

**CORPORACION PARA EL APROVECHAMIENTO SOSTENIBLE DE LOS RECURSOS NATURALES Y EL
DESARROLLO SOCIAL**
NIT. 900.134.036-5

ESTADO DE SITUACIÓN FINANCIERA AL 31 DE DICIEMBRE DE 2020 Y 2019

	Notas	2020	2019
ACTIVOS			
Activos Corrientes			
Efectivo y Equivalentes de Efectivo		40.755.619	38.523.899
Activos Financieros			
Deudores Comerciales y Otros			
Contratos en Ejecución	2	0	5.000.000
Pagos Anticipados (Contratistas, Impuestos)		85.934.000	85.934.000
Total Activos Corrientes		126.689.619	129.457.899
Activos no Corrientes			
Activos Financieros			
Deudores			
Propiedad de Inversión			
Propiedad planta y Equipo	3 y 4	82.137.500	89.922.039
Activos intangibles			
Activos por impuestos Diferidos			
Total Activos no Corrientes		82.137.500	89.922.039
TOTAL ACTIVOS		208.827.119	219.379.938

PASIVO Y PATRIMONIO

Pasivos Corrientes			
Obligaciones Financieras		0	0
Proveedores			
Cuentas por pagar	5	350.000	5.350.763
Impuestos Corrientes por pagar	5	0	0
Obligaciones Laborales	5	0	828.116
Anticipos y Avances recibidos		0	0
Total Pasivos Corrientes		350.000	6.178.879
Pasivos no Corrientes			
Obligaciones Financieras		0	0
Provisiones		0	0
Pasivos por impuestos Diferido			
Total Pasivos no Corrientes			
TOTAL PASIVOS		350.000	6.178.879
Patrimonio de los Accionistas			
Fondo Social	6	186.694.180	186.694.180
Superavit de Capital			
Reservas		25.982.939	25.982.939
Excedentes del periodo		0	523.940
Perdida del periodo		(4.200.000)	0
Total Patrimonio de los Accionistas		208.477.119	213.201.059
Total Pasivo y Patrimonio de los Accionistas		208.827.119	219.379.938


YESINITH CERQUERA BAHAMON
C.C. No. 36.181.031
Representante Legal


JAQUELINE SALAS BOCANEGRA
CONTADOR
T.P – 211133 -T

**CORPORACION PARA EL APROVECHAMIENTO SOSTENIBLE DE LOS RECURSOS NATURALES Y EL
DESARROLLO SOCIAL**
NIT. 900.134.036-5

ESTADO DE RESULTADO INTEGRAL
PARA EL AÑO QUE TERMINA AL 31 DE DICIEMBRE DE 2020 Y 2019

	Notas	2020	2019
Ingresos de Actividades ordinarias	7	\$0	184.539.261
Costo de Ventas		0	0
Ganancia Bruta		0	0
Otros Ingresos		0	0
Gastos de Venta y Distribución	8	0	(169.055.072)
Gastos de Administración	8	(4.200.000)	(14.619.166)
Gastos Financieros	8	0	(405.970)
UTILIDAD o PERDIDA OP		(4.200.000)	459.053
Otros Ingresos		0	64.887
Otros Gastos	8	0	0
Ganancia antes de Impuesto		(4.200.000)	523.940
Gasto Por impuesto a la renta	0	0	0
Perdida del Periodo	9	(4.200.000)	523.940


YESINITH CERQUERA BAHAMON
C.C. No. 36.181.031
Representante Legal



JAQUELINE SALAS BOCANEGRA
CONTADOR
T.P – 211133 –T


**CORPORACION PARA EL APROVECHAMIENTO SOSTENIBLE DE LOS RECURSOS NATURALES Y EL
DESARROLLO SOCIAL**
NIT. 900.134.036-5

**ESTADO DE CAMBIO EN EL
PATRIMONIO**

AL 31 DE DICIEMBRE DE 2020 Y 2019

	SALDO	AUMENTO	DISMINUCION	SALDO
	31/12/2020			31/12/2019
CAPITAL SOCIAL	186.694.180	0	0	186.694.180
CAPITAL PERS JURIDICA	0	0	0	0
RESUL EJERCICIOS ANTERIORES	0	0	0	0
UTILIDADES ACUMULADAS	0	0	0	0
PERDIDAS ACUMULADAS	0	0	0	0
RESULTADOS DEL EJERCICIO	-4.200.000	0	-3.676.060	523.940
TOTALES	182.494.180	0	-3.676.060	187.218.120


YESINITH CERQUERA BAHAMON
C.C. No. 36.181.031
Representante Legal



JAQUELINE SALAS BOCANEGRA
CONTADOR
T.P – 211133 –T

**CORPORACION PARA EL APROVECHAMIENTO SOSTENIBLE DE LOS RECURSOS NATURALES Y EL
DESARROLLO SOCIAL
NIT. 900.134.036-5**

**FLUJO DE EFECTIVO POR EL METODO INDIRECTO
AL 31 DE DICIEMBRE DE 2020 Y 2019**

	2020	2019
UTILIDAD (PERDIDA) DEL PERIODO	-4.200.000	523.940
PARTIDAS QUE NO AFECTAN EL EFECTIVO		
Depreciaciones	-7.784.539	-7.784.539
Utilidad en venta de inversiones	0	0
TOTAL GENERACIÓN INTERNA DE RECURSOS	-7.784.539	-7.784.539
Aumento en cuentas por cobrar	0	0
Disminución en inventarios	0	0
Cultivos en Desarrollo	0	0
Disminucion en cuentas por pagar	350.000	5.350.763
Disminución en Obligaciones laborales	0	828.116
Aumento en Impuestos por pagar	0	0
EFFECTIVO NETO EN ACTIVIDADES DE OPERACIÓN	350.000	6.178.879
ACTIVIDADES DE INVERSION		
Inversión a Largo Plazo	0	0
Propiedad Planta y Equipo	82.137.500	89.922.039
Ventas de Inversiones	0	0
EFFECTIVO NETO ACTV DE INVERSIÓN	82.137.500	89.922.039
ACTIVIDADES DE FINANCIACION		
Emisión de Acciones	0	0
Nuevas obligaciones a largo Plazo	0	0
Pago de obligaciones Bancarias	0	0
Pago de dividendos	0	0
EFFECTIVO NETO ACTIVIDADES FINANCIACIÓN	0	0
TOTAL FLUJO DE EFECTIVO	81.787.500	83.743.160


YESINITH CERQUERA BAHAMON
C.C. No. 36.181.031
Representante Legal


JAQUELINE SALAS BOCANEGRA
CONTADOR
T.P – 211133 –T

**CORPORACION PARA EL APROVECHAMIENTO SOSTENIBLE DE LOS RECURSOS NATURALES Y EL
DESARROLLO SOCIAL**
NIT. 900.134.036-5

**ESTADO DE CAMBIOS EN LA SITUACION FINANCIERA
AL 31 DE DICIEMBRE DE 2020 Y 2019**

2020 2019

LOS RECURSOS FINANCIEROS FUERON PROVISTOS

RECURSOS GENERADOS POR LAS OPERACIONES DEL AÑO

UTILIDAD (PERDIDA) DEL PERIODO	- 4.200.000	523.940
(+) Gastos e ingresos que no afectaron el capital de trabajo		
Depreciación	-7.784.539	-7.784.539
Ajustes por Inflación	0	0
TOTAL RECURSOS GENERADOS OPERACIÓN	-11.984.000	-7.260.599

RECURSOS NO GENERADOS POR OPERACIONES

Incremento de pasivo a Largo Plazo	0	0
Disminución cuentas por cobrar a Largo Plazo	0	0
Venta de equipos	0	0
Reserva Obligatoria	0	0
TOTAL RECURSOS NO GENERADO OPERACION	0	0


TOTAL RECURSOS PROVISTOS	-11.984.000	-7.260.599
---------------------------------	--------------------	-------------------

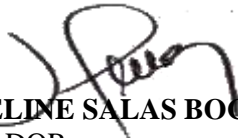
RECURSOS FINANCIEROS UTILIZADOS

Aumento de Deudores Largo Plazo	0	0
Aumento de Propiedad Planta y Equipo	0	0
Aumento de Inversiones Largo Plazo	0	0
Cargos Diferidos	0	0
Distribucion de Utilidades	0	0

RECURSOS FINANCIEROS UTILIZADOS	0	0
--	----------	----------

TOTAL CAPITAL DE TRABAJO A FIN DE AÑO	-69.803.500	-76.482.561
--	--------------------	--------------------


YESINITH CERQUERA BAHAMON
C.C. No. 36.181.031
Representante Legal


JAQUELINE SALAS BOCANEGRA
CONTADOR
T.P – 211133 –T

NOTAS A LOS ESTADOS FINANCIEROS
CORPORACION PARA EL APROVECHAMIENTO SOSTENIBLE DE LOS RECURSOS NATURALES Y EL
DESARROLLO SOCIAL
NIT. 900.134.036-5

AL 31 de Diciembre de 2020 Y 2019

PRACTICAS CONTABLES

Para el proceso de identificación, registro, preparación y revelación de los estados Contables, de la entidad contribuyente Corporación CORANDES, en cabeza de su Representante Legal, Yesinith Cerquera Bahamón, la información contable se preparó correspondiente a los años terminados a 31 de diciembre de 2020 y 2019, de conformidad con las normas financieras para las pequeña y medianas empresas PYMES, emitidas por el consejo internacional de normas de contabilidad y adoptadas en Colombia mediante el decreto 2420 de 2015, estos estados se presentan en miles de pesos colombianos teniéndose entonces lo siguiente:

ACTIVOS CORRIENTES

NOTA 1 EFECTIVO Y EQUIVALENTES AL EFECTIVO

Recursos de liquidez inmediata en caja, cuentas de ahorro, fondos disponibles para el desarrollo de la actividad.

	2020	2019
CAJA.....	\$40.754.683	\$37.948.955
BANCOS	\$0	\$574.944
Bancolombia AHORROS No. 45469381031	\$936	\$936
Bancolombia AHORROS No. 45479439854	\$0	\$574.008

NOTA 2 CONTRATOS EN EJECUCIÓN

Registra el valor de los costos (materiales, mano de obra), incurridos por CORANDES en trabajos que se encontraban ejecutando a dicha fecha y que aún no se han recaudado

	2020	2019
CONTRATOS EN EJECUCION	\$0	\$5.000.000

ACTIVOS FIJOS

NOTA 3 PROPIEDAD PLANTA Y EQUIPO

Integrada por los bienes de propiedad de la corporación CORANDES, para el uso y desarrollo de su objeto social y en desarrollo de su función administrativa, conformado de la siguiente manera:

	2020	2019
EQUIPO DE OFICINA	\$25.873.129	\$27.663.573
MAQUINARIA Y EQUIPO.....	\$45.481.335	\$50.307.749
EQUIPO DE COMPUTACION.....	\$10.783.036	\$11.950.717
TOTAL PROPIEDAD PLANTA Y EQUIPO.....	\$82.137.500	\$89.922.039

NOTA 4 DEPRECIACION ACUMULADA

Pérdida de valor de la Propiedad Planta y Equipo por su desgaste, deterioro, obsolescencia; aplicando el método de Línea Recta.

	2020	2020 Anual	2019
EQUIPO DE OFICINA	\$4.909.003	\$1.790.444	\$6.699.447
MAQUINARIA Y EQUIPO.....	\$13.248.975	\$4.826.414	\$18.075.389
EQUIPO DE COMPUTACION....	\$3.279.600	\$1.167.681	\$4.447.281
DEPRECIACION ACUMULADA:	(\$21.437.578)	(\$7.784.539)	(\$29.222.117)

	2020	2019
TOTAL ACTIVO.....	\$208.827.119	\$219.379.938

PASIVOS

NOTA 5 PASIVOS CORRIENTES

Por concepto de pagos pendientes correspondiente a gastos fijos necesarios en que la entidad incurrió para la realización de la prestación de servicios durante la ejecución de los contratos que desarrollo la entidad.

	2020	2019
Otras obligaciones Financieras.....	\$29.000	\$0
Arrendamiento.....	\$321.000	\$ 350.000
Nomina	\$0	\$828.116
Honorarios.....	\$0	\$1.200.000
Seguridad Social.....	\$0	\$315.200
Impuestos.....	\$0	\$3.485.563
Servicios Públicos.....	\$0	\$0

TOTAL PASIVO CORRIENTE.....	\$350.000	\$6.178.879
------------------------------------	------------------	--------------------

PATRIMONIO

NOTA 6 PATRIMONIO

El patrimonio de la entidad contribuyente está determinado de la siguiente forma:

	2020	2019
FONDO SOCIAL.....	\$186.694.180	\$186.694.180
UTILIDAD O PERDIDA PERIODO.....	-\$4.200.000	\$523.940
RESERVA ESTATUTARIA	\$25.982.939	\$25.982.939
TOTAL PATRIMONIO.....	\$208.477.119	\$213.201.059
	200	2019
TOTAL PASIVO Y PATRIMONIO.....	\$208.827.119	\$219.379.938

INGRESOS

NOTA 7 INGRESOS

Durante la vigencia 2020 no se celebraron contratos ni se recibieron ingresos no operacionales

	2020	2019
INGRESOS:.....	\$0	\$184.539.261
Ingresos por actividades ordinarias ...	\$0	\$184.539.261

NOTA 8 COSTOS Y GASTOS OPERACIONALES DE VENTAS Y ADMINISTRACIÓN

La Entidad ante la actual situación de no contratación pero con la necesidad de mantener el normal funcionamiento de la CORPORACION CORANDES, incurrio en los gastos administrativos incluyen pagos arrendamientos de oficina, servicios públicos, y demás gastos incurridos en las instalaciones de la entidad.

		2019
Gatos Administrativos.....	\$4.200.000	\$14.619.166
Gastos Operacionales.....	\$0	\$169.055.072
TOTAL.....	\$4.200.000	\$183.674.238

NOTA 9 EXCEDENTE OPERACIONAL

Determina el excedente generado durante el periodo

	2020	2019
INGRESOS NO OPERACIONALES		
Otros Ingresos.....	\$0	\$0
Financieros.....	\$0	\$ 64.887
TOTAL INGRESOS NO Operaci.....	\$0	\$64.887
EGRESOS NO OPERACIONALES		
EGRESOS NO OPERACIONALES...	\$0	\$0
Financieros.....	\$0	\$405.970
TOTAL EGR NO OPERACIONALES	\$0	\$405.970

UTILIDAD O PERDIDA LIQUIDA ...

2020
- \$4.200.000

2019
\$523.940



YESINITH CERQUERA BAHAMON
C.C. No. 36.181.031
Representante Legal



JAQUELINE SALAS BOCANEGRA
CONTADOR
T.P – 211133 –T