



Teamidentitäts- richtlinien

Teamidentitäts- richtlinien

Inhalt

- 1. Einführung (2. Seite)
- 2. Logodesign (3. Seite)
- 3. Logo Verwendung (5. Seite)
- 4. Farben (10. Seite)
- 5. Typografie & Icons (11. Seite)
- 6. Weiteres (13. Seite)

Nutzen

Mithilfe dieser Markenidentitätsrichtlinien soll sichergestellt werden, dass alle Publikationen unseres Teames ein einheitliches Erscheinungsbild haben.

Farbig

BLUE ARROW
Racing



BLUE ARROW
Racing




Schwarz
-weiß

BLUE ARROW
Racing



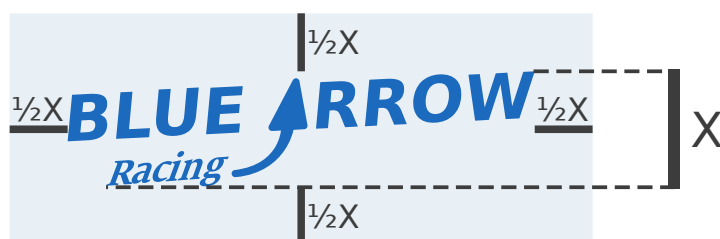
BLUE ARROW
Racing



Welches Logo?

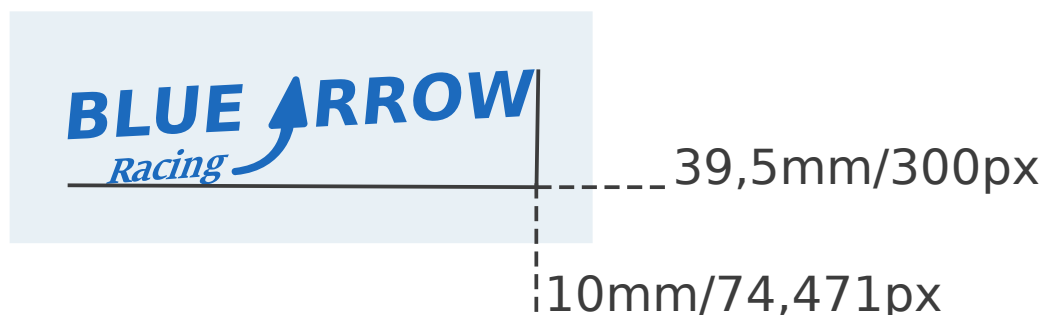
Wenn möglich soll die farbige Wordmark verwendet werden. Wenn dies nicht möglich ist soll das farbige Icon verwendet werden. Wenn keine der farbigen Varianten verwendet werden kann soll die jeweilige schwarz-weiß Version verwendet werden. Dies ist zum Beispiel bei Overlays über Fotos oder andere Farben der Fall. Dabei soll immer ein Kontrast zwischen Logo und Hintergrund bestehen. Das Logo soll klar lesbar sein.

Abstand



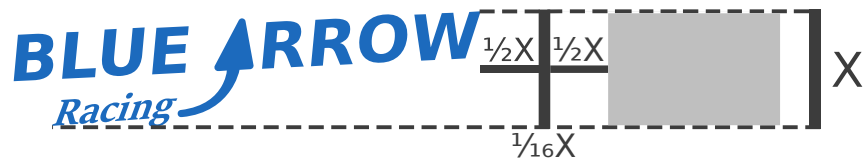
Dieser Freiraum um das Logo herum soll frei von anderen Designelementen sein, damit das Logo gut erkennbar ist.

Größe




Die Minimalgröße des Logos ist nötig, damit dieses immer lesbar ist. Für das Icon gilt eine Mindestgröße von 10mm X 10mm, oder 300px x 74,471px. Wenn die Minimalgröße zu groß ist, soll das Icon verwendet werden.

Andere Logos



Wenn unser Logo neben anderen Logos verwendet wird, sollte es von diesen wie oben abgebildet abgetrennt werden. Wenn möglich, sollte es auf der linken Seite stehen. Alle Logos sollen, soweit möglich, die selbe Höhe haben.

Falsch



Die Logos oben sind verzerrt.
Dies sollte nie der Fall sein.

Richtig



Das Logo sollte niemals verzerrt
dargestellt werden.

Falsch



Die Farben des Logos sollten immer die ausgewählten Team Farben sein. Das Austauschen einer Schriftart darf nicht geschehen.


Es dürfen keine Elemente des Logos vergrößert, gedreht oder anderweitig verändert werden.

Richtig



Keine Elemente des Logos wurden verändert

Falsch



Das Logo wurde hier an mehreren Stellen auf einer Seite an mehreren Stellen genutzt.

Richtig



Das Logo sollte nur einmal per Seite genutzt werden. Wenn möglich in der rechten oberen Ecke.

Primäre Farben



1c6abdFF



e8f0f5FF



3c3c3cFF



989898FF

Sekundäre Farben



17242eFF



e64018FF



05724bFF



ffb829FF



000000FF



000000FF

Typografie

DejaVue Sans ultra-light

DejaVue Sans normal

DejaVue Sans bold

Deja Vue Serif normal

DejaVue Serif bold

Wenn möglich soll DejaVue Sans verwendet werden. Die Schriftstärke zeigt die Wichtigkeit an.

Schräggestellte Schrift soll vermieden werden. DejaVue Serif sollte bei kleinem Text verwendet werden.

Icons

jam-icons ist das Iconset, das verwendet werden sollte, soweit möglich.

- ☺ Die "regular" Icons sollen auf einfarbigen Hintergrund verwendet werden.
- ☹ Die "solid" Icons sollen auf einem mehrfarbigen Hintergrund, wie einem Bild, benutzt werden. Dies sollte vermieden werden.

Abstände

Ein 15mm Abstand soll für Außenabstände und zur Trennung von Seitensegmenten benutzt werden.

Ein 10mm Abstand soll für Abstände zwischen verschiedenen Abschnitten in einem Segment verwendet werden..

Ein 5mm Abstand soll für alle weitere Abstände in einem Abschnitt verwendet werden.

Wenn keine dieser Abstände groß genug ist, soll ein Vielfaches (wenn möglich ein Zehnfaches) von einem dieser Abstände verwendet werden.