

ل

حَرْفُ اللّام :

Sagesse	Propreté	Travail	Total
/2	/2	/6	/10

Je coche la case si j'entends le son (ل)

1 - أضع علامة تحت الصورة التي أسمع فيها صوت اللّام :


☐

7

☐

☐

☐

☐

☐

☐

☐

J'entoure la lettre (ل) :

2 - أحيط بـخط حرف اللّام في كل كلمة مما يلي :

سَلَّة

جُبَابٌ

بَلْغَةٌ

وَلَدٌ

دَلْوٌ




لِبَاسٌ

عَائِلَةٌ

ثَلَاثَةٌ

J'écris le mot convenable à chaque image :

3 - أكتب الاسم المناسب تحت كل صورة :

	Mardi		
لِـ / جَا / سٌ	أَلـ / ثٌ / لَّا / ثَا / ءٌ	دَلـ / وٌ	ثٌ / لَّا / جَا / ءٌ
.....

Je complète les mots par ce qui convient :

4 - أتمم كل كلمة بحرف اللّام مع الحركات المناسبة :

سَ.....ة	وَ.....دٌ	عَائِ.....ة	جَ.....سٌ
ثَ.....ة	بَ.....ة	دَ.....وٌ	ثَ.....ة

Je colorie pour former des mots

5 - ألون بنفس اللون المقاطع لتكوين كلمات :

دٌ	وَ	عَا	لِـ
سٌ	ة	لِـ	لِـ
لِـ	لِـ	جَا	لِـ


Je réécris les syllabes et les mots suivants :

6 - أعيد كتابة المقاطع والكلمات :

لَا	لِـ	لِـ	لِـ	لِـ	لِـ
سَلَالِمٌ	أَوْلَادٌ	لَيْلٌ	لِـ	لِـ	لِـ

حرف الام ل (L)

(1) أَلْحِظْ وَأَقْرَأْ. (J'observe et je lis)



بَصَلٌ

بَ صَد لٌ

لٌ



مِلْعَقَةٌ

مِ د ع ق ه

مِ د



لَحْمٌ

لَح م

ر

(2) أَقْرَأِ الْمَقَاتِعَ. (Je lis les syllabes)

Line	Lone	Lane	ine	one	ane
لِ	لُ	لَا	=	ه	أ

Lii	Loo	Laa	L	Li	Lo	La
لي لي	لو	لا لى	ل	لي	لُ	لَا

(3) أَحِيطْ حَرْفَ الْاِم فِي الْكَلِمَاتِ التَّالِيَةِ :

(J'entoure tous les « L » que je voie dans les mots suivants)

لُعْبَةٌ - مِلْحٌ - سِرْوَالٌ - حَلِيبٌ - فُلْفُلٌ - لَيْمُونٌ - لِسَانٌ

(4) خَطٌّ (écriture)

لِ	لُ	لَا	لي	لو	لى	ل	لي	لُ	لَا
----	----	-----	----	----	----	---	----	----	-----

(Copie : je recopie dans mon cahier)

(5) نَقْلٌ

لِ	لُ	لَا	لي	لو	لى	ل	لي	لُ	لَا
----	----	-----	----	----	----	---	----	----	-----