

# Анализ продаж

Период

По региону и городу

По марке

По источнику трафика

01.01.2020

17.02.2020

Bce

Bce

Bce

79 060

Сессии

33 033

Конверсии

16 558

Приход к дилеры

8 281

Просчет стоимости

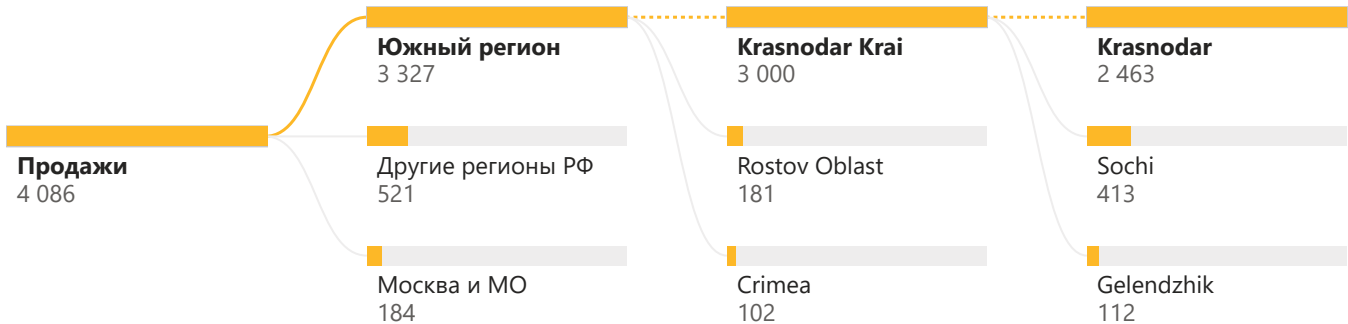
4 086

Продажа

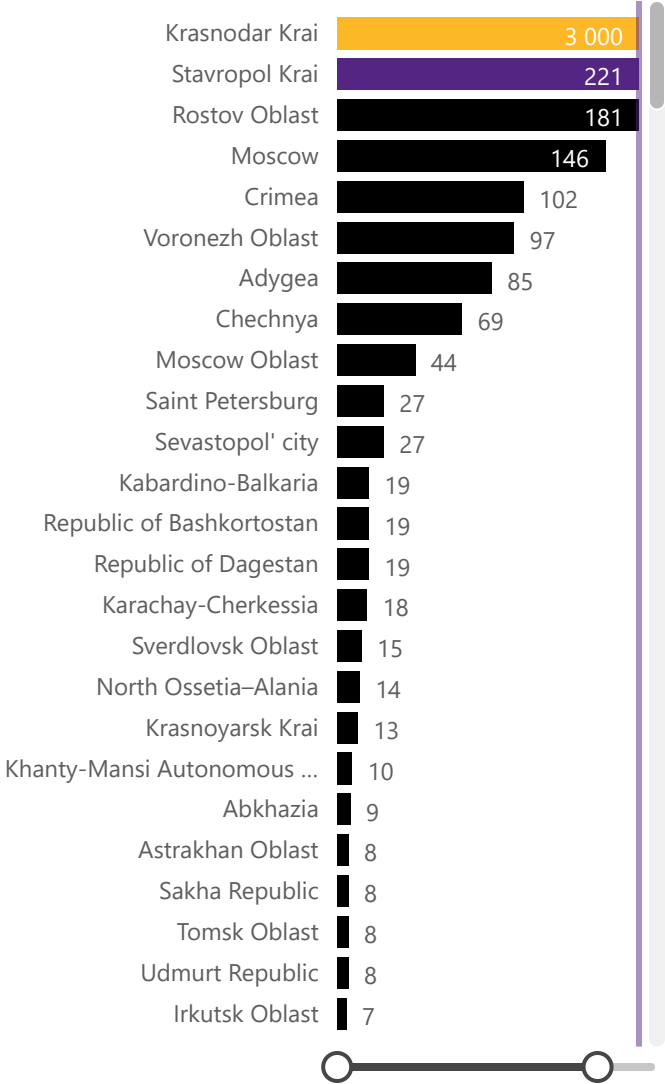
ОкругЮжный регион

РегионKrasnodar Krai

Город



## Продажи по регионам и городам



## Продажи по дням



# Конверсии

Период

По региону и городу

По марке

По источнику трафика

01.01.2020



17.02.2020



Всё



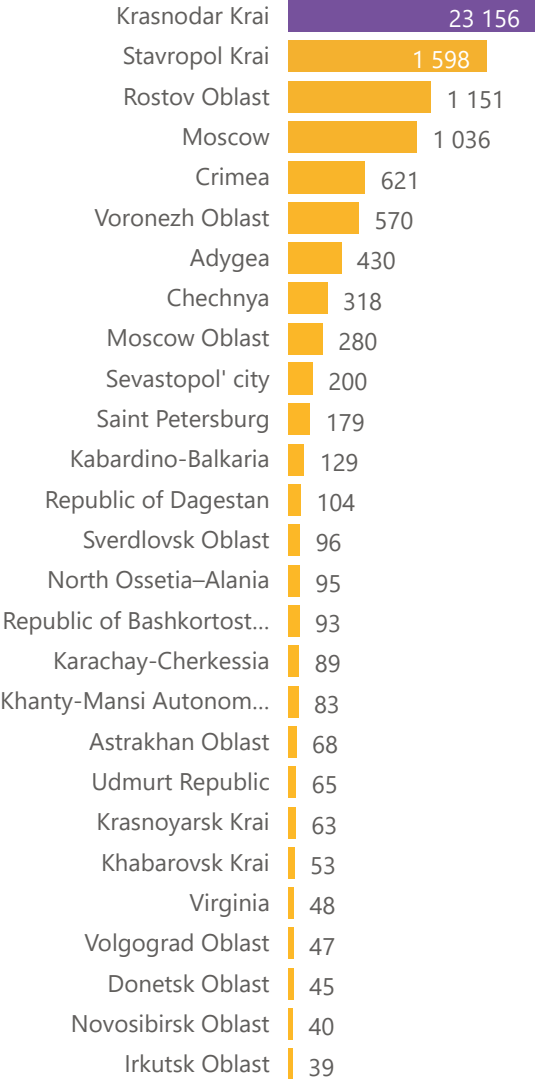
Всё



Всё



## Конверсии по регионам



Сессии

79 060

Конверсии

33 033

Приход

16 558

Просчет

8 281

Продажа

4 086

Конверсии

33 033

% конверсий

49,93%

## Конверсии по маркам и девайсам

desktop mobile tablet

MERCEDES

23,42%

73,77%

BMW

36,10%

59,65%

## Конверсии по источникам

referral

10 535

organic

8 869

none

4 229

cpc

2 803

sem\_cpc

1 094

cpm

769

## Динамика конверсий по дням

