

Master

Test Cases

Тестування каруселі розділів сайту 5

C2: Перевірити наявність каруселі розділів сайту

Type	Priority	Estimate	References
Regression	Low	None	None
Automation Type			
None			

Preconditions

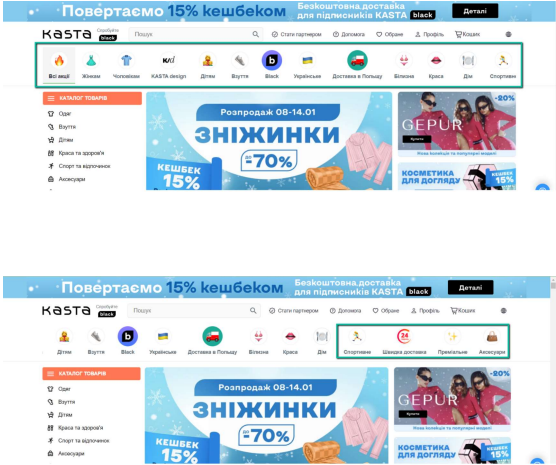
Відкрити сайт <https://kasta.ua>
Відкрито головну сторінку сайту.
Головна сторінка сайту є сторінка розділу "Всі акції"

Steps

1

Перевірити наявність каруселі розділів сайту.

Візуально карусель розділів сайту знаходить у хедері сторінки.





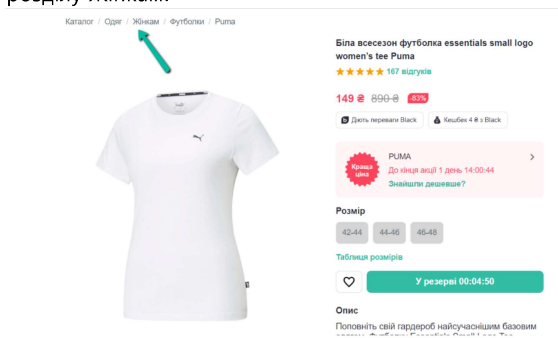

C3: Перевірити розділ "Жінкам"

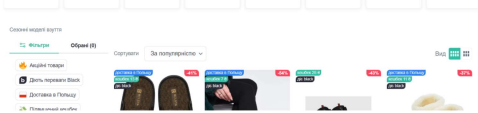
Type	Priority	Estimate	References
Regression	Low	None	None
Automation Type			
None			

Preconditions

Відкрити сайт <https://kasta.ua>
Відкрито головну сторінку сайту.
Головна сторінка сайту є сторінка розділу "Всі акції"


Steps

1	Обрати розділ "Жінкам" у каруселі розділів. 	Має відкритися сторінка розділу "Жінкам" з добіркою товарів різних категорій для жінок. 
2	Відкрити перший товар на сторінці розділу. 	На сторінці товару у BreadCrumbs та справа від товару у секції "Характеристики" має бути вказано приналежність товару до розділу Жінкам.
3	Перейти зі сторінки товару до розділу "Взуття", натиснувши на іконку "Взуття" на каруселі розділів. 	Має відкритися сторінка розділу "Взуття" з добіркою товарів.



4

Перейти на головну сторінку сайту, натиснувши на логотип сайту Каста у хедері.



Має відкритися головна сторінка сайту.


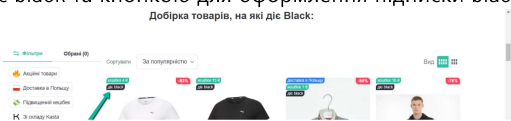


C4: Перевірити розділ "Black"

Type	Priority	Estimate	References
Regression	Low	None	None
Automation Type			
None			

Preconditions

Відкрити сайт <https://kasta.ua>
Відкрито головну сторінку сайту.
Головна сторінка сайту є сторінка розділу "Всі акції"

Steps

1	Натиснути на іконку розділу "Black" на каруселі розділів.	Має відкритися сторінка розділу "Black" з добіркою товарів, на які діє black та кнопкою для оформлення підписки black. Добірка товарів, на які діє Black:
		
2	Натиснути на будь-який товар із добірки товарів на які діє black.	Має відкритися сторінка товару. Справа від товару зазначено, що на цей товар діють переваги black.
		
3	Повернутися на головну сторінку сайту, натиснувши на лого Каста у хедері сторінки.	Має відкритися головна сторінка сайту.
		



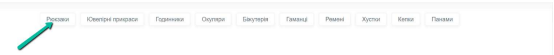
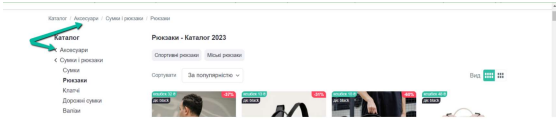
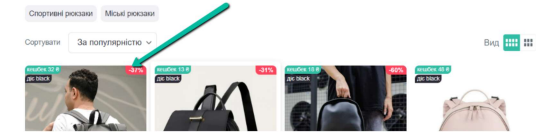

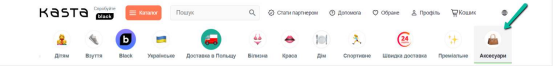
C5: Перевірити розділ "Аксессуары"

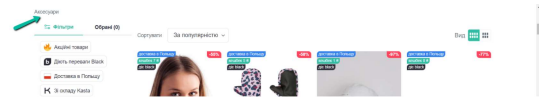
Type	Priority	Estimate	References
Regression	Low	None	None
Automation Type			
None			

Preconditions

Відкрити сайт <https://kasta.ua>
Відкрито головну сторінку сайту.
Головна сторінка сайту є сторінка розділу "Всі акції"

Steps


1	Натиснути на іконку розділу "Аксессуары" на каруселі розділів. 	Має відкритися сторінка розділу "Аксессуары" з добіркою аксесуарів. 
2	Натиснути на кнопку категорії "Рюкзаки". 	Має відкритися сторінка каталогу Рюкзаки. В BreadCrumbs та у сайдбарі вказано приналежність каталогу до розділу "Аксессуары". 
3	Натиснути на перший товар з добірки каталогу "Рюкзаки". 	Має відкритися сторінка товару. В BreadCrumbs має бути вказано приналежність товару до розділу "Аксессуары" та категорії "Рюкзаки". 
4	Перейти у розділ "Аксессуары", натиснувши на іконку "Аксессуары" на каруселі розділів. 	Має відкритися сторінка розділу "Аксессуары" з добіркою аксесуарів.



5

Повернутися на головну сторінку сайту, натиснувши на лого Каста у хедері сторінки.

Має відкритися головна сторінка сайту Каста.



C6: Перевірити розділ "Всі акції"

Type	Priority	Estimate	References
Regression	Low	None	None
Automation Type			
None			



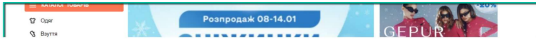


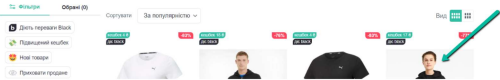
Preconditions

Відкрити сайт <https://kasta.ua>

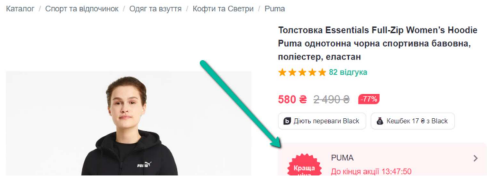
Відкрити головну сторінку сайту.

Відкрити розділ "Всі акції".

Steps

1	<p>Перевірити, що контент головної сторінки відповідає розділу "Всі акції", натиснувши на лого Каста у хедері сторінки.</p> 	<p>Сторінка має відкритися з тим самим наповненням, що і сторінка розділу "Всі акції". Іконка розділу "Всі акції" підсвічується сірим кольором. Основний контент розділу "Всі акції" знаходиться під Номегаге menu.</p>  
2	<p>Натиснути на перший банер у секції "Акції" під Номегаге menu.</p> 	<p>Має відкритися сторінка з добіркою акційних товарів. Справа від картинки банера вказано назву акційного розділу та вказано тривалість акції. Під кожним зображенням товару вказано, що це Акція та її тривалість.</p> 
3	<p>Перейти на сторінку товару, натиснувши на четвертий товар із запропонованих товарів.</p> 	<p>Має відкритися сторінка обраного товару. Справа від товару в окремій секції вказано інформацію про акцію - тривалість</p>

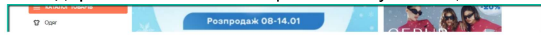
акції, назва акції.




4. Перейти на сторінку акційних товарів, натиснувши на іконку "Всі акції".



Має відкритися головна сторінка сайту з секцією "Акції".



5. Повернутися на головну сторінку сайту, натиснувши на лого Каста у хедері сторінки.



Має відкритися головна сторінка сайту.

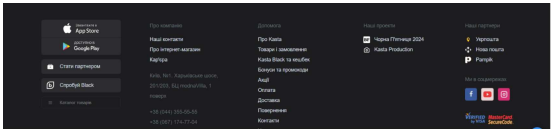
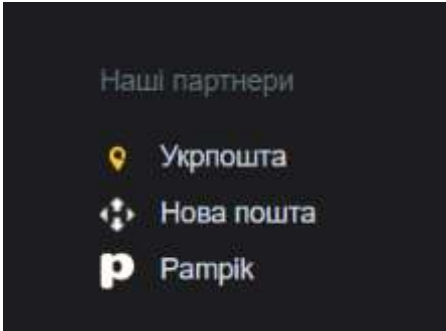
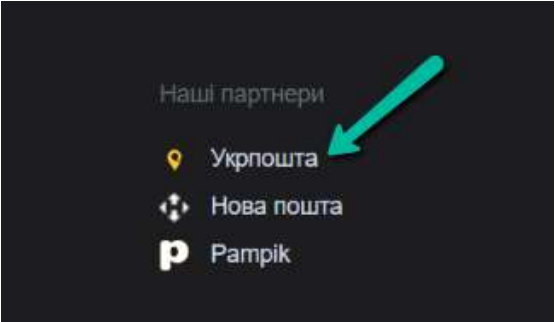
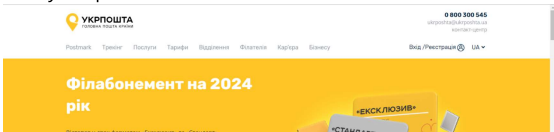
C7: Перевірити секцію "Наші партнери"

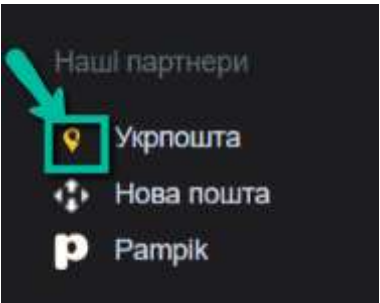
Type	Priority	Estimate	References
Regression	Medium	None	None
Automation Type	None		

Preconditions


Відкрити сайт <https://kasta.ua>
Відкрити головну сторінку сайту.

Steps

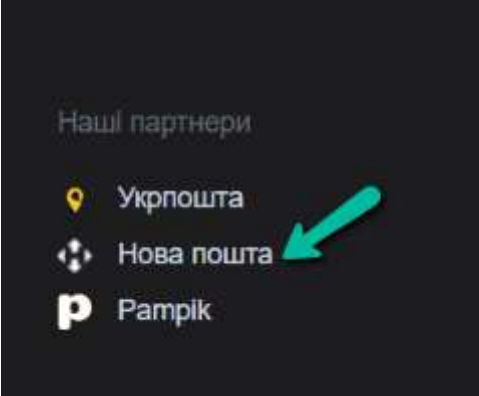
1	Перейти до футеру, проскроливши головну сторінку вниз до кінця.	Відкриється футер головної сторінки сайту. 
2	Перейти до секції "Наші партнери" у футері сайту.	Секція "Наші партнери" має три посилання на партнерів: "Укрпошта", "Нова пошта", "Rampik". 
3	Натиснути на лінк "Укрпошта" у секції "Наші партнери". 	Лінк "Укрпошта" має бути клікабельним. Після натискання в окремій вкладці браузера має відкритися офіційна сторінка сайту "Укрпошта". 
4	Натиснути на іконку з логотипом укрпошти у секції "Наші партнери".	Іконка з логотипом укрпошти має бути клікабельною. Після натискання на іконку в окремій вкладці браузера має



відкритися офіційна сторінка сайту "Укрпошта".



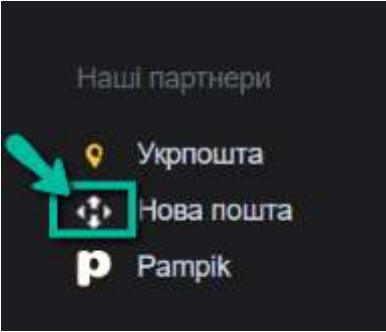
5 Натиснути на лінк "Нова пошта" у секції "Наші партнери".



Лінк "Нова пошта" має бути клікабельним. Після натискання в окремій вкладці браузера має відкритися офіційна сторінка сайту "Нова пошта".



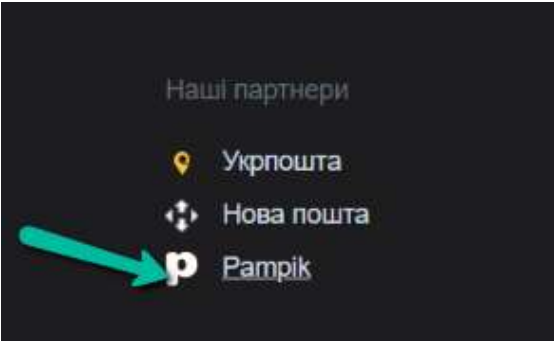
6 Натиснути на іконку з логотипом нової пошти у секції "Наші партнери".



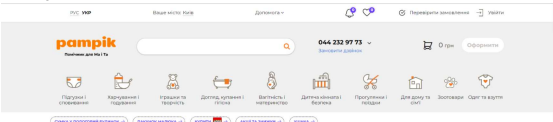
Іконка з логотипом укрпошти має бути клікабельною. Після натискання на іконку в окремій вкладці браузера має відкритися офіційна сторінка сайту "Нова пошта".



7 Натиснути на лінк "Рампик" у секції "Наші партнери".

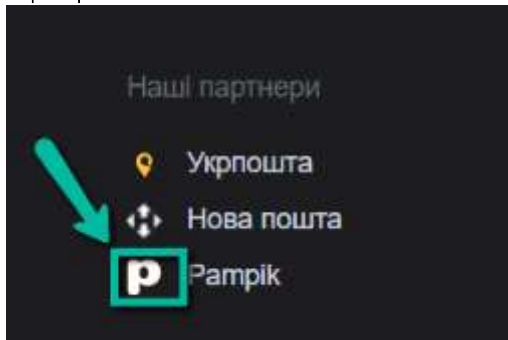


Лінк "Рампик" має бути клікабельним. Після натискання в окремій вкладці браузера має відкритися офіційна сторінка сайту "Рампик".

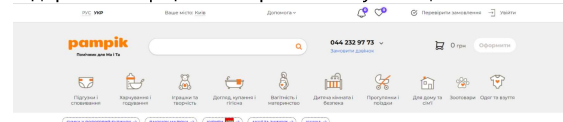


8

Натиснути на іконку з логотипом Рампiк у секції "Наші партнери".



Іконка з логотипом укрпошти має бути клікабельною. Після натискання на іконку в окремій вкладці браузера має відкритися офіційна сторінка сайту "Рампiк".



C8: Перевірити перехід на сторінку "Угода користувача"

Type	Priority	Estimate	References
Regression	Medium	None	None
Automation Type			
None			

Preconditions


Відкрити сайт <https://kasta.ua>
Відкрити головну сторінку сайту.
Перейти до футеру.

Steps

1

Натиснути на лінк "Угода користувача" у нижній частині футеру.


Лінк "Угода користувача" є клікабельним та при натисканні на нього відкривається сторінка розділу "Допомога" з угодою користувача. Документ викладено українською мовою.



2

Перейти на головну сторінку сайту натиснувши на лого Каста у хедері сайту.

Має відкритися головна сторінка сайту.



C9: Перевірити секцію "Ми в соцмережах"

Type	Priority	Estimate	References
Regression	Medium	None	None
Automation Type	None		

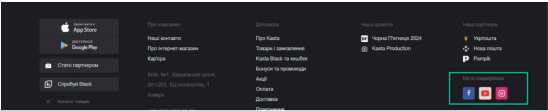
Preconditions


Відкрити сайт <https://kasta.ua>
Відкрити головну сторінку сайту.
Перейти до футеру.

Steps

1


Перейти до секції "Ми в соцмережах".



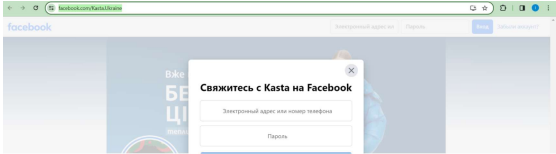


2

Натиснути на іконку Facebook в секції "Ми в соцмережі".




Іконка соцмережі Facebook має бути клікабельною. Після натискання в окремій вкладдці браузера має відкритися сторінка Каста в соцмережі Facebook:
<https://www.facebook.com/Kasta.Ukraine> з логінкою для входу на Facebook сторінку Каста.

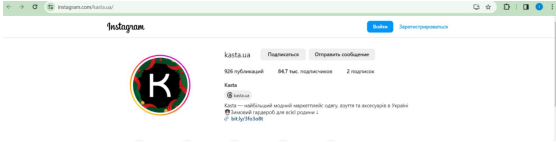


3

Натиснути на іконку Instagram в секції "Ми в соцмережі".

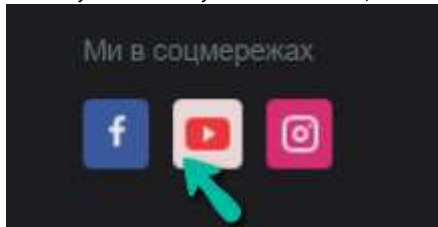


Іконка соцмережі Instagram має бути клікабельною. Після натискання в окремій вкладдці браузера має відкритися сторінка Каста в соцмережі Instagram:
<https://www.instagram.com/kasta.ua/Ukraine>.



4

Натиснути на іконку Youtube в секції "Ми в соцмережі".



Іконка соцмережі Youtube має бути клікабельною. Після натискання в окремій вкладці браузера має відкритися сторінка Каста в соцмережі Youtube:

<https://www.youtube.com/kastaua>



C10: Перевірити секцію "Наші проекти"

Type	Priority	Estimate	References
Regression	Medium	None	None
Automation Type	None		

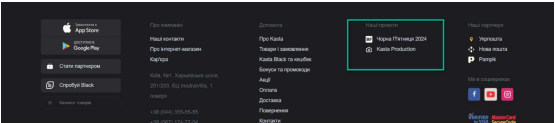
Preconditions

Відкрити сайт <https://kasta.ua>
Відкрити головну сторінку сайту.
Перейти до футеру.

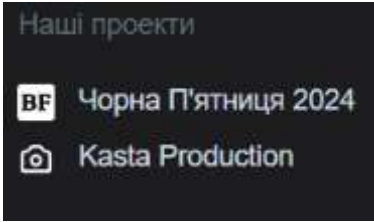
Steps

1

Перейти до секції "Наші проекти" у футері.

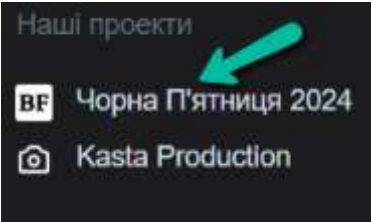


Секція "Наші проекти" має містити два посилання на проекти: Чорна П'ятниця 2024 та Kasta Production.

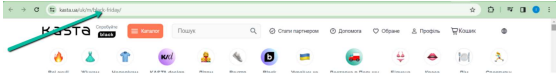


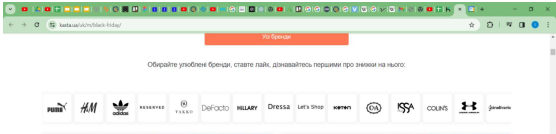
2

Натиснути на лінк "Чорна П'ятниця 2024".



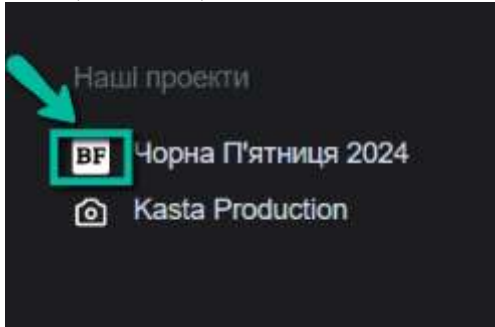
Лінк "Чорна П'ятниця 2024" має бути клікабельним. Після натискання в окремій вкладці браузера має відкритися сторінка проекту "Чорна П'ятниця 2024": <https://kasta.ua/uk/m/black-friday> з добіркою актуальних акційних пропозицій.



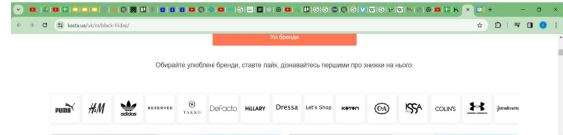
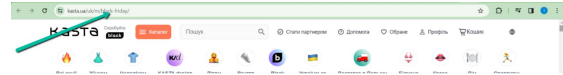


3

Натиснути на іконку з логотипом "Чорна П'ятниця 2024".

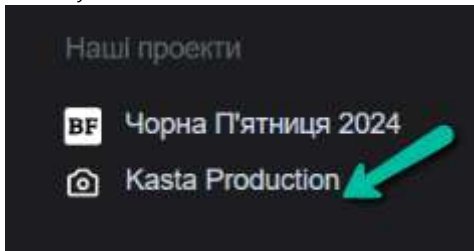


Іконка "Чорна П'ятниця 2024" має бути клікабельною. Після натискання в окремій вкладці браузера має відкритися сторінка проекту "Чорна П'ятниця 2024": <https://kasta.ua/uk/m/black-friday> з добіркою актуальних акційних пропозицій.

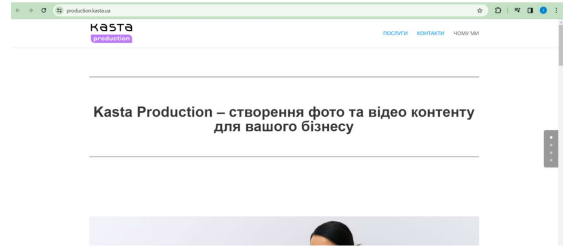


4

Натиснути на лінк "Kasta Production".

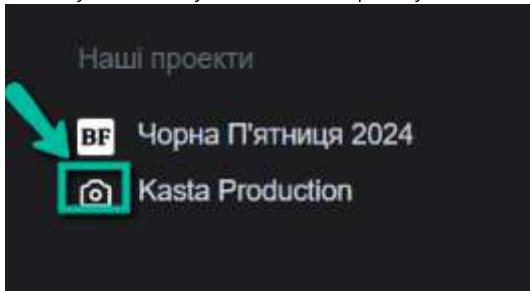


Лінк "Kasta Production" має бути клікабельним. Після натискання в окремій вкладці браузера має відкритися сторінка проекту "Kasta Production": <https://production.kasta.ua>

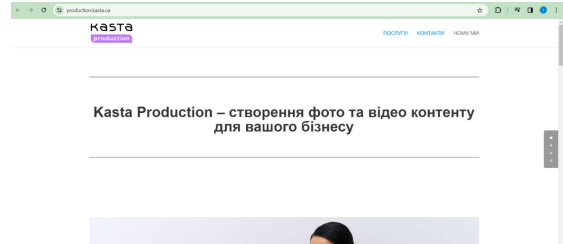


5

Натиснути на іконку з логотипом проекту "Kasta Production".



Іконка "Kasta Production" має бути клікабельною. Після натискання в окремій вкладці браузера має відкритися сторінка проекту "Kasta Production": <https://production.kasta.ua>



C11: Перевірити секцію "Про компанію"

Type	Priority	Estimate	References
Regression	Medium	None	None
Automation Type			
None			

Preconditions

Відкрити сайт <https://kasta.ua>
Відкрити головну сторінку сайту.
Перейти до футеру.

Steps

1

Перейти до секції "Про компанію".

Про компанію

Наші контакти

Про інтернет-магазин

Кар'єра

Київ, №1. Харківське шосе,
201/203, БЦ modnaVilla, 1
поверх

+38 (044) 355-55-55

+38 (067) 174-77-04

support@kasta.ua

commercial.proposal@kasta.ua

Секція про компанію має містити наступний контент:

Наші контакти

Про інтернет-магазин

Кар'єра

Київ, №1. Харківське шосе,
201/203, БЦ modnaVilla, 1 поверх

+38 (044) 355-55-55

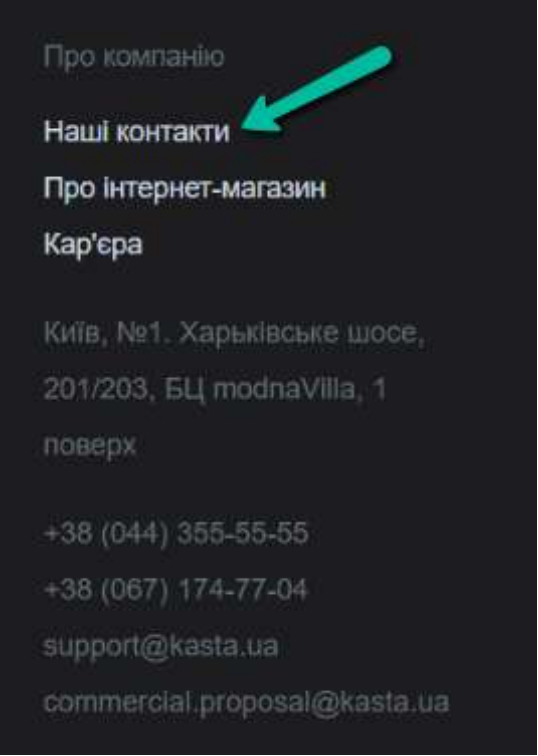
+38 (067) 174-77-04

support@kasta.ua

commercial.proposal@kasta.ua

2

Натиснути на лінк "Наші контакти".



Про компанію

Наші контакти

Про інтернет-магазин

Кар'єра

Київ, №1. Харківське шосе,
201/203, БЦ modnaVilla, 1
поверх

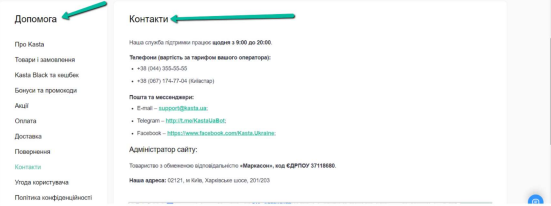
+38 (044) 355-55-55

+38 (067) 174-77-04

support@kasta.ua

commercial.proposal@kasta.ua

Лінк "Наші контакти" має бути клікабельним. Після натискання має відкритися сторінка розділу "Допомога" в категорії "Контакти". Контент сторінки містить інформацію про контакти компанії: телефоні, електронну пошту, юридичну адресу, режим роботи відділу підтримки, карту.



Допомога

Про Kasta

Товари і замовлення

Kasta Black та мобіль

Бонуси та промокоди

Аудіт

Оплата

Доставка

Повернення

Контакти

Угода користувача

Політика конфідційності

Контакти

Наша служба підтримки працює щодня з 9:00 до 20:00.

Телефони (зв'язок за тарифом вашого оператора):

- +38 (044) 355-55-55
- +38 (067) 174-77-04 (мобіль)

Пошта та месенджери:

- E-mail – support@kasta.ua
- Telegram – <https://www.facebook.com/kasta.ukraine>
- Facebook – <https://www.facebook.com/kasta.ukraine>

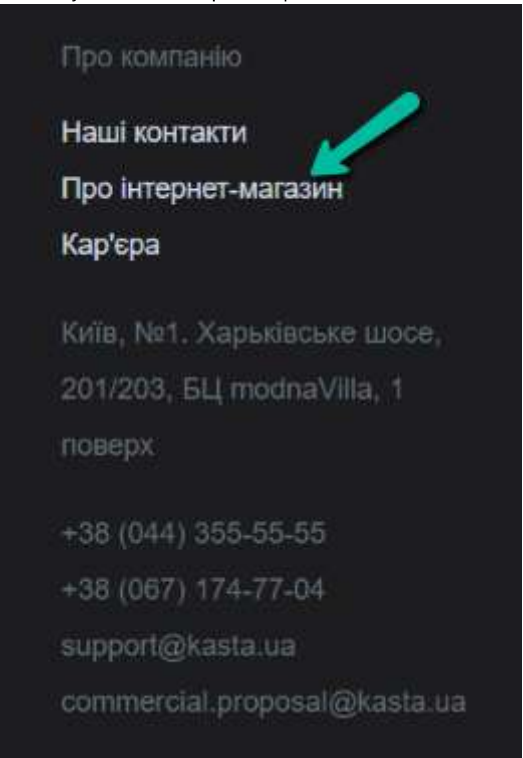
Адміністратор сайту:

Товариство з обмеженою відповідальністю «Маркетон», код ЄДРПОУ 31116660.

Наша адреса: 102121, м. Київ, Харківське шосе, 201/203

3

Натиснути на лінк "Про інтернет-магазин".



Про компанію

Наші контакти

Про інтернет-магазин

Кар'єра

Київ, №1. Харківське шосе,
201/203, БЦ modnaVilla, 1
поверх

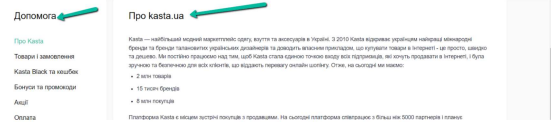
+38 (044) 355-55-55

+38 (067) 174-77-04

support@kasta.ua

commercial.proposal@kasta.ua

Лінк "Про інтернет-магазин" має бути клікабельним. Після натискання має відкритися сторінка розділу "Допомога" в категорії "Про kasta.ua".



Допомога

Про Kasta

Товари і замовлення

Kasta Black та мобіль

Бонуси та промокоди

Аудіт

Оплата

Про kasta.ua

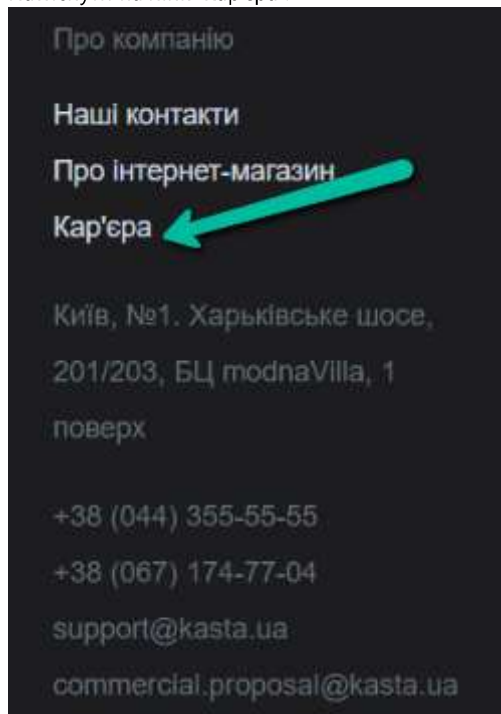
Kasta — найбільшій інтернет-маркетплейс Європи та всього світу в Україні. З 2010 Kasta щороку укріплює свій бренд і розширює свою мережу фізичних магазинів, що працюють по всій Україні — це просто, швидко та дешево. Ми постійно працюємо над тим, щоб Kasta стала кращим місцем для покупок, де можна знайти все, що потрібно, і бути впевненим у якості продукції, яку віддасть наша команда. Отже, на сьогодні ми маємо:

- 2 млн товарів
- 10 млн брендів
- 8 млн покупців

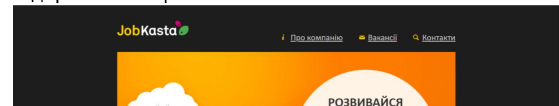
Платформа Kasta є місцем зустрічей покупців і продавців. На сьогодні платформа об'єднує в собі понад 5000 партнерів і продавців.

4

Натиснути на лінк "Кар'єра".

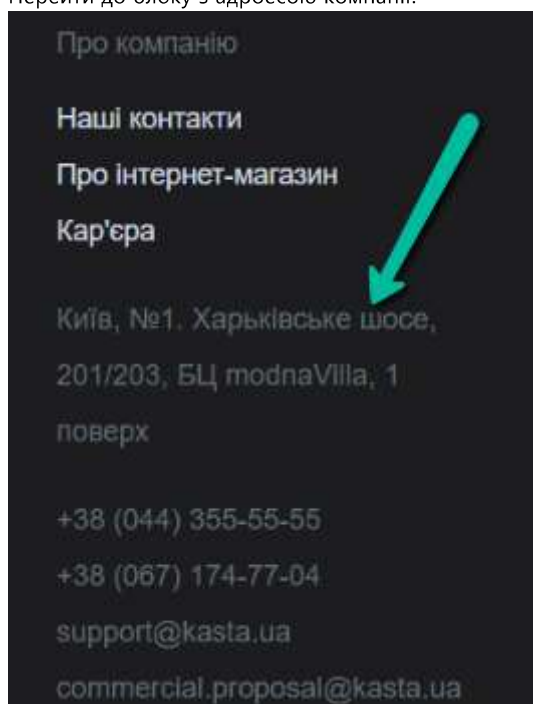


Лінк "Кар'єра" має бути клікабельним. Після натискання має відкритися сторінка JobKasta.



5

Перейти до блоку з адресою компанії.

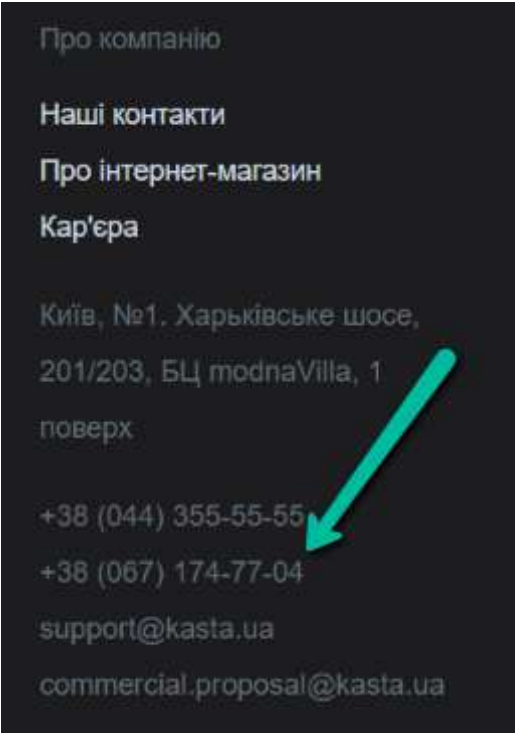


В блоці має бути вказано повну юридичну адресу компанії:
Київ, №1. Харківське шосе,
201/203, БЦ modnaVilla, 1 поверх.
Текст адреси не має бути клікабельним.

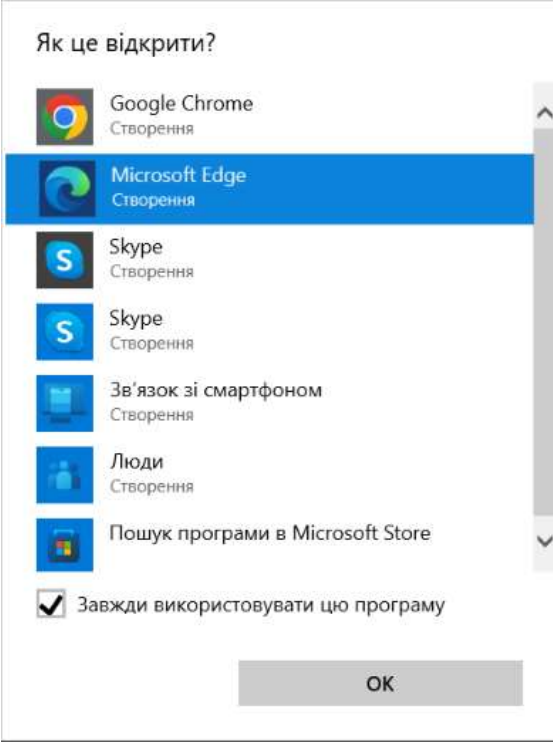
6

Натиснути на лінк номера телефону +38 (044) 355-55-55 в блоці з номерами контактних телефонів.

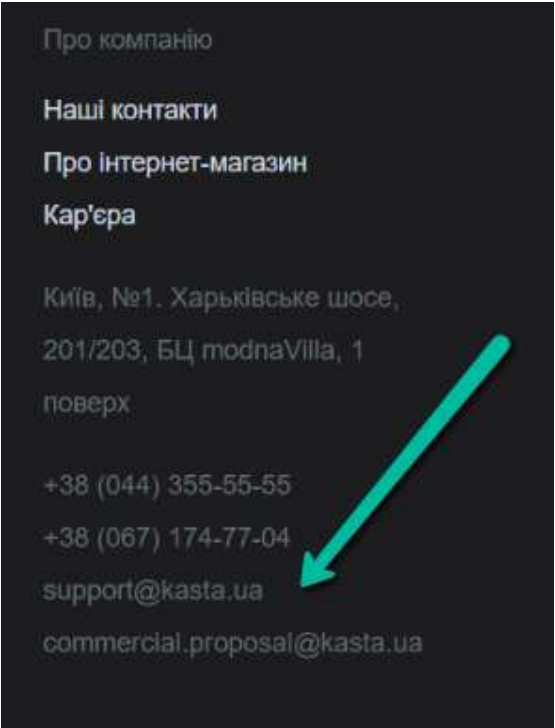
Лінки номерів телефонів мають бути клікабельними. Після натискання має відкритися відкно Додатку "Вибрати програми" з перелеком програм серед, яких можна обрати



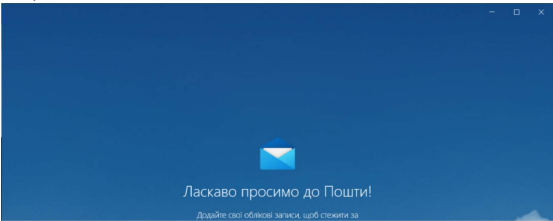
програму для здійснення дзвінка.



7 Натиснути на лінк email адреси support@kasta.ua в блоці з електронними адресами.



Лінки email адрес мають бути клікабельними. Після натискання має відкритися вікно "Ласкаво просимо до Пошти" з пропозицією додати свої облікові записи.



1 more case available. Switch to compact view to see all cases.