

작성:오민혁

UI/UX요구분석

목차

1. 페르소나 모델 (분석, 작업형)

- 가상의 포트폴리오 이용자 니즈 예상

2. 벤치마킹 (분석형)

- 다른 웹 포트폴리오 비교를 분석으로 장단점 도출

3. 정보구조도 (작업형)

- 간단하고 직관적으로 작업

4. 와이어프레임 (작업형)

- 이해하기 쉽게 작업



성함:진지한
나이:36
직업:OO회사 디자이너
거주지:서울시

포트폴리오 사용목적

바뀌어가는 트렌드나
적용기술이 있는지 확인

이용방법

개인 포트폴리오 작성 카페글이나
사이트, 공유받은 링크로 진입

요구사항

복잡한 구조가 아닌 좋은 가독성



성함:박집중
나이:22
직업:학생
거주지:인천

포트폴리오 사용목적

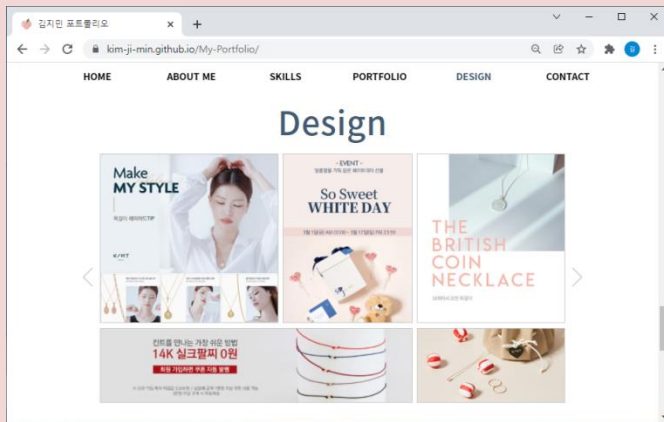
여러 기술 및 아이디어 참고

이용방법

검색으로 다양한 포트폴리오 확인

요구사항

여러 기능,아이디어



출처 : <https://kim-ji-min.github.io/My-Portfolio/>

김지민씨의 포트폴리오 사이트

장점 : 보기 좋은 내용구성

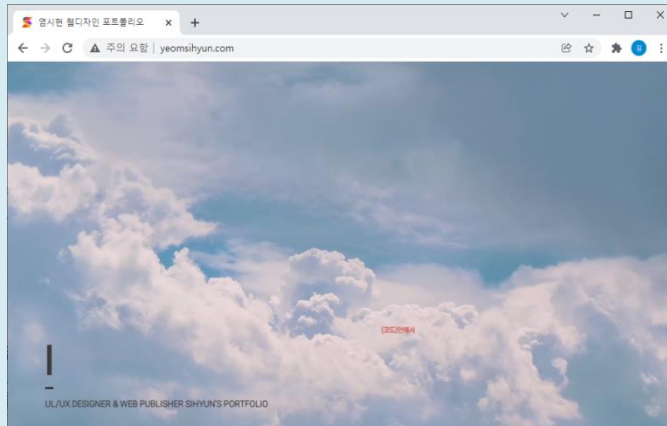
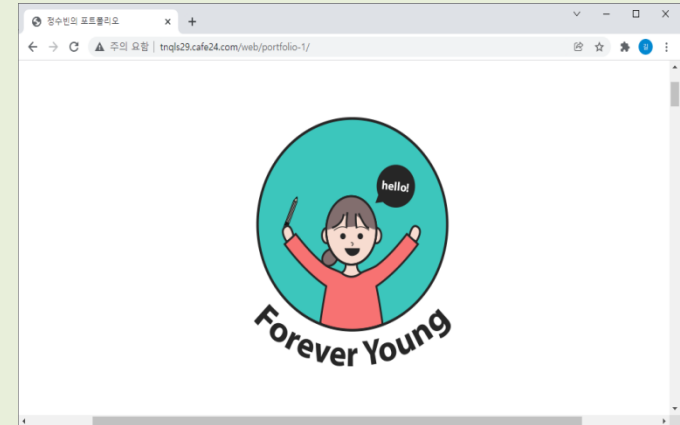
단점 : 중요한내용(포트폴리오,경력등) 을 주의깊게 보지 않으면 지나칠수있음

출처 : <http://www.tnqls29.cafe24.com/web/portfolio-1/>

정수빈씨의 포트폴리오 사이트

장점 : 좋은 디자인, 깔끔한 배치로 작업물 한눈에 확인가능

단점 : 화면을 거의 채워서 쓰나 반응형이 아닌 문제로 기술적 트렌드와는 거리가 있음



출처 : <http://www.yeomsihyun.com/>

염시현씨의 포트폴리오 사이트

장점 : 비교적 유행중인 것들을 작업해 만들었음
네비게이션바 덕분에 사이트 탐방이 편리함

단점 : 어떤거는 반응형을 사용하고 어떤것들은 반응형이 아니어서 디스플레이나 배율에 의해 이상하게 보임

· 소형 디스플레이
사용시 네비게이션바

홈페이지 초기화면

유튜브영상

개인 프로필

사진

소개

이력

포트폴리오

작업물

Contact

문의사항
이메일

Facebook

기타




Home Portfolio Profile

Night

Fixed로
고정세부 프로
필로 이동

Profile



Hello

간단한 자기
소개

.....

.....

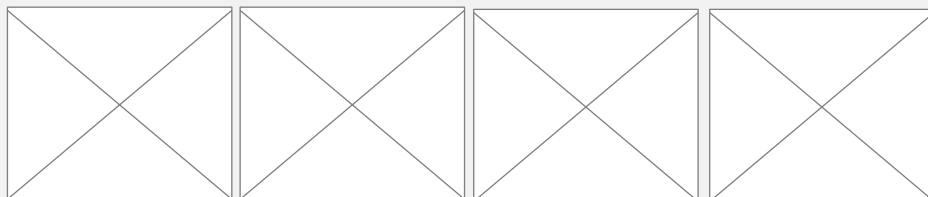
.....

.....


Social

Nav
모바일화면
에서만 출력

Portfolio




Contact

세부
포트폴리
오로 이동


Home Portfolio Profile

Night


Profile



Introduce



License



hobby





각 웹언어



Home Portfolio Profile

Night

Portfolio



페르소나는 심플하게
벤치마킹은 명료하게
정보구조도는 확실하게
와이어프레임은 기준높게 (내가준)

페르소나	벤치마킹	정보구조도	와이어프레임
<p>다른 연령대 다른 직업 다른 사용용도 다른 요구사항 을 가진사람들이</p> <p>하나의 포트폴리 오를 볼때 필요할 수있는 니즈 예상</p>	<p>여러 사이트를 측 정,비교,분석해</p> <p>단점확인, 장점을 참고했음</p>	<p>3단계이상 가지않 는 선에</p> <p>직관성을 중시로 작업 하였음</p>	<p>여러 피드백을 받 기위해</p> <p>가독성과 간결함 을 중시로 작업하 였음</p>

- 피드백 감사합니다