

# Orange Med Planner

Présentation de projet GROUPE 1

Hackathon From Scratch 2024



BAGORO, BARRO, NAYAOGUE,  
SAGNON, ZAMPALEGRE

Groupe Scolaire Les Lauréats

# SOMMAIRE

**01 Introduction au projet**

**02 Logo et interface**

**03 FONCTIONNALITES**

**04 ENJEUX ET AVANTAGES  
PRINCIPAUX**

**05 REFERENCES ET INSPIRATIONS**

**06 CONCLUSION**

# Introduction

## 1

Dans le cadre de cette deuxième édition du Hackathon From Scratch, le problème qui nous a été soumis a été lié à la gestion des rendez-vous médicaux annuels d'ORANGE.

Chaque année, des visites médicales sont organisées pour ses employés, avec l'invitation de médecins spécialisés pour les consultations. Un gros problème réside cependant au niveau de l'organisation de la file d'attente et des rendez-vous, le grand nombre d'employés provoquant des troubles au niveau du temps d'attente dans les files et pour les rendez-vous. En conséquence, la productivité du service se voit fortement compromise.

Nous avons été amenés à réfléchir et à concevoir une solution numérique pour aider à la résolution de ce problème, que nous avons présenté sous forme d'application mobile Orange Med Planner. Cette application nous permet d'offrir la possibilité aux employés de réserver des créneaux en fonction de leurs besoins respectifs, et permet d'optimiser la gestion des rendez-vous, permettant aux utilisateurs de garder le suivi de ceux-ci tout, et ainsi faciliter et fluidifier les déplacements, assurant le tout sur une interface intuitive et ergonomique. Nous vous présentons donc notre création : Orange Med Planner.



\*Logo original de création personnelle I

# Logo et Interface


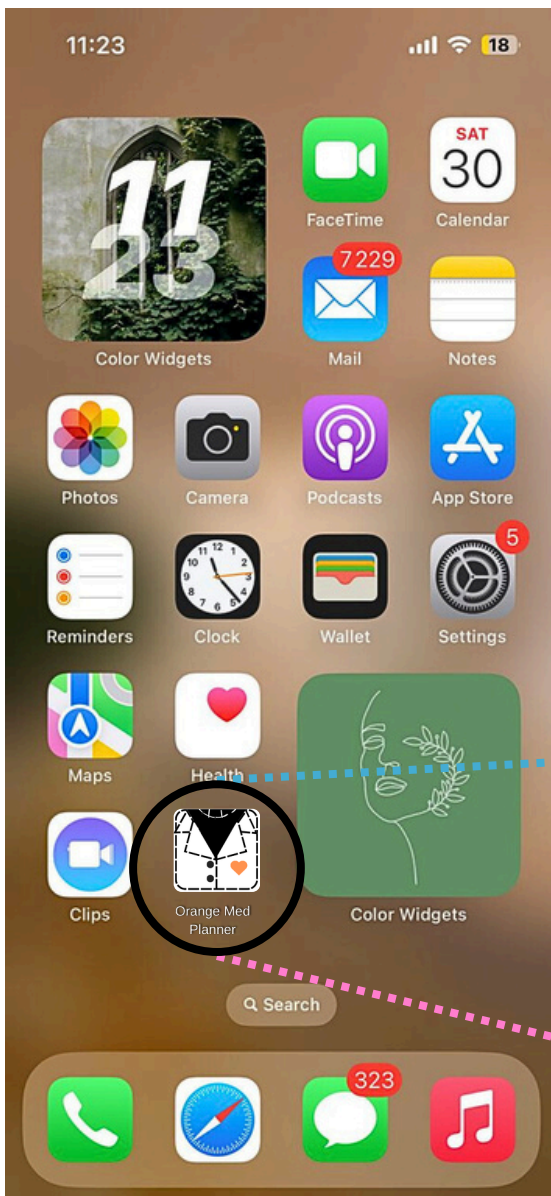
2

## LOGO

Pour la conception du logo, nous nous sommes surtout attardés sur la question de l'esthétique et de la simplicité. Nous avons ainsi opté pour un design simple consistant d'une blouse blanche frappée d'un cœur orange.

La conception du logo a été complètement réalisée à la main grâce à l'outil de création Canva, où nous avons réalisé le dessin en question.

L'idée derrière cette proposition de logo demeure avant tout symbolique. En effet, l'inspiration initiale du groupe était d'intégrer, en un motif simple, des rappels à la firme **ORANGE** ainsi qu'un motif évocateur du domaine médical. La blouse nous est ainsi apparue comme un symbole représentatif mais qui se démarque surtout des symboles conventionnellement choisis: (cœur, cardiographe, croix médicale). Le cœur orange, lui, complémente le haut noir du logo. A eux deux, ces éléments servent de rappels aux couleurs phares de **ORANGE**, c'est-à-dire, le noir et l'orange.



# Logo et Interface

## 2

## INTERFACE

Pour la création de l'interface, le choix du groupe s'est porté sur les enjeux de simplicité et d'ergonomie. En s'aidant du logiciel Adalo, qui nous a permis de concrétiser les fonctions techniques à prendre en considération, Orange Med Planner a été conçue avec la lisibilité comme préoccupation majeure.

Au cours d'une session de brainstorming, il nous a été rendu apparent qu'une telle solution numérique se devait avant tout d'assurer la simplicité, reflétant ainsi l'objectif même du projet :



# Fonctionnalités

3

## #PAGE DE CONNEXION

*Connectez vous avec aisance à votre compte !*

La **#Page de Connexion** répond surtout à la problématique de l'exclusivité. Pour avoir accès à l'application, il faut donc en amont, entrer un identifiant et un mot de passe prédéfini par **ORANGE** pour chacun des employés et collaborateurs. Un ID unique généré aléatoirement servira donc de mot de passe modifiable après la première connexion.

CONNECTEZ-VOUS!

**ORANGE**

**ORANGE MED  
PLANNER**

Entrez votre identifiant

Entrez votre mot de passe

ACCÉDEZ À VOTRE PAGE

Numéro d'identification de l'utilisateur à rentrer.

Mot de passe à introduire.

# Fonctionnalités

3

## #PAGE D'ACCUEIL

*Une page claire,  
multifonctionnelle et sans  
encombre !*

Une des fonctionnalités essentielles de l'application est la **#Page d'Accueil**. Elle se subdivise essentiellement en 3 onglets qui, chacun, intègre une sous-fonction particulière.



La **#Profile Bar** : Elle compile une photo de profil choisie par l'utilisateur ainsi qu'une formule de salutation, suivie des noms et prénoms de l'utilisateur.

Le **#Planner** : Il s'agit d'un onglet dont la fonction principale est le suivi individuel des rendez vous médicaux. Il y figure la date du rendez vous à venir de même que le nom et la spécialisation du médecin en charge. Par soucis d'organisation, le **#Planner** indique à l'utilisateur sa place dans la file d'attente.

Le **#My Results** : Cette option offre à l'utilisateur la possibilité de recevoir ses résultats médicaux directement sur l'application. Le choix est alors à l'utilisateur qui pourrait soit les consulter sous forme numérique / scannée ou même les télécharger sous format PDF. Les résultats seront compilés sur une page sommative résumant les résultats médicaux en fonction de l'année de sorte à établir un suivi général.

\*NB : La page de suivi médical n'a pas pu être ajoutée dans le prototype d'application proposé, par la faute de quelques soucis techniques

# Fonctionnalités

3

## #PRENDRE RDV

L'onglet de prise de rendez-vous assure à l'utilisateur d'être en mesure de réserver des créneaux en fonction de la disponibilité de places dans la file d'attente. Lorsque l'utilisateur sélectionne une date pour son rendez-vous, l'application affiche les créneaux d'heure encore disponibles.



## #PROFILE



# Fonctionnalités

3

## #NOTIFICATIONS

*Restez alertés en toutes circonstances !*



La **#Profile Bar** : se dote d'une fonction d'affichage en montrant la **#Notification**

Le **#Notification** a pour ambition principale d'alerter l'utilisateur à l'approche de l'heure du rendez-vous. Selon les circonstances, ce dernier peut alors d'annuler ou reporter le rendez vous, une contingence qui pourra alors être notifiée à la fois aux médecins en charge et aux autres utilisateurs de la plateforme. La **#Notification** indiquera alors qu'une place vient de se libérer, assurant une flexibilité plus large et une meilleure organisation des rendez vous médicaux.

# Enjeux et avantages principaux

4



Cette application offre plusieurs avantages et débouchés, d'abord au niveau de sa versatilité et de ses applications possibles.

Elle constitue une solution simple à appliquer sur le terrain, facile à accéder pour les utilisateurs, et donc globalement avantageuse à implémenter dans l'organisation d'**ORANGE**. Son utilisation peut même être étendue à une échelle plus large et ainsi à l'avenir être utilisée au niveau de la sous-région, voire continentale.

Elle offre de plus une interface facile à utiliser au niveau du côté utilisateur, sûre, grâce au système d'identification, et engageante par l'intuitivité et le caractère esthétique de l'interface. L'interface permet d'assurer un bon rapport avec l'utilisateur, lui permettant de rester constamment à l'affût de ses différents rendez-vous.

**#GESTION #FLEXIBILITE #ORGANISATION**



# Références et inspirations

5

Vous retrouverez enfin nos inspirations et références ci-dessous :

- Les sites web **Dribbble** <https://dribbble.com/>

**Cyclades** (<https://candidat.examens-concours.gouv.fr/cyccandidat/portal/login>)

**TOEFL iBT** <https://www.ets.org/toefl/test-takers/ibt/about.html>

**Pronote** <https://e972000a.index-education.net/pronote/>

**Crenolibre** <https://www.crenolibre.fr/>

**Adalo** <https://fr.adalo.com/>

**Canva** [https://www.canva.com/fr\\_fr/creer/?msockid=0458ed8f30156e2f36b9f88631a16f8e](https://www.canva.com/fr_fr/creer/?msockid=0458ed8f30156e2f36b9f88631a16f8e)

qui ont inspiré les menus utilisateurs, servi dans le cadre de la création du prototype de l'application ainsi que pour la réalisation du support.

- Les logos sont une création originale de l'équipe



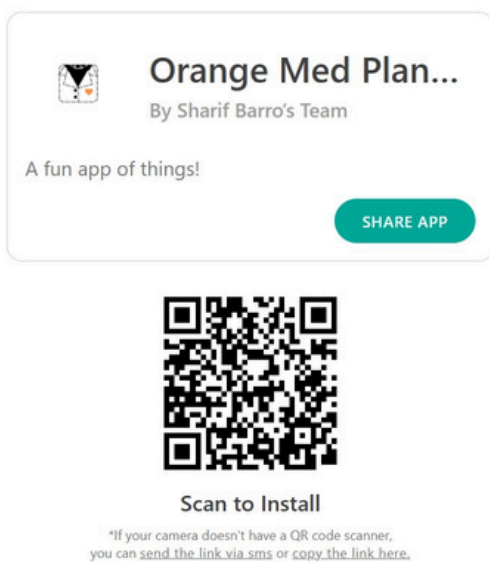
## Notes

Bien qu'inspirés, nos designs et solutions ne sont en aucun cas du plagiat. Ils sont issus d'une combinaison de nos idées et d'une synthèse visuelle de designs existants par des professionnels, dans le but de résoudre efficacement le problème donné.

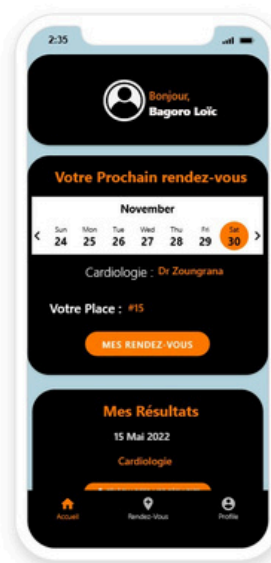
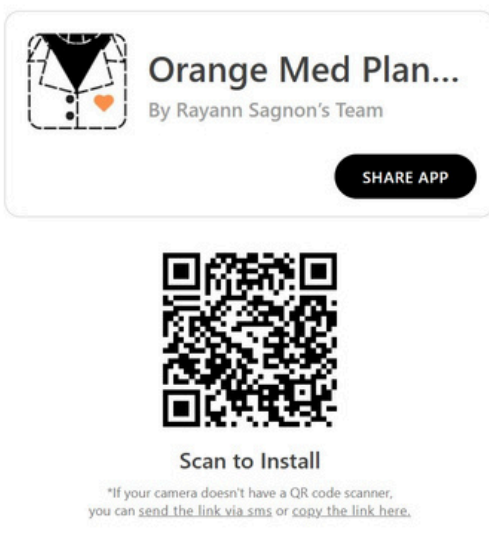
# Conclusion

6

L'application Orange Med Planner offre une solution par rapport au problème des rendez-vous médicaux, en optimisant l'organisation des rendez-vous et des créneaux, sur une interface simple et agréable à utiliser pour les utilisateurs. Ses avantages la rendent idéale à utiliser pour une compagnie telle qu'ORANGE, et permettent d'envisager une utilisation à une plus grande échelle.



\*Code QR vers un aperçu de la page de connexion



\*Code QR vers un aperçu de l'interface utilisateur de Orange Med Planner

NB : La version d'application soumise n'est à considérer comme un prototype. Cette version a été conçue à titre indicatif, et est une base sur laquelle encore plus peut être établi.