

哈工大问卷调查系统使用说明

2015-9-1

此文档为哈工大问卷调查系统的相关使用说明文档，主要由两大部分构成：

1. 系统介绍
2. 快速建立调查问卷

一、系统介绍



当你打开这个界面，就说明你已经访问到了哈工大问卷调查系统（后文用**本系统**代替）。本系统是基于 Limesurvey 系统开发的校园在线调查系统。

本系统的使用场景有如下两条：

1. 校园某部门/社团针对校园师生所做的在线调查
2. 校园某机构针对校外用户所做的在线调查

相比于其他的第三方问卷调查系统，本系统集成了校园统一身份认证系统，能够很好的辨别问卷填写人员是否为本校师生。与此同时，本系统也有比较完善的数据分析，方便你的使用。

如果你在使用的过程中有什么建议，欢迎与我们联系。

二、快速建立调查问卷

Step1

用户登录：IDS 全校统一身份认证登录，如果曾经已经登录过，会直接跳转到后台。



(1)



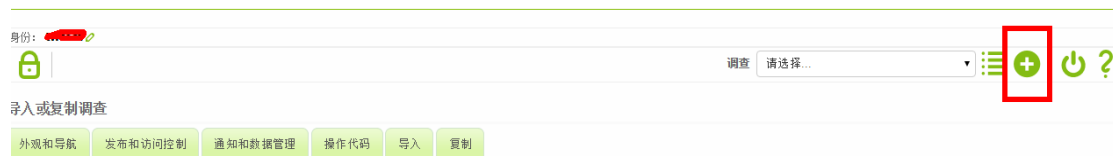
(2)



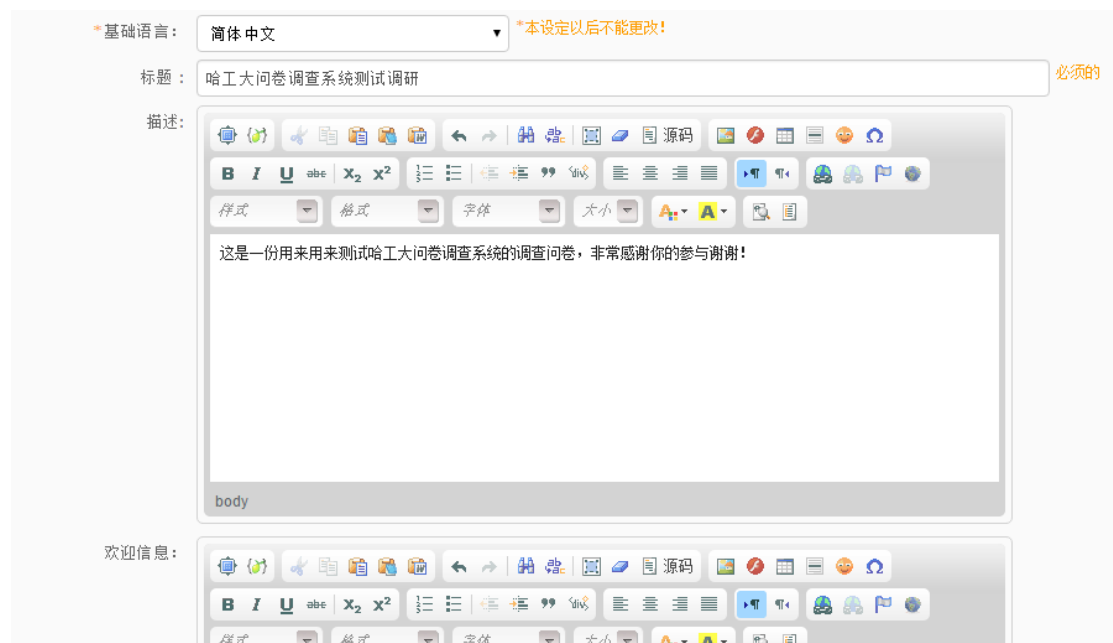
(3)

Step2

建立一份问卷调查：



(1)



(2)

body

结束信息:

样式 格式 字体 大小

谢谢你的参与

body

结束URL:

URL 描述:

日期格式:

十进制标记:

管理员:

(3)

保存

(4)

注意：基础语言部分一般选择“简体中文”，标题为**必填项**，其他部分可酌情填写。点击保存意味着你已经开始建立一份调查问卷。

Step3

添加具体问题：

正如上面所描述的，你现在已经建立了一份没有发布的调查问卷，现在你需要给这个调查问卷添加相关的问题，

首先你需要建立一个问题组（关于问题组的定义，你可以理解为一份调查问卷有多个问题，这些问题可以分为几种类型）。问题组是一份问卷所必须的，如果这份问卷只有一个题组，你可以直接在添加题组题目的时候敲一下空格，输入一个空的字符。

这样，一个简单的问题便添加成功了，如果你要添加多个问题，请重复这个操作。

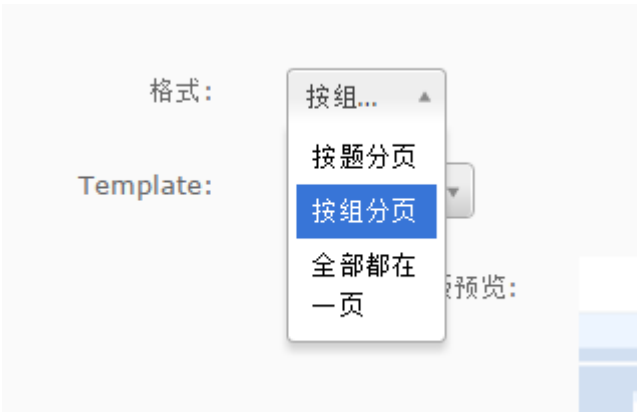
Step4

发布问卷： 这部分为调查问卷的发布与最后的调整阶段。



首先你可能需要对要发放的问卷进行一些设置，比如是否学校全校统一身份认证，是否需要在网站首页展示出来等。点击常规设定进行相关的设置。

外观与导航：



格式可以选择展示的时候是多页还是一页



这两项选择是否在问卷中显示题组名称或者问题的编号。建议问题编号选择为“仅显示问题编号”

发布与访问控制

The screenshot shows the '发布与访问控制' (Publishing and Access Control) tab selected. It contains the following fields:

- 公开列出调查: 否 (dropdown)
- 开始日期/时间: [text input] ...
- 结束日期/时间: [text input] ...
- 设置cookie以防止重复参与?: 否 (dropdown)
- 使用验证码: [dropdown menu]

At the bottom right, there are three buttons: 保存 (Save), 保存并关闭 (Save and Close), and 保存和编辑调查文本 (Save and Edit Survey Text).

此选项比较重要，公开列出调查选择为“是”才会在首页上进行展示，默认是“否”。

使用验证码可以控制访问问卷是否需要通过 IDS 全校统一身份认证系统的认证：


The dropdown menu for '使用验证码' is open, showing several options. The first option, '调查权限 / 注册 / 保存和加载' (Survey Permissions / Registration / Save and Load), is highlighted with a red box. The last option, '----- / ----- / 保存和加载' (----- / ----- / Save and Load), is also highlighted with a red box. The Limesurvey logo is visible at the bottom right of the dropdown.

选择第一项表示需要通过认证，选择最后一项表示任何人都可以访问调查问卷。

The screenshot shows the '编辑调查设置' (Edit Survey Settings) interface. The '发布与访问控制' (Publishing and Access Control) tab is selected. The fields are as follows:

- 公开列出调查: 是 (dropdown)
- 开始日期/时间: [text input] ...
- 结束日期/时间: [text input] ...
- 设置cookie以防止重复参与?: 否 (dropdown)
- 使用验证码: 调查权限 / 注册 / 保存和加载 (dropdown)

At the bottom right, there are three buttons: 保存 (Save), 保存并关闭 (Save and Close), and 保存和编辑调查文本元素 (Save and Edit Survey Text Elements).

设置完成之后可以点击  进行问卷的发放



启用调查(637614)

警告
请在继续之前仔细阅读

当您完全确信调查设定已经完成、不再需要进行更改的情况下才能启用调查。

一旦调查启用，您再也不能：

- 添加或删除题组
- 添加或删除问题
- 添加或删除子问题，或更改它们的代码

当调查进行时以下设置无法更改。

请马上检查这些设置，然后点击下面的按钮。

匿名反馈？

日期戳？

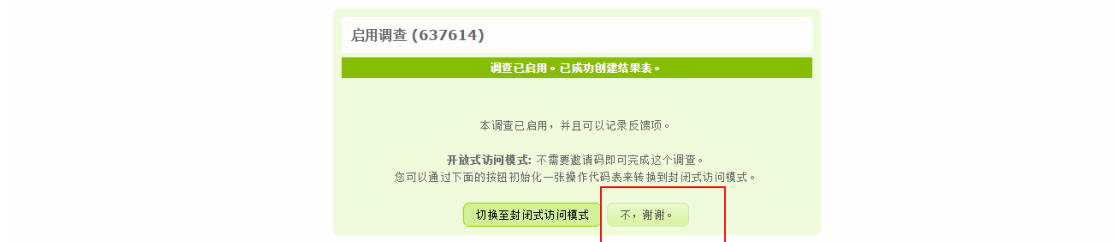
保存IP地址？

保存来源网址？

保存计时？

请注意，一旦收集好调查反馈，你想添加或删除题组/问题或改变其中之一，你必须停用调查，这会把所有已经输入的数据转到单独的存档表内。

保存/激活调查



调查 哈工大问卷调查系统测试调研(识别号:637614)

问题组: 请选择...

启用调查 (637614)

调查已启用 - 已成功创建结果表。

本调查已启用，并且可以记录反馈项。

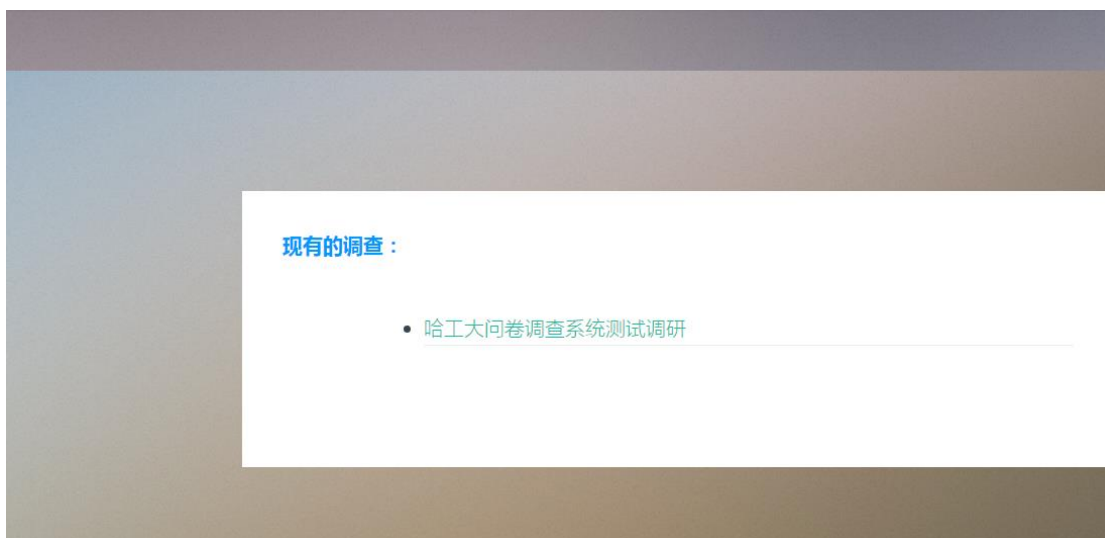
开放式访问模式: 不需要邀请码即可完成这个调查。
您可以通过下面的按钮初始化一张操作代码表来切换到封闭式访问模式。

切换至封闭式访问模式 **不，谢谢。**

选择“不，谢谢”

Step5

查看调查问卷：返回首页，即可查看是否生效



如果之前再选择验证码的时候选择第一项，并且现在你属于全校统一身份认证的退出状态，则需要你进行登录。

哈工大问卷调查系统测试调研

这是一份用来测试哈工大问卷调查系统的调查问卷，非常感谢你的参与谢谢！

欢迎参加本次调查！

本调查有一个问题

[继续未完成调查](#)[下一页 >](#)[退出并清除调查](#)

哈工大问卷调查系统测试调研

这是一份用来测试哈工大问卷调查系统的调查问卷，非常感谢你的参与谢谢！

0% 100%

1 这是一个单选题

发布的时候写错了，这应该是一个问答题

稍后继续

提交

退出并清除调查

点击提交，即可完成问卷的填写

谢谢你的参与

[哈工大主页](#)

Step6

查看问卷填写情况：

调查 请选择...

调查

| | | | | | | | | | | | |
|----|--------|---------------|------------|-------------|----|------|----|----|----|--------|-----|
| 状态 | 调查识别号 | 调查 | 创建日期 | 所有者 | 访问 | 匿名反馈 | 完整 | 部分 | 全部 | 可用操作代码 | 反馈率 |
| 任何 | 637614 | 哈工大问卷调查系统测试调研 | 01.09.2015 | twtest (编辑) | 打开 | 否 | 1 | 0 | 1 | | |

查看总计 1 中的第 1 到 1

管理 -- 登录身份: twtest

调查 哈工大问卷调查系统测试调研(识别号:637614)

反馈

标题: 反馈和统计

调查链接地址: - 简体中文: 数据录入界面

描述: 部分 (已保存) 反馈

欢迎: 感谢你的参与

结束信息: 谢谢你的参与

管理员: 团委测试 (example@example.com)

开始日期/时间: -

637614)

index.php?r=survey/index&sid=637614&lang=

统的调查问卷, 非常感谢你的参与谢谢!

哈工大问卷调查系统

浏览反馈: (哈工大问卷调查系统测试调研) 显示反馈



反馈摘要

全部反馈者 1
未完成反馈者 0
所有反馈者 1



哈工大问卷调查系统

浏览反馈: (哈工大问卷调查系统测试调研)



Survey responses

| | | | | | | |
|--|----|-------------|----------------|-----|-----------------------|---------------|
| | 操作 | id 反馈 ID | lastpage 末页 | 已完成 | startlanguage 起始语言 | Q1 这是一个单选题 |
| | | 1 | 1 | Y | zh-Hans | 发布的时候写错了 |

导出:



格式:

☐ CSV

☐ 微软Excel

☒ PDF

☐ HTML

☐ 微软Word

常规

范围:

从 到

完成状态

所有反馈

Export language

简体中文

标题

☐ 问题编码

☐ 问题文本摘要

☒ 完整问题文本

☐ Question code and question text

列控制

选择列:

id - 反馈 ID

submitdate - 提交的日期

lastpage - 末页

startlanguage - 起始语言

Q1 - 这是一个单选题

问题编码

问题文本摘要

☒完整问题文本

Question code and question text

Heading option

☐把问题文本内空格转换为下划线

☐Text abbreviated

字符数15

☐使用表达式管理代码

代码/文本分隔符

反馈

☐回复编号

☐转换为1

☐转换为2

☒完整答案

选中了 5 列在 5 列中

导出数据

命名，打开

哈工大问卷调查系统测试调研

问卷反馈1

| |
|---------------------|
| 反馈 ID |
| 1 |
| 提交的日期 |
| 1980-01-01 00:00:00 |
| 末页 |
| 1 |
| 起始语言 |
| zh-Hans |

| |
|--------------------|
| 这是一个单选题 |
| 发布的时候写错了，这应该是一个问答题 |

至此，你基本上已经熟悉本系统的使用流程，如果你有更好的想法或者开发的愿望，请联系我们