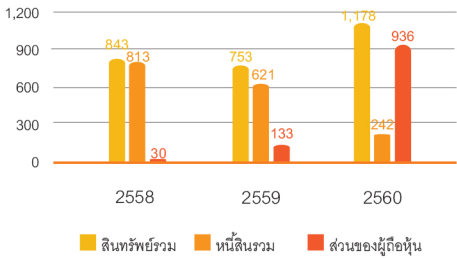


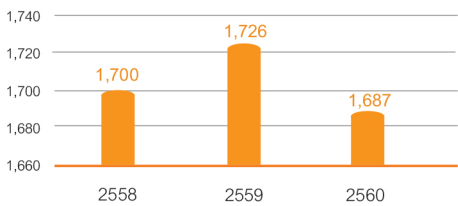
ข้อมูลทางการเงินโดยสรุป

	2558	2559	2560
ผลการดำเนินงาน (หน่วย : ล้านบาท)			
รายได้จากการขาย	1,692	1,709	1,646
รายได้รวม	1,700	1,726	1,687
ต้นทุนขาย	1,426	1,391	1,332
กำไรขั้นต้น	266	318	315
กำไรสุทธิ ส่วนที่เป็นของผู้เป็นเจ้าของบริษัทใหญ่	20	112	117
กำไรต่อหุ้นขั้นพื้นฐาน (EPS) <sup>1</sup>	0.10	0.56	0.44
ROE (%)	101.52	137.05	21.98
ROA (%)	2.33	13.99	12.16
หมายเหตุ : <sup>1</sup> ปรับเป็นมูลค่าที่ตราไว้ 0.50 บาทต่อหุ้น เพื่อประโยชน์ในการเปรียบเทียบ			
ฐานะทางการเงิน (หน่วย : ล้านบาท)			
สินทรัพย์รวม	843	753	1,178
หนี้สินรวม	813	621	242
ส่วนของผู้ถือหุ้น	30	133	936
D/E (Times)	26.84	4.68	0.26
Current Ratio (Times)	0.44	0.29	3.57
เงินปันผล			
อัตราการจ่ายเงินปันผล(%)	-	-	133.19
กระแสเงินสด (หน่วย : ล้านบาท)			
เงินสดสุทธิได้จากการดำเนินงาน	144	349	15
เงินสดสุทธิได้จากกิจกรรมลงทุน	(66)	(137)	(196)
เงินสดสุทธิได้จากกิจกรรมจัดหาเงิน	(65)	(230)	285

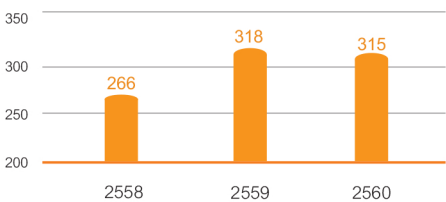
ฐานะทางการเงิน (ล้านบาท)



รายได้รวม (ล้านบาท)



กำไรขั้นต้น (ล้านบาท)



กำไรสุทธิส่วนที่เป็นของผู้เป็นเจ้าของบริษัทใหญ่ (ล้านบาท)

