

1. 在MES数据库中执行以下脚本

此表用于记录MES派工单增强 新增-保存时 生成的材料信息记录

```
/****** Object: Table [dbo].[BOMWORKSUB3]    Script Date: 2024-04-10 10:34:35 *****/
SET ANSI_NULLS ON
GO

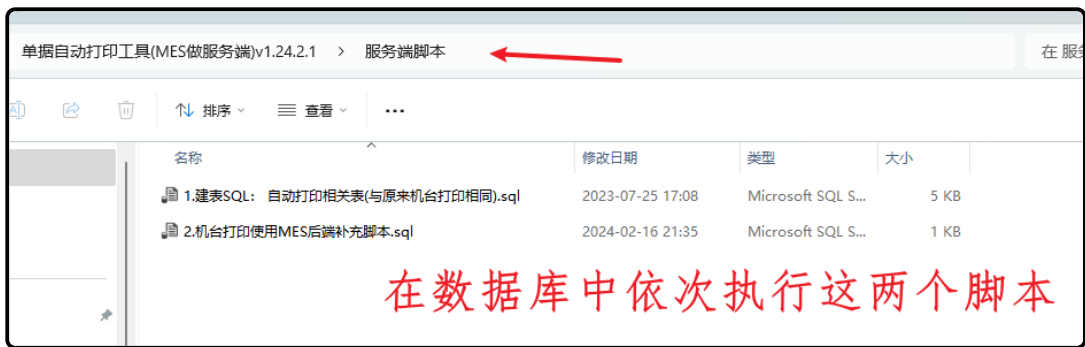
SET QUOTED_IDENTIFIER ON
GO

CREATE TABLE [dbo].[BOMWORKSUB3](
    [ID] [varchar](26) NOT NULL,
    [MASTID] [varchar](26) NOT NULL,
    [PROD] [varchar](40) NOT NULL,
    [needRequireAmount] [float] NOT NULL,
    [advanceRequireAmount] [float] NOT NULL,
    [ckCode] [varchar](26) NULL,
    [batchCode] [varchar](26) NULL,
    [estimateLen] [float] NULL,
    [DESCRIP] [varchar](200) NULL,
    [CREATETIME] [datetime] NULL,
    [CREATECODE] [varchar](20) NULL,
    [CREATECNAME] [varchar](20) NULL,
    [EDITTIME] [datetime] NULL,
    [EDITCODE] [varchar](20) NULL,
    [EDITCNAME] [varchar](20) NULL,
    [UserFld00] [varchar](20) NULL,
    [UserFld01] [varchar](20) NULL,
    [UserFld02] [varchar](100) NULL,
    [UserFld03] [varchar](100) NULL,
    [UserFld04] [varchar](100) NULL,
    [UserFld05] [varchar](100) NULL,
    [UserFld06] [varchar](100) NULL,
    [UserFld07] [varchar](100) NULL,
    [UserFld08] [varchar](100) NULL,
    [UserFld09] [varchar](100) NULL,
    [UserFld10] [int] NULL,
    [UserFld11] [int] NULL,
    [UserFld12] [int] NULL,
    [UserFld13] [int] NULL,
    [UserFld14] [int] NULL,
    [UserFld15] [float] NULL,
    [UserFld16] [float] NULL,
    [UserFld17] [float] NULL,
    [UserFld18] [float] NULL,
    [UserFld19] [float] NULL
) ON [PRIMARY]
GO
```

2. 执行单据自动打印工具(MES做服务端)中的脚本

脚本1 在ERP数据库中执行

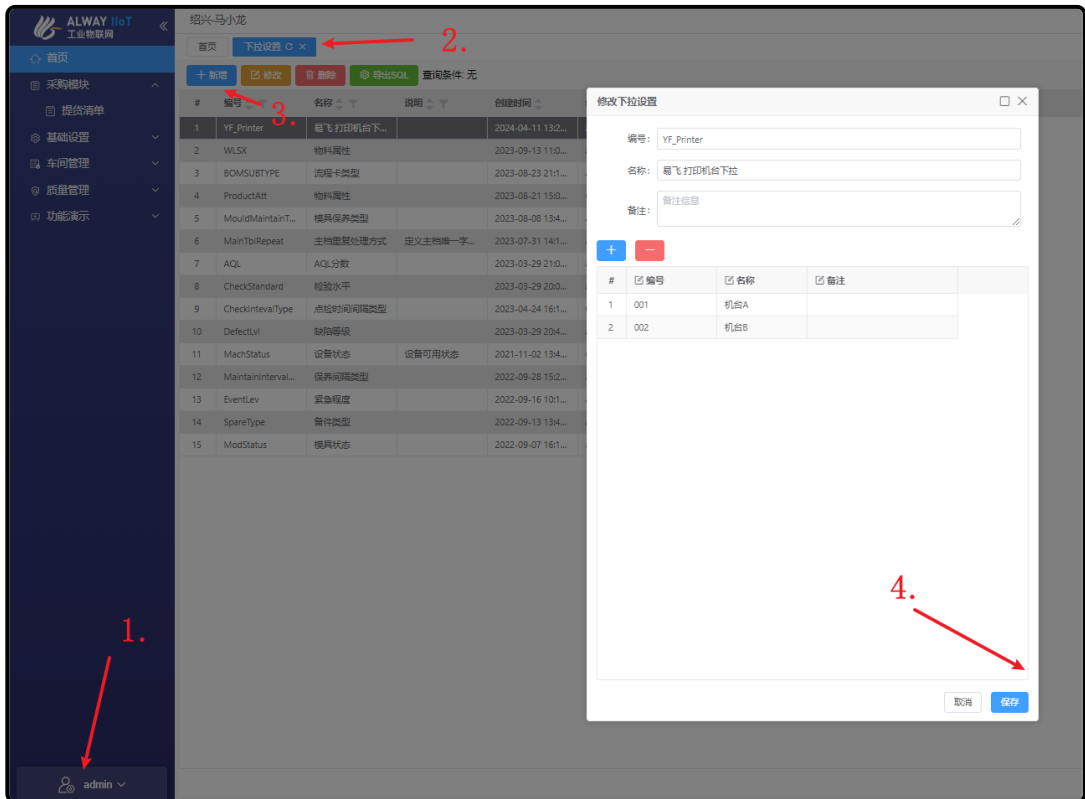
脚本2 在MES数据库中执行



3. 在MES前端中配置

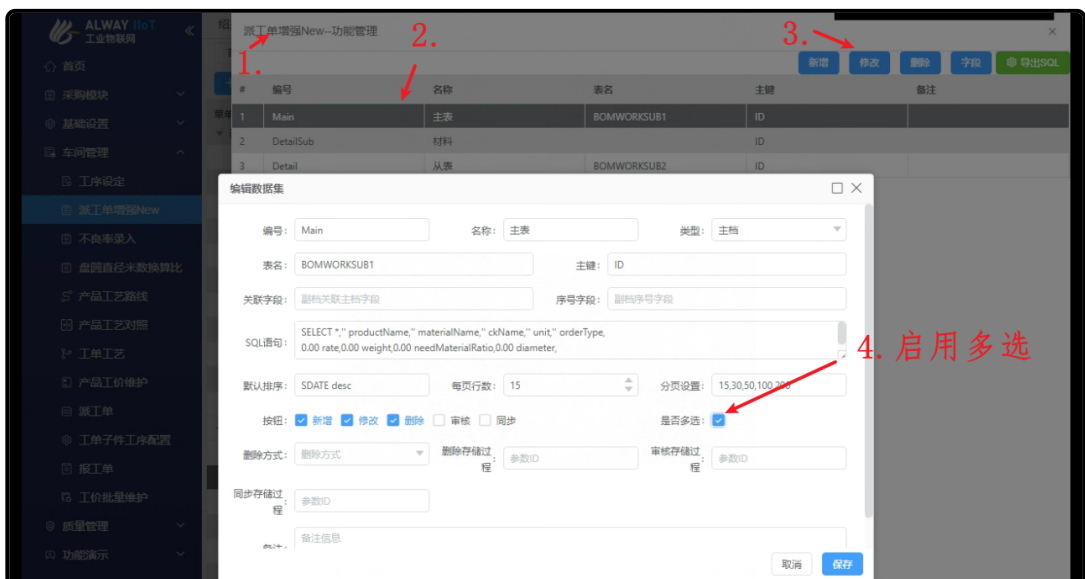
1. 配置打印机台下拉选项

左下角系统设置 -> 下拉设置 -> 新增



2. 派工单增强 启用多选按钮

左下角系统设置-》菜单设置-》选中派工单增强New-》功能-》修改



3. 派工单增强 设置字段

左下角系统设置-》菜单设置-》选中派工单增强New-》功能-》字段

字段管理

#	字段名称	字段显示名称	字段类型	列名	数据源	数据类型	操作按钮	下拉选项	详细设置	详细字段	必填	不可删除	只读	合计	默认值类型	默认值规则
			隐藏	筛选	列排序方式	隐藏	隐藏									
32	UserF007	UserF007	System.String	禁用筛选	列排序方式			下拉	下拉	详细字段					无默认值	
33	UserF008	UserF008	System.String	禁用筛选	列排序方式			下拉	下拉	详细字段					无默认值	
34	UserF009	UserF009	System.String	禁用筛选	列排序方式			下拉	下拉	详细字段					无默认值	
35	UserF011	UserF011	System.Int32	禁用筛选	列排序方式			下拉	下拉	详细字段					无默认值	
36	UserF012	UserF012	System.Int32	禁用筛选	列排序方式			下拉	下拉	详细字段					无默认值	
37	UserF013	UserF013	System.Int32	禁用筛选	列排序方式			下拉	下拉	详细字段					无默认值	
38	UserF014	UserF014	System.Int32	禁用筛选	列排序方式			下拉	下拉	详细字段					无默认值	
39	UserF022	UserF022	System.Double	禁用筛选	列排序方式			下拉	下拉	详细字段					无默认值	
40	UserF023	UserF023	System.Double	禁用筛选	列排序方式			下拉	下拉	详细字段					无默认值	
41	UserF024	UserF024	System.Double	禁用筛选	列排序方式			下拉	下拉	详细字段					无默认值	
42	UserF030	UserF030	System.Date...	禁用筛选	列排序方式			下拉	下拉	详细字段					无默认值	
43	UserF031	UserF031	System.Date...	禁用筛选	列排序方式			下拉	下拉	详细字段					无默认值	
44	UserF032	UserF032	System.Date...	禁用筛选	列排序方式			下拉	下拉	详细字段					无默认值	
45	UserF033	UserF033	System.Date...	禁用筛选	列排序方式			下拉	下拉	详细字段					无默认值	
46	UserF034	UserF034	System.Date...	禁用筛选	列排序方式			下拉	下拉	详细字段					无默认值	
47	SUBTYPE	任务单类型	System.Int32	禁用筛选	列排序方式			下拉	下拉	详细字段					无默认值	
48	QTY	派工数量	System.Double	禁用筛选	列排序方式		数字输入	三分之一	下拉	详细字段					数值	0
49	VPNO	账号	System.String	禁用筛选	列排序方式		下拉	下拉	下拉	VPNO=MLD04>UserF007+MLD02+StringPater+MLD05+年份					无默认值	
50	UserF020	UserF020	System.Double	禁用筛选	列排序方式		数字输入	三分之一	下拉	详细字段					无默认值	
51	UserF010	UserF010	System.Int32	禁用筛选	列排序方式		下拉	下拉	下拉	详细字段					无默认值	
52	UserF021	UserF021	System.Double	禁用筛选	列排序方式		数字输入	三分之一	下拉	详细字段					无默认值	
53	taskNumber...	任务数量	System.Int32	禁用筛选	列排序方式		数字输入	三分之一	下拉	详细字段					无默认值	
54	taskNumber...	已派工数量	System.Int32	禁用筛选	列排序方式		数字输入	三分之一	下拉	详细字段					无默认值	
55	UserF000	打印按钮	System.String	禁用筛选	列排序方式		下拉按钮	三分之一	VF_Printer	详细字段					无默认值	

1. 设置这个字段

2. 选择第一步添加的下拉窗口

新增 删除 刷新 打印