

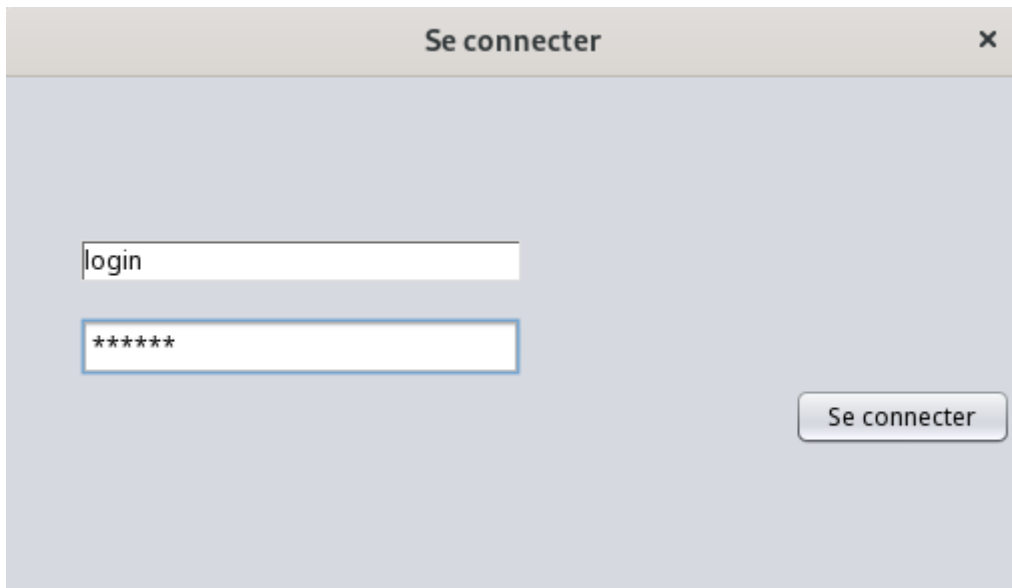
Sommaire :

Service Pharmacie.....	2
Ajouter un médicament.....	3
Afficher les médicaments sous le seuil critique.....	4
Créer une demande de restockage.....	5
Afficher les commandes.....	7
Valider une commande.....	7
Service Infirmier.....	9
Ajouter une demande.....	9
Modifier une demande.....	10
Service Administration.....	11
Ajouter un utilisateur.....	11
Modifier un utilisateur.....	12
Supprimer un utilisateur.....	13

Service Pharmacie

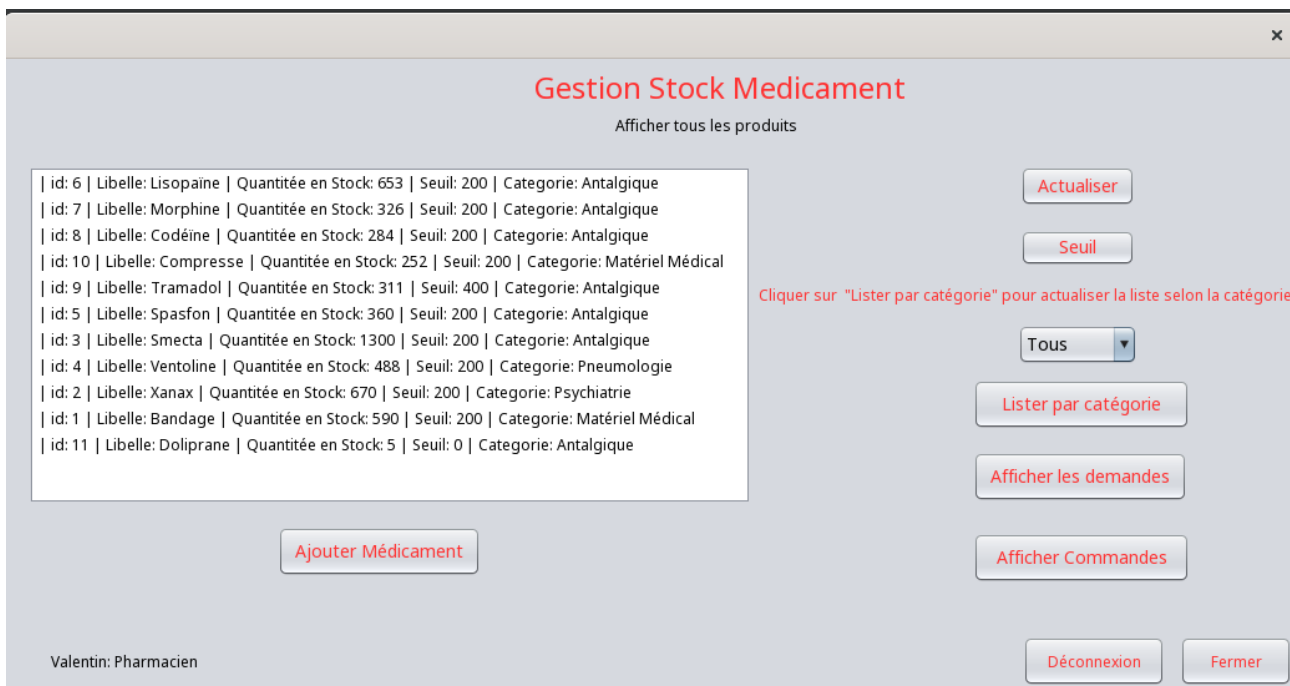
Le logiciel permet de faire la gestion du stock de médicament de l'hôpital.

Pour cela vous devrez vous connecter avec le login et mot de passe fourni par l'hôpital



A screenshot of a login window titled "Se connecter". It features a light gray background. At the top, the title "Se connecter" is in a dark gray bar with a close button (X) on the right. Below the title, there are two input fields: the first is labeled "login" and the second is labeled "*****" (password). To the right of the password field is a button labeled "Se connecter".

Une fois connecté , vous arriverez sur la page gestion du stock.



A screenshot of the "Gestion Stock Medicament" window. The title "Gestion Stock Medicament" is in red. Below it, the text "Afficher tous les produits" is in gray. On the left, there is a list of 11 items, each with its ID, name, stock quantity, threshold, and category. On the right, there are several buttons: "Actualiser", "Seuil", "Tous" (with a dropdown arrow), "Lister par catégorie", "Afficher les demandes", "Afficher Commandes", "Déconnexion", and "Fermer". At the bottom left, there is a button "Ajouter Médicament" and a status bar showing "Valentin: Pharmacien".

id	Libelle	Quantité en Stock	Seuil	Categorie
6	Lisopaine	653	200	Antalgique
7	Morphine	326	200	Antalgique
8	Codéine	284	200	Antalgique
10	Comprese	252	200	Matériel Médical
9	Tramadol	311	400	Antalgique
5	Spasfon	360	200	Antalgique
3	Smecta	1300	200	Antalgique
4	Ventoline	488	200	Pneumologie
2	Xanax	670	200	Psychiatrie
1	Bandage	590	200	Matériel Médical
11	Doliprane	5	0	Antalgique

Sur cette page, vous pouvez :

Ajouter un médicament

Afficher les demandes

Afficher les commandes

Lister les médicaments par catégorie

Ajouter un médicament :

Cliquez sur le bouton Ajouter médicament, une page s'affiche.

Ajouter Medicament

Visualisation

Id : 12
Libelle : strepsil
Quantité : 450
Seuil : 100
Catégorie : Antalgique

Valider commande

Visualiser Commande

Fermer

Pour ajouter un médicament, vous devrez saisir :

Le libelle,

La catégorie,

La Quantité,

Le Seuil.

Puis valider la commande.

La commande est alors créée puis visible dans la gestion Stock :

Gestion Stock Medicament

Afficher tous les produits

Actualiser

Seuil

Tous

Lister par catégorie

Afficher les demandes

Afficher Commandes

Déconnexion

Fermer

Ajouter Médicament

Valentin: Pharmacien

id: 6 | Libelle: Lisopaine | Quantité en Stock: 653 | Seuil: 200 | Catégorie: Antalgique
id: 7 | Libelle: Morphine | Quantité en Stock: 326 | Seuil: 200 | Catégorie: Antalgique
id: 8 | Libelle: Codéine | Quantité en Stock: 284 | Seuil: 200 | Catégorie: Antalgique
id: 10 | Libelle: Compresse | Quantité en Stock: 252 | Seuil: 200 | Catégorie: Matériel Médical
id: 9 | Libelle: Tramadol | Quantité en Stock: 311 | Seuil: 400 | Catégorie: Antalgique
id: 5 | Libelle: Spasfon | Quantité en Stock: 360 | Seuil: 200 | Catégorie: Antalgique
id: 3 | Libelle: Smecta | Quantité en Stock: 1300 | Seuil: 200 | Catégorie: Antalgique
id: 4 | Libelle: Ventoline | Quantité en Stock: 488 | Seuil: 200 | Catégorie: Pneumologie
id: 2 | Libelle: Xanax | Quantité en Stock: 670 | Seuil: 200 | Catégorie: Psychiatrie
id: 1 | Libelle: Bandage | Quantité en Stock: 590 | Seuil: 200 | Catégorie: Matériel Médical
id: 11 | Libelle: Doliprane | Quantité en Stock: 5 | Seuil: 0 | Catégorie: Antalgique
id: 12 | Libelle: strepsil | Quantité en Stock: 450 | Seuil: 100 | Catégorie: Antalgique

Afficher les médicaments sous le seuil critique :

Cliquer sur le bouton Seuil :

The screenshot shows the 'Gestion Stock Medicament' application window. The title bar is light gray with a close button (X) in the top right corner. The main content area has a light gray background. At the top, the title 'Gestion Stock Medicament' is displayed in red, followed by the subtitle 'Afficher tous les produits' in black. On the left, a white box contains a list of 12 medications with their IDs, names, stock quantities, critical thresholds, and categories. Below this list is a red button labeled 'Ajouter Médicament'. On the right, there are several red buttons: 'Actualiser', 'Seuil' (which is highlighted with a red border), 'Tous' (a dropdown menu), 'Lister par catégorie', 'Afficher les demandes', and 'Afficher Commandes'. A red text instruction 'Cliquer sur "Lister par catégorie" pour actualiser la liste selon la catégorie.' is positioned between the 'Seuil' and 'Tous' buttons. At the bottom left, the user's name 'Valentin: Pharmacien' is displayed. At the bottom right, there are two red buttons: 'Déconnexion' and 'Fermer'.

id: 6	Libelle: Lisopaine	Quantité en Stock: 653	Seuil: 200	Categorie: Antalgique
id: 7	Libelle: Morphine	Quantité en Stock: 326	Seuil: 200	Categorie: Antalgique
id: 8	Libelle: Codéine	Quantité en Stock: 284	Seuil: 200	Categorie: Antalgique
id: 10	Libelle: Compresse	Quantité en Stock: 252	Seuil: 200	Categorie: Matériel Médical
id: 9	Libelle: Tramadol	Quantité en Stock: 311	Seuil: 400	Categorie: Antalgique
id: 5	Libelle: Spasfon	Quantité en Stock: 360	Seuil: 200	Categorie: Antalgique
id: 3	Libelle: Smecta	Quantité en Stock: 1300	Seuil: 200	Categorie: Antalgique
id: 4	Libelle: Ventoline	Quantité en Stock: 488	Seuil: 200	Categorie: Pneumologie
id: 2	Libelle: Xanax	Quantité en Stock: 670	Seuil: 200	Categorie: Psychiatrie
id: 1	Libelle: Bandage	Quantité en Stock: 590	Seuil: 200	Categorie: Matériel Médical
id: 11	Libelle: Doliprane	Quantité en Stock: 5	Seuil: 0	Categorie: Antalgique
id: 12	Libelle: strepsil	Quantité en Stock: 450	Seuil: 100	Categorie: Antalgique

Les médicaments sous le seuil seront affichée.

The screenshot shows the 'Gestion Stock Medicament' application window after clicking the 'Seuil' button. The interface is identical to the previous screenshot, but the list of medications in the white box on the left is now filtered to show only the medication with ID 9, 'Tramadol', which has a stock quantity of 311 and a critical threshold of 400. The other buttons and the user information remain the same.

id: 9	Libelle: Tramadol	Quantité en Stock: 311	Seuil: 400	Categorie: Antalgique
-------	-------------------	------------------------	------------	-----------------------

Créer une commande de restockage :

Cliquer sur un médicament :

Gestion Stock Medicament

Afficher tous les produits

id: 6	Libelle: Lisopaine	Quantité en Stock: 653	Seuil: 200	Categorie: Antalgique
id: 7	Libelle: Morphine	Quantité en Stock: 326	Seuil: 200	Categorie: Antalgique
id: 8	Libelle: Codéine	Quantité en Stock: 284	Seuil: 200	Categorie: Antalgique
id: 10	Libelle: Comprime	Quantité en Stock: 252	Seuil: 200	Categorie: Matériel Médical
id: 9	Libelle: Tramadol	Quantité en Stock: 311	Seuil: 400	Categorie: Antalgique
id: 5	Libelle: Spasfon	Quantité en Stock: 360	Seuil: 200	Categorie: Antalgique
id: 3	Libelle: Smecta	Quantité en Stock: 1300	Seuil: 200	Categorie: Antalgique
id: 4	Libelle: Ventoline	Quantité en Stock: 488	Seuil: 200	Categorie: Pneumologie
id: 2	Libelle: Xanax	Quantité en Stock: 670	Seuil: 200	Categorie: Psychiatrie
id: 1	Libelle: Bandage	Quantité en Stock: 590	Seuil: 200	Categorie: Matériel Médical
id: 11	Libelle: Doliprane	Quantité en Stock: 5	Seuil: 0	Categorie: Antalgique
id: 12	Libelle: strepsil	Quantité en Stock: 450	Seuil: 100	Categorie: Antalgique

Ajouter Médicament

Actualiser

Seuil

Tous

Lister par catégorie

Afficher les demandes

Afficher Commandes

Déconnexion

Fermer

Valentin: Pharmacien

Cliquer sur "Lister par catégorie" pour actualiser la liste selon la catégorie.

La page pour passer commande s'affiche.

Vous devrez saisir la quantité demandée et le fournisseur puis valider la commande :

Passer commande

Passer commande auprès des fournisseurs

Visualisation

ID : 9

Libelle : Tramadol

Categorie : Antalgique

Quantité : 311

+

Quantité total :

Seuil : 400

Fournisseur : Horizane Sante

Valider commande

Visualiser Commande

Fermer

Pour voir la liste de commandes, cliquez sur le bouton afficher les Commandes:

Gestion Stock Medicament

Afficher tous les produits

id: 6 | Libelle: Lisopaine | Quantité en Stock: 653 | Seuil: 200 | Catégorie: Antalgique
id: 7 | Libelle: Morphine | Quantité en Stock: 326 | Seuil: 200 | Catégorie: Antalgique
id: 8 | Libelle: Codéine | Quantité en Stock: 284 | Seuil: 200 | Catégorie: Antalgique
id: 10 | Libelle: Compresse | Quantité en Stock: 252 | Seuil: 200 | Catégorie: Matériel Médical
id: 9 | Libelle: Tramadol | Quantité en Stock: 311 | Seuil: 400 | Catégorie: Antalgique
id: 5 | Libelle: Spasfon | Quantité en Stock: 360 | Seuil: 200 | Catégorie: Antalgique
id: 3 | Libelle: Smecta | Quantité en Stock: 1300 | Seuil: 200 | Catégorie: Antalgique
id: 4 | Libelle: Ventoline | Quantité en Stock: 488 | Seuil: 200 | Catégorie: Pneumologie
id: 2 | Libelle: Xanax | Quantité en Stock: 670 | Seuil: 200 | Catégorie: Psychiatrie
id: 1 | Libelle: Bandage | Quantité en Stock: 590 | Seuil: 200 | Catégorie: Matériel Médical
id: 11 | Libelle: Doliprane | Quantité en Stock: 5 | Seuil: 0 | Catégorie: Antalgique
id: 12 | Libelle: strepsil | Quantité en Stock: 450 | Seuil: 100 | Catégorie: Antalgique

Actualiser

Seuil

Cliquer sur "Lister par catégorie" pour actualiser la liste selon la catégorie

Tous ▼

Lister par catégorie

Ajouter Médicament

Afficher les demandes

Afficher Commandes

Valentin: Pharmacien

Déconnexion Fermer

La liste des commandes s'affiche :

Afficher Commandes

id: 1 | Medicament: Spasfon | Quantité: 50 | Fournisseur: Hauser
id: 2 | Medicament: Ventoline | Quantité: 100 | Fournisseur: Seppic
id: 3 | Medicament: Spasfon | Quantité: 40 | Fournisseur: ACS Phyto
id: 4 | Medicament: Compresse | Quantité: 8 | Fournisseur: Endress
id: 5 | Medicament: Codéine | Quantité: 24 | Fournisseur: Zwiebel
id: 6 | Medicament: Tramadol | Quantité: 4 | Fournisseur: Seppic
id: 7 | Medicament: Codéine | Quantité: 600 | Fournisseur: Horizane Sante
id: 8 | Medicament: Ventoline | Quantité: 12 | Fournisseur: Hauser
id: 9 | Medicament: Doliprane | Quantité: 10 | Fournisseur: Horizane Sante
id: 10 | Medicament: Tramadol | Quantité: 300 | Fournisseur: Lavollee

Actualiser

Fermer

Pour afficher les demandes :

Cliquez sur le bouton Afficher les demandes :



La liste apparaît :

Pour valider une commande :

Cliquez sur la demande puis sur Valider :

×

LISTE DES DEMANDES:

Demande{idD=1, service = médecine générale, médicament= Morphine, qtte=10}

Actualiser

Modifier

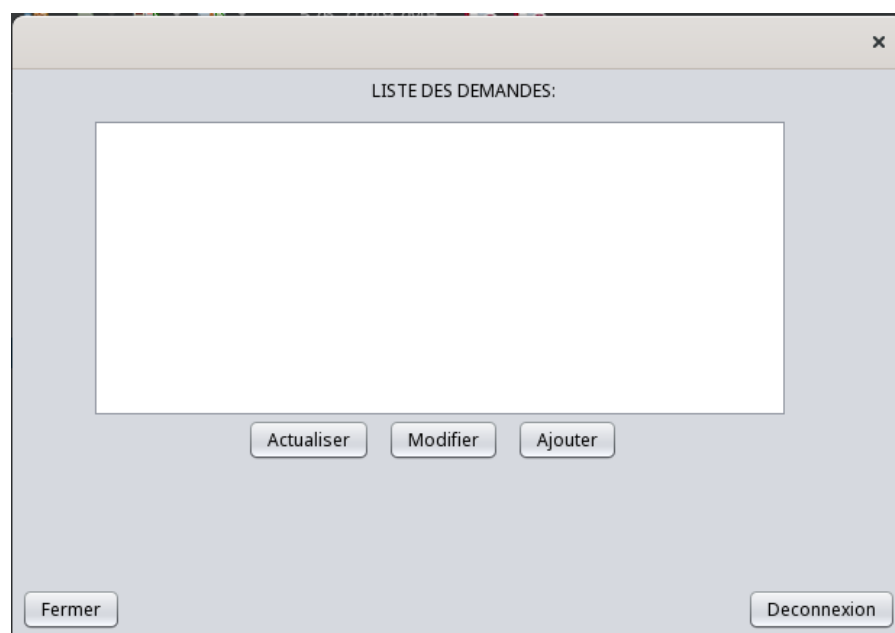
Valider

Fermer

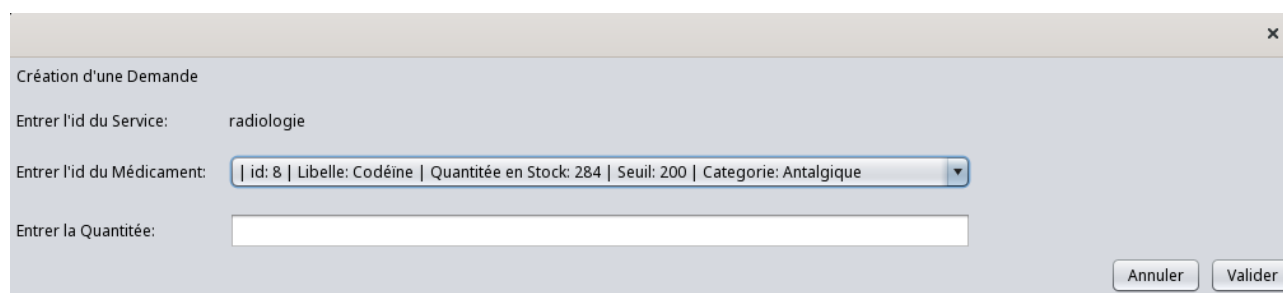
Service infirmier :

Ajouter une demande :

Pour ajouter une demande, cliquez sur le bouton ajouter :

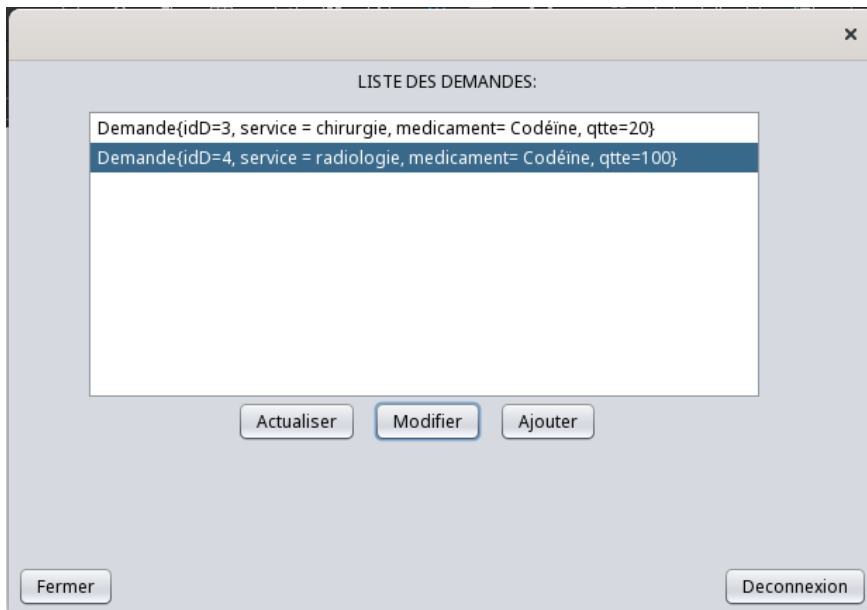


Indiquer la quantité demandée puis valider :

A screenshot of a software window titled 'Création d'une Demande'. The window has a light gray background and a title bar with a close button (X). Inside the window, there are three input fields: 'Entrer l'id du Service:' with the value 'radiologie', 'Entrer l'id du Médicament:' with a dropdown menu showing 'id: 8 | Libelle: Codéine | Quantité en Stock: 284 | Seuil: 200 | Categorie: Antalgique', and 'Entrer la Quantité:' with an empty text box. At the bottom right of the window, there are two buttons: 'Annuler' and 'Valider'.

Modifier une demande :

Pour modifier la demande, cliquez sur la demande puis sur modifier :



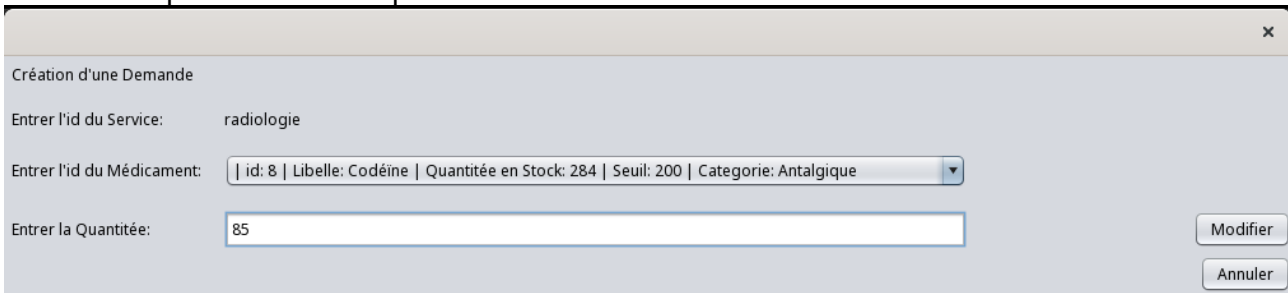
LISTE DES DEMANDES:

Demande{idD=3, service = chirurgie, medicament= Codéine, qtte=20}
Demande{idD=4, service = radiologie, medicament= Codéine, qtte=100}

Actualiser Modifier Ajouter

Fermer Deconnexion

Modifier la quantité demandé puis sur modifier :



Création d'une Demande

Entrer l'id du Service: radiologie

Entrer l'id du Médicament: | id: 8 | Libelle: Codéine | Quantité en Stock: 284 | Seuil: 200 | Categorie: Antalgique

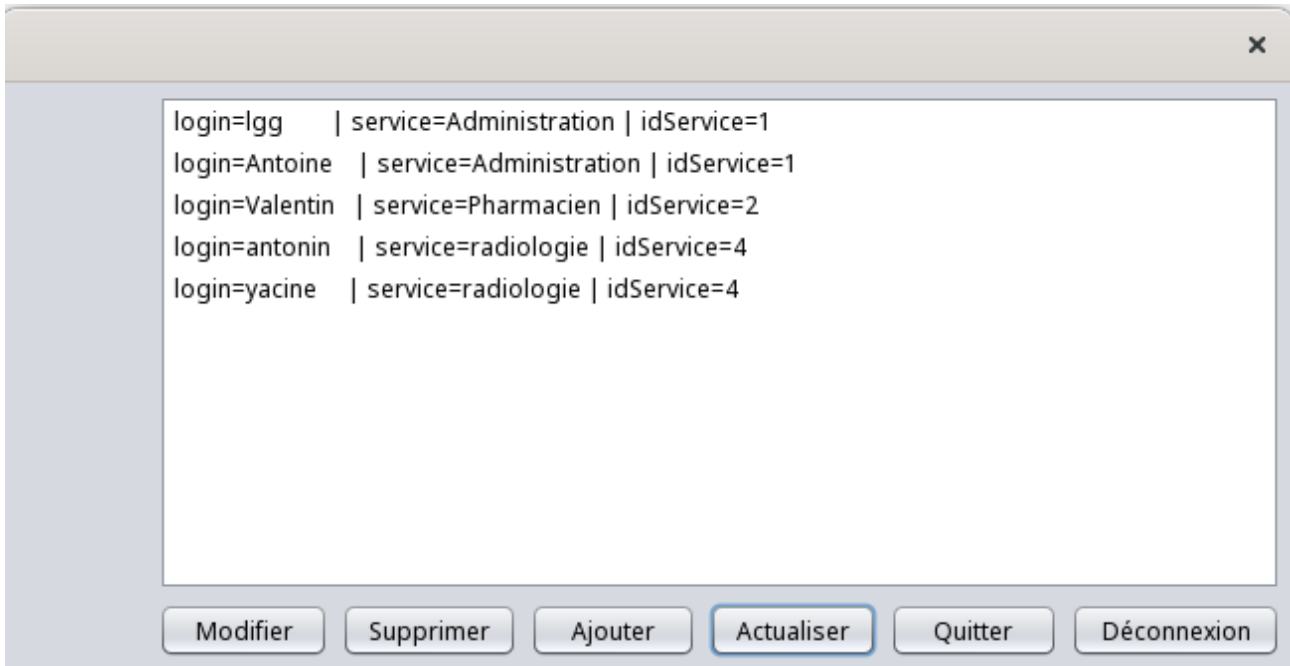
Entrer la Quantité: 85

Modifier Annuler

Service Administration :

Ajouter un utilisateur :

Cliquez sur ajouter :

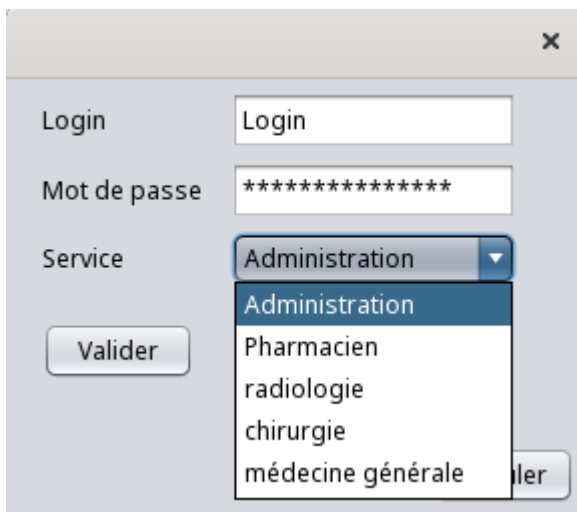


The screenshot shows a window titled 'Service Administration' with a close button (X) in the top right corner. The main area contains a list of users with their login, service, and idService details:

login=lgg	service=Administration	idService=1
login=Antoine	service=Administration	idService=1
login=Valentin	service=Pharmacien	idService=2
login=antonin	service=radiologie	idService=4
login=yacine	service=radiologie	idService=4

At the bottom of the window, there is a bar with six buttons: 'Modifier', 'Supprimer', 'Ajouter', 'Actualiser', 'Quitter', and 'Déconnexion'. The 'Actualiser' button is highlighted with a blue border.

Remplir les informations du nouvel utilisateur puis valider :

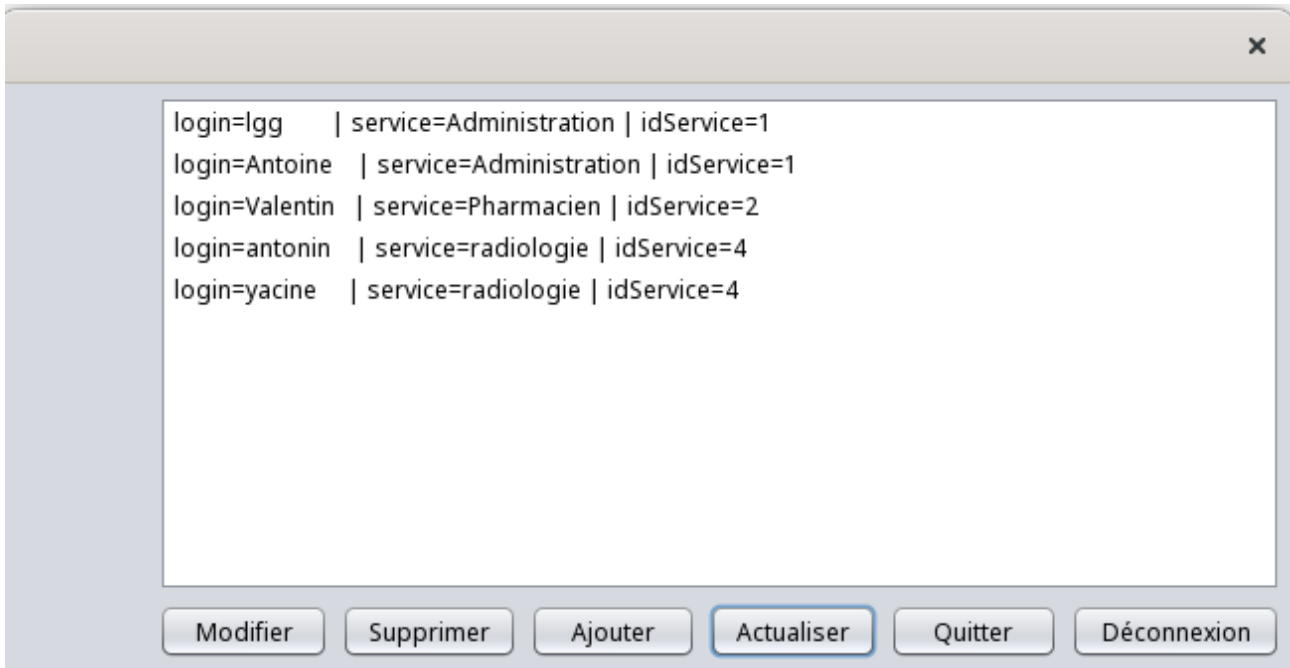


The screenshot shows a form for adding a new user. It has the following fields and controls:

- Login:** A text input field with the placeholder text 'Login'.
- Mot de passe:** A password input field with placeholder text '*****'.
- Service:** A dropdown menu currently showing 'Administration'. The dropdown is open, showing a list of options: 'Administration', 'Pharmacien', 'radiologie', 'chirurgie', and 'médecine générale'.
- Buttons:** There is a 'Valider' button on the left and a partially visible 'Ajouter' button on the right.

Modifier un utilisateur :

Cliquez sur un utilisateur et sur modifier :

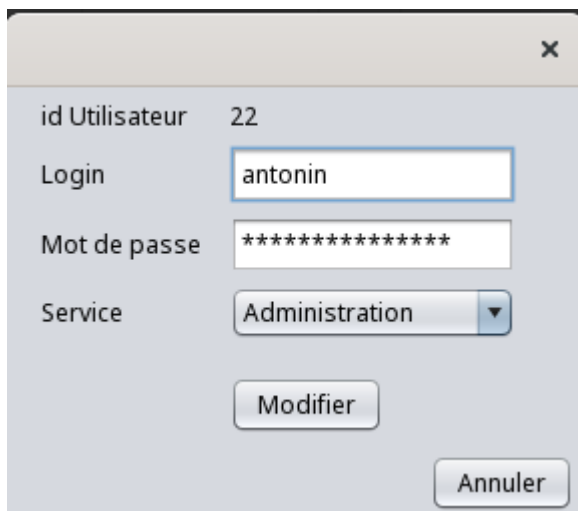


A screenshot of a software window titled 'Modifier un utilisateur'. The window has a close button (X) in the top right corner. Inside, there is a text area displaying a list of users in a tab-separated format:

login	service	idService
lgg	Administration	1
Antoine	Administration	1
Valentin	Pharmacien	2
antonin	radiologie	4
yacine	radiologie	4

Below the text area, there are six buttons: 'Modifier', 'Supprimer', 'Ajouter', 'Actualiser' (highlighted with a blue border), 'Quitter', and 'Déconnexion'.

Modifier les informations de l'utilisateur puis cliquez sur modifier :



A screenshot of a 'Modifier un utilisateur' form. The form has a close button (X) in the top right corner. It contains the following fields and controls:

- id Utilisateur**: 22
- Login**: antonin (text input field)
- Mot de passe**: ***** (password input field)
- Service**: Administration (dropdown menu)
- Modifier**: button
- Annuler**: button

Supprimer un utilisateur :

Cliquez sur un utilisateur puis sur supprimer :

