

Sumário

1. Introdução	1
2. Lista de Funcionalidade do Software	2
3. Procedimento para instalação/configuração do Software	2
4. Manipulando o Software.....	2
5. Rotinas de backup	11

1. Introdução

O Sistema de Controle de Agenda para Esmalteria (SCAE) foi desenvolvido para fornecer à D'ellas Nails Art uma solução eficiente de agendamento para seus clientes. O sistema inclui funcionalidades de cadastro/login, seleção de procedimentos e horários disponíveis. O objetivo principal é garantir uma experiência agradável aos usuários, simplificando o processo de agendamento e proporcionando agilidade tanto para os clientes quanto para a empresa, contribuindo para a organização e eficiência do negócio.

O administrador possui um login pré-definido que permite acessar funcionalidades não disponíveis para usuários comuns (clientes). Entre as funções de gerenciamento de clientes e procedimentos, o administrador além de visualizar pode:

- Alterar os dados de um cliente ou excluí-lo.
- Cadastrar, editar ou excluir procedimentos existentes.
- Exportar listas de clientes e procedimentos em formato PDF e Excel.

O administrador também pode cadastrar horários por dia da semana, podendo inserir mais de um horário para intervalos de disponibilidade. Caso necessário, é possível excluir horários cadastrados.

É possível cadastrar ou excluir agendamentos de clientes. Na aba "Agendar", pode-se cadastrar um novo agendamento selecionando um procedimento, um cliente e o horário inicial. Na aba "Calendário", é possível visualizar os agendamentos dos clientes. Ao clicar em um agendamento, são exibidos os detalhes e a opção de exclusão.

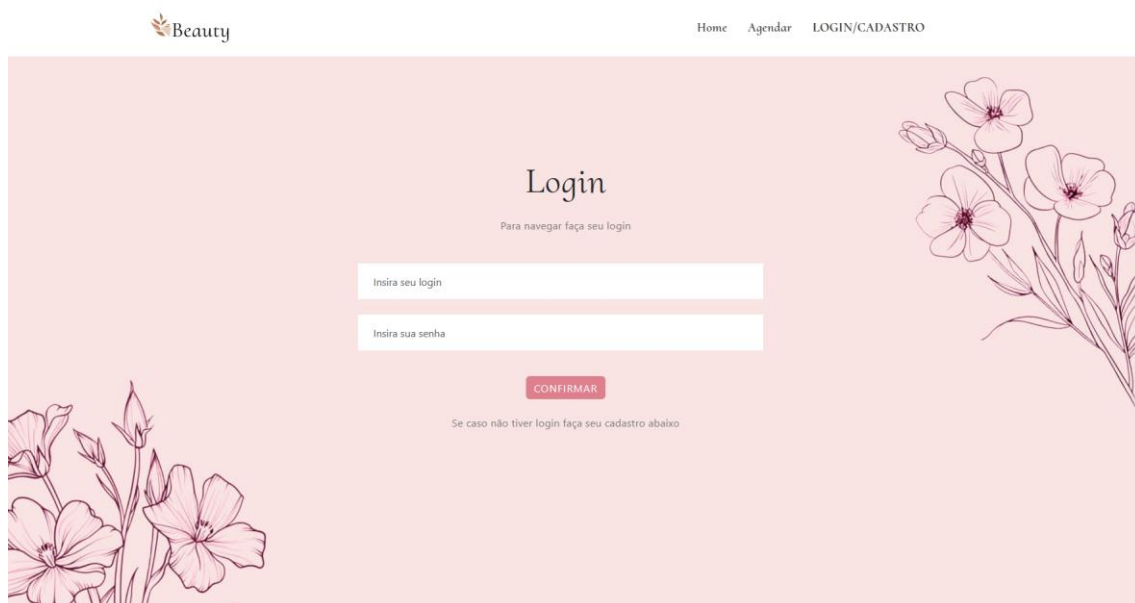
2. Lista de Funcionalidade do Software

- Gerenciar Cliente;
- Gerenciar Procedimento;
- Efetuar Cadastro;
- Efetuar Login;
- Gerenciar Horários;
- Gerenciar Agendamento;
- Agendar;
- Emitir relatório de Clientes;
- Emitir relatório de Procedimentos.

3. Procedimento para instalação/configuração do Software

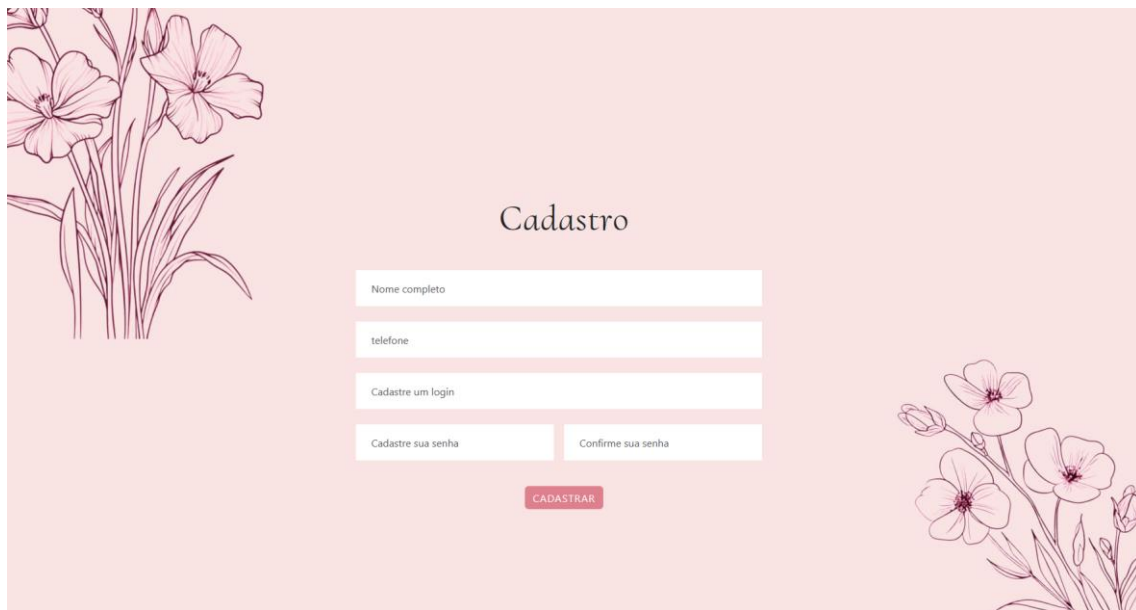
NÃO APLICÁVEL

4. Manipulando o Software



-- Tela de Login --

Campos para login e senha, permitindo acesso e navegação pelo site. O administrador possui um login cadastrado que o direciona diretamente para a tela de procedimentos na parte administrativa do site. Outros logins direcionam para a página inicial do cliente, onde é exibida a lista de procedimentos.

A registration form titled "Cadastro" on a light pink background. The form includes input fields for "Nome completo", "telefone", "Cadastre um login", "Cadastre sua senha", and "Confirme sua senha". A red "CADASTRAR" button is at the bottom. The form is flanked by line-art illustrations of flowers: a cluster on the left and a branch on the right.

Cadastro

Nome completo

telefone

Cadastre um login

Cadastre sua senha

Confirme sua senha

CADASTRAR

-- Tela de Cadastro de cliente --

Tela para cadastro de novos clientes, com os seguintes campos:

- Nome (deve incluir nome e sobrenome)
- Telefone
- Login (mínimo de 6 caracteres, não podendo ser igual ao de outro cliente)
- Senha (mínimo de 6 caracteres)
- Confirmação da senha



AJUDA SAIR

Cadastro De Procedimentos

Nome do procedimento

Descrição

Tempo em minutos  valor

CADASTRAR

-- Tela de cadastro de procedimentos --

Tela para cadastrar novos procedimentos, com os seguintes campos:

- Nome
- Descrição
- Tempo (em minutos)
- Valor



-- lista de procedimentos --

Exibe todos os procedimentos cadastrados, incluindo nome, descrição, valor e tempo. Há opções para alterar ou excluir cada procedimento. A tela também possui botões para exportação da lista em PDF ou Excel.



-- alteração de Procedimento --

Exibe os dados do procedimento escolhido para edição e permite alterar qualquer campo desse procedimento selecionado.

Cadastro De Horarios

Dia da semana	Domingo
Horario Inicial:	--:--
Horario Final:	--:--

CADASTRAR

Ativar o Windows
Acesse Configurações para ativar o Windows.

-- Cadastro de horários --

Campos para selecionar o dia da semana, hora inicial e hora final de atendimento. Permite cadastrar múltiplos horários iniciais e finais no mesmo dia para criar intervalos de disponibilidade.

Listagem De Horários

Dia da semana	Horário Inicial	Horário Final	Ação
Segunda-feira	08:00:00	12:00:00	EXCLUIR
Quarta-feira	08:00:00	12:00:00	EXCLUIR
Terça-feira	08:00:00	12:00:00	EXCLUIR
Segunda-feira	13:00:00	18:00:00	EXCLUIR

Ativar o Windows
Acesse Configurações para ativar o Windows.

-- Lista de horários --

Lista de horários cadastrados, exibindo dia da semana, horário inicial e final de cada um, com opção de exclusão.

Beauty

ProcedimentosHoráriosAgendamentosCalendárioClientes

AJUDA

SAIR

Agendar

Procedimentos:

Mão em GelX

Cliente:

Digite para buscar clientes...

dd/mm/aaaa

--:--

CONFIRMAR

Ativar o Windows
Acesse Configurações para ativar o Windows.

-- Agendar --

Campos para agendar um cliente, selecionando um procedimento, um cliente (com opção de pesquisa), o dia e o horário inicial do agendamento.

Beauty

ProcedimentosHoráriosAgendamentosCalendárioClientes

AJUDA

SAIR

December 2024

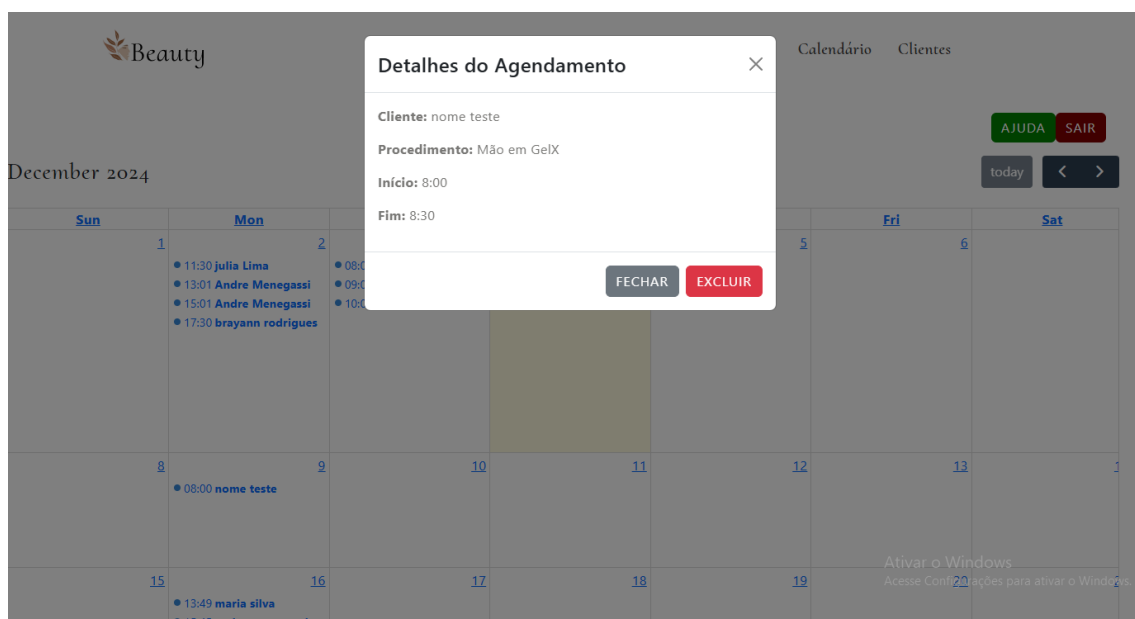
today<>

Sun	Mon	Tue	Wed	Thu	Fri	Sat
1 • 11:30 Julia Lima • 13:01 Andre Menegassi • 15:01 Andre Menegassi • 17:30 brayann rodrigues	2 • 08:01 Joao Joao • 09:00 Joao Joao • 10:00 brayann teste	3	4 • 08:00 Julia Lima • 09:00 Brayann Lima	5	6	7
8 • 08:00 nome teste	9	10	11	12	13	14
15 • 13:49 maria silva	16	17	18	19	20	21

Ativar o Windows
Acesse Configurações para ativar o Windows.

-- Calendário --

Calendário mensal que exhibe os agendamentos dos clientes. Os agendamentos são inicialmente exibidos com hora inicial e nome do cliente. Ao clicar em um agendamento, são mostradas mais informações.



-- Informações do agendamento --

Após clicar em um agendamento específico, são exibidas informações detalhadas como hora inicial, hora final, nome do cliente e procedimento escolhido. Há também a opção de excluir o agendamento.

Listagem De Cliente

Buscar por nome

GERAR PDF

GERAR EXCEL

Nome	Telefone	Login	Ações
Brayann Lima	18981840860	brayannlima	EDITAR EXCLUIR
julia Lima	(18) 98888-8888	julialima	EDITAR EXCLUIR
Joao Joao	(18) 98888-1111	joao123	EDITAR EXCLUIR
andre menegassi	(18) 98127-9254	andrem	EDITAR EXCLUIR
Andre Menegassi	(18) 98127-9254	andrem	EDITAR EXCLUIR
brayann rodrigues	(18) 99494-4994	brayann123	EDITAR EXCLUIR

Ativar o Windows
Acesse Configurações para ativar o Windows.*-- Lista de Clientes --*

Exibe todos os clientes com uma barra de pesquisa para busca por nome. Inclui nome, login e telefone dos clientes, com opções para excluir ou editar um cliente. Possui botões para exportação da lista em PDF ou Excel.

Alteração Do Cliente 1

Brayann Lima

(18) 98184-0860

brayannlima

...

Confirme sua senha

MOSTRAR

ALTERAR

Ativar o Windows
Acesse Configurações para ativar o Windows.*-- Alterar cliente --*

Exibe os dados do cliente escolhido para edição e permite alterar qualquer campo desse cliente selecionado.

Tabela de erros e avisos

TELA	ERRO	DESCRIÇÃO
Login	Preencha todos os campos.	Algum campo está vazio e precisa ser preenchido.
Login	Credenciais inválidas	Login ou senha errado.
Cadastro de cliente	O “campo” é obrigatório	O campo dito no alerta está vazio e precisa ser preenchido.
Cadastro de cliente	O nome deve conter pelo menos um espaço para o nome e sobrenome	O campo nome contém somente uma palavra e precisa ser inserido o sobrenome.
Cadastro de cliente	O telefone deve conter apenas números	O campo do telefone contém alguma letra ou caractere especial.
Cadastro de cliente	O login deve ter pelo menos 6 caracteres	O campo de login contém menos de 6 caracteres.
Cadastro de cliente	O senha deve ter pelo menos 6 caracteres	O campo da senha contém menos de 6 caracteres.
Cadastro de cliente	A confirmação da senha não coincide com a senha	O campo de confirmar senha não está preenchido igual ao campo senha.
Cadastro de procedimentos	O “campo” é obrigatório	O campo dito no alerta está vazio e precisa ser preenchido.
Cadastro de procedimentos	Insira o tempo do procedimento	O campo “tempo em minutos” está vazio e precisa ser preenchido.
Cadastro de procedimentos	O valor deve conter apenas números e um ponto (.) como separador decimal, se necessário	O campo valor contém letras ou caractere especial que não é o ponto (.).
Lista de procedimentos	Tem certeza que deseja excluir esse procedimento?	Aviso para confirmação de exclusão.
Cadastro de Horários	Parâmetros não informados corretamente!	Algum campo está vazio e precisa ser preenchido
Cadastro de Horários	O horário proposto conflita com um horário já existente	Já existe o mesmo horário cadastrado nesse dia.

Cadastro de Horários	Tem certeza que deseja excluir esse horário?	Aviso para confirmação de exclusão.
Agendamento	Parâmetros não informados corretamente!	Algum campo está vazio e precisa ser preenchido
Agendamento	Não é possível cadastrar agendamentos em datas anteriores ao dia atual	O dia selecionado é anterior ao dia que está sendo feito o agendamento.
Agendamento	Já existe um agendamento para esse horário!	Alguém já fez um agendamento que conflita com o horário escolhido
Agendamento	O horário do agendamento não está dentro do permitido para o dia selecionado	O horário escolhido está fora do horário inicial e final cadastrado naquele dia.
Calendário	Tem certeza que deseja excluir esse agendamento?	Aviso para confirmação de exclusão.
Listagem de clientes	Tem certeza que deseja excluir esse cliente?	Aviso para confirmação de exclusão.

5. Rotinas de backup

NÃO APLICÁVEL