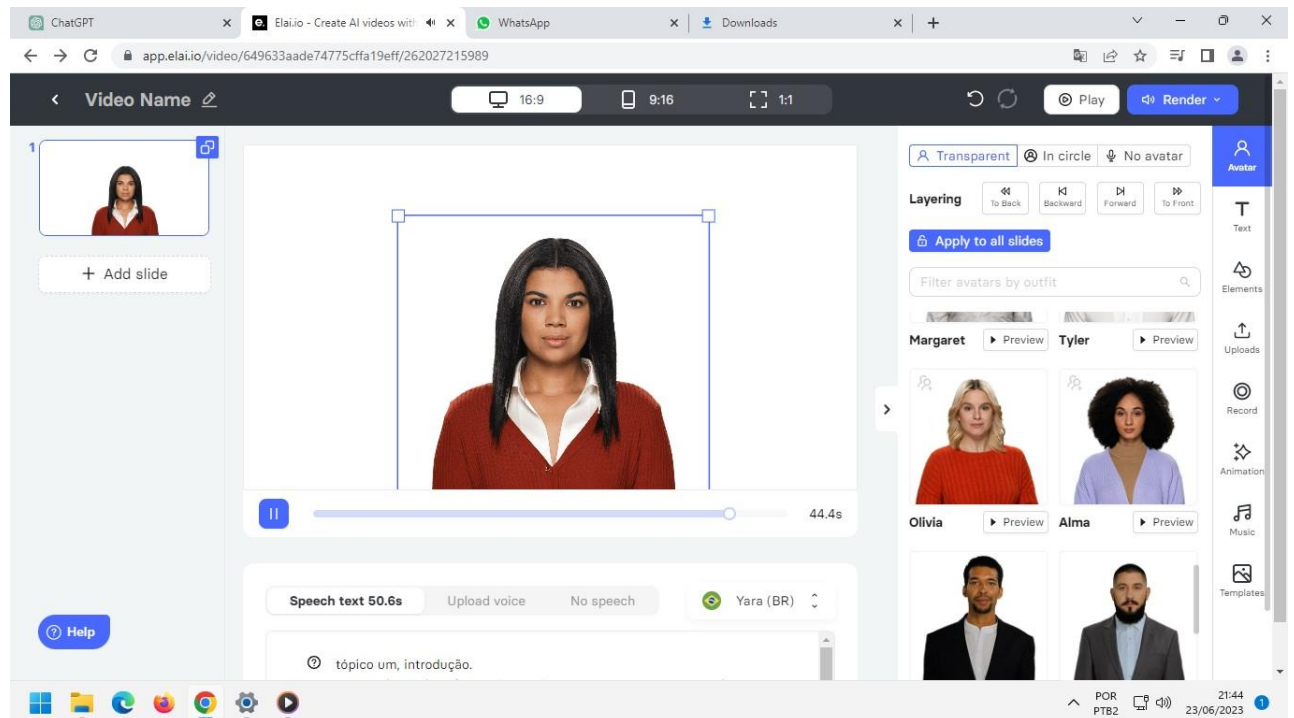


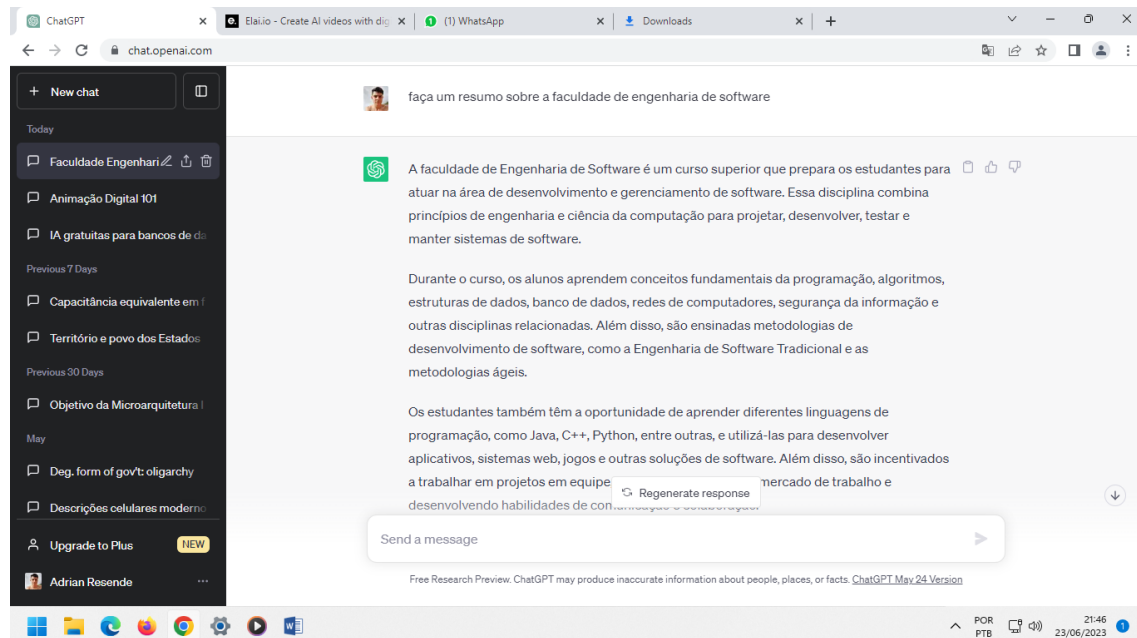
Equipe: Desbravadores da Computação

Ferramentas utilizadas para construir o vídeo

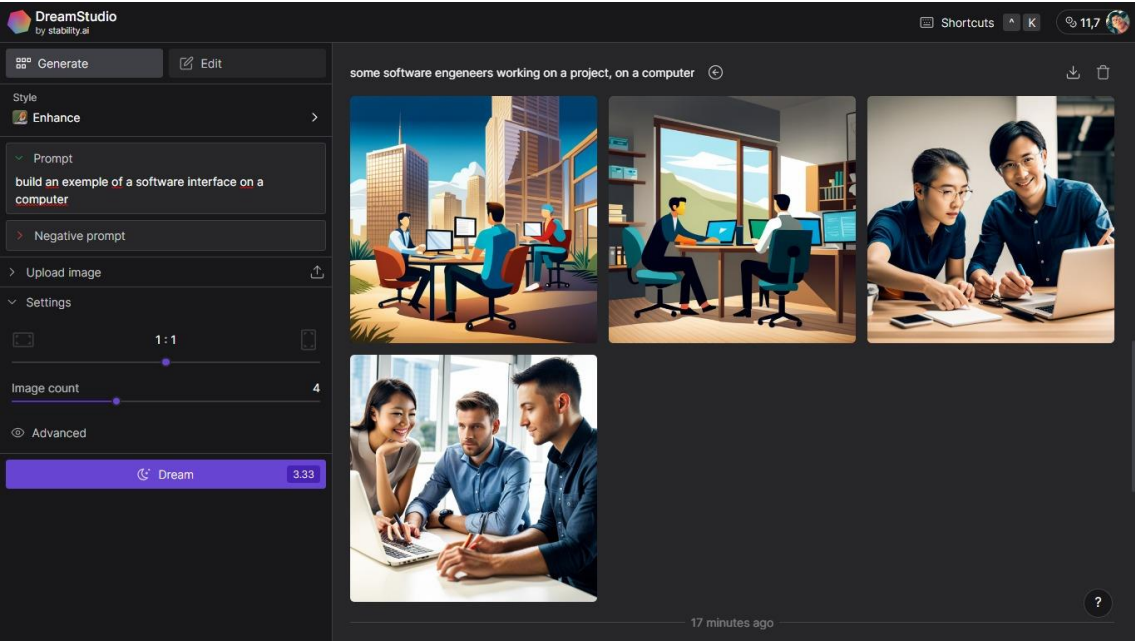
Elai.io – Usada para criar o vídeo



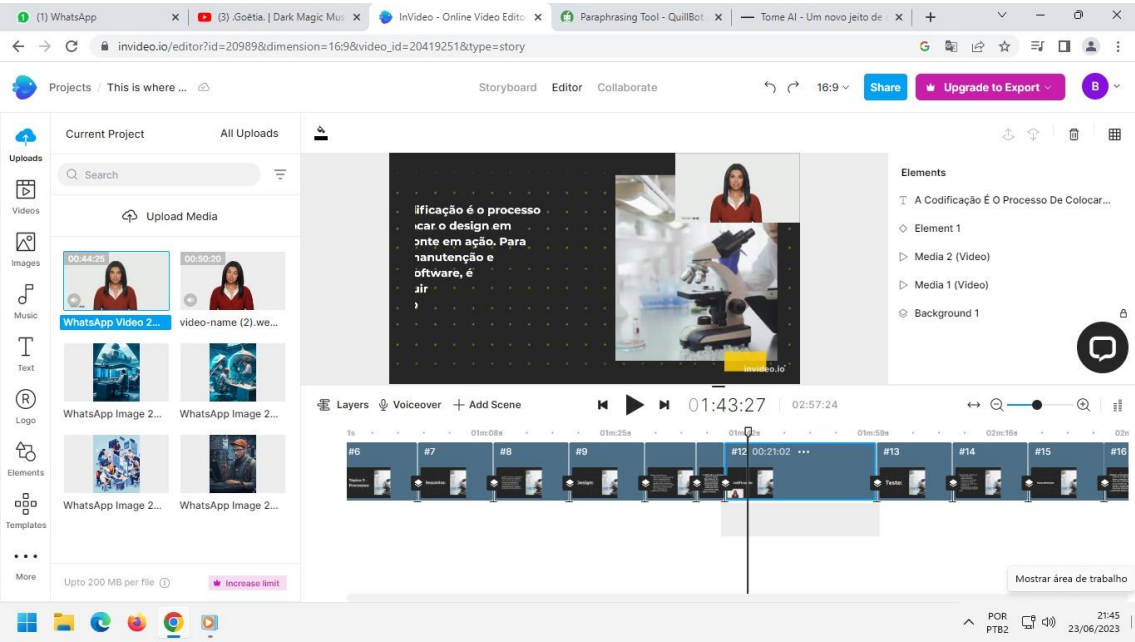
ChatGPT – Usado para fazer as pesquisas

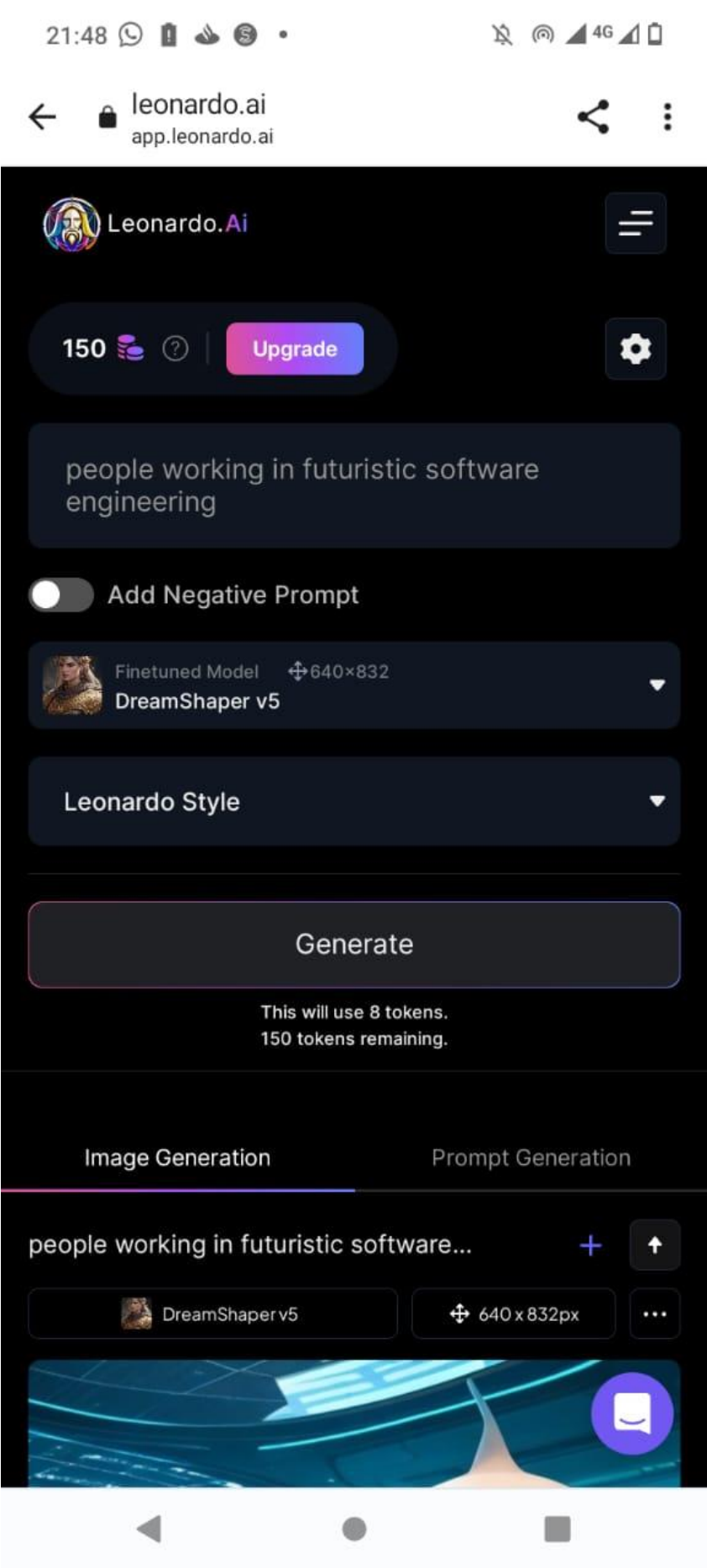


Dreamstudio.ai – Usado para gerar imagens



Invideo.io – Usado para editar o video





BingChat – Usado para fazer o roteiro

The screenshot shows the Bing Chat interface in a web browser. The browser has three tabs: 'Bing AI - Pesquisar', 'Bing AI - Pesquisar', and '(2) WhatsApp'. The address bar shows the URL: <https://www.bing.com/search?form=MY0291&OCID=MY0291&q=Bing+AI&showconv=1>. The Bing Chat interface is displayed with the Microsoft Bing logo and a search bar. The chat history shows a previous conversation about a software engineering video script. The current chat input is 'Roteiro sobre um video de engenharia de software'. The chat response is a detailed explanation of the script structure, divided into three main parts: introduction, development, and conclusion. The response also includes a list of sources for more information: 1. hotmart.com, 2. devmedia.com.br, 3. rockcontent.com, and 4. paca.ime.usp.br. The chat input field is active, showing the text 'Pergunte-me qualquer coisa...' and a character count of 0/2000. The chat history shows a previous conversation about a software engineering video script. The current chat input is 'Roteiro sobre um video de engenharia de software'. The chat response is a detailed explanation of the script structure, divided into three main parts: introduction, development, and conclusion. The response also includes a list of sources for more information: 1. hotmart.com, 2. devmedia.com.br, 3. rockcontent.com, and 4. paca.ime.usp.br. The chat input field is active, showing the text 'Pergunte-me qualquer coisa...' and a character count of 0/2000.

Microsoft Bing PESQUISAR CHAT Adrian 0

Roteiro sobre um video de engenharia de software

Atividade recente

Roteiro sobre um video de engenharia de 9:52 PM

✓ Procurando por "roteiro video engenharia de software"

✓ Gerando respostas para você...

Um roteiro para um video de engenharia de software pode ser dividido em três partes principais: introdução, desenvolvimento e conclusão. Na introdução, é importante apresentar o tema do video e o que será abordado. No desenvolvimento, é possível explicar os conceitos de engenharia de software e como eles são aplicados na prática. Por fim, na conclusão, é importante fazer um resumo do que foi apresentado e reforçar a importância da engenharia de software.

Espero ter ajudado! Caso tenha mais alguma dúvida ou precise de mais informações, é só me perguntar.

Saiba mais: 1. hotmart.com 2. devmedia.com.br 3. rockcontent.com 4. paca.ime.usp.br 1 de 30

? Quais são os conceitos mais importantes da engenharia de software?

Novo tópico

Pergunte-me qualquer coisa...

0/2000

Comentários

POR PTB2 21:52 23/06/2023