

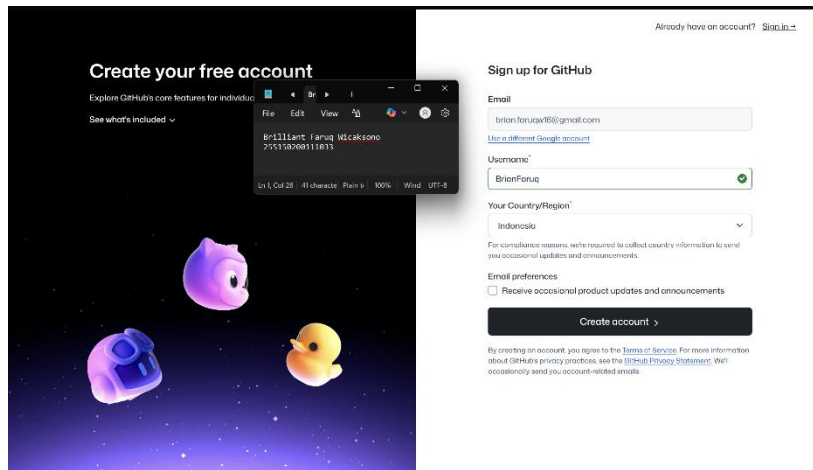
# GRID : GitHub Repository Introduction and Documentation

Nama : Brilliant Faruq Wicaksono

NIM : 255150200111033

Program Studi : Teknik Informatika

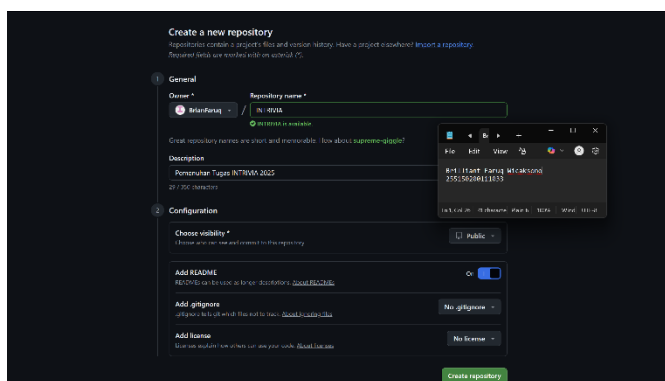
## 1. Sign up GitHub



## Penjelasan

Sebagai langkah awal, buat akun github. Di sini, saya menggunakan email sebagai ID dan set username.

## 2. Buat repositori



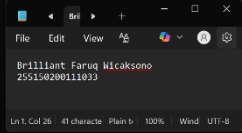
## Penjelasan

Sesuai salah satu fungsi github, buat repository baru untuk mengunggah project Intrivia dengan judul INTRIVIA.

### 3. Config akun git

```
Microsoft Windows [Version 10.0.26100.6584]
(c) Microsoft Corporation. All rights reserved.

C:\Users\brian>git config --global user.name BrianFaruq
C:\Users\brian>git config --global user.email brian.faruq16@gmail.com
C:\Users\brian>
```



Brilliant Faruq Wicaksono  
255150200111033

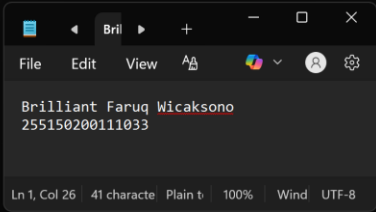
### Penjelasan

Untuk memulai git, config identitas dengan user.name yang dipilih beserta email. Di sini, saya menggunakan console untuk config.

### 4. Clone repo dari github

```
C:\Users\brian\OneDrive\Documents\INTRIVIA>git clone https://github.com/BrianFaruq/INTRIVIA.git
Cloning into 'INTRIVIA'...
remote: Enumerating objects: 3, done.
remote: Counting objects: 100% (3/3), done.
remote: Total 3 (delta 0), reused 0 (delta 0), pack-reused 0 (from 0)
Receiving objects: 100% (3/3), done.

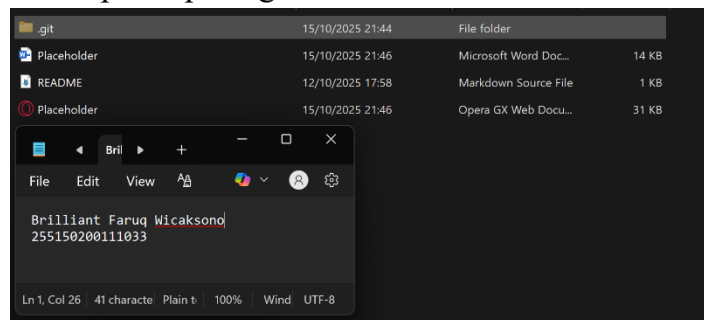
C:\Users\brian\OneDrive\Documents\INTRIVIA>
```



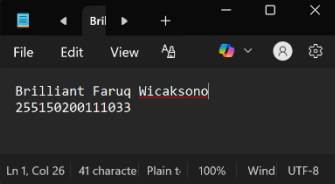
Brilliant Faruq Wicaksono  
255150200111033

Menggunakan link repo yang terdapat pada Github, kemudian dicopy dan di clone menggunakan command git clone. Clone akan ditempatkan pada directory local.

### 5. Buat update pada git



File	Size
.git	15/10/2025 21:44
Placeholder	15/10/2025 21:46
README	12/10/2025 17:58
Placeholder	15/10/2025 21:46



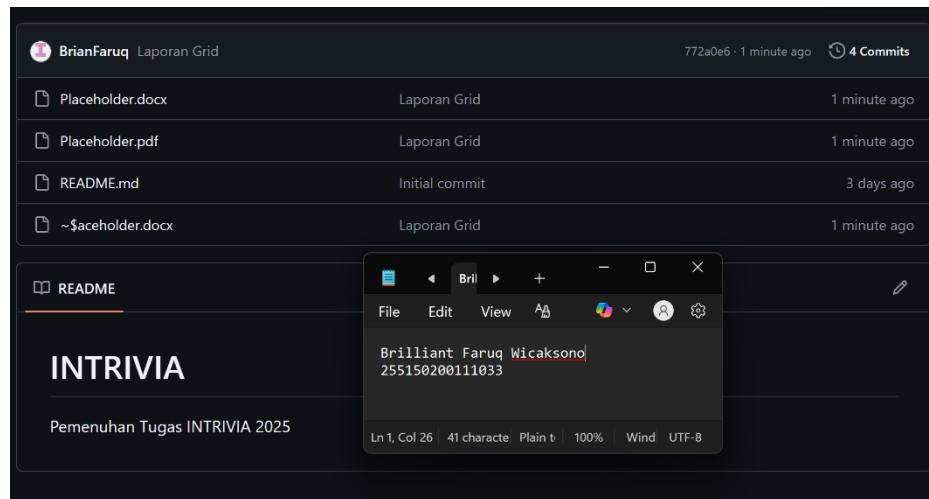
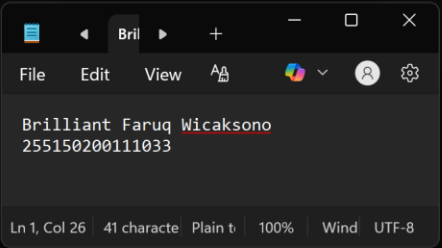
Brilliant Faruq Wicaksono  
255150200111033

Buat perubahan pada file git Intrivia yang nantinya akan dipush ke repo github. Di kasus ini, akan dibuat file baru yaitu laporan Grid dan Inframes. Sebagai placeholder kedua laporan tersebut, dibuatlah 2 file placeholder.

### 6. Push in

```
C:\Users\brian\OneDrive\Documents\INTRIVIA\INTRIVIA>git push -u origin main
Enumerating objects: 6, done.
Counting objects: 100% (6/6), done.
Delta compression using up to 16 threads
Compressing objects: 100% (5/5), done.
Writing objects: 100% (5/5), 36.85 KiB | 18.42 MiB/s, done.
Total 5 (delta 0), reused 0 (delta 0), pack-reused 0 (from 0)
To https://github.com/BrianFaruq/INTRIVIA.git
  4a85c57..772a0e6  main -> main
branch 'main' set up to track 'origin/main'.

C:\Users\brian\OneDrive\Documents\INTRIVIA\INTRIVIA>
```



File	Commit Message	Time
Placeholder.docx	Laporan Grid	1 minute ago
Placeholder.pdf	Laporan Grid	1 minute ago
README.md	Initial commit	3 days ago
~\$aceholder.docx	Laporan Grid	1 minute ago

**INTRIVIA**

Pemenuhan Tugas INTRIVIA 2025

Push update pada file git ke repo github. Di sini digunakan console command.