

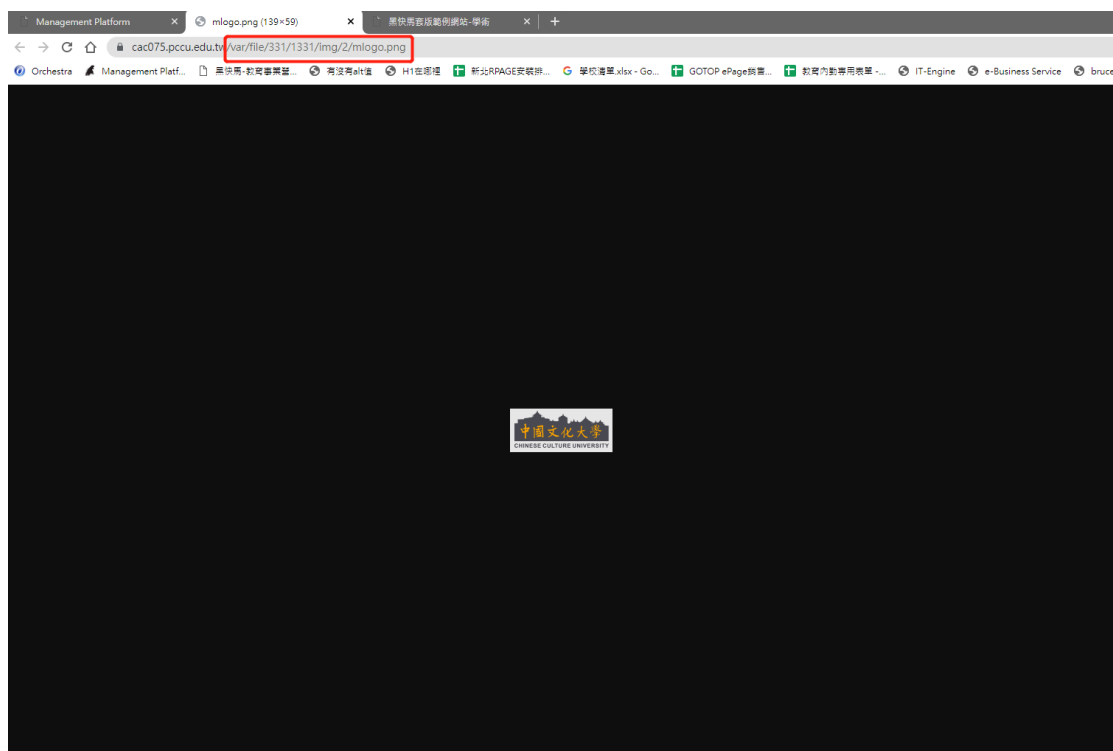
一、更換頭部

1. 上傳 Logo 至文檔管理

文檔管理—新增—上傳 Logo

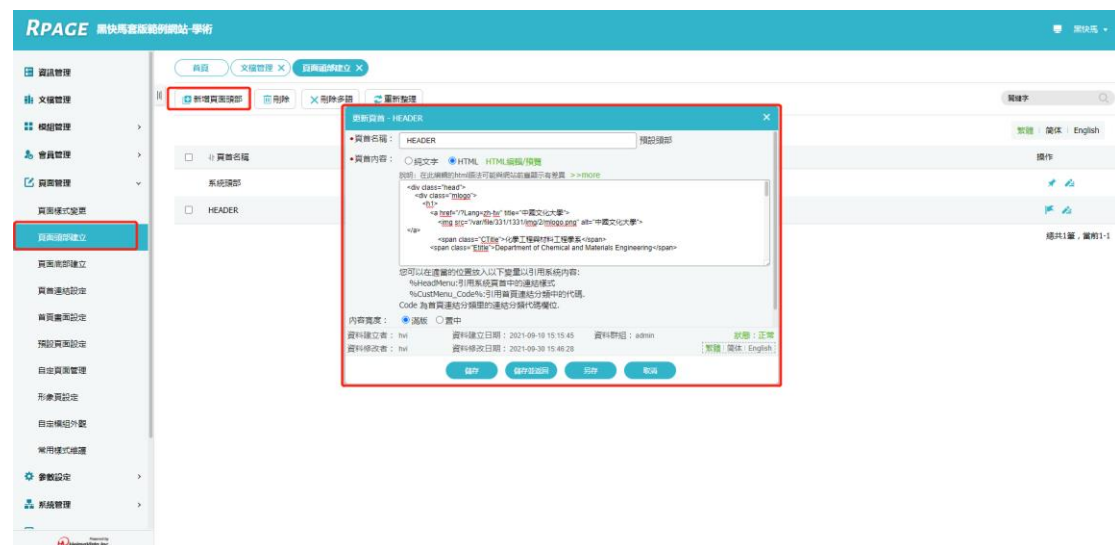


點擊上傳的 Logo—複製紅框內的網址



2. 將頭部語法複製至後台

頁面管理—頁面頭部建立—新增頁面頭部—輸入頁首名稱及貼上語法內容



修改語法內容 Logo 的圖片位置，將 Logo 複製的網址，取代紅框內的網址



修改語法內的單位名稱

更新頁首 - HEADER

* 頁首名稱：

HEADER

預設頭部

* 頁首內容：

純文字

HTML

HTML編輯/預覽

說明：在此編輯的html語法可能與網站前臺顯示有差異 >>more

<div class="head">
<div class="mlogo">
<h1>

化學工程與材料工程學系
Department of Chemical and Materials Engineering
</div>
</div>

您可以在適當的位置放入以下變量以引用系統內容：
%HeadMenu:引用系統頁首中的連結樣式
%CustMenu_Code%:引用首頁連結分類中的代碼。
Code 為首頁連結分類里的連結分類代碼欄位。

內容寬度：

滿版

置中

資料建立者：hvi

資料建立日期：2021-09-30 15:15:45

資料群組：admin

狀態：正常

資料修改者：hvi

資料修改日期：2021-09-30 15:46:28

繁體 | 簡體 | English

儲存

儲存並返回

另存

取消

化學工程與材料工程學系

Department of Chemical and Materials Engineering

3. 新增頁首連結

頁面管理—頁首連結設定—增加頭部連結分類—設定兩組連結分類名稱、連結分類代碼(topnav、mainmenu)

RPAGE 中國文化大學

首頁

頁首連結設定

新增

刪除

刪除步驟

排序

重新整理

繁體

English

所有頭部連結

mainmenu

topnav

* 連結分類名稱：

topnav

* 連結分類代碼：

topnav

導航欄位設定：

點選右上方圖標展開

放在頁面頂部

放在頁面底部

導航欄位：

隱藏

顯示

導航欄位點：

隱藏

顯示

是否在系統預設連結中顯示：

是

否

資料建立者：

資料建立日期：

資料群組：

狀態：正常

資料修改者：

資料修改日期：

新增連結

新增

取消

化學工程與材料工程學系
Department of Chemical and Materials Engineering

topnav 回首頁 網站地圖 English Search

最新消息 院系簡介 所括系所 公開資訊 化工系介紹影片 傑出校友評選辦法 化材系粉絲專頁 高中生專區 測試連結01 測試連結02 測試連結03 測試連結06

測試連結04 測試連結05 mainmenu

新增頁首連結—輸入連結名稱—貼上連結網址

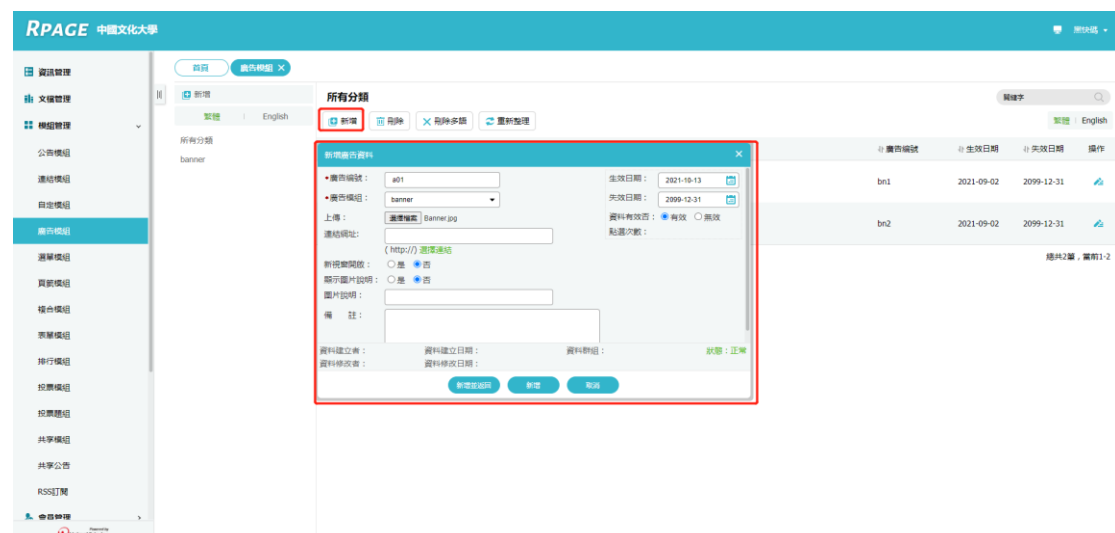


4. 新增輪播圖片

模組管理—廣告模組—新增分類—輸入模組名稱及設定輪播秒數

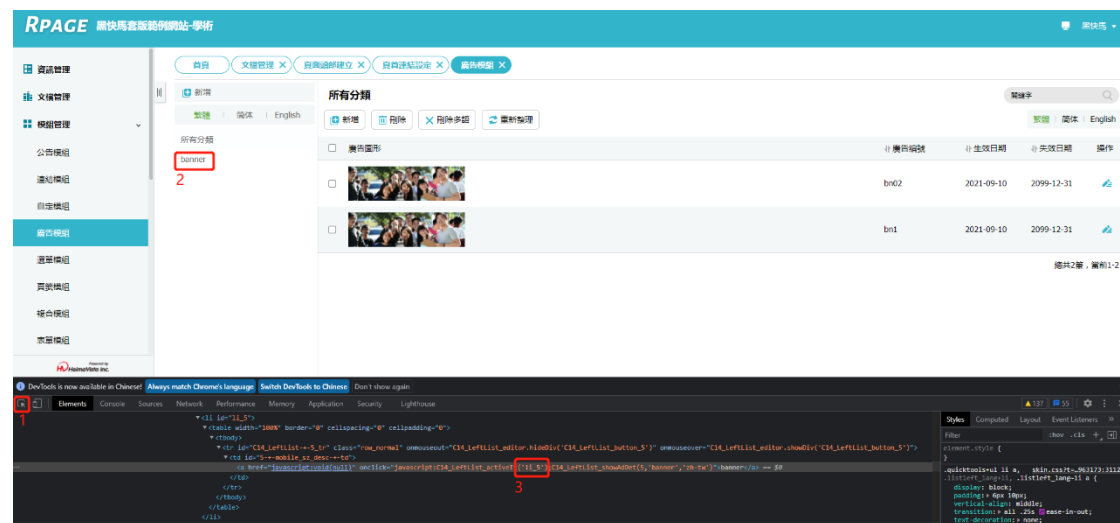


新增輪播圖—輸入廣告編號，上傳圖片



修改語法內的輪播圖片代碼

在廣告模組按滑鼠右鍵—點選檢查—跳出語法視窗後，點選左上角的滑鼠圖示
點選廣告模組分類—記得語法 li_5 的數字



再回到頁面頭部建立—修改頁面頭部語法中 banner 語法代碼的位置
將 li_5 的位置改 Nbr=5 相同的數字



二、更換內容

1. 連結模組

高中生必看	高中生必看2	高中生必看3
大學部必修課清單	重要參展計畫1	大學部必修課清單3
重要時程一覽表	國際姐妹校交換學生計畫1	重要時程一覽表3
國際姐妹校交換學生計畫	重要時程一覽表1	國際姐妹校交換學生計畫3
重要參展計畫	大學部必修課清單1	重要參展計畫3

模組管理—連結模組—新增分類—輸入分類名稱

設定模組佈局—先選擇自定義佈局—陳列樣式：列表、顯示內容：標題、每列個數：1、筆數限定：4

編輯連結模組 - 高中生必看

基本資料

模組佈局

搜尋引擎優化

頁面佈局

請為模組選擇佈局：

☐ 使用預設佈局

☒ 自定義佈局

陳列樣式：

☒ 列表

☐ 固定格式

☐ 滑動格式

☐ 陰影

☐ 大圖

顯示內容：

☒ 標題

☐ 圖形

每列個數：

1

筆數限定：

4

全部內容：

資料建立者：hvi

資料建立日期：2021-09-10 00:00:00

資料群組：admin

狀態：正常

資料修改者：hvi

資料修改日期：2021-09-10 00:00:00

繁體 | 簡體 | English

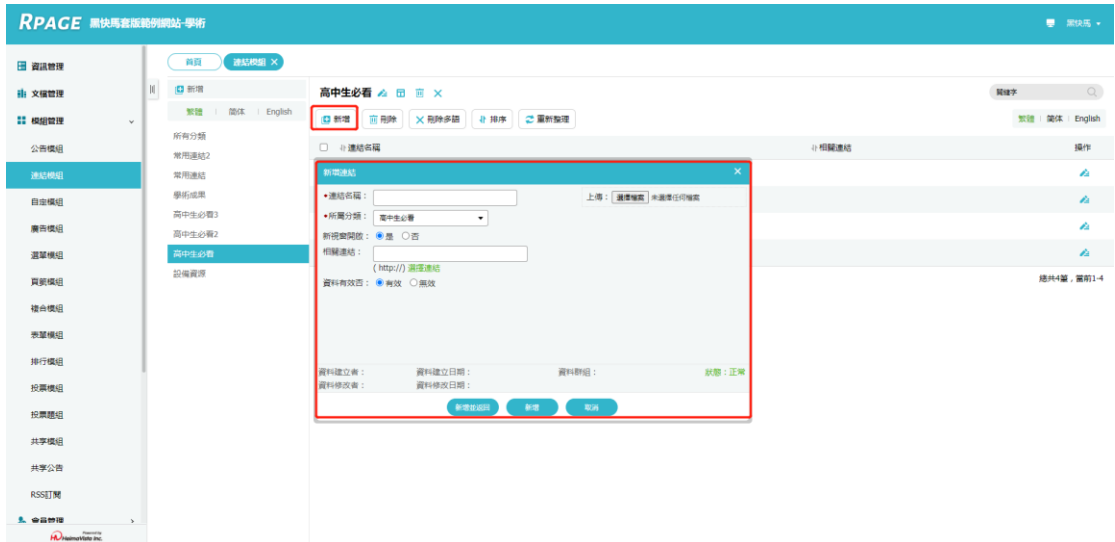
儲存

儲存並返回

另存

取消

新增連結—輸入連結名稱及貼上連結網址



2. 複合模組

高中生必看	高中生必看2	高中生必看3
<ul style="list-style-type: none">大學部必修課清單重要時程一覽表國際姐妹校交換學生計畫重要參展計畫	<ul style="list-style-type: none">重要參展計畫1國際姐妹校交換學生計畫1重要時程一覽表1大學部必修課清單1	<ul style="list-style-type: none">大學部必修課清單3重要時程一覽表3國際姐妹校交換學生計畫3重要參展計畫3

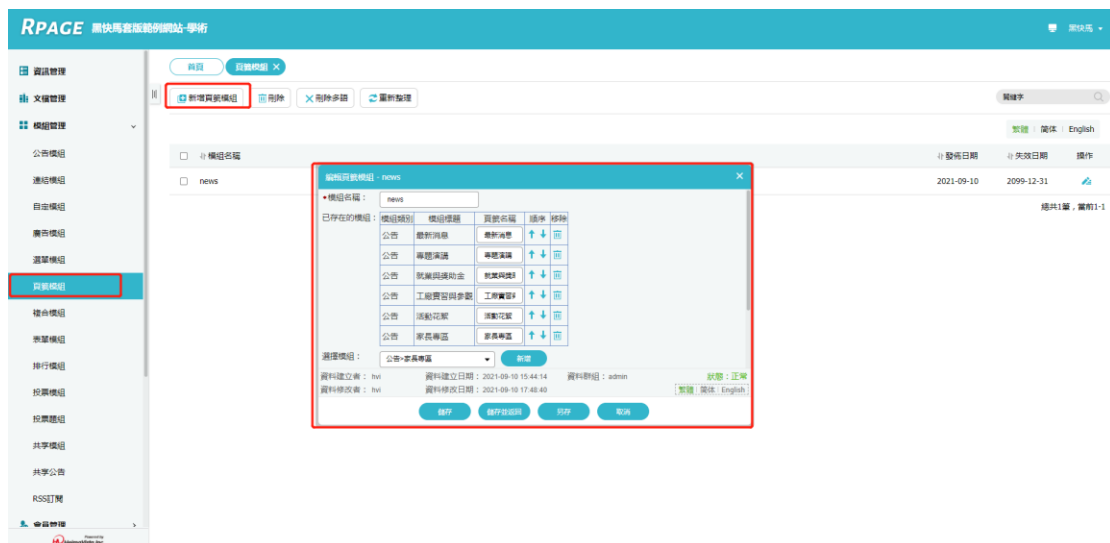
三個連結模組新增完成後，使用複合模組包再一起
模組管理—複合模組—新增—輸入模組名稱—選擇要加入的複合模組



3. 頁籤模組



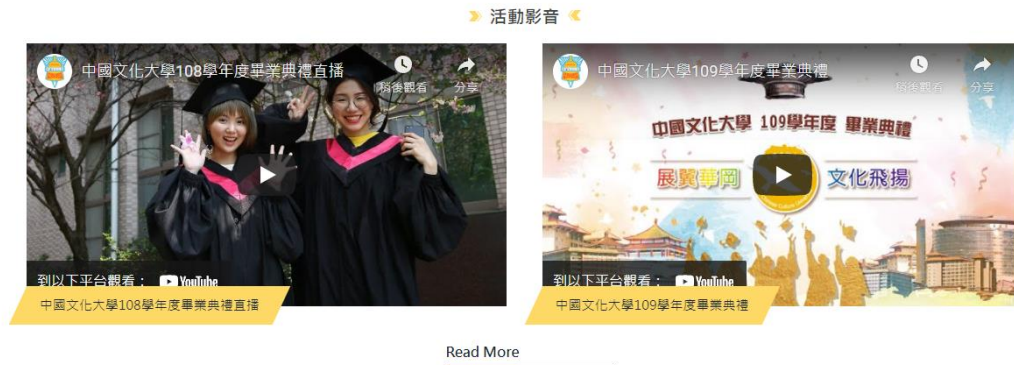
模組管理—頁籤模組—新增頁籤模組—輸入模組名稱—將公告模組加入頁籤模組



頁籤模組內的公告模組—模組佈局—選擇自定義佈局—陳列樣式：列表、顯示內容：標題、日期：標題前面、每列個數：4、筆數限定：8



4. 公告模組(活動影音)



模組管理—公告模組—新增公告模組—輸入模組名稱



設定模組佈局—選擇自定義佈局—陳列樣式：列表、顯示內容：標題+內容、日期：不顯示、每列個數：2、筆數限定：2



新增資訊—輸入資訊名稱--將 youtube 影片語法貼上簡單說明，修改語法內容 width=100%

5. 公告模組(活動成果)



新增公告模組—輸入模組名稱—設定模組佈局—選擇自定義佈局—陳列樣式：滑動格式、顯示內容：標題+圖形、設定播放速度、網格排列：1 列 X3 欄—右邊呈現樣式選擇第 3 個

播放速度: 秒

輪播模式: ☐ 整列切換 ☒ 單張切換

網格排列: 1 列 X 欄

筆數限定:

全部內容:

資料建立者: hvi 資料建立日期: 2021-09-10 16:43:27 資料群組: admin 狀態: 正常

資料修改者: hvi 資料修改日期: 2021-09-10 16:43:27 繁體 | 簡體 | English

新增資訊—輸入資訊名稱及資訊內容—資訊圖檔上傳小圖(建議圖片尺寸: 360*240)

RPAGE 馬快馬套版轉制網站-學術

活動成果

新增 刪除 刪除全部 加入收藏 移出收藏 刪除

編輯資訊 - (Cherry) 企業畢業大學生排行榜出爐 文大躍升佔榜第八 海外交換生數全國第四

基本資料 資訊圖檔 附件 資源地圖 共享資訊 行事曆發佈

小圖



上傳資訊圖檔

小圖尺寸: ☒ 實際尺寸 ☐ 固定尺寸 (400 x 400) 自由調整大小

轉換:

小圖說明:

所有大圖

上傳大圖

大圖說明:

資料建立者: hvi 資料建立日期: 2021-09-10 16:44:12 資料群組: admin 狀態: 正常

資料修改者: hvi 資料修改日期: 2021-09-13 12:21:10 繁體 | 簡體 | English

點閱次數	發布日期	下架日期	資源	操作
	2021-09-10	2099-12-31	預設	<input type="button" value="刪除"/>
	2021-09-10	2099-12-31	預設	<input type="button" value="刪除"/>
	2021-09-10	2099-12-31	預設	<input type="button" value="刪除"/>
	2021-09-10	2099-12-31	預設	<input type="button" value="刪除"/>
	2021-09-10	2099-12-31	預設	<input type="button" value="刪除"/>
	2021-09-10	2099-12-31	預設	<input type="button" value="刪除"/>
	2021-09-10	2099-12-31	預設	<input type="button" value="刪除"/>

總共7筆, 當前1-7

6. 連結模組(學術成果、設備資源)

學術成果

- 系友會會章
- 歷屆傑出系友
- 傑出校友評選辦法
- 23屆系友獎助學金

設備資源

- 化工系介紹影片_系所簡介
- 化工系介紹影片_實習篇
- 化工系介紹影片_職涯篇
- 化工系介紹影片_生涯篇
- 化工系介紹影片_選課篇

新增連結模組—設定模組佈局

[illegible]

常用連結

常用連結2



常用連結



新增連結模組—設定模組佈局

編輯連結模組 - 常用連結

基本資料

模組佈局

搜尋引擎優化

頁面佈局

請為模組選擇佈局：

☐ 使用預設佈局

☒ 自定義佈局

☐ 保存此選擇為預設定

陳列樣式：

☒ 列表

☐ 固定格式

☐ 滑動格式

☐ 陰影

☐ 大圖

顯示內容：

☐ 標題

☒ 圖形

圖形樣式：

☒ 無樣式

☐ 圓角

☐ 圓形

☐ 陰影

☐ 邊框

每列個數：

1

筆數限定：

6

全部內容：

☒

資料建立者： hvi

資料建立日期： 2021-09-10 00:00:00

資料群組： admin

狀態： 正常

資料修改者： hvi

資料修改日期： 2021-09-10 00:00:00

繁體 | 簡體 | English

儲存

儲存並返回

另存

取消

新增連結—上傳連結圖片(建議圖片尺寸：160*36)

編輯連結 - link4

•連結名稱：

•所屬分類：

常用連結

新視窗開啟：☒是 ☐否

相關連結：

(http://) [選擇連結](#)

資料有效否：☒有效 ☐無效

優久聯盟

寬X高：160 X 36

移除圖檔

上傳：

選擇檔案

未選擇任何檔案

資料建立者：hvi

資料建立日期：2021-09-10 17:11:18

資料群組：admin

狀態：正常

資料修改者：hvi

資料修改日期：2021-09-10 17:11:18

[繁體](#) | [简体](#) | [English](#)

儲存

儲存並返回

另存

取消

4 個連結模組新增完成後，使用複合模組包在一起

RPAGE 黑快馬藝術網站-學術

網站管理

文件管理

模組管理

公告模組

連結模組

自由模組

廣告模組

選單模組

綜合模組

教學模組

排行模組

投票模組

投票模組

共享模組

共享公告

RSS訂閱

會員管理

新增

刪除

刪除多條

重新整理

關鍵字

繁體 | 简体 | English

發佈日期	失效日期	操作
2021-09-10	2099-12-31	✎
2021-09-10	2099-12-31	✎

總共2筆，當前1-2

編輯複合模組 - links

基本資料

•模組名稱：

已存在的模組：

模組類別	模組標題	寬度	排序	移除
連結	學術造幣	25.00	%	↑ ↓
連結	設備資源	25.00	%	↑ ↓
連結	常用連結2	25.00	%	↑ ↓
連結	常用連結	25.00	%	↑ ↓

總的寬度不能超過100%

選擇模組：

連結-常用連結

新增

發佈日期：

失效日期：

資料有效否：☒有效 ☐無效

編：SY

資料建立者：hvi

資料建立日期：2021-09-10 17:00:40

資料群組：admin

資料修改者：hvi

資料修改日期：2021-09-10 00:00:00

狀態：正常

[繁體](#) | [简体](#) | [English](#)

儲存

儲存並返回

另存

取消

功能說明

1.本功能將多個模組合併成一個模組在畫面上顯示，以提供更多的佈局變化。

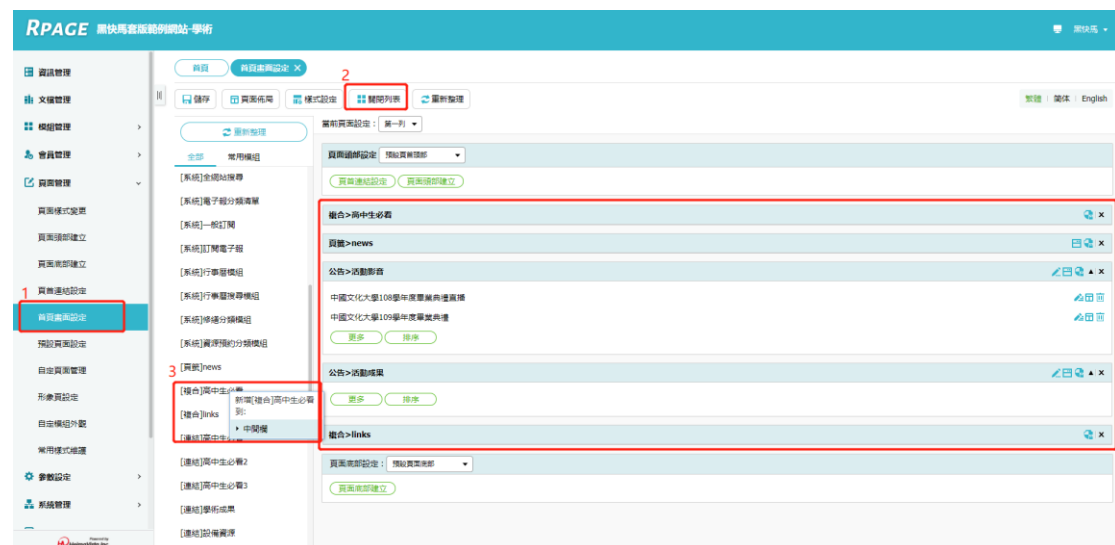
2.此類型模組，同一個模組不能在畫面上重複建立。

3.使用此類型的模組，在某些狀況下會出現模組內所列的每個模組高度差異的狀況，請注意調整畫表設置。

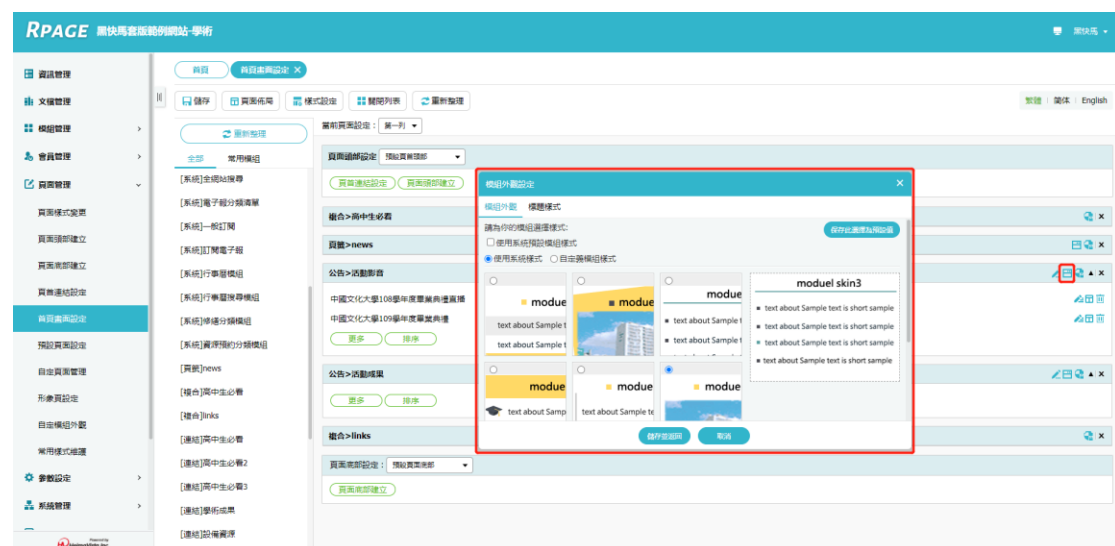
一些模組類型因為特殊需求設計成有一些模組使用自由模組外觀導致模組高度無法自動對齊，此時請透過調整模組位置，讓相同類型模組顯示在同一行，以避免高度差異

7. 首頁畫面設定

頁面管理—首頁畫面設定—點開模組列表—將新增的模組放置中間欄



將模組加入首頁畫面設定後，設定模組外觀樣式及設定標題樣式



高中生必看(連結模組)：設定模組外觀 4

最新消息、專題演講、就業與獎助金、工廠實習與參觀、活動花絮、家長專區

(公告模組)：設定模組外觀 5，標題樣式設定不顯示

活動影音(公告模組)：設定模組外觀 6

活動成果(公告模組)：設定模組外觀 2

學術成果、設備資源、常用連結 2、常用連結(連結模組)：設定模組外觀 3

