



# JANELA ÚNICA

FINANCEIRO

## Sistema

### → O que é o Sistema?

O sistema **Janela Única** tem como principal objetivo registrar e documentar todas as NFSe's emitidas.

### → Quem deve usar o sistema?

O Sistema de NFSe é indicado para qualquer empresa ou profissional autônomo que realize atividades de prestação de serviços.

### → Quais as vantagens de usar o sistema?

1. **Agilidade e praticidade:** O processo de emissão de notas fiscais eletrônicas é muito mais rápido e prático em comparação com o método tradicional em papel. Isso economiza tempo, aumenta a produtividade e facilita a rotina do prestador de serviços.
2. **Redução de Custos:** Economia e Sustentabilidade ao seu Alcance.
3. **Conformidade fiscal:** O Sistema de NFSe garante a conformidade com as legislações tributárias municipais.
4. **Segurança das informações:** As notas fiscais eletrônicas são armazenadas em ambiente seguro, protegendo os dados e garantindo o acesso fácil e rápido em caso de necessidade.
5. **Sustentabilidade ambiental:** A substituição das notas fiscais em papel pelo formato eletrônico.

# Dashboard

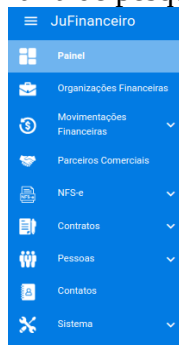
Serão apresentadas as seguintes informações:

→ O dashboard é uma forma de mostrar os conteúdos coletados através do software JuFinanceiro de várias fontes diferentes de uma só vez e com o tratamento adequado.

## 1. Dashboard geral:



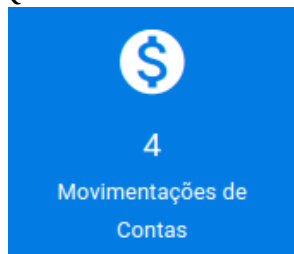
## 2. Barra de pesquisa ao lado esquerdo.




## 3. Número de parceiros.



## 4. Quantidade de movimentações de conta.



## 5. Quantidade utilizada de armazenamento.



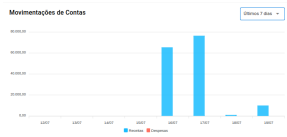
## 6. Quantidade usuários.



0

Usuarios

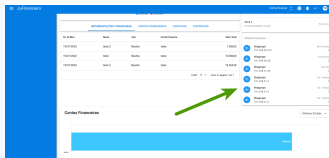
7. Na parte infeior, podemos ver um gráfico mostrando as movimentações de contas, que pode ser filtrada pelos últimos, 60 dias, 30 dias e 7 dias.



## Acessos

Serão apresentadas as seguintes informações:

→ Os **Acessos** são uma resultante dos direitos de execução/permissão relacionado a um objeto de sistema.



## Integrações

Serão apresentadas as seguintes informações:

→ As **Integrações**

→ O que é uma NFS-e?

Uma NFS-e (Nota Fiscal de Serviços Eletrônica) é um documento de existência digital, gerado e armazenado

eletronicamente em Ambiente Nacional pela RFB, pela prefeitura ou por outra entidade conveniada, para documentar as operações de prestação de serviços.

→ **Para emitir uma NFS-e é necessário seguir os seguintes passos:**

→ Preencher os campos Ins. Municipal e CPF/CNPJ

### **Organizações financeiras**

↳ **Editar**

↳ **Preencher corretamente os campos**

↳ **Ins. Municipal e CPF/CNPJ**



→ **Após isto, preencha os seguintes campos.**

### **NFS-e**

↳ **Preencha os seguintes campos**

↳ **Cnaes da Empresa**

→ **O que é um Cnae?**

**É a Classificação Nacional de Atividades Econômicas**

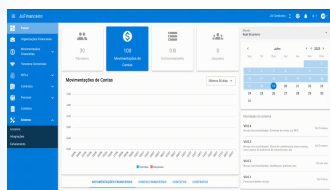
utilizada para determinar quais atividades são exercidas por uma empresa.

Obrigatória a todas as pessoas jurídicas, inclusive autônomos e organizações sem fins lucrativos, a CNAE é essencial para obtenção do CNPJ.

↳ **Tipos de Serviços**

→ **Quais os tipos de Serviços?**

Um serviço de uma empresa prestado para a prefeitura é uma atividade ou trabalho especializado que uma empresa oferece ao município ou administração local para atender a demandas específicas e necessidades governamentais. Esse tipo de serviço pode variar amplamente, abrangendo desde consultorias e assessorias técnicas até a implementação e manutenção de sistemas, obras públicas, fornecimento de equipamentos, entre outros.



➔ **Após isso faça os seguintes passos para ativação da NFS-e:**

### **Integrações**

↳ **Ativar**

➔ **Edite a NFS-e caso necessário:**

### **Integrações**

↳ **Editar**

↳ Autenticação.

↳ Alíquota e Local.

↳ Recibo.

➔ **Após isso iremos gerar a NFS-e no**

**campo RPS:**

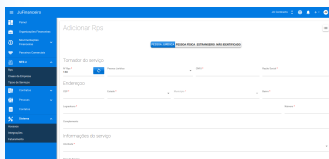
**NFS-e**

↳ **RPS**

### → **O que é RPS?**

é o Recibo Provisório de Serviços. Documento autorizado pelo Fisco e fornecido pelo contribuinte ao tomador do serviço contendo os dados de uma prestação de serviços que deverão ser informados ou transmitidos posteriormente a o Fisco Municipal quando não for possível a geração imediata da respectiva NFS-e.

### → **Preencha os campos:**



## **Faturamento**

**Serão apresentadas as seguintes informações:**

### → **Os Faturamentos**

são os principais indicadores da saúde financeira de um negócio, desde que utilizado da forma correta.

→ Primeiro, faturamento não é o mesmo que monetização, e é necessário entender a diferença para determinar se está redendo lucro dinheiro para a empresa.

→ Além disso, existem várias outras métricas que precisam ser usadas

em conjunto para avaliar se o negócio está ganhando dinheiro suficiente, se as vendas dando resultado e se os lucros virão esperados.

## Planos:

### Sistema

↳ Faturamento

↳ Planos

## Cartões:

### Sistema

↳ Faturamento

↳ Cartões

## Faturas:

### Sistema

↳ Faturamento

↳ Faturas

