







Manual do Sistema Industrial

Menu do Sistema

	Página Inicial
	Produtos
	Ordens de Produção
	Relatórios
	Usuários
	Manual

Produtos: Onde será cadastrado os produtos (componente ou composição), visualizado e editado.

Ordens de Produção: Onde será cadastrado as ordens de produções, finalizado e visualizado as mesma, para controle dos produtos produzidos.

Relatórios: Relatório de Custos dos produtos produzidos.

Usuários: Cadastro de usuário, edição e exclusão.

Manual: Download do Manual do Sistema.

Produtos

Produtos

10 resultados por Página

Pesquisar

Novo Produto

Código	Nome	Quantidade	Tipo	
3	Composição 1	23.5	Composição	<div>Componentes</div> <div>Editar</div>
5	componente 2	12.5	Componente	<div></div> <div>Editar</div>

Lista os produtos cadastrados, tem a opção de Novo Produto para cadastro do mesmo, Editar um produto existente e visualizar os componentes de um produto que é composição.

Cadastro de Produto:

Novo Produto

Nome:

Quantidade:

Tipo de produto:

Composição

Preço de custo:

R\$

Preço de venda:

R\$

Salvar

Voltar

Deve ser preenchido os dados do produto, como nome, quantidade, tipo de produto, preço de custo e preço de venda. No entanto, se o tipo do produto é uma composição os campos quantidade e

preço de custo não devem ser preenchidos, pois serão alimentados de acordo com as quantidades produzidas e com o preço dos componentes utilizados.

OBS: Existem dois tipos de produtos, composição e componente, a composição é o produto que será produzido, já o componente é o produto que será utilizado para a produção de uma composição.

Edição de Produto:

Editar Produto - Laranja

Nome:

Quantidade:

Tipo de produto:

Preço de custo:

Preço de venda:

Possibilita a edição dos dados do produto.

Componentes:

OBS: Essa opção só fica disponível para um produto do tipo 'Composição'.

Componentes: Composição 1

10 resultados por Página

Pesquisar

Código da Composição	Nome do Componente	Quantidade	<input type="button" value="Novo Componente"/>
Nenhum registro encontrado			

Mostrando 0 até 0 de 0 registros

Anterior

Próximo

Aqui será listado os componentes do produto e terá a opção de inclui-los em Novo Componente.

Ao clicar em Novo Componente será exibida a tela abaixo, deverá ser escolhido um produto e clicar em Incluir.

Incluir Componentes para Composição 1				
10	resultados por Página	Pesquisar		
Código	Nome	Quantidade	Custo	Ação
2	Laranja	7.5	R\$ 1,00	<button>incluir</button>
4	Maça	6.5	R\$ 3,00	<button>incluir</button>
Mostrando de 1 até 2 de 2 registros				Anterior 1 Próximo

Na tela seguinte informe a quantidade do componente a ser utilizada na composição:

Informe a quantidade do componente:

Quantidade:

Salvar

Voltar

Inclua todos os itens necessários para a produção da composição.

Ordem de Produção

Ordens de Produção				
10	resultados por Página	Pesquisar		
Código	Descrição	Data de Início	Data de Finalização	Situação
16	teste	04/06/2018	00/00/0000	Pendente
13	teste	30/05/2018	04/06/2018	Finalizado
				Nova Ordem
				Finalizar
				Editar
				Excluir
				Visualizar Itens

Lista as ordens de Produção criadas, tem a opção de cadastrar uma nova ordem, editar as ordens que estão pendentes, finalizar as mesmas e visualizar os itens das ordens finalizadas.

Cadastro de Ordem de Produção:

Cadastro de Ordem de Produção:

Descrição:

Data de Início:

Próximo

Voltar

Em nova ordem de produção, aparecerá a tela acima, preencha os dados solicitados e clique em próximo.

Na tela seguinte, deverá ser incluído os itens clicando em Incluir Produto:

Produtos da Ordem de Produção:

10 resultados por Página

Pesquisar

Código do Produto

Nome

Quantidade Prevista

Custo Unit.

Custo Total

Incluir Produto

Nenhum registro encontrado

Mostrando 0 até 0 de 0 registros

Anterior

Próximo

Salvar Ordem

Voltar

Será aberto a tela abaixo para escolha das composições (só poderá ser incluído nas ordens de produção os produtos do tipo composição), escolha um produto e clique em Incluir:

Listagem de Produtos

Informe um produto para inserir na Ordem de Produção:

10 resultados por Página

Pesquisar

Código

Nome

Quantidade

Custo

Ação

3

Composição 1

8.2

R\$ 2,50

Incluir

Mostrando de 1 até 1 de 1 registros

Anterior

1

Próximo

Informe a quantidade a ser produzida e clique em Salvar:

Informe a quantidade a ser produzida:

Quantidade:

Salvar

Voltar

Inclua todos os produtos que serão produzidos e clique em Salvar Ordem.

Editar Ordem de Produção:

Poderá ser editado os dados da ordem e os produtos incluídos.

Finalizar Ordem de Produção:

Quantidades Produzidas

Informe a quantidade que foi produzida em cada produto:

10

 resultados por Página

Pesquisar

Código do Produto	Nome	Quantidade Prevista	Quantidade Produzida
3	Composição 1	10	

Mostrando de 1 até 1 de 1 registros

Anterior1Próximo

Finalizar Ordem

Na finalização da Ordem de Produção deverá ser informadas as quantidades realmente produzidas em caso de variação na produção. Após serem informadas clique em Finalizar Ordem.

OBS: Após a finalização da mesma não será possível sua edição e exclusão.

Exclusão de Ordem de Produção:

Exclui a ordem de Produção e seus itens, mas só é permitida quando o status da ordem for pendente.

Visualizar Itens:

Produtos da Ordem de Produção:

10

 resultados por Página

Pesquisar

Código do Produto	Nome	Quantidade Prevista	Quantidade Produzida	Custo Unit.	Custo Total
3	Composição 1	2	2.1	R\$ 0,48	R\$ 1,00

Mostrando de 1 até 1 de 1 registros

Anterior1Próximo

Voltar

Mostra os itens produzidos na ordem, quantidade e custo.

Relatório:

Relatório de Custo dos Itens Produzidos

Data inicial:

Data final:

Gerar

Código	Nome	Quantidade	Custo Atual	Custo Médio	Custo Total
--------	------	------------	-------------	-------------	-------------

Relatório dos itens que foram produzidos na Ordem de Produção, calculando o custo médio, atual e total de quantidades produzidas no período informado.

Usuários:

Usuários

10 resultados por Página

Pesquisar

CPF	Nome	Nível de Usuário	
129.270.756-97	ingrid	Administrador	<div><div>Novo Usuário</div><div><div>Editar</div><div>Excluir</div></div></div>

Mostrando de 1 até 1 de 1 registros

Anterior

1

Próximo

Lista os usuários cadastrados, e possibilita o cadastro de um novo usuário, edição e exclusão.

Ao cadastrar um usuário, deverá ser escolhido os níveis, que são:

Administrador: Tem acesso a todas as funcionalidades do sistema.

Gerente: Tem acesso a todas as funcionalidades do sistema, menos a opção de usuários.

Funcionário: Tem acesso a todas as funcionalidades do sistema, menos a opção de usuários e de finalização de Ordem de Produção.