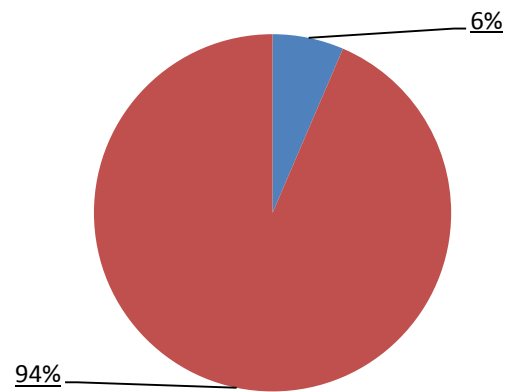


Faixa de Altura
1,3 à 1,6
Mais de 1,6

2
29

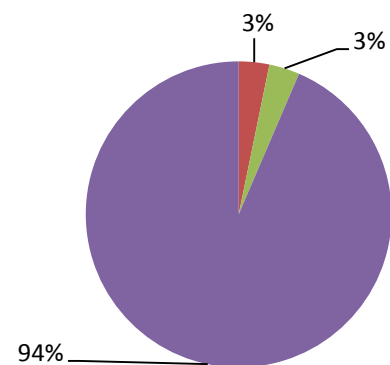
Faixa de altura dos usuário



Deficiência Visual
Auditiva
Visual
Motoroa
Não possui

0
1
1
29

Porcentagem de usuários com deficiência



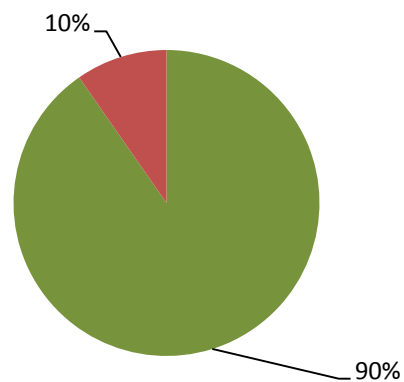
Conhecem O que é um Toten

Sim

Não

28
3

Porcentagem de usuários que sabi que era um toten



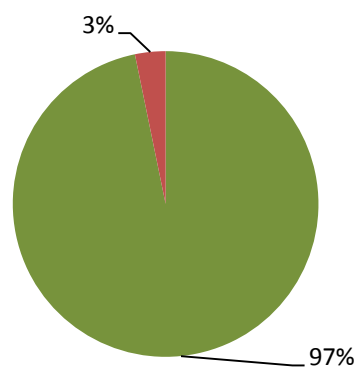
Aprovam a implementação

Sim

Não

30
1

Porcentagem de Aprovação par implementação do TIA



- 1,3 à 1,6
- Mais de 1,6

1

- Auditiva
- Visual
- Motoroa
- Não possui

am o

■ Sim

■ Não

a

■ Sim

■ Não