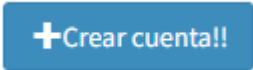


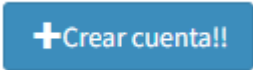
Instructivo rápido

Se recomienda utilizar el navegador web Google **Chrome** para un mejor funcionamiento del Sistema.

Es importante mencionar que los documentos solicitados se deberán integrar en un solo documento en formato PDF en blanco y negro a una resolución menor o igual a 300 ppp, mismo que se deberá subir al Sistema. Los archivos digitales PDF, NO deberán ser mayores a 2,500 kBytes en tamaño.

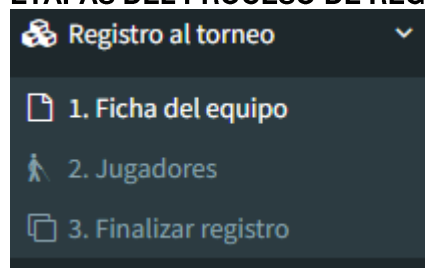
REGISTRO AL TORNEO ESTATAL DE FUTBOL “CASCARITA MEXIQUENSE 2022”



- I. Da clic en el botón  para iniciar el registro.
- II. El Sistema solicitará los datos del representante del equipo: apellido paterno, materno y nombre(s), Login de usuario (correo electrónico), contraseña, nombre del Equipo de Futbol y un teléfono de contacto; al finalizar el proceso de auto- registro el Sistema de forma automática enviará un correo electrónico de bienvenida con los parámetros de acceso al sistema (Folio asignado por sistema, login de usuario y una contraseña), anexo al correo el documento de Instructivo rápido para realizar el registro al torneo Estatal de Futbol “CASCARITA MEXIQUENSE 2022”.

Una vez realizado el auto registro podrá requisitar la información para realizar tu Registro al torneo. El sistema en la parte superior derecha te indicará la etapa del proceso de registro.

ETAPAS DEL PROCESO DE REGISTRO AL TORNEO



1. Ficha del equipo de Futbol.

El sistema le solicitará los datos de la Ficha del equipo de Futbol.

2. Jugadores

El sistema solicitará los datos personales de los integrantes del equipo de Futbol y el archivo digital en formato PDF, conteniendo todos los documentos siguientes:

1. Copia de la CURP actualizada.
2. Copia de un comprobante de domicilio con una antigüedad no mayor a tres meses.
3. Identificación oficial con fotografía. (Credencial para votar, en caso de ser menor de edad puede ser credencial escolar, pasaporte, credencial de afiliación a una Institución de salud o Constancia de identidad emitida por autoridad Municipal de residencia.)
4. Formato de registro de jugador con carta responsiva firmado por la persona joven mayor de edad; así como de la persona responsable del equipo.
5. Formato de registro de jugador con carta responsiva firmado por la persona joven menor de edad; por la madre, el padre o tutor (a); así como por la persona responsable del equipo.
6. Copia de la identificación oficial de la madre, padre o tutor (a) de la persona joven menor de edad.

3. Finalizar registro

El sistema le permitirá imprimir un archivo digital en formato PDF con:

- FORMATO DE CONFIRMACION DE REGISTRO
- FICHA DE REGISTRO DIGITAL AL TORNEO ESTATAL DE FUTBOL "CASCARITA MEXIQUENSE 2022"

DATOS PARA REGISTRO EN PLATAFORMA

APARTADO REQUISITOS	APARTADO REQUISITOS
1. BIENVENIDA A LA PLATAFORMA	<p>Al ingresar las personas a esta plataforma se brinda una bienvenida al Registro al Torneo Estatal de Fútbol "Cascarita Mexiquense 2022".</p> <ul style="list-style-type: none"> • Este Torneo es dirigido a las y los jóvenes del Estado de México de entre 14 y 29 años de edad. • Ramas: Varonil y femenino • Categorías: Menor (de 14 a 17 años) Mayor (de 18 a 29 años) • Regionalización: Te invitamos a verificar la Región y fecha de participación que te corresponde según tu municipio de residencia. • Te sugerimos tener a la mano los datos personales de las y los integrantes del equipo y por cada integrante para realizar el registro los documentos siguientes: <ul style="list-style-type: none"> 1. Copia de la CURP actualizada. 2. Copia de un comprobante de domicilio con una antigüedad no mayor a tres meses. 3. Identificación oficial con fotografía. (Credencial para votar, en caso de ser menor de edad puede ser credencial escolar, pasaporte, credencial de afiliación a una Institución de salud o Constancia de identidad emitida por autoridad Municipal de residencia.) 4. Formato de registro de jugador (a) con carta responsiva firmado por la persona joven mayor de edad; así como de la persona responsable del equipo. 5. Formato de registro de jugador (a) con carta responsiva firmado por la persona joven menor de edad; por la madre, el padre o tutor (a); así como por la persona responsable del equipo. <p>Un archivo digital en formato PDF por cada jugador.</p>
2. FORMATOS DESCARGABLES PARA REQUISITAR	<p>Si no cuentas con los formatos descargables para llevar a cabo tu registro, puedes obtenerlos dando clic en el enlace correspondiente: (estarán disponibles también en la página del Instituto junto con la convocatoria).</p> <ul style="list-style-type: none"> • Ficha de registro (por equipo) • Formato de registro de jugador (a) con carta responsiva.
3. CALENDARIO DE FECHAS Y REGIONALIZACIÓN	<p>Exponer el calendario completo para que las personas interesadas en participar puedan volver a tener el dato; así como la regionalización para determinar en qué Municipio le corresponde jugar a su equipo de acuerdo a la residencia de sus jugadores o jugadoras.</p>
4. INGRESO AL REGISTRO POR REGIÓN	<p>En este panel estarán vínculos para las veinte regiones, en las cuáles al dar clic desplegarán los municipios que comprende cada una y al seleccionar el correspondiente dará acceso al punto 5.</p>

5. DATOS PERSONALES	<p>Inicia el registro capturando los siguientes datos:</p> <p>Del equipo:</p> <ul style="list-style-type: none"> • Nombre • Rama: Varonil o femenino • Categoría: Mayor (de 18 a 29 años) o menor (de 14 a 17 años). <p>Del representante de equipo:</p> <ul style="list-style-type: none"> • Nombre completo • Teléfono (Celular y/o local) • Correo electrónico <p>De cada persona joven participante:</p> <ul style="list-style-type: none"> • Nombre completo • Edad • Fecha de nacimiento • CURP • Municipio • Teléfono • Correo electrónico <p>Serán máximo 11 registros: 10 jugadores y 1 representante, siendo obligatorios 8 campos (un representante y mínimo 7 jugadores). El representante puede ser un mismo jugador y en este caso se debe contar dentro del número mínimo y máximo del total de jugadores del equipo).</p>
6. DOCUMENTOS (ADJUNTAR)	<p>Una vez capturados los datos de las personas participantes y responsables de equipo, pasará a la ventana siguiente donde tendrá que adjuntar los documentos:</p> <p>Del equipo:</p> <ol style="list-style-type: none"> 1. Ficha de registro por equipo. <p>De cada participante:</p> <ol style="list-style-type: none"> 2. Copia de la CURP actualizada. 3. Copia de un comprobante de domicilio con una antigüedad no mayor a tres meses. 4. Identificación oficial con fotografía. (Credencial para votar, en caso de ser menor de edad puede ser credencial escolar, pasaporte, credencial de afiliación a una Institución de salud o Constancia de identidad emitida por autoridad Municipal de residencia.) 5. Formato de registro de jugador con carta responsiva firmado por la persona joven mayor de edad; así como de la persona responsable del equipo. 6. Formato de registro de jugador con carta responsiva firmado por la persona joven menor de edad; por la madre, el padre o tutor (a); así como por la persona responsable del equipo. 7. Copia de la identificación oficial de la madre, padre o tutor (a) de la persona joven menor de edad. <p>En un mismo archivo en formato PDF para cada persona joven participante.</p>
7. VISTA PREVIA DEL REGISTRO	<p>La plataforma permitirá ver campos e información para su validación y modificación, en caso de haber requisitado algo de forma errónea aún puede estar en condiciones de modificar.</p>
8. FINALIZAR REGISTRO	<p>La plataforma le proporcionará un folio de registro por equipo inscrito. Y podrá finalizar el registro al Torneo imprimiendo el documento digital en formato PDF con:</p>

- | | |
|--|---|
| | <ul style="list-style-type: none">• FORMATO DE CONFIRMACION DE REGISTRO• FICHA DE REGISTRO DIGITAL AL TORNEO ESTATAL DE FUTBOL "CASCARITA MEXIQUENSE 2022" |
|--|---|

NOTA: EN LA PLATAFORMA PARA CADA ETAPA DEL REGISTRO SE DEBERÁN REQUISITAR LOS “CAMPOS OBLIGATORIOS”, SI NO REQUISITAN ALGUNO NO PODRÁN AVANZAR AL SIGUIENTE PASO, DE ESTA FORMA SOLO QUIEN CUBRA TODOS LOS REQUISITOS TENDRÁ OPORTUNIDAD DE OBTENER SU REGISTRO.