

# Histórico Variação Dólar

Fonte: ipeadata.gov.br  
Base de dados: 01/01/2000 até 09/06/2023

Selecionar período ▾

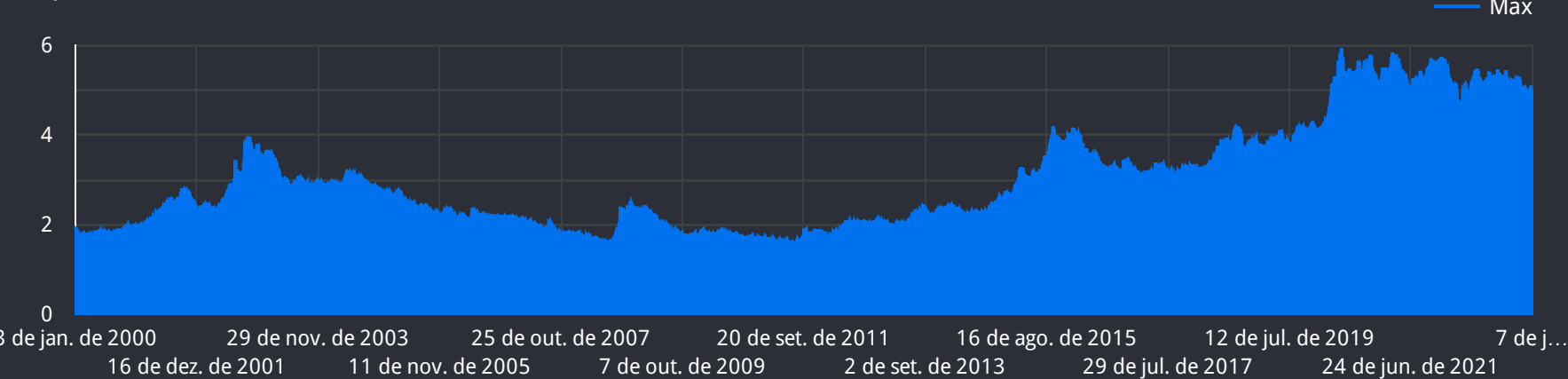
Maior Cotação  
R\$ 5,94

Menor Cotação  
R\$ 1,53

Variação do Período  
127,48%

Última Cotação  
R\$ 4,89

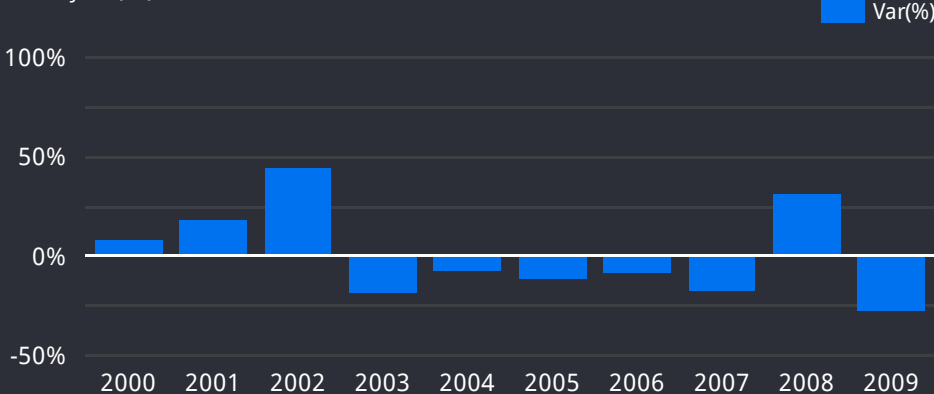
Cotação diária Dólar (valores em R\$)



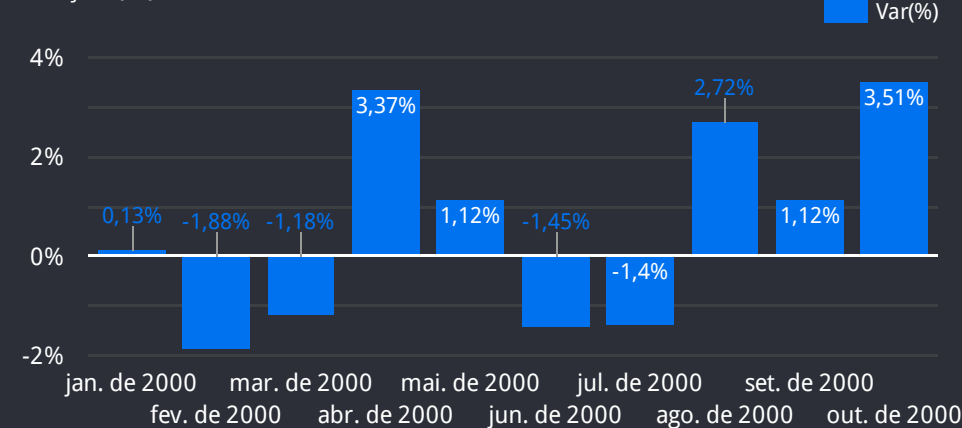
Variação semanal Dólar (valores em R\$)



Variação (%) anual



Variação (%) mensal



	Data	Taxa de câmbio - R\$ / US\$ - comercia...		Var(%) ▾
1.	8 de out. de 2008	R\$ 2,39	9,33%	<div></div>
2.	18 de mai. de 2017	R\$ 3,38	8,64%	<div></div>
3.	22 de out. de 2008	R\$ 2,36	7,79%	<div></div>
4.	6 de out. de 2008	R\$ 2,18	5,99%	<div></div>
5.	29 de set. de 2008	R\$ 1,96	5,41%	<div></div>
6.	16 de ago. de 2007	R\$ 2,11	5,4%	<div></div>
7.	24 de mai. de 2006	R\$ 2,37	4,91%	<div></div>
8.	31 de jul. de 2002	R\$ 3,43	4,87%	<div></div>
9.	10 de out. de 2008	R\$ 2,29	4,87%	<div></div>
10.	2 de out. de 2008	R\$ 2,01	4,52%	<div></div>
11.	12 de mar. de 2020	R\$ 4,88	4,48%	<div></div>
12.	16 de mar. de 2020	R\$ 4,95	4,45%	<div></div>
13.	6 de ago. de 2002	R\$ 3,21	4,35%	<div></div>
14.	22 de mai. de 2006	R\$ 2,29	4,35%	<div></div>
15.	29 de jul. de 2002	R\$ 3,14	4,22%	<div></div>
16.	9 de out. de 2002	R\$ 3,85	4,06%	<div></div>
17.	22 de set. de 2011	R\$ 1,90	4,03%	<div></div>
18.	30 de jul. de 2002	R\$ 3,27	3,95%	<div></div>
19.	11 de nov. de 2016	R\$ 3,44	3,85%	<div></div>
20.	24 de abr. de 2020	R\$ 5,65	3,75%	<div></div>
21.	19 de set. de 2011	R\$ 1,78	3,75%	<div></div>
22.	9 de ago. de 2002	R\$ 3,00	3,74%	<div></div>
23.	1 de nov. de 2011	R\$ 1,75	3,68%	<div></div>
24.	15 de out. de 2008	R\$ 2,15	3,67%	<div></div>
25.	21 de out. de 2008	R\$ 2,19	3,62%	<div></div>
26.	13 de ago. de 2002	R\$ 3,21	3,6%	<div></div>
1 - 100 / 8561				<div></div>