

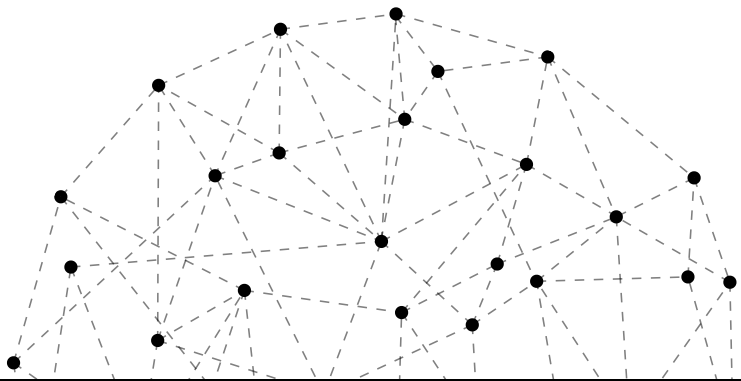
Essa é a 'DICA' para
Sua Vitória

Gerencie e Conquiste!



DICA
Campaign dynamics

OBJETIVO GERAL:



Implementar uma abordagem tecnológica inovadora para padronizar, sistematizar e automatizar os processos relacionados à dinâmica de uma campanha eleitoral. A ênfase está na conquista da sensibilização do eleitorado e na confiança do voto por meio da transformação de práticas e seleção de dados significativos.

Quem?

Candidatos políticos de
todo nível de experiência.

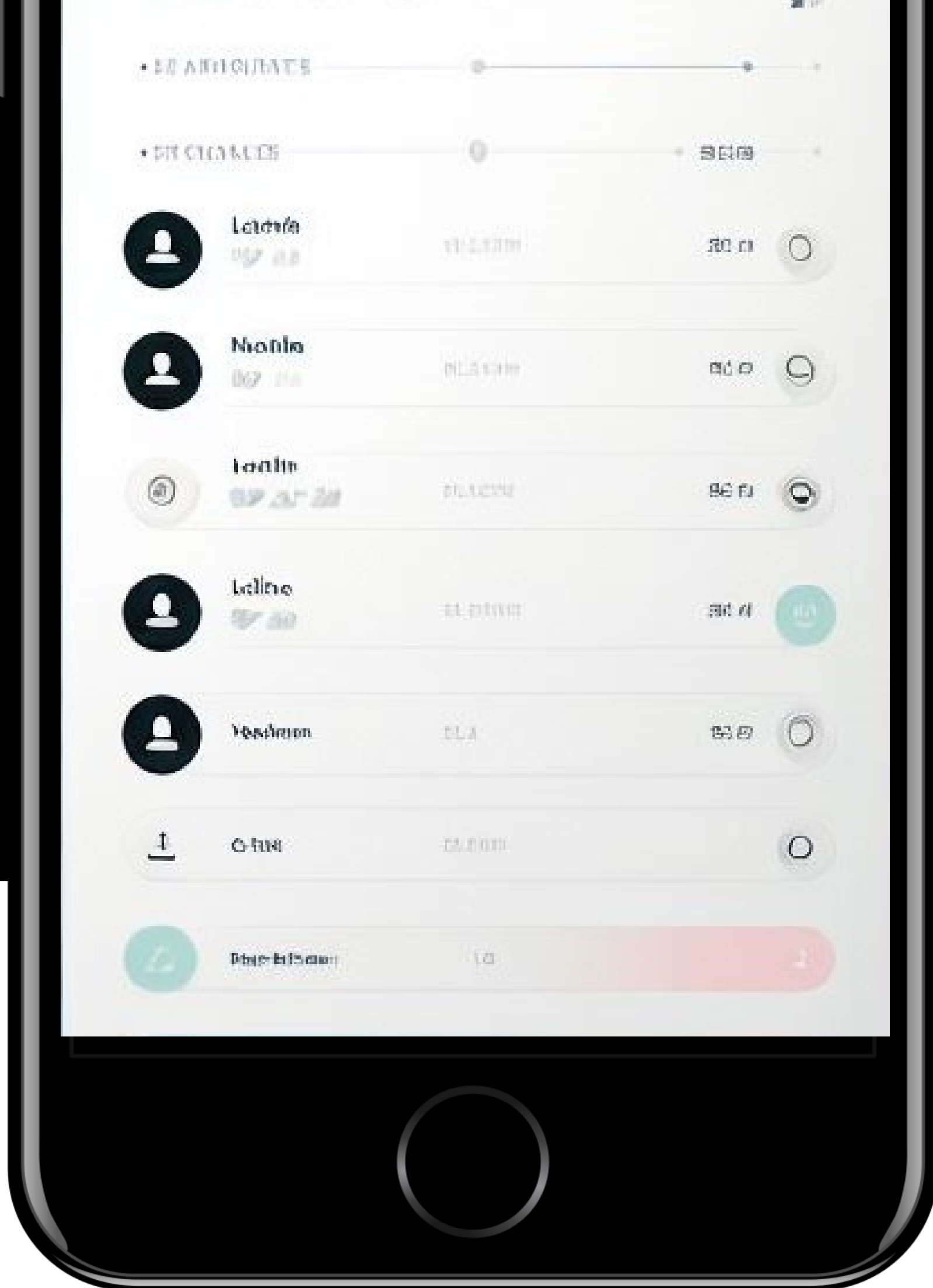
**Que tenha
interesse**

Em adotar abordagens
modernas e eficientes em
campanhas eleitorais.

**Que enfreta
desafios**

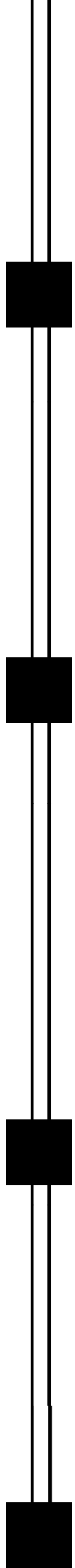
Com a complexidade da
gestão de campanhas, desde a
organização de contatos até a
execução de estratégias.

PÚBLICO-ALVO



Entregas

Cadastros de: Contatos e
Eventos, Pleitos e Despesas,
Administrativo, e Dia D.
Formando uma base sólida
para decisões estratégicas.



Entrega1

Contatos e Eventos

Entrega 2

Pleitos e Despesas

Entrega 3

Administrativo

Entrega 4

Dia D

Etapas da entrega

Começar pela Agenda e Cadastro de Contatos é Essencial para sistematizar procedimentos, ações e gestão da campanha. Implementar processos relacionados a pleitos, despesas eleitorais e procedimentos administrativos essenciais. assegurar gestão eficiente de informações cruciais que afetaram o Dia D.



SOFTWARE EM NUVEM

Razão 1

Ambiente de Nuvem proporcionando acessibilidade 24 horas por dia em qualquer dispositivo com conexão à internet.

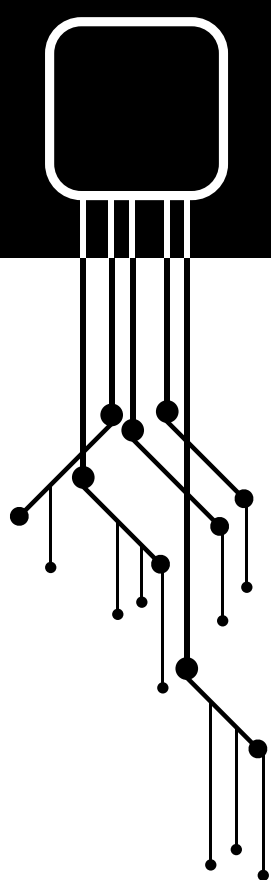
Razão 2

capacidade para lidar com maior tráfego, garantindo desempenho consistente e eficiência operacional.

Segurança dos dados

O sistema é estritamente controlado, requerendo autenticação para assegurar o acesso exclusivo a usuários autorizados.

A arquitetura de processamento de banco de dados é personalizada para cada cliente, eliminando qualquer possibilidade de compartilhamento ou interseção de dados entre distintos proprietários.



BASE DE CONTATOS

Construir o "Cadastro de Contatos" como ponto inicial crucial para o funcionamento eficaz do sistema e o êxito de uma campanha eleitoral. Buscamos assegurar a qualidade das informações por meio de um cadastro unificado e padronizado, proporcionando uma base robusta para orientar decisões estratégicas ao longo da campanha.

Modelo do Cadastro

A organização eficiente dos dados para facilitar o gerenciamento.

O Modelo do Cadastro de Contatos segue três passos para coleta de dados, simplificando e uniformizando o processo de cadastro para uma experiência otimizada.

Passo 1: Identificação
Passo 2: Endereço e
Passo 3: Detalhes

Com 43 campos opcionais, a qualidade do cadastro depende do preenchimento dessas informações, contudo, são obrigatórios apenas 8 campos.

Campos obrigatórios:

1. TIPO DE PESSOA

Identificar o tipo do Contato – Pessoa Física ou Pessoa jurídica

2. NOME

Nome do contato

3. CEP

CEP do endereço do contato

4. BAIRRO

Nome do Bairro do endereço do contato

5. C I D A D E

Nome da Cidade do endereço do contato

6. U F

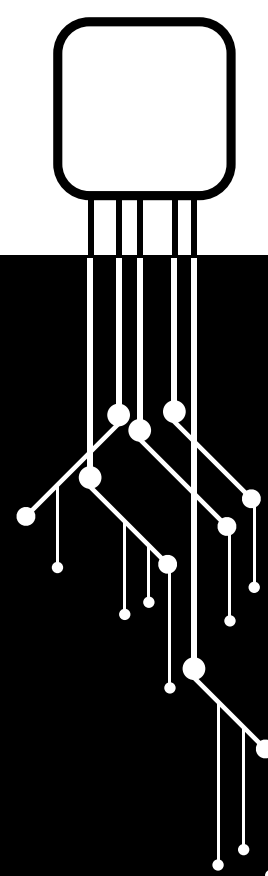
Estado da Federação

7. S E X O

Identificação do sexo do contato

8. E M A I L O U T E L E F O N E

Digitar pelo menos um dos dados de telefone ou do endereço de email. A obrigatoriedade é para no mínimo um desses campos informado.



Formulário de Contato:

Veja a seguir o conteúdo
completo do formulário
de contato, em cada aba
específica.

Cadastro de Contato

Identificação

Endereço

Detalhes

Tipo Pessoa *

Pessoa Física

Nome do contato *

Nome completo...

E-mail

Celular

Whatsapp

Telefone

Data Nascimento

dd/mm/aaaa

Sexo *

Selecione...

Cor da pele

Local Votação

Zona Eleitoral

Seção Eleitoral

Título Eleitor

Indicação

Contato

Nome da indicação

☐ -Eleitor

☐ -Fornecedor

☐ -Liderança

☐ -Político

Cadastro de Contato

Identificação

Endereço

Detalhes

CEP *

UF *

Cidade *

Rua

Número

Complemento

Bairro *

Latitude

Longitude

Eleitores residentes

☐ -Eleitor

☐ -Fornecedor

☐ -Liderança

☐ -Político

☐ -Staff

☐ -Comissionado

☐ -Família

☐ -Favorito

Salvar

Cadastro de Contato

Identificação

Endereço

Detalhes

Estado Civil

Selecione...

Filhos

Nome do cônjuge

Nome do cônjuge...

Data Nasc.

dd/mm/aaaa

Profissão

Informe a profissão...

Religião

Selecione...

Cargo Comissionado

Cargo comissionado...

Órgão de Lotação

Órgão de lotação...

Residência de apoio

Não

Perfil de Influência

Uma Estrela

☐ -Eleitor

☐ -Fornecedor

☐ -Liderança

☐ -Político

☐ -Staff

☐ -Comissionado

☐ -Família

☐ -Favorito

Salvar

Nota:

"Longitude" e "Latitude" não são obrigatórios para salvar, mas essenciais para funções de georreferenciamento.



FALE CONOSCO

Belo

jbelonunes@gmail.com