



Formação Power BI Analyst

Desafio de Projeto DIO

Selecione a data:

01/09/2013

01/12/2014

118,73 Mi

Total de vendas

1,13 Mi

Unidades vendidas

9,21 Mi

Soma de Descontos

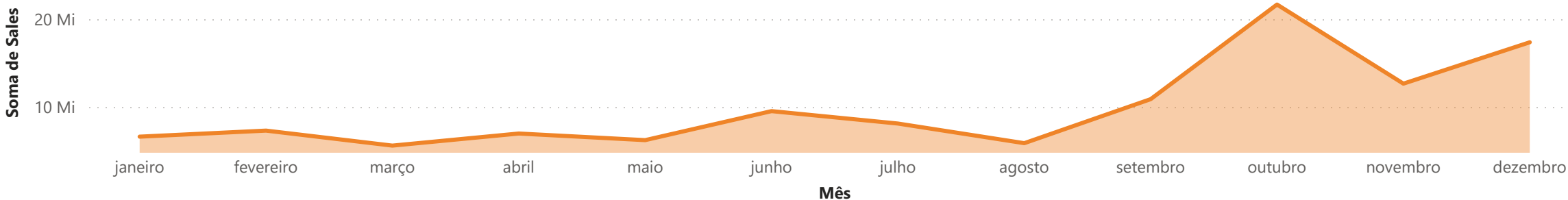
9,21 Mi

Soma de Descontos

101,83 Mi

Soma de COGS

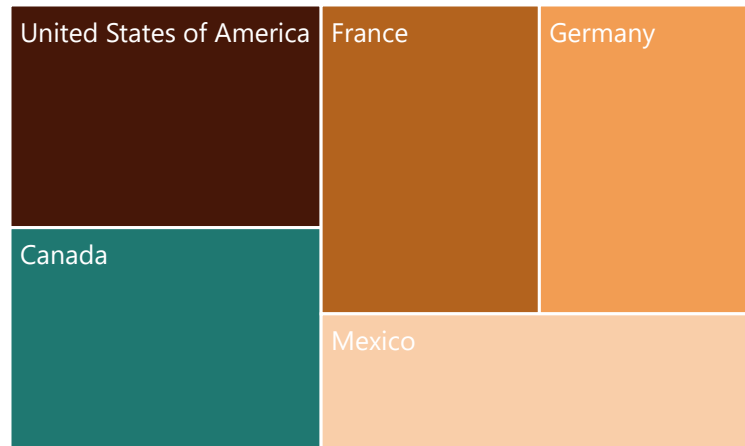
Soma de Sales por Mês



Soma de vendas por país

Map

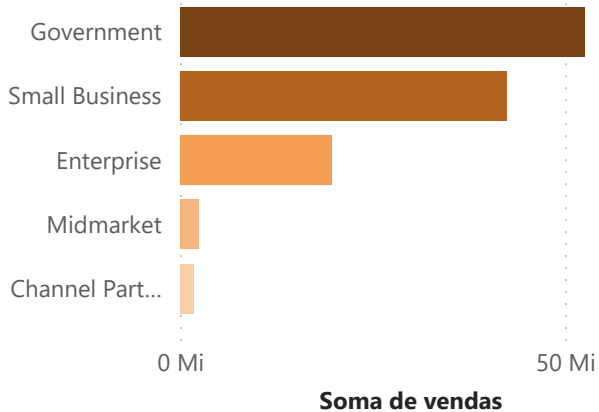
Tree



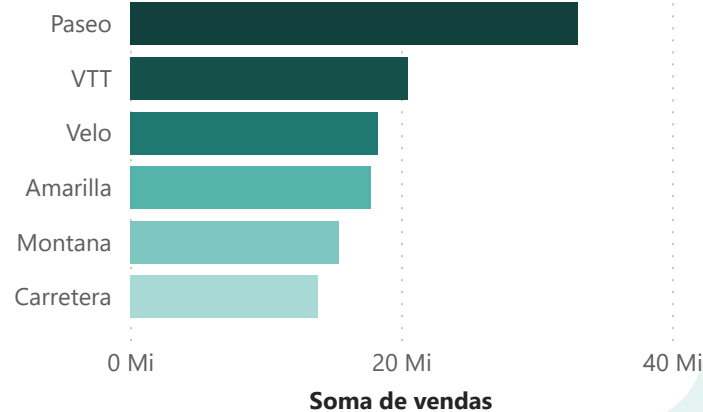
Vendas por segmento

Bar

Pie



Vendas por produto



Sales Report





Formação Power BI Analyst

Desafio de Projeto DIO

Lucro Detalhado



Selecione a data:

01/09/2013

01/12/2014

Ano

2014

Country

Soma de Profit
16.893.702,26

2013
3.878.464,51

2014
13.015.237,75

Canada
2.725.557,11

France
2.969.688,61

Germany
2.562.169,35

Mexico
2.314.852,85

United States of Ameri...
2.442.969,84

Soma de Profit por Product

Soma de Profit

4 Mi
2 Mi
0 Mi

Paseo VTT Amarilla Velo Montana Carretera

Product

Soma de Profit por Segment

Government

Small Business

Channel... M...

Soma de Profit por Trimestre

Aumentar Diminuir Total

20 Mi

Soma de Profit

15 Mi
10 Mi
5 Mi
0 Mi

Trim 1

Trim 2

Trim 3

Trim 4

Total

Date Trimestre