

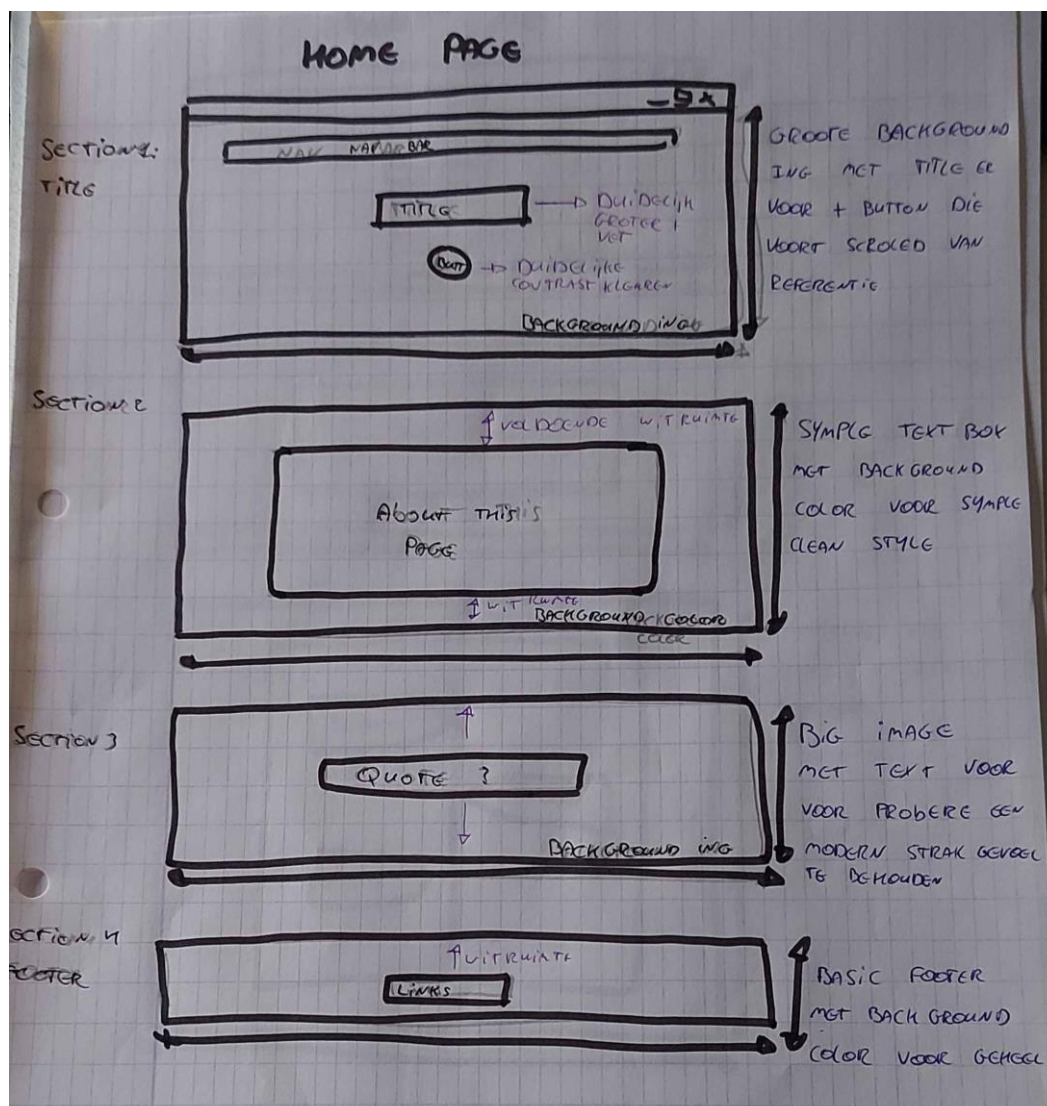
Titel: Toepassing van CRAP-Principes in Mijn Website Ontwerp

Contrast: Ik heb de titel van de title-sectie groter en vetter gemaakt in vergelijking met de subtitel. Ook zijn de knoppen duidelijker door een contrasterende kleur toe te voegen ten opzichte van de achtergrond. Dit trekt de aandacht van de gebruiker naar de belangrijkste delen van de pagina.

Repetition: Ik heb ervoor gezorgd dat alle knoppen dezelfde kleur, vorm en grootte hebben door de hele website heen. Dit creëert consistentie en helpt gebruikers sneller begrijpen waar ze moeten klikken.

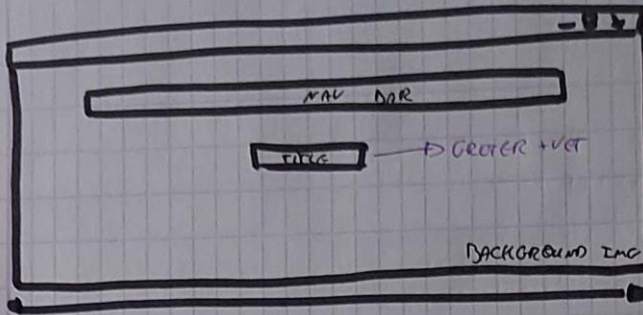
Alignment: Alle tekst en afbeeldingen zijn gecentreerd om de leesbaarheid te verbeteren. Bovendien is de lay-out van tekstblokken en afbeeldingen consistent over de hele site, waardoor de gebruiker een georganiseerde ervaring heeft.

Proximity: Gerelateerde elementen zoals menu-items zijn dicht bij elkaar geplaatst, terwijl er genoeg witruimte is tussen secties zoals de title en de content. Dit zorgt voor een overzichtelijke, intuïtieve navigatie.




ABOUT ME

SECTION 1:
TITLE



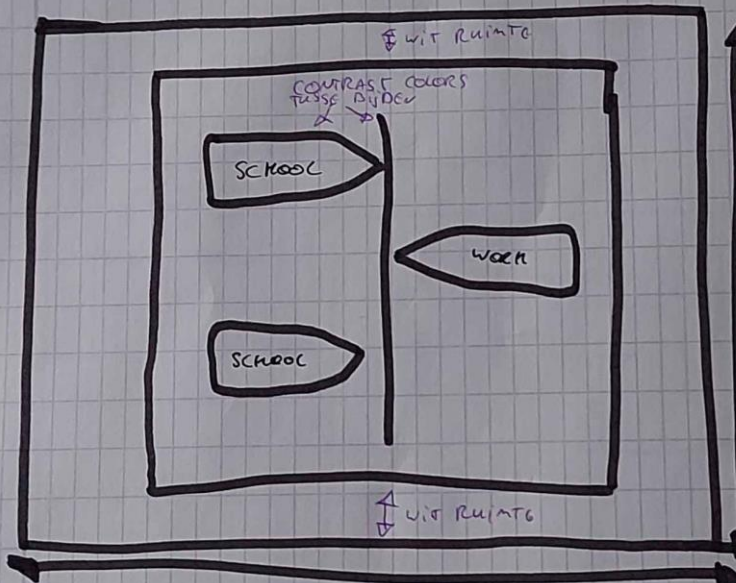
SAME TITLE PAGE
MET DE NODIGE
AANPASINGEN ZOALS
TEXT

SECTION 2




SAME SYMPLE BOX
TEXT

SECTION 3



TIMELING VAN
WERK + SCHOOL
CARIEERE

SECTION 4:
FOOTER



SAME FOOTER