



# **CARRERA DE DESARROLLO DE SOFTWARE**

## **ASIGNATURA**

TENDENCIAS ACTUALES DE PROGRAMACION

## **TRABAJO**

TIENDA DE MEDICAMENTOS

## **INTEGRANTES**

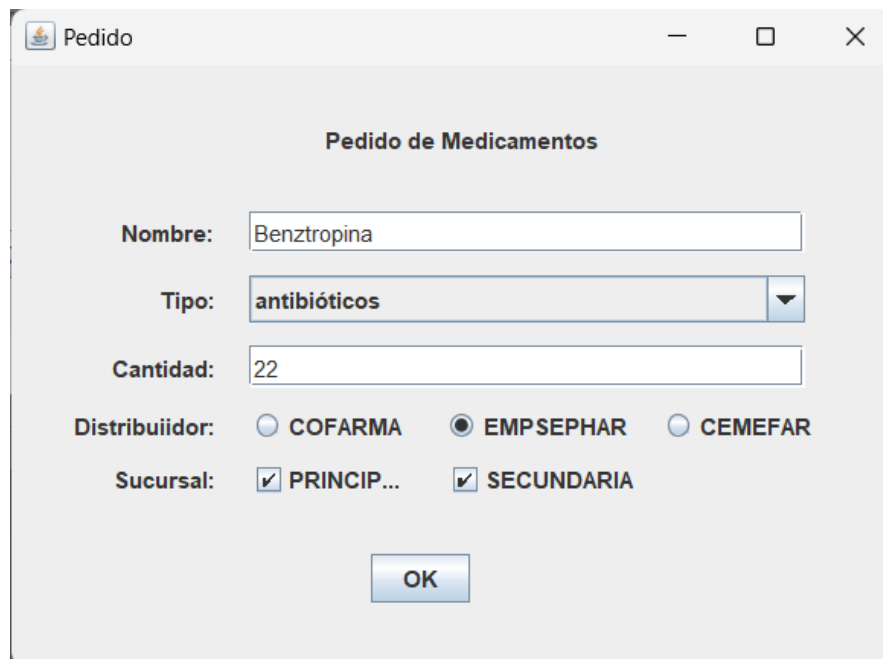
BRYAN ADRIAN CURILLO CHIMBO

## **CURSO**

M5A

**27 DE ABRIL DE 2023**

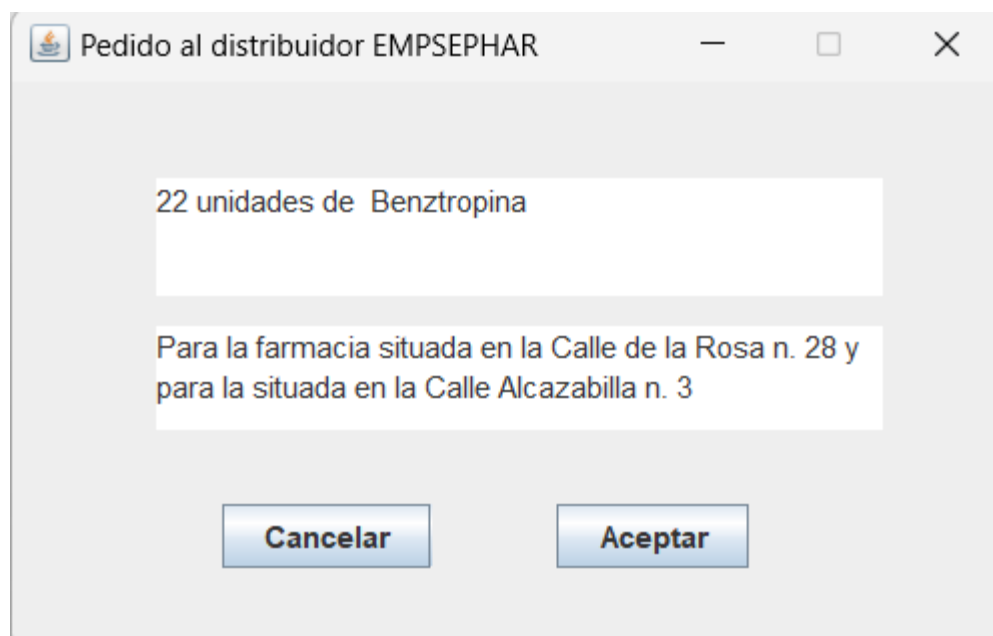
- Formulario de pedido



The screenshot shows a window titled 'Pedido' with a subtitle 'Pedido de Medicamentos'. It contains the following fields and controls:

- Nombre:** A text box containing 'Benztropina'.
- Tipo:** A dropdown menu with 'antibióticos' selected.
- Cantidad:** A text box containing '22'.
- Distribuidor:** Three radio buttons: 'COFARMA' (unselected), 'EMPSEPHAR' (selected), and 'CEMEFAR' (unselected).
- Sucursal:** Two checkboxes: 'PRINCIP...' (checked) and 'SECUNDARIA' (checked).
- OK:** A button at the bottom center.

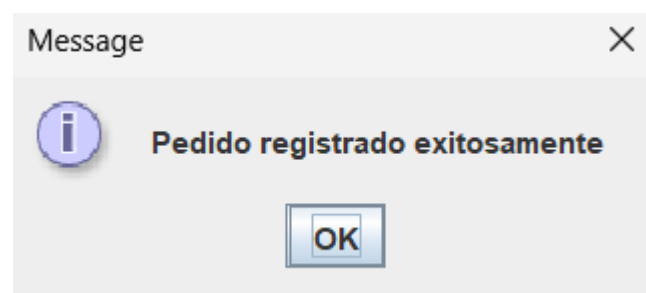
- Resumen del pedido



The screenshot shows a window titled 'Pedido al distribuidor EMPSEPHAR'. It displays the following information:

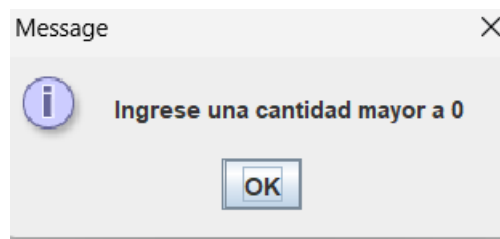
- A text box showing '22 unidades de Benztropina'.
- A text box showing 'Para la farmacia situada en la Calle de la Rosa n. 28 y para la situada en la Calle Alcazabilla n. 3'.
- Two buttons at the bottom: 'Cancelar' and 'Aceptar'.

- Mensaje de confirmación



The screenshot shows a small dialog box titled 'Message'. It contains an information icon (i) and the text 'Pedido registrado exitosamente'. There is an 'OK' button at the bottom.

- Error al colocar una cantidad menor a 0



- Error al colocar letras o símbolos en lugar de una cantidad

