

Test Cases

Сайт Rozetka: підкатегорія "Спальні місця та переноски" 4

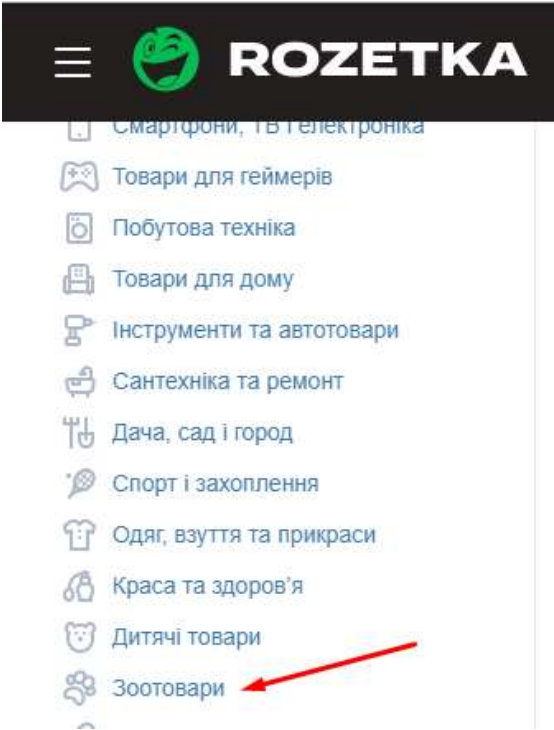
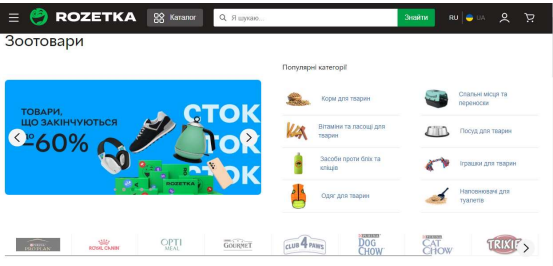
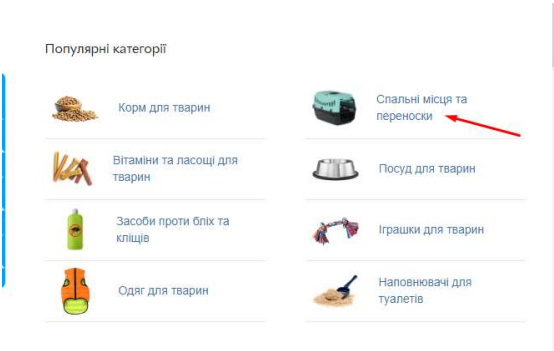
C1: Перевірка заголовків фільтрів в підкатегорії "Спальні місця та переноски"

Type	Priority	Estimate	References
Other	Medium	15 minutes	None
Automation Type			
None			

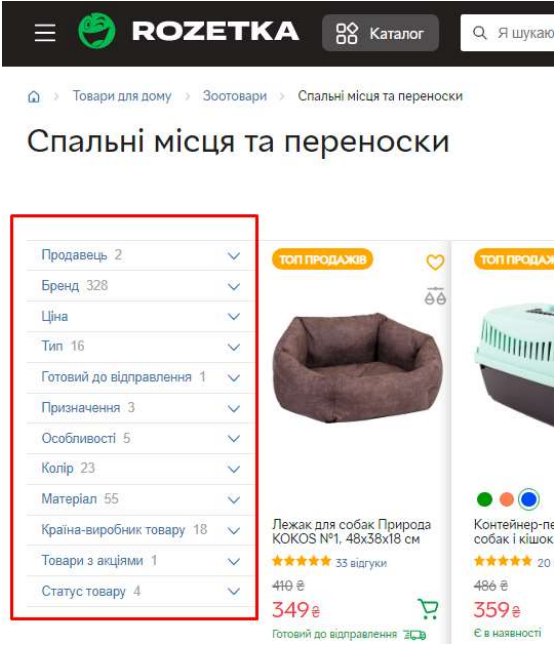
Preconditions

- 1. Відкрити сайт <https://rozetka.com.ua/ua/>
- 2. Кількість товарів у підкатегорії "Спальні місця та переноски" мусить бути 10+ для проведення тестування

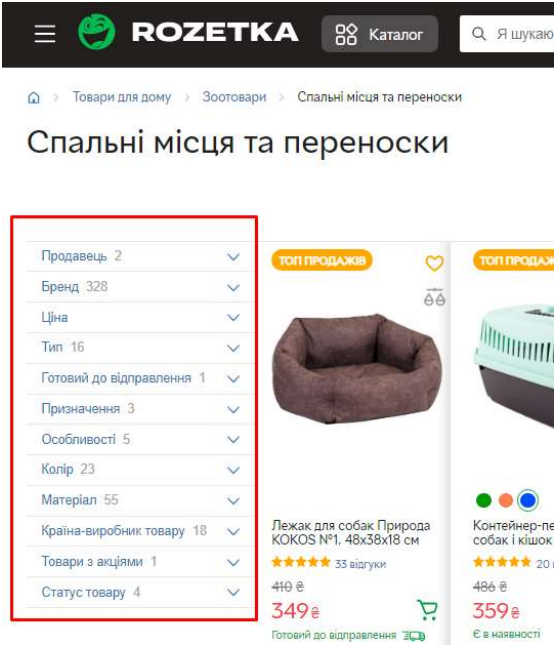
Steps

1	Натиснути на категорію товарів "Зоотовари" в боковому меню	Відкривається сторінка з підкатегоріями
<div></div> <div></div>		
2	Натиснути на підкатегорію "Спальні місця та переноски"	Відкривається вікно підкатегорії "Спальні місця та переноски" із товарами та фільтром з лівої сторони
<div></div>		





3 Перевірити заголовки фільтрів



В секції фільтру товарів повинні знаходитися наступні заголовки:

- Продавець
- Бренд
- Ціна
- Тип
- Готовий до відправлення
- Призначення
- Особливості
- Колір
- Матеріал
- Країна-виробник товару
- Товари з акціями
- Статус товару

C2: Фільтрація товарів за продавцем "Rozetka"

Type	Priority	Estimate	References
Other	Medium	15 minutes	None
Automation Type			
None			

Preconditions

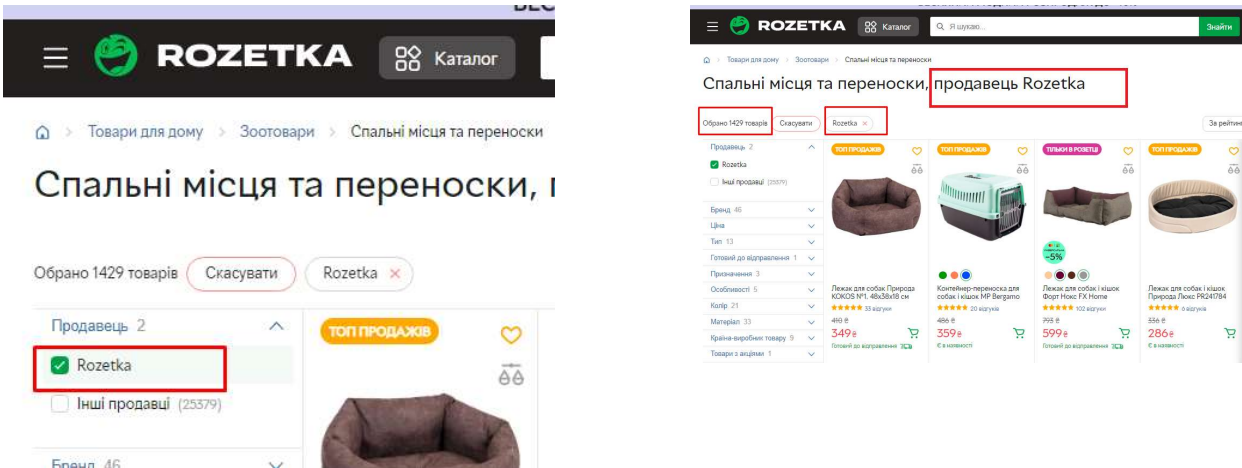
- 1. Відкрити сайт <https://rozetka.com.ua>
- 2. Обрати категорію "Зоотовари"
- 3. Обрати підкатегорію "Спальні місця та переноски"
- 4. Товарів в обраній підкатегорії мусить бути 10+

Steps

1

Поставити чек-бокс на продавці Rozetka в секції фільтру товарів зліва на сторінці

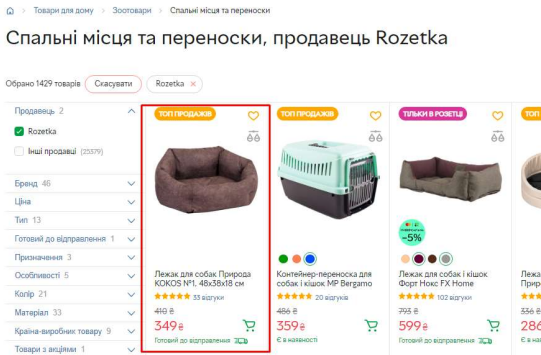
Обрано фільтр за продавцем Rozetka.
Товари відфільтровано



2

Відкрити перший товар в відфільтрованому списку товарів

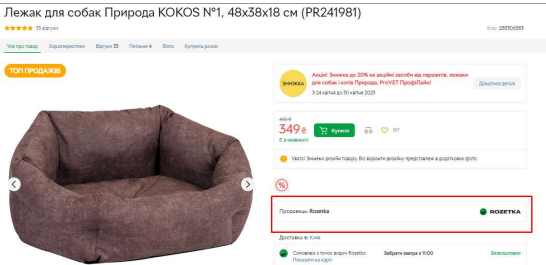
Відкривається сторінка з описом товару



3

Перевірити, що продавець вказаний Rozetka

Праворуч від зображення товару вказано продавця Rozetka



C3: Ввод в поля фільтру за ціною невалідних цифрових значень

Type	Priority	Estimate	References
Other	Medium	15 minutes	None
Automation Type			
None			
Preconditions			
1. Відкрити сайт https://rozetka.com.ua			
2. Обрати категорію "Зоотовари"			
3. Обрати підкатегорію "Спальні місця та переноски"			
4. Товарів в обраній підкатегорії мусить бути 10+			

- 1 Ліворуч в секції фільтрів знайти фільтрацію за ціною з полями для мінімальної і максимальної цін



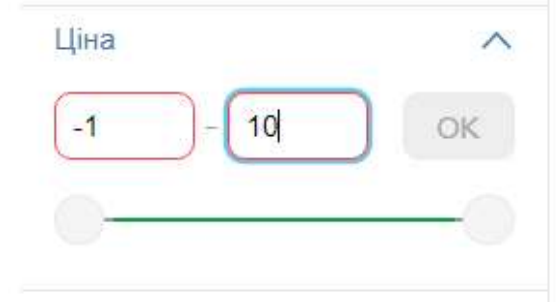
- 2 Ввести в поле для вводу мінімальної ціни невалідне числове значення "-1"

Текстові поля для вводу мінімальної і максимальної цін підсвічуються червоною рамкою.
Текстове поле з введеним значенням "-1" додатково підсвічується блакитною рамкою.
Кнопка "OK" праворуч від полів для вводу мінімальної і максимальної цін стає неактивною disabled



- 3 Ввести в поле для вводу максимальної ціни невалідне числове значення, менше мінімальної ціни товарів в підкатегорії - тестові дані "10"


Текстові поля для вводу мінімальної і максимальної цін підсвічуються червоною рамкою.
Текстове поле максимальної ціни з введеним значенням "10" додатково підсвічується блакитною рамкою.
Кнопка "OK" праворуч від полів для вводу мінімальної і максимальної цін стає неактивною disabled



C4: Ввод в поля фільтру за ціною невалідних значень (лат.букв)

Type	Priority	Estimate	References
Other	Medium	15 minutes	None
Automation Type			
None			
Preconditions			
1. Відкрити сайт https://rozetka.com.ua			
2. Обрати категорію "Зоотовари"			
3. Обрати підкатегорію "Спальні місця та переноски"			
4. Товарів в обраній підкатегорії мусить бути 10+			

Steps

1	Ліворуч в секції фільтрів знайти фільтр по ціні і ввести в поле для вводу мінімальної ціни латинську букву "a"	<p>Текстові поля для вводу мінімальної і максимальної цін підсвічуються червоною рамкою.</p> <p>Текстове поле з введеним значенням "a" додатково підсвічується блакитною рамкою.</p> <p>Кнопка "OK" праворуч від полів для вводу мінімальної і максимальної цін стає неактивною disabled</p> 
2	Ввести в поле для вводу максимальної ціни невалідне значення - латинську букву "b"	<p>Текстові поля для вводу мінімальної і максимальної цін підсвічуються червоною рамкою.</p> <p>Текстове поле для вводу максимальної ціни з введеним значенням "b" додатково підсвічується блакитною рамкою.</p> <p>Кнопка "OK" праворуч від полів для вводу мінімальної і максимальної цін стає неактивною disabled</p> 