

2025



עלון תשואות ביטוח פנסיה פיננסים

אוגוסט 2025



פנסיה א השתלמות א גמל א גמל להשקעה א TOP FINANCE א הגיל השלישי

מתקדמים בטוח בהשקעות.

האמור אינו מהווה יעוץ או שיווק פנסיוני, המלצה או חוות דעת ואין בו כדי להוות תחליף ליעוץ או שיווק פנסיוני כאמור הניתן על ידי בעל רישיון כדון, המתחשב בצרכים ובנתונים המיוחדים של כל אדם.

מנורה מבטחים פנסיה וגמל בע"מ | מנורה מבטחים ביטוח בע"מ

השקעות שעובדות בשבילך

1



"השוק הישראלי פשוט לא צומח
בקצבים האלה – ואנחנו הופכים
להיות גדולים מדי"

ליאור יוחפז, משנה למנכ"ל ומנהל ההשקעות
הראשי במנורה מבטחים, מסביר בפודקאסט
"רכבת ההשקעות" על צמיחת הגופים המוסדיים
והחיפוש אחר אלטרנטיבות השקעה בחו"ל: "בזמן
שכולם מספרים שהעולם נגמר, אנחנו יודעים לזהות
הזדמנויות ולהיכנס לעסקים במחירים נמוכים"

[לצפייה בפרק המלא](#)

2



בין "קללת ספטמבר" לחידת הריבית |
מדברים השקעות עם מנורה מבטחים

ספטמבר נחשב באופן מסורתי לחודש הקשה
ביותר בוול סטריט – האם השנה נראה תפנית
חיובית? והאם הפחתת הריבית הצפויה מצד הפד
תביא לצעד דומה גם בבנק ישראל?

[לצפייה בפרק המלא](#)

3

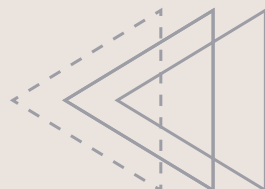


איך להגן על המשפחה בעידן שבו
שום דבר כבר לא מובן מאליו?

יואב הורוביץ, משנה למנכ"ל ומנהל אגף ביטוח
חיים במנורה מבטחים, מסביר בפרק מרתק של
הפודקאסט ציפור פיננסית איך בונים שכבות
הגנה נכונות מפנסיה, קרן השתלמות וחסכון
פרטי, ומדוע ביטוח חיים הוא לא מוצר שולי –
אלא רשת ביטחון קריטית.

[להאזנה לפרק המלא](#)

לתשואות
אוגוסט 2025
[הקליקו כאן](#)



השקעות במנורה מבטחים

ריכזנו עבורך במקום אחד את כל
המידע על מגוון אפשרויות ההשקעה

[היכנסו עכשיו](#)

תשואות אוגוסט 2025



תשואות
פנסיה משלימה

 לפרטים



תשואות פנסיה
מקיפה

 לפרטים



תשואות קופת
גמל להשקעה

 לפרטים



תשואות
קרנות השתלמות

 לפרטים



ריכוז תשואות TOP
FINANCE והגיל השלישי
הרכב נכסים נכון ל-31.08.25

 לפרטים

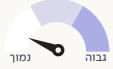
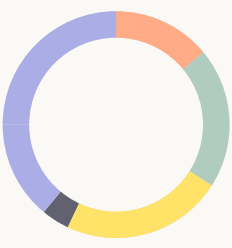
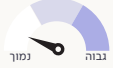
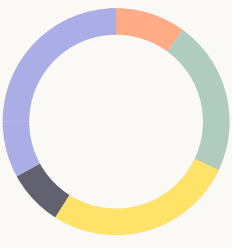




תשואות קופת גמל
לתגמולים ופיצויים


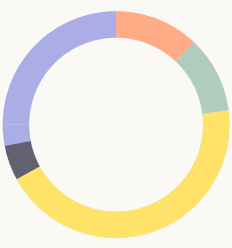

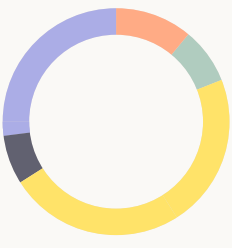

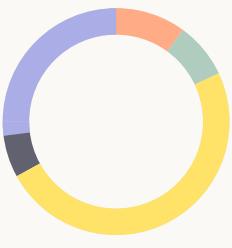
 לפרטים

מ"ה ושם הקופה	תשואה נומינלית ברוטו			סטיית תקן 5 שנים אחרונות	סך נכסים באלפי ש"ח	הרכב נכסים
	ממוצעת 12 חוד' אחרונים (%)	ממוצעת 3 שנים אחרונות (%)	ממוצעת 5 שנים אחרונות (%)			
2009 מנורה מבטחים פנסיה - כללי 	14.94%	10.20%	10.26%	1.51%	106,165,364	אג"ח ממשלתי בישראל ובחו"ל 25.98% מזומן 5.29% סה"כ מניות (כולל קרנות סל, אופציות וקרנות נאמנות) 46.05% סה"כ אג"ח קונצרני (כולל קרנות נאמנות וקרנות סל) 12.09% סה"כ אחר 10.58% סה"כ נכסים לא סחירים: 45.39% סה"כ נכסים סחירים: 54.61%
2063 מנורה מבטחים פנסיה - מסלול מניות 	19.02%	13.51%	12.93%	2.35%	8,888,843	אג"ח ממשלתי בישראל ובחו"ל 21.76% מזומן 13.96% סה"כ מניות (כולל קרנות סל, אופציות וקרנות נאמנות) 63.83% סה"כ אג"ח קונצרני (כולל קרנות נאמנות וקרנות סל) 0.01% סה"כ אחר 0.43% סה"כ נכסים לא סחירים: 28.04% סה"כ נכסים סחירים: 71.96%
2182 מנורה מבטחים פנסיה - מסלול הלכה 	13.44%	8.90%	7.08%	1.63%	2,461,134	אג"ח ממשלתי בישראל ובחו"ל 62.49% מזומן 4.72% סה"כ מניות (כולל קרנות סל, אופציות וקרנות נאמנות) 31.97% סה"כ אג"ח קונצרני (כולל קרנות נאמנות וקרנות סל) 0.82% סה"כ אחר 0.00% סה"כ נכסים לא סחירים: 17.95% סה"כ נכסים סחירים: 82.05%


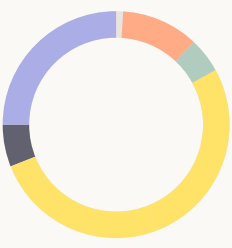

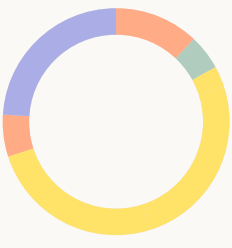

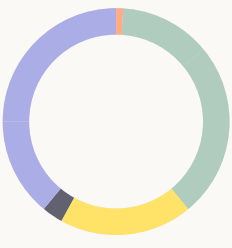
אין במידע על תשואות שהושגו בעבר כדי להצביע על תשואות שתושגנה בעתיד. שיעורי התשואות הינם בערכים נומינליים ברוטו ממוצעת שנתית, לפני ניכוי דמי ניהול. הנתונים מתייחסים לתקופה של 12 חודשים, 36 חודשים או 60 חודשים המסתיימים בחודש אוגוסט 2025. ביחס למסלולי השקעה שלא נרשמה ביחס אליהם תשואה, מאחר שלא חלפו 36 או 60 חודשים ממועד הקמת המסלולים הללו, לא ניתן לפרסם תשואות ביחס לתקופות הנ"ל. המידע מובא על ידי מנורה מבטחים פנסיה וגמל בע"מ, החברה המנהלת של קרן הפנסיה, קרן ההשתלמות וקופות הגמל. האמור אינו מהווה המלצה או חוות דעת באשר לכדאיות ההשקעה או החיסכון ואינו מהווה תחליף לייעוץ או שיווק פנסיוני המותאם לצרכיו של לקוח.

מ"ה ושם הקופה	תשואה נומינלית ברוטו			סטיית תקן 5 שנים אחרונות	סך נכסים באלפי ש"ח	הרכב נכסים
	ממוצעת 12 חוד' אחרונים (%)	ממוצעת 3 שנים אחרונות (%)	ממוצעת 5 שנים אחרונות (%)			
2012 מנורה מבטחים פנסיה - מסלול יעד לפרישה 2025 	10.32%	7.75%	7.12%	0.87%	7,655,208	 <ul style="list-style-type: none"> 38.91% אג"ח ממשלתי בישראל ובחו"ל 4.39% מזומן 22.84% סה"כ מניות (כולל קרנות סל, אופציות וקרנות נאמנות) 20.24% סה"כ אג"ח קונצרני (כולל קרנות נאמנות וקרנות סל) 13.63% סה"כ אחר <p>סה"כ נכסים לא סחירים: 49.22%</p> <p>סה"כ נכסים סחירים: 50.78%</p>
2013 מנורה מבטחים פנסיה - מסלול יעד לפרישה 2030 	11.05%	8.21%	8.25%	1.02%	9,659,979	 <ul style="list-style-type: none"> 32.72% אג"ח ממשלתי בישראל ובחו"ל 8.12% מזומן 26.56% סה"כ מניות (כולל קרנות סל, אופציות וקרנות נאמנות) 22.03% סה"כ אג"ח קונצרני (כולל קרנות נאמנות וקרנות סל) 10.57% סה"כ אחר <p>סה"כ נכסים לא סחירים: 46.18%</p> <p>סה"כ נכסים סחירים: 53.82%</p>
2014 מנורה מבטחים פנסיה - מסלול יעד לפרישה 2035 	12.53%	9.53%	9.28%	1.30%	13,280,658	 <ul style="list-style-type: none"> 0.00% אג"ח ממשלתי בישראל ובחו"ל 0.00% מזומן 0.00% סה"כ מניות (כולל קרנות סל, אופציות וקרנות נאמנות) 0.00% סה"כ אג"ח קונצרני (כולל קרנות נאמנות וקרנות סל) 0.00% סה"כ אחר <p>סה"כ נכסים לא סחירים: 0.00%</p> <p>סה"כ נכסים סחירים: 0.00%</p>

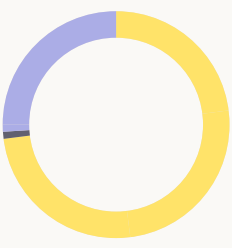
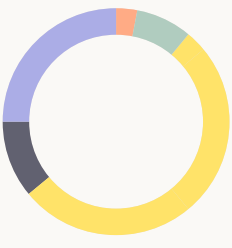
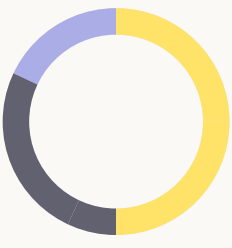
אין במידע על תשואות שהושגו בעבר כדי להצביע על תשואות שתושגנה בעתיד. שיעורי התשואות הינם בערכים נומינליים ברוטו ממוצעת שנתית, לפני ניכוי דמי ניהול. הנתונים מתייחסים לתקופה של 12 חודשים, 36 חודשים או 60 חודשים המסתיימים בחודש אוגוסט 2025. ביחס למסלולי השקעה שלא נרשמה ביחס אליהם תשואה, מאחר שלא חלפו 36 או 60 חודשים ממועד הקמת המסלולים הללו, לא ניתן לפרסם תשואות ביחס לתקופות הנ"ל. המידע מובא על ידי מנורה מבטחים פנסיה וגמל בע"מ, החברה המנהלת של קרן הפנסיה, קרן ההשתלמות וקופות הגמל. האמור אינו מהווה המלצה או חוות דעת באשר לכדאיות ההשקעה או החיסכון ואינו מהווה תחליף לייעוץ או שיווק פנסיוני המותאם לצרכיו של לקוח.

מ"ה ושם הקופה	תשואה נומינלית ברוטו			סטיית תקן 5 שנים אחרונות	סך נכסים באלפי ש"ח	הרכב נכסים
	מצטברת 12 חוד' אחרונים (%)	ממוצעת 3 שנים אחרונות (%)	ממוצעת 5 שנים אחרונות (%)			
מנורה 2015 מבטחים פנסיה - מסלול יעד לפרישה 2040 	14.52%	10.26%	10.12%	1.46%	18,200,553	 <ul style="list-style-type: none"> 27.72% אג"ח ממשלתי בישראל ובחו"ל 4.71% מזומן 43.99% סה"כ מניות (כולל קרנות סל, אופציות וקרנות נאמנות) 11.36% סה"כ אג"ח קונצרני (כולל קרנות נאמנות וקרנות סל) 12.22% סה"כ אחר <p>סה"כ נכסים לא סחירים: 47.24% סה"כ נכסים סחירים: 52.76%</p>
מנורה 2016 מבטחים פנסיה - מסלול יעד לפרישה 2045 	14.68%	10.67%	10.57%	1.55%	18,041,871	 <ul style="list-style-type: none"> 27.24% אג"ח ממשלתי בישראל ובחו"ל 6.71% מזומן 46.83% סה"כ מניות (כולל קרנות סל, אופציות וקרנות נאמנות) 7.95% סה"כ אג"ח קונצרני (כולל קרנות נאמנות וקרנות סל) 11.26% סה"כ אחר <p>סה"כ נכסים לא סחירים: 43.38% סה"כ נכסים סחירים: 56.62%</p>
מנורה 2183 מבטחים פנסיה - מסלול יעד לפרישה 2050 	15.40%	10.94%	10.73%	1.63%	14,932,192	 <ul style="list-style-type: none"> 26.96% אג"ח ממשלתי בישראל ובחו"ל 5.79% מזומן 48.61% סה"כ מניות (כולל קרנות סל, אופציות וקרנות נאמנות) 7.58% סה"כ אג"ח קונצרני (כולל קרנות נאמנות וקרנות סל) 11.06% סה"כ אחר <p>סה"כ נכסים לא סחירים: 43.18% סה"כ נכסים סחירים: 56.82%</p>

אין במידע על תשואות שהושגו בעבר כדי להצביע על תשואות שתושגנה בעתיד. שיעורי התשואות הינם בערכים נומינליים ברוטו ממוצעת שנתית, לפני ניכוי דמי ניהול. הנתונים מתייחסים לתקופה של 12 חודשים, 36 חודשים או 60 חודשים המסתיימים בחודש אוגוסט 2025. ביחס למסלולי השקעה שלא נרשמה ביחס אליהם תשואה, מאחר שלא חלפו 36 או 60 חודשים ממועד הקמת המסלולים הללו, לא ניתן לפרסם תשואות ביחס לתקופות הנ"ל. המידע מובא על ידי מנורה מבטחים פנסיה וגמל בע"מ, החברה המנהלת של קרן הפנסיה, קרן ההשתלמות וקופות הגמל. האמור אינו מהווה המלצה או חוות דעת באשר לכדאיות ההשקעה או החיסכון ואינו מהווה תחליף לייעוץ או שיווק פנסיוני המותאם לצרכיו של לקוח.

מ"ה ושם הקופה	תשואה נומינלית ברוטו			סטיית תקן 5 שנים אחרונות	סך נכסים באלפי ש"ח	הרכב נכסים
	ממוצעת 12 חוד' אחרונים (%)	ממוצעת 3 שנים אחרונות (%)	ממוצעת 5 שנים אחרונות (%)			
2184 מנורה מבטחים פנסיה - מסלול יעד לפרישה 2055 	16.56%	11.43%	11.17%	1.73%	12,607,299	 <ul style="list-style-type: none"> 25.38% אג"ח ממשלתי בישראל ובחו"ל 6.01% מזומן 51.90% סה"כ מניות (כולל קרנות סל, אופציות וקרנות נאמנות) 5.39% סה"כ אג"ח קונצרני (כולל קרנות נאמנות וקרנות סל) 11.31% סה"כ אחר <p>סה"כ נכסים לא סחירים: 43.16%</p> <p>סה"כ נכסים סחירים: 56.84%</p>
8812 מנורה מבטחים פנסיה - מסלול יעד לפרישה 2060 	16.34%	11.51%	10.93%	1.78%	9,527,442	 <ul style="list-style-type: none"> 24.35% אג"ח ממשלתי בישראל ובחו"ל 5.58% סה"כ אחר 53.01% סה"כ מניות (כולל קרנות סל, אופציות וקרנות נאמנות) 4.71% סה"כ אג"ח קונצרני (כולל קרנות נאמנות וקרנות סל) 12.35% סה"כ אחר <p>סה"כ נכסים לא סחירים: 44.50%</p> <p>סה"כ נכסים סחירים: 55.50%</p>
13349 מנורה מבטחים פנסיה אשראי ואג"ח 	5.75%	10.20%	***	***	334,906	 <ul style="list-style-type: none"> 39.07% אג"ח ממשלתי בישראל ובחו"ל 3.21% מזומן 19.06% סה"כ מניות (כולל קרנות סל, אופציות וקרנות נאמנות) 38.09% סה"כ אג"ח קונצרני (כולל קרנות נאמנות וקרנות סל) 0.57% סה"כ אחר <p>סה"כ נכסים לא סחירים: 27.74%</p> <p>סה"כ נכסים סחירים: 72.26%</p>

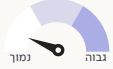
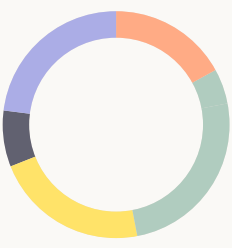
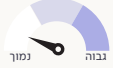
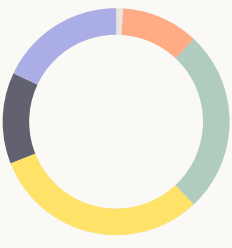

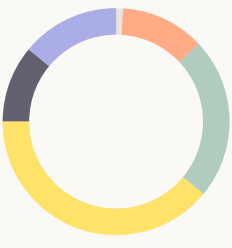
אין במידע על תשואות שהושגו בעבר כדי להצביע על תשואות שתושגנה בעתיד. שיעורי התשואות הינם בערכים נומינליים ברוטו ממוצעת שנתית, לפני ניכוי דמי ניהול. הנתונים מתייחסים לתקופה של 12 חודשים, 36 חודשים או 60 חודשים המסתיימים בחודש אוגוסט 2025. ביחס למסלולי השקעה שלא נרשמה ביחס אליהם תשואה, מאחר שלא חלפו 36 או 60 חודשים ממועד הקמת המסלולים הללו, לא ניתן לפרסם תשואות ביחס לתקופות הנ"ל. המידע מובא על ידי מנורה מבטחים פנסיה וגמל בע"מ, החברה המנהלת של קרן הפנסיה, קרן ההשתלמות וקופות הגמל. האמור אינו מהווה המלצה או חוות דעת באשר לכדאיות ההשקעה או החיסכון ואינו מהווה תחליף לייעוץ או שיווק פנסיוני המותאם לצרכיו של לקוח.

מ"ה ושם הקופה	תשואה נומינלית ברוטו			סטיית תקן 5 שנים אחרונות	סך נכסים באלפי ש"ח	הרכב נכסים
	ממוצעת 12 חוד' אחרונים (%)	ממוצעת 3 שנים אחרונות (%)	ממוצעת 5 שנים אחרונות (%)			
13350 מנורה מבטחים פנסיה עוקב מדדי מניות	6.30%	13.07%	***	***	6,341,198	 <ul style="list-style-type: none"> 26.03% אג"ח ממשלתי בישראל ובחו"ל 1.18% מזומן 72.78% סה"כ מניות (כולל קרנות סל, אופציות וקרנות נאמנות) 0.00% סה"כ אג"ח קונצרני (כולל קרנות נאמנות וקרנות סל) 0.00% סה"כ אחר <p>סה"כ נכסים לא סחירים: 26.03%</p> <p>סה"כ נכסים סחירים: 73.97%</p>
13303 מנורה מבטחים פנסיה יעד לפרישה 2065	16.72%	11.60%	***	***	2,267,764	 <ul style="list-style-type: none"> 25.31% אג"ח ממשלתי בישראל ובחו"ל 10.62% מזומן 52.76% סה"כ מניות (כולל קרנות סל, אופציות וקרנות נאמנות) 8.40% סה"כ אג"ח קונצרני (כולל קרנות נאמנות וקרנות סל) 2.91% סה"כ אחר <p>סה"כ נכסים לא סחירים: 32.15%</p> <p>סה"כ נכסים סחירים: 67.85%</p>
13887 מנורה מבטחים פנסיה עוקב מדד S&P500	6.76%	15.41%	***	***	16,751,702	 <ul style="list-style-type: none"> 17.88% אג"ח ממשלתי בישראל ובחו"ל 32.33% מזומן 49.79% סה"כ מניות (כולל קרנות סל, אופציות וקרנות נאמנות) 0.00% סה"כ אג"ח קונצרני (כולל קרנות נאמנות וקרנות סל) 0.00% סה"כ אחר <p>סה"כ נכסים לא סחירים: 27.17%</p> <p>סה"כ נכסים סחירים: 72.83%</p>


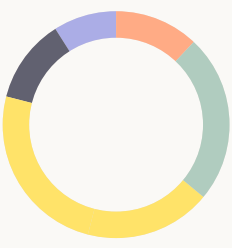

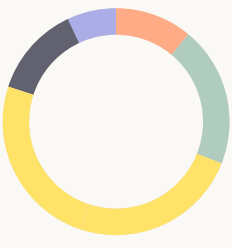

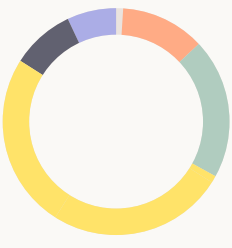
אין במידע על תשואות שהושגו בעבר כדי להצביע על תשואות שתושגנה בעתיד. שיעורי התשואות הינם בערכים נומינליים ברוטו ממוצעת שנתית, לפני ניכוי דמי ניהול. הנתונים מתייחסים לתקופה של 12 חודשים, 36 חודשים או 60 חודשים המסתיימים בחודש אוגוסט 2025. ביחס למסלולי השקעה שלא נרשמה ביחס אליהם תשואה, מאחר שלא חלפו 36 או 60 חודשים ממועד הקמת המסלולים הללו, לא ניתן לפרסם תשואות ביחס לתקופות הנ"ל. המידע מובא על ידי מנורה מבטחים פנסיה וגמל בע"מ, החברה המנהלת של קרן הפנסיה, קרן ההשתלמות וקופות הגמל. האמור אינו מהווה המלצה או חוות דעת באשר לכדאיות ההשקעה או החיסכון ואינו מהווה תחליף לייעוץ או שיווק פנסיוני המותאם לצרכיו של לקוח.

מ"ה ושם הקופה	תשואה נומינלית ברוטו			סטיית תקן 5 שנים אחרונות	סך נכסים באלפי ש"ח	הרכב נכסים
	מצטברת 12 חוד' אחרונים (%)	ממוצעת 3 שנים אחרונות (%)	ממוצעת 5 שנים אחרונות (%)			
14278 מנורה מבטחים פנסיה עוקב מדדים גמיש	13.48%	***	***	***	580,324	<div> <div> <ul style="list-style-type: none"> 28.17% אג"ח ממשלתי בישראל ובחו"ל 4.07% מזומן 48.09% סה"כ מניות (כולל קרנות סל, אופציות וקרנות נאמנות) 19.67% סה"כ אג"ח קונצרני (כולל קרנות נאמנות וקרנות סל) 0.00% סה"כ אחר </div> <div> <p>סה"כ נכסים לא סחירים: 24.83%</p> <p>סה"כ נכסים סחירים: 75.17%</p> </div> </div>
14277 מנורה מבטחים פנסיה משולב סחיר	12.83%	***	***	***	407,868	<div> <div> <ul style="list-style-type: none"> 26.31% אג"ח ממשלתי בישראל ובחו"ל 7.65% מזומן 55.96% סה"כ מניות (כולל קרנות סל, אופציות וקרנות נאמנות) 10.08% סה"כ אג"ח קונצרני (כולל קרנות נאמנות וקרנות סל) 0.00% סה"כ אחר </div> <div> <p>סה"כ נכסים לא סחירים: 24.17%</p> <p>סה"כ נכסים סחירים: 75.83%</p> </div> </div>

אין במידע על תשואות שהושגו בעבר כדי להצביע על תשואות שתושגנה בעתיד. שיעורי התשואות הינם בערכים נומינליים ברוטו ממוצעת שנתית, לפני ניכוי דמי ניהול. הנתונים מתייחסים לתקופה של 12 חודשים, 36 חודשים או 60 חודשים המסתיימים בחודש אוגוסט 2025. ביחס למסלולי השקעה שלא נרשמה ביחס אליהם תשואה, מאחר שלא חלפו 36 או 60 חודשים ממועד הקמת המסלולים הללו, לא ניתן לפרסם תשואות ביחס לתקופות הנ"ל. המידע מובא על ידי מנורה מבטחים פנסיה וגמל בע"מ, החברה המנהלת של קרן הפנסיה, קרן ההשתלמות וקופות הגמל. האמור אינו מהווה המלצה או חוות דעת באשר לכדאיות ההשקעה או החיסכון ואינו מהווה תחליף לייעוץ או שיווק פנסיוני המותאם לצרכיו של לקוח.

מ"ה ושם הקופה	תשואה נומינלית ברוטו			סטיית תקן 5 שנים אחרונות	סך נכסים באלפי ש"ח	הרכב נכסים
	ממוצעת 12 חוד' אחרונים (%)	ממוצעת 3 שנים אחרונות (%)	ממוצעת 5 שנים אחרונות (%)			
1609 מנורה מבטחים משלימה - יעד לפרישה 2025 	10.16%	6.47%	5.43%	1.20%	504,079	 <ul style="list-style-type: none"> 22.78% אג"ח ממשלתי בישראל ובחו"ל 8.00% מזומן 21.78% סה"כ מניות (כולל קרנות סל, אופציות וקרנות נאמנות) 30.42% סה"כ אג"ח קונצרני (כולל קרנות נאמנות וקרנות סל) 17.02% סה"כ אחר <p>סה"כ נכסים לא סחירים: 29.29% סה"כ נכסים סחירים: 70.71%</p>
1619 מנורה מבטחים משלימה - יעד לפרישה 2030 	11.58%	7.24%	6.76%	1.37%	676,696	 <ul style="list-style-type: none"> 18.05% אג"ח ממשלתי בישראל ובחו"ל 12.99% מזומן 31.49% סה"כ מניות (כולל קרנות סל, אופציות וקרנות נאמנות) 26.28% סה"כ אג"ח קונצרני (כולל קרנות נאמנות וקרנות סל) 11.18% סה"כ אחר <p>סה"כ נכסים לא סחירים: 21.66% סה"כ נכסים סחירים: 78.34%</p>
1638 מנורה מבטחים משלימה - יעד לפרישה 2035 	12.64%	8.14%	7.49%	1.53%	927,344	 <ul style="list-style-type: none"> 14.29% אג"ח ממשלתי בישראל ובחו"ל 11.46% מזומן 38.79% סה"כ מניות (כולל קרנות סל, אופציות וקרנות נאמנות) 23.24% סה"כ אג"ח קונצרני (כולל קרנות נאמנות וקרנות סל) 12.21% סה"כ אחר <p>סה"כ נכסים לא סחירים: 23.63% סה"כ נכסים סחירים: 76.37%</p>

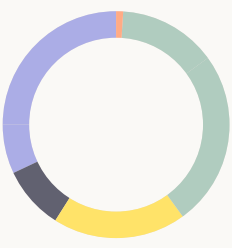

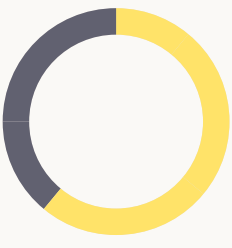
אין במידע על תשואות שהושגו בעבר כדי להצביע על תשואות שתושגנה בעתיד. שיעורי התשואות הינם בערכים נומינליים ברוטו ממוצעת שנתית, לפני ניכוי דמי ניהול. הנתונים מתייחסים לתקופה של 12 חודשים, 36 חודשים או 60 חודשים המסתיימים בחודש אוגוסט 2025. ביחס למסלולי השקעה שלא נרשמה ביחס אליהם תשואה, מאחר שלא חלפו 36 או 60 חודשים ממועד הקמת המסלולים הללו, לא ניתן לפרסם תשואות ביחס לתקופות הנ"ל. המידע מובא על ידי מנורה מבטחים פנסיה וגמל בע"מ, החברה המנהלת של קרן הפנסיה, קרן ההשתלמות וקופות הגמל. האמור אינו מהווה המלצה או חוות דעת באשר לכדאיות ההשקעה או החיסכון ואינו מהווה תחליף לייעוץ או שיווק פנסיוני המותאם לצרכיו של לקוח.

מ"ה ושם הקופה	תשואה נומינלית ברוטו			סטיית תקן 5 שנים אחרונות	סך נכסים באלפי ש"ח	הרכב נכסים
	ממוצעת 12 חוד' אחרונים (%)	ממוצעת 3 שנים אחרונות (%)	ממוצעת 5 שנים אחרונות (%)			
1645 מנורה מבטחים משלימה - יעד לפרישה 2040 	13.50%	9.07%	8.43%	1.70%	1,434,665	 <ul style="list-style-type: none"> אג"ח ממשלתי בישראל ובחו"ל 8.79% מזומן 12.30% סה"כ מניות (כולל קרנות סל, אופציות וקרנות נאמנות) 43.27% סה"כ אג"ח קונצרני (כולל קרנות נאמנות וקרנות סל) 23.71% סה"כ אחר 11.92% <p>סה"כ נכסים לא סחירים: 24.12% סה"כ נכסים סחירים: 75.88%</p>
1651 מנורה מבטחים משלימה - יעד לפרישה 2045 	15.05%	10.06%	9.27%	1.87%	1,218,032	 <ul style="list-style-type: none"> אג"ח ממשלתי בישראל ובחו"ל 6.84% מזומן 12.90% סה"כ מניות (כולל קרנות סל, אופציות וקרנות נאמנות) 49.26% סה"כ אג"ח קונצרני (כולל קרנות נאמנות וקרנות סל) 19.99% סה"כ אחר 11.01% <p>סה"כ נכסים לא סחירים: 21.42% סה"כ נכסים סחירים: 78.58%</p>
1652 מנורה מבטחים משלימה - יעד לפרישה 2050 	15.61%	10.23%	9.12%	1.91%	725,801	 <ul style="list-style-type: none"> אג"ח ממשלתי בישראל ובחו"ל 6.93% מזומן 9.41% סה"כ מניות (כולל קרנות סל, אופציות וקרנות נאמנות) 51.42% סה"כ אג"ח קונצרני (כולל קרנות נאמנות וקרנות סל) 19.98% סה"כ אחר 12.27% <p>סה"כ נכסים לא סחירים: 22.64% סה"כ נכסים סחירים: 77.36%</p>

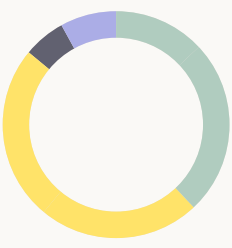
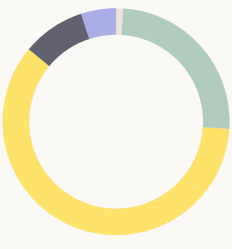
אין במידע על תשואות שהושגו בעבר כדי להצביע על תשואות שתושגנה בעתיד. שיעורי התשואות הינם בערכים נומינליים ברוטו ממוצעת שנתית, לפני ניכוי דמי ניהול. הנתונים מתייחסים לתקופה של 12 חודשים, 36 חודשים או 60 חודשים המסתיימים בחודש אוגוסט 2025. ביחס למסלולי השקעה שלא נרשמה ביחס אליהם תשואה, מאחר שלא חלפו 36 או 60 חודשים ממועד הקמת המסלולים הללו, לא ניתן לפרסם תשואות ביחס לתקופות הנ"ל. המידע מובא על ידי מנורה מבטחים פנסיה וגמל בע"מ, החברה המנהלת של קרן הפנסיה, קרן ההשתלמות וקופות הגמל. האמור אינו מהווה המלצה או חוות דעת באשר לכדאיות ההשקעה או החיסכון ואינו מהווה תחליף לייעוץ או שיווק פנסיוני המותאם לצרכיו של לקוח.

מ"ה ושם הקופה	תשואה נומינלית ברוטו			סטיית תקן 5 שנים אחרונות	סך נכסים באלפי ש"ח	הרכב נכסים
	ממוצעת 12 חוד' אחרונים (%)	ממוצעת 3 שנים אחרונות (%)	ממוצעת 5 שנים אחרונות (%)			
1653 מנורה מבטחים משלימה - יעד לפרישה 2055	16.48%	10.45%	9.44%	1.96%	379,412	<p> 6.69% אג"ח ממשלתי בישראל ובחו"ל 10.90% מזומן 51.81% סה"כ מניות (כולל קרנות סל, אופציות וקרנות נאמנות) 19.70% סה"כ אג"ח קונצרני (כולל קרנות נאמנות וקרנות סל) 10.90% סה"כ אחר </p> <p> סה"כ נכסים לא סחירים: 20.89% סה"כ נכסים סחירים: 79.11% </p>
1666 מנורה מבטחים משלימה - יעד לפרישה 2060	16.39%	10.39%	9.43%	2.00%	187,367	<p> 6.90% אג"ח ממשלתי בישראל ובחו"ל 8.93% מזומן 52.79% סה"כ מניות (כולל קרנות סל, אופציות וקרנות נאמנות) 19.58% סה"כ אג"ח קונצרני (כולל קרנות נאמנות וקרנות סל) 11.79% סה"כ אחר </p> <p> סה"כ נכסים לא סחירים: 22.51% סה"כ נכסים סחירים: 77.49% </p>
13307 מנורה מבטחים משלימה - יעד לפרישה 2065	16.37%	10.31%	***	***	44,938	<p> 7.53% אג"ח ממשלתי בישראל ובחו"ל 16.20% מזומן 53.20% סה"כ מניות (כולל קרנות סל, אופציות וקרנות נאמנות) 22.70% סה"כ אג"ח קונצרני (כולל קרנות נאמנות וקרנות סל) 0.37% סה"כ אחר </p> <p> סה"כ נכסים לא סחירים: 4.75% סה"כ נכסים סחירים: 95.25% </p>

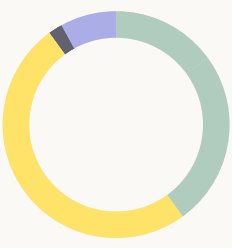
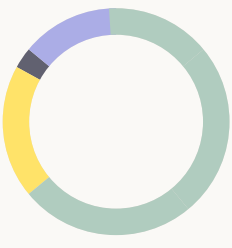
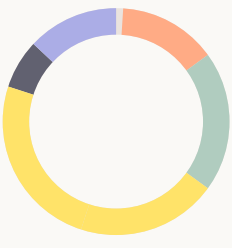
אין במידע על תשואות שהושגו בעבר כדי להצביע על תשואות שתושגנה בעתיד. שיעורי התשואות הינם בערכים נומינליים ברוטו ממוצעת שנתית, לפני ניכוי דמי ניהול. הנתונים מתייחסים לתקופה של 12 חודשים, 36 חודשים או 60 חודשים המסתיימים בחודש אוגוסט 2025. ביחס למסלולי השקעה שלא נרשמה ביחס אליהם תשואה, מאחר שלא חלפו 36 או 60 חודשים ממועד הקמת המסלולים הללו, לא ניתן לפרסם תשואות ביחס לתקופות הנ"ל. המידע מובא על ידי מנורה מבטחים פנסיה וגמל בע"מ, החברה המנהלת של קרן הפנסיה, קרן ההשתלמות וקופות הגמל. האמור אינו מהווה המלצה או חוות דעת באשר לכדאיות ההשקעה או החיסכון ואינו מהווה תחליף לייעוץ או שיווק פנסיוני המותאם לצרכיו של לקוח.

מ"ה ושם הקופה	תשואה נומינלית ברוטו			סטיית תקן 5 שנים אחרונות	סך נכסים באלפי ש"ח	הרכב נכסים
	מצטברת 12 חוד' אחרונים (%)	ממוצעת 3 שנים אחרונות (%)	ממוצעת 5 שנים אחרונות (%)			
13351 מנורה מבטחים משלימה אשראי ואג"ח	3.82%	10.30%	***	***	31,587	<div> <div>  <ul style="list-style-type: none"> אג"ח ממשלתי בישראל ובחו"ל 32.29% מזומן 9.38% סה"כ מניות (כולל קרנות סל, אופציות וקרנות נאמנות) 19.17% סה"כ אג"ח קונצרני (כולל קרנות נאמנות וקרנות סל) 38.59% סה"כ אחר 0.57% </div> <div> <p>סה"כ נכסים לא סחירים: 2.06%</p> <p>סה"כ נכסים סחירים: 97.94%</p> </div> </div>
13352 מנורה מבטחים משלימה עוקב מדדי מניות	5.45%	14.70%	***	***	649,402	<div> <div>  <ul style="list-style-type: none"> אג"ח ממשלתי בישראל ובחו"ל 0.00% מזומן 1.30% סה"כ מניות (כולל קרנות סל, אופציות וקרנות נאמנות) 98.70% סה"כ אג"ח קונצרני (כולל קרנות נאמנות וקרנות סל) 0.00% סה"כ אחר 0.00% </div> <div> <p>סה"כ נכסים לא סחירים: 0.00%</p> <p>סה"כ נכסים סחירים: 100.00%</p> </div> </div>
13875 מנורה מבטחים משלימה עוקב מדד S&P500	6.01%	17.83%	***	***	1,181,695	<div> <div>  <ul style="list-style-type: none"> אג"ח ממשלתי בישראל ובחו"ל 0.00% מזומן 39.30% סה"כ מניות (כולל קרנות סל, אופציות וקרנות נאמנות) 60.70% סה"כ אג"ח קונצרני (כולל קרנות נאמנות וקרנות סל) 0.00% סה"כ אחר 0.00% </div> <div> <p>סה"כ נכסים לא סחירים: 11.32%</p> <p>סה"כ נכסים סחירים: 88.68%</p> </div> </div>

אין במידע על תשואות שהושגו בעבר כדי להצביע על תשואות שתושגנה בעתיד. שיעורי התשואות הינם בערכים נומינליים ברוטו ממוצעת שנתית, לפני ניכוי דמי ניהול. הנתונים מתייחסים לתקופה של 12 חודשים, 36 חודשים או 60 חודשים המסתיימים בחודש אוגוסט 2025. ביחס למסלולי השקעה שלא נרשמה ביחס אליהם תשואה, מאחר שלא חלפו 36 או 60 חודשים ממועד הקמת המסלולים הללו, לא ניתן לפרסם תשואות ביחס לתקופות הנ"ל. המידע מובא על ידי מנורה מבטחים פנסיה וגמל בע"מ, החברה המנהלת של קרן הפנסיה, קרן ההשתלמות וקופות הגמל. האמור אינו מהווה המלצה או חוות דעת באשר לכדאיות ההשקעה או החיסכון ואינו מהווה תחליף לייעוץ או שיווק פנסיוני המותאם לצרכיו של לקוח.

מ"ה ושם הקופה	תשואה נומינלית ברוטו			סטיית תקן 5 שנים אחרונות	סך נכסים באלפי ש"ח	הרכב נכסים
	מצטברת 12 חוד' אחרונים (%)	ממוצעת 3 שנים אחרונות (%)	ממוצעת 5 שנים אחרונות (%)			
14309 מנורה מבטחים משלימה עוקב מדדים גמיש	12.82%	***	***	***	41,553	 <ul style="list-style-type: none"> אג"ח ממשלתי בישראל ובחו"ל 8.10% מזומן 5.78% סה"כ מניות (כולל קרנות סל, אופציות וקרנות נאמנות) 47.97% סה"כ אג"ח קונצרני (כולל קרנות נאמנות וקרנות סל) 38.15% סה"כ אחר 0.00% <p>סה"כ נכסים לא סחירים: 0.00%</p> <p>סה"כ נכסים סחירים: 100.00%</p>
14308 מנורה מבטחים משלימה משולב סחיר	13.53%	***	***	***	20,924	 <ul style="list-style-type: none"> אג"ח ממשלתי בישראל ובחו"ל 5.32% מזומן 9.32% סה"כ מניות (כולל קרנות סל, אופציות וקרנות נאמנות) 60.31% סה"כ אג"ח קונצרני (כולל קרנות נאמנות וקרנות סל) 25.05% סה"כ אחר 0.00% <p>סה"כ נכסים לא סחירים: 0.00%</p> <p>סה"כ נכסים סחירים: 100.00%</p>

אין במידע על תשואות שהושגו בעבר כדי להצביע על תשואות שתושגנה בעתיד. שיעורי התשואות הינם בערכים נומינליים ברוטו ממוצעת שנתית, לפני ניכוי דמי ניהול. הנתונים מתייחסים לתקופה של 12 חודשים, 36 חודשים או 60 חודשים המסתיימים בחודש אוגוסט 2025. ביחס למסלולי השקעה שלא נרשמה ביחס אליהם תשואה, מאחר שלא חלפו 36 או 60 חודשים ממועד הקמת המסלולים הללו, לא ניתן לפרסם תשואות ביחס לתקופות הנ"ל. המידע מובא על ידי מנורה מבטחים פנסיה וגמל בע"מ, החברה המנהלת של קרן הפנסיה, קרן ההשתלמות וקופות הגמל. האמור אינו מהווה המלצה או חוות דעת באשר לכדאיות ההשקעה או החיסכון ואינו מהווה תחליף לייעוץ או שיווק פנסיוני המותאם לצרכיו של לקוח.

מ"ה ושם הקופה	תשואה נומינלית ברוטו			סטיית תקן 5 שנים אחרונות	סך נכסים באלפי ש"ח	הרכב נכסים
	ממוצעת 12 חוד' אחרונים (%)	ממוצעת 3 שנים אחרונות (%)	ממוצעת 5 שנים אחרונות (%)			
11408 מנורה מבטחים השתלמות עוקב מדדים גמיש	13.10%	9.16%	6.58%	1.57%	933,492	 <ul style="list-style-type: none"> אג"ח ממשלתי בישראל ובחו"ל 8.43% מזומן 1.58% סה"כ מניות (כולל קרנות סל, אופציות וקרנות נאמנות) 50.30% סה"כ אג"ח קונצרני (כולל קרנות נאמנות וקרנות סל) 39.69% סה"כ אחר 0.00% <p>סה"כ נכסים לא סחירים: 0.00%</p> <p>סה"כ נכסים סחירים: 100.00%</p>
11409 מנורה מבטחים השתלמות עוקב מדדים - אג"ח עם מניות (עד 25% מניות)	9.58%	5.43%	3.15%	1.17%	118,444	 <ul style="list-style-type: none"> אג"ח ממשלתי בישראל ובחו"ל 13.71% מזומן 2.94% סה"כ מניות (כולל קרנות סל, אופציות וקרנות נאמנות) 18.81% סה"כ אג"ח קונצרני (כולל קרנות נאמנות וקרנות סל) 64.54% סה"כ אחר 0.00% <p>סה"כ נכסים לא סחירים: 0.00%</p> <p>סה"כ נכסים סחירים: 100.00%</p>
828 מנורה מבטחים השתלמות מסלול כללי	14.24%	8.89%	7.93%	1.63%	11,586,663	 <ul style="list-style-type: none"> אג"ח ממשלתי בישראל ובחו"ל 13.35% מזומן 6.77% סה"כ מניות (כולל קרנות סל, אופציות וקרנות נאמנות) 45.42% סה"כ אג"ח קונצרני (כולל קרנות נאמנות וקרנות סל) 20.21% סה"כ אחר 14.25% <p>סה"כ נכסים לא סחירים: 28.23%</p> <p>סה"כ נכסים סחירים: 71.77%</p>

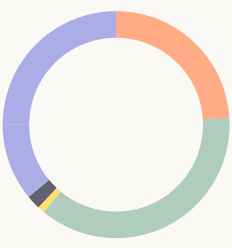
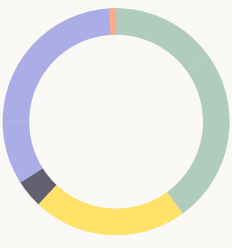
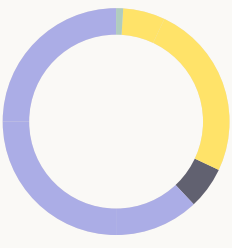
אין במידע על תשואות שהושגו בעבר כדי להצביע על תשואות שתושגנה בעתיד. שיעורי התשואות הינם בערכים נומינליים ברוטו ממוצעת שנתית, לפני ניכוי דמי ניהול. הנתונים מתייחסים לתקופה של 12 חודשים, 36 חודשים או 60 חודשים המסתיימים בחודש אוגוסט 2025. ביחס למסלולי השקעה שלא נרשמה ביחס אליהם תשואה, מאחר שלא חלפו 36 או 60 חודשים ממועד הקמת המסלולים הללו, לא ניתן לפרסם תשואות ביחס לתקופות הנ"ל. המידע מובא על ידי מנורה מבטחים פנסיה וגמל בע"מ, החברה המנהלת של קרן הפנסיה, קרן ההשתלמות וקופות הגמל. האמור אינו מהווה המלצה או חוות דעת באשר לכדאיות ההשקעה או החיסכון ואינו מהווה תחליף לייעוץ או שיווק פנסיוני המותאם לצרכיו של לקוח.

תשואות קרן השתלמות

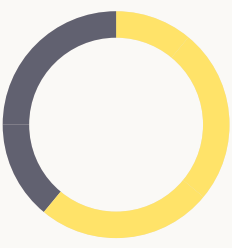
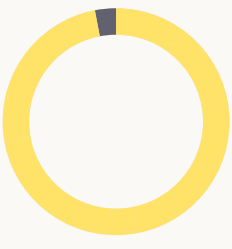
מ"ה ושם הקופה	תשואה נומינלית ברוטו			סטיית תקן 5 שנים אחרונות	סך נכסים באלפי ש"ח	הרכב נכסים
	מצטברת 12 חוד' אחרונים (%)	ממוצעת 3 שנים אחרונות (%)	ממוצעת 5 שנים אחרונות (%)			
1256 מנורה השתלמות מסלול מניות	23.42%	14.57%	13.46%	3.44%	988,417	<p> 0.00% אג"ח ממשלתי בישראל ובחו"ל 16.25% מזומן 83.49% סה"כ מניות (כולל קרנות סל, אופציות וקרנות נאמנות) 0.00% סה"כ אג"ח קונצרני (כולל קרנות נאמנות וקרנות סל) 0.26% סה"כ אחר </p> <p> סה"כ נכסים לא סחירים: 7.15% סה"כ נכסים סחירים: 92.85% </p>
1114 מבטחים השתלמות כספי (שקלי)	4.46%	3.90%	2.23%	0.20%	175,097	<p> 37.88% אג"ח ממשלתי בישראל ובחו"ל 62.12% מזומן 0.00% סה"כ מניות (כולל קרנות סל, אופציות וקרנות נאמנות) 0.00% סה"כ אג"ח קונצרני (כולל קרנות נאמנות וקרנות סל) 0.00% סה"כ אחר </p> <p> סה"כ נכסים לא סחירים: 0.00% סה"כ נכסים סחירים: 100.00% </p>
1409 מבטחים השתלמות מסלול מניות סחיר	8.62%	16.71%	11.14%	2.97%	727,121	<p> 0.00% אג"ח ממשלתי בישראל ובחו"ל 22.74% מזומן 77.26% סה"כ מניות (כולל קרנות סל, אופציות וקרנות נאמנות) 0.00% סה"כ אג"ח קונצרני (כולל קרנות נאמנות וקרנות סל) 0.00% סה"כ אחר </p> <p> סה"כ נכסים לא סחירים: 10.60% סה"כ נכסים סחירים: 89.40% </p>

אין במידע על תשואות שהושגו בעבר כדי להצביע על תשואות שתושגנה בעתיד. שיעורי התשואות הינם בערכים נומינליים ברוטו ממוצעת שנתית, לפני ניכוי דמי ניהול. הנתונים מתייחסים לתקופה של 12 חודשים, 36 חודשים או 60 חודשים המסתיימים בחודש אוגוסט 2025. ביחס למסלולי השקעה שלא נרשמה ביחס אליהם תשואה, מאחר שלא חלפו 36 או 60 חודשים ממועד הקמת המסלולים הללו, לא ניתן לפרסם תשואות ביחס לתקופות הנ"ל. המידע מובא על ידי מנורה מבטחים פנסיה וגמל בע"מ, החברה המנהלת של קרן הפנסיה, קרן ההשתלמות וקופות הגמל. האמור אינו מהווה המלצה או חוות דעת באשר לכדאיות ההשקעה או החיסכון ואינו מהווה תחליף לייעוץ או שיווק פנסיוני המותאם לצרכיו של לקוח.

תשואות קרן השתלמות

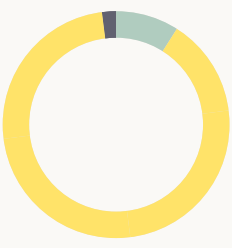
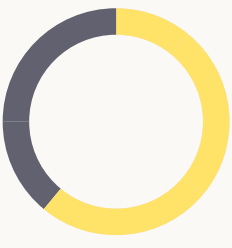
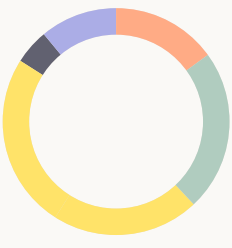
מ"ה ושם הקופה	תשואה נומינלית ברוטו			סטיית תקן 5 שנים אחרונות	סך נכסים באלפי ש"ח	הרכב נכסים
	ממוצעת 12 חוד' אחרונים (%)	ממוצעת 3 שנים אחרונות (%)	ממוצעת 5 שנים אחרונות (%)			
9662 מנורה מבטחים השתלמות מסלול אשראי ואג"ח עם מניות (עד 25% מניות)	5.78%	3.99%	3.35%	1.07%	1,574,783	 <ul style="list-style-type: none"> אג"ח ממשלתי בישראל ובחו"ל 36.29% מזומן 1.96% סה"כ מניות (כולל קרנות סל, אופציות וקרנות נאמנות) 0.96% סה"כ אג"ח קונצרני (כולל קרנות נאמנות וקרנות סל) 37.14% סה"כ אחר 23.65% <p>סה"כ נכסים לא סחירים: 35.92%</p> <p>סה"כ נכסים סחירים: 64.08%</p>
13357 מנורה מבטחים השתלמות מסלול אשראי ואג"ח	4.36%	10.18%	***	***	560,250	 <ul style="list-style-type: none"> אג"ח ממשלתי בישראל ובחו"ל 33.88% מזומן 3.97% סה"כ מניות (כולל קרנות סל, אופציות וקרנות נאמנות) 21.55% סה"כ אג"ח קונצרני (כולל קרנות נאמנות וקרנות סל) 40.10% סה"כ אחר 0.50% <p>סה"כ נכסים לא סחירים: 2.20%</p> <p>סה"כ נכסים סחירים: 97.80%</p>
13869 מנורה מבטחים השתלמות הלכה	12.56%	6.16%	***	***	103,023	 <ul style="list-style-type: none"> אג"ח ממשלתי בישראל ובחו"ל 62.30% מזומן 5.73% סה"כ מניות (כולל קרנות סל, אופציות וקרנות נאמנות) 30.99% סה"כ אג"ח קונצרני (כולל קרנות נאמנות וקרנות סל) 0.98% סה"כ אחר 0.00% <p>סה"כ נכסים לא סחירים: 0.59%</p> <p>סה"כ נכסים סחירים: 99.41%</p>

אין במידע על תשואות שהושגו בעבר כדי להצביע על תשואות שתושגנה בעתיד. שיעורי התשואות הינם בערכים נומינליים ברוטו ממוצעת שנתית, לפני ניכוי דמי ניהול. הנתונים מתייחסים לתקופה של 12 חודשים, 36 חודשים או 60 חודשים המסתיימים בחודש אוגוסט 2025. ביחס למסלולי השקעה שלא נרשמה ביחס אליהם תשואה, מאחר שלא חלפו 36 או 60 חודשים ממועד הקמת המסלולים הללו, לא ניתן לפרסם תשואות ביחס לתקופות הנ"ל. המידע מובא על ידי מנורה מבטחים פנסיה וגמל בע"מ, החברה המנהלת של קרן הפנסיה, קרן ההשתלמות וקופות הגמל. האמור אינו מהווה המלצה או חוות דעת באשר לכדאיות ההשקעה או החיסכון ואינו מהווה תחליף לייעוץ או שיווק פנסיוני המותאם לצרכיו של לקוח.

מ"ה ושם הקופה	תשואה נומינלית ברוטו			סטיית תקן 5 שנים אחרונות	סך נכסים באלפי ש"ח	הרכב נכסים
	ממוצעת ממוצעת 12 חוד' אחרונים (%)	ממוצעת ממוצעת 3 שנים אחרונות (%)	ממוצעת ממוצעת 5 שנים אחרונות (%)			
13873 מנורה מבטחים השתלמות עוקב מדד S&P500	6.06%	18.46%	***	***	2,796,585	 <ul style="list-style-type: none"> 0.00% אג"ח ממשלתי בישראל ובחו"ל 38.85% מזומן 61.15% סה"כ מניות (כולל קרנות סל, אופציות וקרנות נאמנות) 0.00% סה"כ אג"ח קונצרני (כולל קרנות נאמנות וקרנות סל) 0.00% סה"כ אחר <p>סה"כ נכסים לא סחירים: 11.41%</p> <p>סה"כ נכסים סחירים: 88.59%</p>
14676 מנורה מבטחים השתלמות עוקב מדדי מניות	18.02%	***	***	***	584,741	 <ul style="list-style-type: none"> 0.00% אג"ח ממשלתי בישראל ובחו"ל 2.54% מזומן 97.46% סה"כ מניות (כולל קרנות סל, אופציות וקרנות נאמנות) 0.00% סה"כ אג"ח קונצרני (כולל קרנות נאמנות וקרנות סל) 0.00% סה"כ אחר <p>סה"כ נכסים לא סחירים: 0.00%</p> <p>סה"כ נכסים סחירים: 100.00%</p>

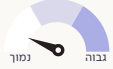
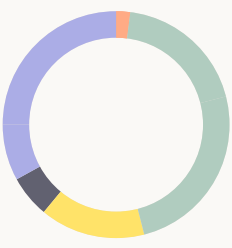

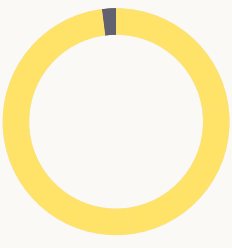

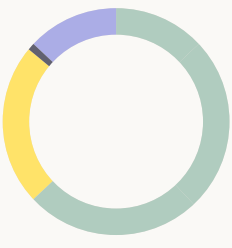
אין במידע על תשואות שהושגו בעבר כדי להצביע על תשואות שתושגנה בעתיד. שיעורי התשואות הינם בערכים נומינליים ברוטו ממוצעת שנתית, לפני ניכוי דמי ניהול. הנתונים מתייחסים לתקופה של 12 חודשים, 36 חודשים או 60 חודשים המסתיימים בחודש אוגוסט 2025. ביחס למסלולי השקעה שלא נרשמה ביחס אליהם תשואה, מאחר שלא חלפו 36 או 60 חודשים ממועד הקמת המסלולים הללו, לא ניתן לפרסם תשואות ביחס לתקופות הנ"ל. המידע מובא על ידי מנורה מבטחים פנסיה וגמל בע"מ, החברה המנהלת של קרן הפנסיה, קרן ההשתלמות וקופות הגמל. האמור אינו מהווה המלצה או חוות דעת באשר לכדאיות ההשקעה או החיסכון ואינו מהווה תחליף לייעוץ או שיווק פנסיוני המותאם לצרכיו של לקוח.

תשואות קופת גמל להשקעה

מ"ה ושם הקופה	תשואה נומינלית ברוטו			סטיית תקן 5 שנים אחרונות	סך נכסים באלפי ש"ח	הרכב נכסים
	ממוצעת 12 חוד' אחרונים (%)	ממוצעת 3 שנים אחרונות (%)	ממוצעת 5 שנים אחרונות (%)			
13353 מנורה מבטחים גמל להשקעה מסלול מניות סחיר	9.00%	14.87%	***	***	206,698	 <ul style="list-style-type: none"> 0.00% אג"ח ממשלתי בישראל ובחו"ל 2.22% מזומן 88.98% סה"כ מניות (כולל קרנות סל, אופציות וקרנות נאמנות) 8.80% סה"כ אג"ח קונצרני (כולל קרנות נאמנות וקרנות סל) 0.00% סה"כ אחר <p>סה"כ נכסים לא סחירים: 0.00%</p> <p>סה"כ נכסים סחירים: 100.00%</p>
13874 מנורה מבטחים גמל להשקעה עוקב מדד S&P500	5.98%	18.26%	***	***	723,838	 <ul style="list-style-type: none"> 0.00% אג"ח ממשלתי בישראל ובחו"ל 38.79% מזומן 61.21% סה"כ מניות (כולל קרנות סל, אופציות וקרנות נאמנות) 0.00% סה"כ אג"ח קונצרני (כולל קרנות נאמנות וקרנות סל) 0.00% סה"כ אחר <p>סה"כ נכסים לא סחירים: 11.42%</p> <p>סה"כ נכסים סחירים: 88.58%</p>
8675 מנורה מבטחים גמל להשקעה כללי	14.44%	9.23%	7.79%	1.70%	1,266,830	 <ul style="list-style-type: none"> 10.56% אג"ח ממשלתי בישראל ובחו"ל 5.38% מזומן 45.80% סה"כ מניות (כולל קרנות סל, אופציות וקרנות נאמנות) 22.85% סה"כ אג"ח קונצרני (כולל קרנות נאמנות וקרנות סל) 15.40% סה"כ אחר <p>סה"כ נכסים לא סחירים: 31.71%</p> <p>סה"כ נכסים סחירים: 68.29%</p>

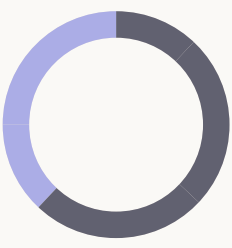
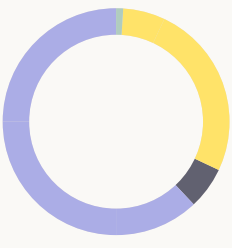
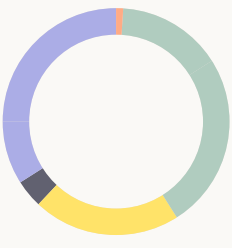
אין במידע על תשואות שהושגו בעבר כדי להצביע על תשואות שתושגנה בעתיד. שיעורי התשואות הינם בערכים נומינליים ברוטו ממוצעת שנתית, לפני ניכוי דמי ניהול. הנתונים מתייחסים לתקופה של 12 חודשים, 36 חודשים או 60 חודשים המסתיימים בחודש אוגוסט 2025. ביחס למסלולי השקעה שלא נרשמה ביחס אליהם תשואה, מאחר שלא חלפו 36 או 60 חודשים ממועד הקמת המסלולים הללו, לא ניתן לפרסם תשואות ביחס לתקופות הנ"ל. המידע מובא על ידי מנורה מבטחים פנסיה וגמל בע"מ, החברה המנהלת של קרן הפנסיה, קרן ההשתלמות וקופות הגמל. האמור אינו מהווה המלצה או חוות דעת באשר לכדאיות ההשקעה או החיסכון ואינו מהווה תחליף לייעוץ או שיווק פנסיוני המותאם לצרכיו של לקוח.

תשואות קופת גמל להשקעה

מ"ה ושם הקופה	תשואה נומינלית ברוטו			סטיית תקן 5 שנים אחרונות	סך נכסים באלפי ש"ח	הרכב נכסים
	מצטברת 12 חוד' אחרונים (%)	ממוצעת 3 שנים אחרונות (%)	ממוצעת 5 שנים אחרונות (%)			
8678 מנורה מבטחים גמל להשקעה מסלול אשראי ואג"ח עם מניות (עד 25% מניות) 	7.43%	3.70%	1.90%	0.91%	46,628	 <ul style="list-style-type: none"> אג"ח ממשלתי בישראל ובחו"ל 33.02% מזומן 6.05% סה"כ מניות (כולל קרנות סל, אופציות וקרנות נאמנות) 15.39% סה"כ אג"ח קונצרני (כולל קרנות נאמנות וקרנות סל) 43.81% סה"כ אחר 1.73% <p>סה"כ נכסים לא סחירים: 7.10%</p> <p>סה"כ נכסים סחירים: 92.90%</p>
8683 מנורה מבטחים גמל להשקעה עוקב מדדי מניות 	18.66%	15.32%	12.65%	2.60%	443,913	 <ul style="list-style-type: none"> אג"ח ממשלתי בישראל ובחו"ל 0.00% מזומן 2.00% סה"כ מניות (כולל קרנות סל, אופציות וקרנות נאמנות) 98.00% סה"כ אג"ח קונצרני (כולל קרנות נאמנות וקרנות סל) 0.00% סה"כ אחר 0.00% <p>סה"כ נכסים לא סחירים: 0.00%</p> <p>סה"כ נכסים סחירים: 100.00%</p>
8684 מנורה מבטחים גמל להשקעה עוקב מדדים - אג"ח עם מניות (עד 25% מניות) 	8.88%	6.38%	4.26%	1.25%	65,364	 <ul style="list-style-type: none"> אג"ח ממשלתי בישראל ובחו"ל 13.37% מזומן 0.51% סה"כ מניות (כולל קרנות סל, אופציות וקרנות נאמנות) 23.16% סה"כ אג"ח קונצרני (כולל קרנות נאמנות וקרנות סל) 62.96% סה"כ אחר 0.00% <p>סה"כ נכסים לא סחירים: 0.00%</p> <p>סה"כ נכסים סחירים: 100.00%</p>

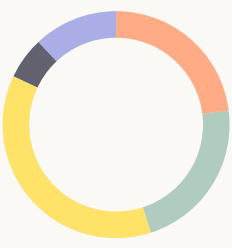
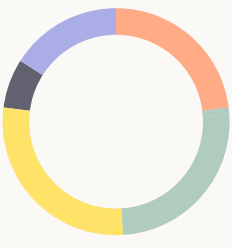
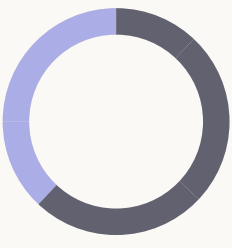
אין במידע על תשואות שהושגו בעבר כדי להצביע על תשואות שתושגנה בעתיד. שיעורי התשואות הינם בערכים נומינליים ברוטו ממוצעת שנתית, לפני ניכוי דמי ניהול. הנתונים מתייחסים לתקופה של 12 חודשים, 36 חודשים או 60 חודשים המסתיימים בחודש אוגוסט 2025. ביחס למסלולי השקעה שלא נרשמה ביחס אליהם תשואה, מאחר שלא חלפו 36 או 60 חודשים ממועד הקמת המסלולים הללו, לא ניתן לפרסם תשואות ביחס לתקופות הנ"ל. המידע מובא על ידי מנורה מבטחים פנסיה וגמל בע"מ, החברה המנהלת של קרן הפנסיה, קרן ההשתלמות וקופות הגמל. האמור אינו מהווה המלצה או חוות דעת באשר לכדאיות ההשקעה או החיסכון ואינו מהווה תחליף לייעוץ או שיווק פנסיוני המותאם לצרכיו של לקוח.

תשואות קופת גמל להשקעה

מ"ה ושם הקופה	תשואה נומינלית ברוטו			סטיית תקן 5 שנים אחרונות	סך נכסים באלפי ש"ח	הרכב נכסים
	מצטברת 12 חוד' אחרונים (%)	ממוצעת 3 שנים אחרונות (%)	ממוצעת 5 שנים אחרונות (%)			
8693 מנורה מבטחים גמל להשקעה כספי (שיקלי)	4.49%	3.92%	2.24%	0.20%	36,680	 <p> 37.53% אג"ח ממשלתי בישראל ובחו"ל 62.47% מזומן 0.00% סה"כ מניות (כולל קרנות סל, אופציות וקרנות נאמנות) 0.00% סה"כ אג"ח קונצרני (כולל קרנות נאמנות וקרנות סל) 0.00% סה"כ אחר </p> <p> סה"כ נכסים לא סחירים: 0.00% סה"כ נכסים סחירים: 100.00% </p>
8716 מנורה מבטחים גמל להשקעה הלכה	13.03%	7.02%	4.95%	1.95%	39,930	 <p> 61.73% אג"ח ממשלתי בישראל ובחו"ל 6.28% מזומן 30.78% סה"כ מניות (כולל קרנות סל, אופציות וקרנות נאמנות) 1.21% סה"כ אג"ח קונצרני (כולל קרנות נאמנות וקרנות סל) 0.00% סה"כ אחר </p> <p> סה"כ נכסים לא סחירים: 0.34% סה"כ נכסים סחירים: 99.66% </p>
13354 מנורה מבטחים גמל להשקעה מסלול אשראי ואג"ח	4.73%	10.41%	***	***	67,517	 <p> 34.06% אג"ח ממשלתי בישראל ובחו"ל 3.83% מזומן 21.23% סה"כ מניות (כולל קרנות סל, אופציות וקרנות נאמנות) 40.33% סה"כ אג"ח קונצרני (כולל קרנות נאמנות וקרנות סל) 0.55% סה"כ אחר </p> <p> סה"כ נכסים לא סחירים: 2.30% סה"כ נכסים סחירים: 97.70% </p>

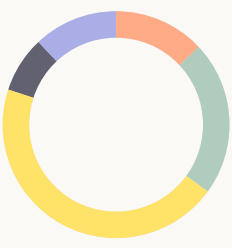

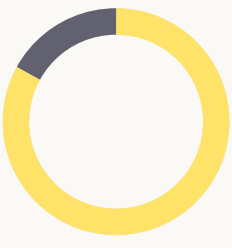

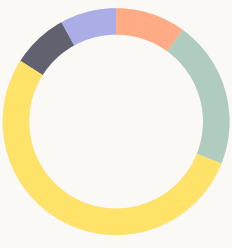

אין במידע על תשואות שהושגו בעבר כדי להצביע על תשואות שתושגנה בעתיד. שיעורי התשואות הינם בערכים נומינליים ברוטו ממוצעת שנתית, לפני ניכוי דמי ניהול. הנתונים מתייחסים לתקופה של 12 חודשים, 36 חודשים או 60 חודשים המסתיימים בחודש אוגוסט 2025. ביחס למסלולי השקעה שלא נרשמה ביחס אליהם תשואה, מאחר שלא חלפו 36 או 60 חודשים ממועד הקמת המסלולים הללו, לא ניתן לפרסם תשואות ביחס לתקופות הנ"ל. המידע מובא על ידי מנורה מבטחים פנסיה וגמל בע"מ, החברה המנהלת של קרן הפנסיה, קרן ההשתלמות וקופות הגמל. האמור אינו מהווה המלצה או חוות דעת באשר לכדאיות ההשקעה או החיסכון ואינו מהווה תחליף לייעוץ או שיווק פנסיוני המותאם לצרכיו של לקוח.

תשואות קופת גמל לתגמולים ופיצויים

מ"ה ושם הקופה	תשואה נומינלית ברוטו			סטיית תקן 5 שנים אחרונות	סך נכסים באלפי ש"ח	הרכב נכסים
	מצטברת 12 חוד' אחרונים (%)	ממוצעת 3 שנים אחרונות (%)	ממוצעת 5 שנים אחרונות (%)			
260 מנורה מבטחים אמיר כללי	12.56%	8.52%	7.77%	1.64%	455,551	 <ul style="list-style-type: none"> אג"ח ממשלתי בישראל ובחו"ל 11.95% מזומן 6.45% סה"כ מניות (כולל קרנות סל, אופציות וקרנות נאמנות) 36.62% סה"כ אג"ח קונצרני (כולל קרנות נאמנות וקרנות סל) 21.90% סה"כ אחר 23.07% <p>סה"כ נכסים לא סחירים: 35.13%</p> <p>סה"כ נכסים סחירים: 64.87%</p>
119 מנורה מבטחים יתר מסלול ד	10.02%	6.93%	5.73%	1.12%	869,181	 <ul style="list-style-type: none"> אג"ח ממשלתי בישראל ובחו"ל 16.03% מזומן 6.56% סה"כ מניות (כולל קרנות סל, אופציות וקרנות נאמנות) 28.18% סה"כ אג"ח קונצרני (כולל קרנות נאמנות וקרנות סל) 25.83% סה"כ אחר 23.39% <p>סה"כ נכסים לא סחירים: 36.36%</p> <p>סה"כ נכסים סחירים: 63.64%</p>
1343 מנורה מבטחים תגמולים ופיצויים מסלול (שקלי) כספי	4.45%	3.87%	2.26%	0.20%	133,422	 <ul style="list-style-type: none"> אג"ח ממשלתי בישראל ובחו"ל 37.76% מזומן 62.24% סה"כ מניות (כולל קרנות סל, אופציות וקרנות נאמנות) 0.00% סה"כ אג"ח קונצרני (כולל קרנות נאמנות וקרנות סל) 0.00% סה"כ אחר 0.00% <p>סה"כ נכסים לא סחירים: 0.00%</p> <p>סה"כ נכסים סחירים: 100.00%</p>

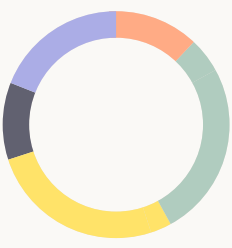
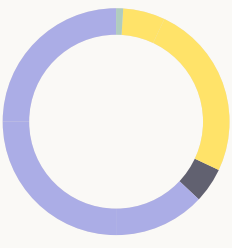
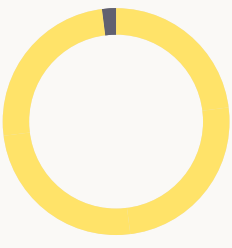
אין במידע על תשואות שהושגו בעבר כדי להצביע על תשואות שתושגנה בעתיד. שיעורי התשואות הינם בערכים נומינליים ברוטו ממוצעת שנתית, לפני ניכוי דמי ניהול. הנתונים מתייחסים לתקופה של 12 חודשים, 36 חודשים או 60 חודשים המסתיימים בחודש אוגוסט 2025. ביחס למסלולי השקעה שלא נרשמה ביחס אליהם תשואה, מאחר שלא חלפו 36 או 60 חודשים ממועד הקמת המסלולים הללו, לא ניתן לפרסם תשואות ביחס לתקופות הנ"ל. המידע מובא על ידי מנורה מבטחים פנסיה וגמל בע"מ, החברה המנהלת של קרן הפנסיה, קרן ההשתלמות וקופות הגמל. האמור אינו מהווה המלצה או חוות דעת באשר לכדאיות ההשקעה או החיסכון ואינו מהווה תחליף לייעוץ או שיווק פנסיוני המותאם לצרכיו של לקוח.

תשואות קופת גמל לתגמולים ופיצויים

מ"ה ושם הקופה	תשואה נומינלית ברוטו			סטיית תקן 5 שנים אחרונות	סך נכסים באלפי ש"ח	הרכב נכסים
	מצטברת 12 חוד' אחרונים (%)	ממוצעת 3 שנים אחרונות (%)	ממוצעת 5 שנים אחרונות (%)			
9792 מנורה מבטחים תגמולים ופיצויים מסלול לבני 50 עד 60	13.10%	8.53%	7.79%	1.68%	4,579,227	 <p> 11.62% אג"ח ממשלתי בישראל ובחו"ל 8.43% מזומן 44.61% סה"כ מניות (כולל קרנות סל, אופציות וקרנות נאמנות) 21.85% סה"כ אג"ח קונצרני (כולל קרנות נאמנות וקרנות סל) 13.49% סה"כ אחר </p> <p> סה"כ נכסים לא סחירים: 26.17% סה"כ נכסים סחירים: 73.83% </p> 
1364 מנורה מבטחים תגמולים ופיצויים מסלול מניות	23.02%	14.74%	13.53%	3.48%	406,685	 <p> 0.00% אג"ח ממשלתי בישראל ובחו"ל 16.89% מזומן 83.09% סה"כ מניות (כולל קרנות סל, אופציות וקרנות נאמנות) 0.02% סה"כ אג"ח קונצרני (כולל קרנות נאמנות וקרנות סל) 0.00% סה"כ אחר </p> <p> סה"כ נכסים לא סחירים: 6.97% סה"כ נכסים סחירים: 93.03% </p> 
9793 מנורה מבטחים תגמולים ופיצויים מסלול לבני 50 ומטה	15.83%	10.05%	8.79%	2.00%	4,174,636	 <p> 7.57% אג"ח ממשלתי בישראל ובחו"ל 8.40% מזומן 53.42% סה"כ מניות (כולל קרנות סל, אופציות וקרנות נאמנות) 20.61% סה"כ אג"ח קונצרני (כולל קרנות נאמנות וקרנות סל) 10.00% סה"כ אחר </p> <p> סה"כ נכסים לא סחירים: 21.35% סה"כ נכסים סחירים: 78.65% </p> 

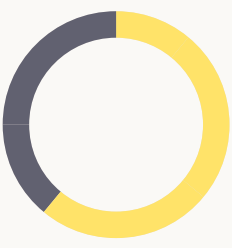
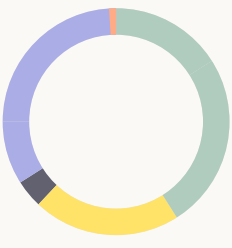
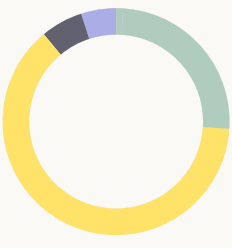
אין במידע על תשואות שהושגו בעבר כדי להצביע על תשואות שתושגנה בעתיד. שיעורי התשואות הינם בערכים נומינליים ברוטו ממוצעת שנתית, לפני ניכוי דמי ניהול. הנתונים מתייחסים לתקופה של 12 חודשים, 36 חודשים או 60 חודשים המסתיימים בחודש אוגוסט 2025. ביחס למסלולי השקעה שלא נרשמה ביחס אליהם תשואה, מאחר שלא חלפו 36 או 60 חודשים ממועד הקמת המסלולים הללו, לא ניתן לפרסם תשואות ביחס לתקופות הנ"ל. המידע מובא על ידי מנורה מבטחים פנסיה וגמל בע"מ, החברה המנהלת של קרן הפנסיה, קרן ההשתלמות וקופות הגמל. האמור אינו מהווה המלצה או חוות דעת באשר לכדאיות ההשקעה או החיסכון ואינו מהווה תחליף לייעוץ או שיווק פנסיוני המותאם לצרכיו של לקוח.

תשואות קופת גמל לתגמולים ופיצויים

מ"ה ושם הקופה	תשואה נומינלית ברוטו			סטיית תקן 5 שנים אחרונות	סך נכסים באלפי ש"ח	הרכב נכסים
	מצטברת 12 חוד' אחרונים (%)	ממוצעת 3 שנים אחרונות (%)	ממוצעת 5 שנים אחרונות (%)			
9794 מנורה מבטחים תגמולים ופיצויים מסלול לבני 60 ומעלה	10.57%	6.75%	5.22%	1.24%	2,822,983	 <p> 19.48% אג"ח ממשלתי בישראל ובחו"ל 10.92% מזומן 27.50% סה"כ מניות (כולל קרנות סל, אופציות וקרנות נאמנות) 29.51% סה"כ אג"ח קונצרני (כולל קרנות נאמנות וקרנות סל) 12.58% סה"כ אחר </p> <p> סה"כ נכסים לא סחירים: 22.68% סה"כ נכסים סחירים: 77.32% </p>
9795 מנורה מבטחים תגמולים ופיצויים מסלול הלכה	13.65%	7.11%	4.78%	1.92%	70,768	 <p> 63.43% אג"ח ממשלתי בישראל ובחו"ל 5.03% מזומן 30.50% סה"כ מניות (כולל קרנות סל, אופציות וקרנות נאמנות) 1.03% סה"כ אג"ח קונצרני (כולל קרנות נאמנות וקרנות סל) 0.00% סה"כ אחר </p> <p> סה"כ נכסים לא סחירים: -0.40% סה"כ נכסים סחירים: 100.40% </p>
13356 מנורה מבטחים תגמולים ופיצויים מסלול עוקב מדדי מניות	5.51%	14.41%	***	***	759,485	 <p> 0.00% אג"ח ממשלתי בישראל ובחו"ל 1.63% מזומן 98.37% סה"כ מניות (כולל קרנות סל, אופציות וקרנות נאמנות) 0.00% סה"כ אג"ח קונצרני (כולל קרנות נאמנות וקרנות סל) 0.00% סה"כ אחר </p> <p> סה"כ נכסים לא סחירים: 0.00% סה"כ נכסים סחירים: 100.00% </p>

אין במידע על תשואות שהושגו בעבר כדי להצביע על תשואות שתושגנה בעתיד. שיעורי התשואות הינם בערכים נומינליים ברוטו ממוצעת שנתית, לפני ניכוי דמי ניהול. הנתונים מתייחסים לתקופה של 12 חודשים, 36 חודשים או 60 חודשים המסתיימים בחודש אוגוסט 2025. ביחס למסלולי השקעה שלא נרשמה ביחס אליהם תשואה, מאחר שלא חלפו 36 או 60 חודשים ממועד הקמת המסלולים הללו, לא ניתן לפרסם תשואות ביחס לתקופות הנ"ל. המידע מובא על ידי מנורה מבטחים פנסיה וגמל בע"מ, החברה המנהלת של קרן הפנסיה, קרן ההשתלמות וקופות הגמל. האמור אינו מהווה המלצה או חוות דעת באשר לכדאיות ההשקעה או החיסכון ואינו מהווה תחליף לייעוץ או שיווק פנסיוני המותאם לצרכיו של לקוח.

תשואות קופת גמל לתגמולים ופיצויים

מ"ה ושם הקופה	תשואה נומינלית ברוטו			סטיית תקן 5 שנים אחרונות	סך נכסים באלפי ש"ח	הרכב נכסים
	ממוצעת 12 חוד' אחרונים (%)	ממוצעת 3 שנים אחרונות (%)	ממוצעת 5 שנים אחרונות (%)			
13946 מנורה מבטחים תגמולים ופיצויים עוקב מדד S&P500	6.08%	18.41%	***	***	922,591	 <ul style="list-style-type: none"> אג"ח ממשלתי בישראל ובחו"ל 0.00% מזומן 39.19% סה"כ מניות (כולל קרנות סל, אופציות וקרנות נאמנות) 60.81% סה"כ אג"ח קונצרני (כולל קרנות נאמנות וקרנות סל) 0.00% סה"כ אחר 0.00% <p>סה"כ נכסים לא סחירים: 11.34% סה"כ נכסים סחירים: 88.66%</p>
13355 מנורה מבטחים תגמולים ופיצויים מסלול אשראי ואג"ח	4.30%	9.77%	***	***	405,293	 <ul style="list-style-type: none"> אג"ח ממשלתי בישראל ובחו"ל 34.26% מזומן 3.69% סה"כ מניות (כולל קרנות סל, אופציות וקרנות נאמנות) 20.68% סה"כ אג"ח קונצרני (כולל קרנות נאמנות וקרנות סל) 40.82% סה"כ אחר 0.54% <p>סה"כ נכסים לא סחירים: 2.03% סה"כ נכסים סחירים: 97.97%</p>
14271 מנורה מבטחים תגמולים ופיצויים משולב סחיר	14.48%	***	***	***	182,282	 <ul style="list-style-type: none"> אג"ח ממשלתי בישראל ובחו"ל 5.46% מזומן 6.30% סה"כ מניות (כולל קרנות סל, אופציות וקרנות נאמנות) 62.51% סה"כ אג"ח קונצרני (כולל קרנות נאמנות וקרנות סל) 25.73% סה"כ אחר 0.00% <p>סה"כ נכסים לא סחירים: 0.00% סה"כ נכסים סחירים: 100.00%</p>

אין במידע על תשואות שהושגו בעבר כדי להצביע על תשואות שתושגנה בעתיד. שיעורי התשואות הינם בערכים נומינליים ברוטו ממוצעת שנתית, לפני ניכוי דמי ניהול. הנתונים מתייחסים לתקופה של 12 חודשים, 36 חודשים או 60 חודשים המסתיימים בחודש אוגוסט 2025. ביחס למסלולי השקעה שלא נרשמה ביחס אליהם תשואה, מאחר שלא חלפו 36 או 60 חודשים ממועד הקמת המסלולים הללו, לא ניתן לפרסם תשואות ביחס לתקופות הנ"ל. המידע מובא על ידי מנורה מבטחים פנסיה וגמל בע"מ, החברה המנהלת של קרן הפנסיה, קרן ההשתלמות וקופות הגמל. האמור אינו מהווה המלצה או חוות דעת באשר לכדאיות ההשקעה או החיסכון ואינו מהווה תחליף לייעוץ או שיווק פנסיוני המותאם לצרכיו של לקוח.

מסלול השקעה ושיעור השקעה במניות	תשואה נומינלית ברוטו			סטיית תקן 5 שנים אחרונות	סך נכסים באלפי שקלים****	הרכב נכסים
	ממוצעת ממוצעת ממוצעת	ממוצעת ממוצעת ממוצעת	ממוצעת ממוצעת ממוצעת			
מנורה ביטוח כללי	מספר מסלול בביטוח נט:18013	14.21%	8.96%	8.02%	1.62%	24,750,969
מנורה ביטוח כספי (שקלי)	מספר מסלול בביטוח נט:41	4.45%	3.89%	2.20%	0.19%	165,340
מנורה ביטוח אשראי ואג"ח	מספר מסלול בביטוח נט:42	6.47%	4.22%	2.78%	0.87%	805,236

המידע בעמוד זה מובא על ידי מנורה מבטחים ביטוח בע"מ. כל האמור לעיל כפוף לתנאי הפוליסה ולסייגיה. ט.ל.ח. האמור לעיל אינו מהווה יעוץ, המלצה או חוות דעת באשר לכדאיות ההשקעה או חיסכון בכל מצב ואינו מהווה תחליף ליעוץ אישי הניתן בכפוף לחוק. התשואות הינן לפני ניכוי דמי ניהול. אין במידע על התשואות שהושגו בעבר כדי להצביע על תשואות שתושגנה בעתיד. לחישוב תשואה לפי תקופה היכנס לאתר מנורה מבטחים www.menoramivt.co.il הדוח מציג שיעורי חשיפה ולכן ככל שיש השקעה (חיובית או שלילית) בחוזים עתידיים ו/או אופציות ו/או נגזרים, תתכן חשיפה שונה ממאה אחוז. שיעור ההשקעה במניות - גבוה/בינוני/נמוך: שיעור השקעה גבוה במניות - מעל 50%, שיעור השקעה בינוני במניות - 20%-50%, שיעור השקעה נמוך במניות - מתחת ל-20%. ****נכון ל-31.08.2025 לפי דוחות החברה שהוגשו לרשות שוק ההון.

מסלול השקעה ושיעור השקעה במניות	תשואה נומינלית ברוטו			סטיית תקן 5 שנים אחרונות	סך נכסים באלפי שקלים****	הרכב נכסים
	מצטברת 12 חוד' אחרונים	ממוצעת 3 שנים אחרונות	ממוצעת 5 שנים אחרונות			
מנורה ביטוח אג"ח ממשלות מספר מסלול בביטוח 43:נט	1.60%	8.15%	3.94%	1.87%	65,305	<div> <div> <div>0.00%</div> <div>סה"כ מניות (כולל קרנות סל, אופציות וקרנות נאמנות)</div> </div> <div> <div>83.11%</div> <div>אג"ח ממשלתי בישראל ובחו"ל</div> </div> <div> <div>16.04%</div> <div>סה"כ אג"ח קונצרני (כולל קרנות נאמנות וקרנות סל)</div> </div> <div> <div>3.02%</div> <div>מזומן</div> </div> </div> <div>סה"כ נכסים לא סחירים: 0.48%</div>
מנורה ביטוח אשראי ואג"ח עם מניות (עד 25% מניות) מספר מסלול בביטוח 13029:נט	9.48%	6.53%	4.67%	1.14%	124,924	<div> <div>18.78%</div> <div>סה"כ מניות (כולל קרנות סל, אופציות וקרנות נאמנות)</div> </div> <div> <div>33.56%</div> <div>אג"ח ממשלתי בישראל ובחו"ל</div> </div> <div> <div>42.57%</div> <div>סה"כ אג"ח קונצרני (כולל קרנות נאמנות וקרנות סל)</div> </div> <div> <div>9.92%</div> <div>מזומן</div> </div>

סה"כ נכסים לא סחירים: 8.20%

המידע בעמוד זה מובא על ידי מנורה מבטחים ביטוח בע"מ. כל האמור לעיל כפוף לתנאי הפוליסה ולסייגיה. ט.ל.ח. האמור לעיל אינו מהווה יעוץ, המלצה או חוות דעת באשר לכדאיות ההשקעה או חיסכון בכל מצב ואינו מהווה תחליף ליעוץ אישי הניתן בכפוף לחוק. התשואות הינן לפני ניכוי דמי ניהול. אין במידע על התשואות שהושגו בעבר כדי להצביע על תשואות שתושגנה בעתיד. לחישוב תשואה לפי תקופה היכנס לאתר מנורה מבטחים www.menoramivt.co.il הדוח מציג שיעורי חשיפה ולכן ככל שיש השקעה (חיובית או שלילית) בחוזים עתידיים ו/או אופציות ו/או נגזרים, תתכן חשיפה שונה ממאה אחוז. שיעור ההשקעה במניות - גבוה/בינוני/נמוך: שיעור השקעה גבוה במניות - מעל 50%, שיעור השקעה בינוני במניות - 20%-50%, שיעור השקעה נמוך במניות - מתחת ל-20%. ****נכון ל-31.08.2025 לפי דוחות החברה שהוגשו לרשות שוק ההון.

מסלול השקעה ושיעור השקעה במניות	תשואה נומינלית ברוטו			סטיית תקן 5 שנים אחרונות	סך נכסים באלפי שקלים****	הרכב נכסים
	מצטברת 12 חוד' אחרונים	ממוצעת 3 שנים אחרונות	ממוצעת 5 שנים אחרונות			
מנורה ביטוח אג"ח ממשלתי סחיר מספר מסלול בביטוח נט: 180	7.33%	1.97%	0.18%	1.16%	165,266	<div> <div> <div>אג"ח ממשלתי בישראל ובחו"ל</div> <div>98.52%</div> </div> <div> <div>מזומן</div> <div>4.83%</div> </div> </div>
מנורה ביטוח משולב סחיר מספר מסלול בביטוח נט: 14313	6.83%	***	***	***	129,425	<div> <div> <div>סה"כ מניות (כולל קרנות סל, אופציות וקרנות נאמנות)</div> <div>64.63%</div> </div> <div> <div>אג"ח ממשלתי בישראל ובחו"ל</div> <div>5.61%</div> </div> <div> <div>סה"כ אג"ח קונצרני (כולל קרנות נאמנות וקרנות סל)</div> <div>26.42%</div> </div> <div> <div>מזומן</div> <div>3.33%</div> </div> </div>
מנורה ביטוח מניות סחיר מספר מסלול בביטוח נט: 101	8.34%	17.12%	11.78%	2.75%	627,449	<div> <div> <div>סה"כ מניות (כולל קרנות סל, אופציות וקרנות נאמנות)</div> <div>101.14%</div> </div> <div> <div>מזומן</div> <div>27.98%</div> </div> </div>

המידע בעמוד זה מובא על ידי מנורה מבטחים ביטוח בע"מ. כל האמור לעיל כפוף לתנאי הפוליסה ולסייגיה. ט.ל.ח. ***לא ניתן להציג לפי כללי פרסום תשואה חוזר גופים מוסדיים 2009-9-25. האמור לעיל אינו מהווה יעוץ, המלצה או חוות דעת באשר לכדאיות ההשקעה או חיסכון בכל מצב ואינו מהווה תחליף לייעוץ אישי הניתן בכפוף לחוק. **התשואות הינן לפני ניכוי דמי ניהול. אין במידע על התשואות שהושגו בעבר כדי להצביע על תשואות שתושגנה בעתיד.** לחישוב תשואה לפי תקופה היכנס לאתר מנורה מבטחים www.menoramivt.co.il הדוח מציג שיעורי חשיפה ולכן ככל שיש השקעה (חיובית או שלילית) בחוזים עתידיים ו/או אופציות ו/או נגזרים, תתכן חשיפה שונה ממאה אחוז. שיעור ההשקעה במניות - גבוה/בינוני/נמוך; שיעור השקעה גבוה במניות - מעל 50%, שיעור השקעה בינוני במניות - 20%-50%, שיעור השקעה נמוך במניות - מתחת ל-20%. ****נכון ל-31.08.2025 לפי דוחות החברה שהוגשו לרשות שוק ההון.

מסלול השקעה ושיעור השקעה במניות	תשואה נומינלית ברוטו			סטיית תקן 5 שנים אחרונות	סך נכסים באלפי שקלים****	הרכב נכסים
	מצטברת 12 חוד' אחרונים	ממוצעת 3 שנים אחרונות	ממוצעת 5 שנים אחרונות			
מנורה ביטוח עוקב מדדי אג"ח מספר מסלול בביטוח נט:14828	5.70%	***	***	***	140,632	<div> <div> <p>17.20% אג"ח ממשלתי בישראל ובחו"ל</p> <p>80.99% סה"כ אג"ח קונצרני (כולל קרנות נאמנות וקרנות סל)</p> <p>1.82% מזומן</p> </div> </div>
מנורה ביטוח עוקב מדדים גמיש מספר מסלול בביטוח נט:14314	12.81%	***	***	***	248,026	<div> <div> <p>48.58% סה"כ מניות (כולל קרנות סל, אופציות וקרנות נאמנות)</p> <p>8.39% אג"ח ממשלתי בישראל ובחו"ל</p> <p>39.50% סה"כ אג"ח קונצרני (כולל קרנות נאמנות וקרנות סל)</p> <p>3.53% מזומן</p> </div> </div>
מנורה ביטוח עוקב מדדי מניות מספר מסלול בביטוח נט:14315	18.52%	***	***	***	559,877	<div> <div> <p>99.36% סה"כ מניות (כולל קרנות סל, אופציות וקרנות נאמנות)</p> <p>0.64% מזומן</p> </div> </div>

המידע בעמוד זה מובא על ידי מנורה מבטחים ביטוח בע"מ. כל האמור לעיל כפוף לתנאי הפוליסה ולסייגיה. ט.ל.ח. ***לא ניתן להציג לפי כללי פרסום תשואה חוזר גופים מוסדיים 2009-25. האמור לעיל אינו מהווה יעוץ, המלצה או חוות דעת באשר לכדאיות ההשקעה או חיסכון בכל מצב ואינו מהווה תחליף לייעוץ אישי הניתן בכפוף לחוק. **התשואות הינן לפני ניכוי דמי ניהול. אין במידע על התשואות שהושגו בעבר כדי להצביע על תשואות שתושגנה בעתיד.** לחישוב תשואה לפי תקופה היכנס לאתר מנורה מבטחים www.menoramivt.co.il הדוח מציג שיעורי חשיפה ולכן ככל שיש השקעה (חיובית או שלילית) בחוזים עתידיים ו/או אופציות ו/או נגזרים, תתכן חשיפה שונה ממאה אחוז. שיעור ההשקעה במניות - גבוה/בינוני/נמוך; שיעור השקעה גבוה במניות - מעל 50%, שיעור השקעה בינוני במניות - 20%-50%, שיעור השקעה נמוך במניות - מתחת ל-20%. ****נכון ל-31.08.2025 לפי דוחות החברה שהוגשו לרשות שוק ההון.

מסלול השקעה ושיעור השקעה במניות	תשואה נומינלית ברוטו			סטיית תקן 5 שנים אחרונות	סך נכסים באלפי שקלים****	הרכב נכסים
	מצטברת 12 חוד' אחרונים	ממוצעת 3 שנים אחרונות	ממוצעת 5 שנים אחרונות			
מנורה ביטוח עוקב מדד S&P500 מספר מסלול בביטוח נט:14316	5.94%	***	***	***	343,475	<div> <div> <div>סה"כ מניות (כולל קרנות סל, אופציות וקרנות נאמנות)</div> <div>98.99%</div> </div> <div> <div>מזומן</div> <div>63.11%</div> </div> </div> <div>סה"כ נכסים לא סחירים: 18.46%</div>
מנורה ביטוח הלכה מספר מסלול בביטוח נט:184	13.03%	8.96%	6.59%	1.65%	122,533	<div> <div> <div>סה"כ מניות (כולל קרנות סל, אופציות וקרנות נאמנות)</div> <div>45.22%</div> </div> <div> <div>אג"ח ממשלתי בישראל ובחו"ל</div> <div>17.81%</div> </div> <div> <div>סה"כ אג"ח קונצרני (כולל קרנות נאמנות וקרנות סל)</div> <div>33.20%</div> </div> <div> <div>מזומן</div> <div>4.37%</div> </div> </div> <div>סה"כ נכסים לא סחירים: 0.44%</div>
מנורה ביטוח קיימות מספר מסלול בביטוח נט:14675	***	***	***	***	1,974	<div> <div> <div>סה"כ מניות (כולל קרנות סל, אופציות וקרנות נאמנות)</div> <div>50.47%</div> </div> <div> <div>אג"ח ממשלתי בישראל ובחו"ל</div> <div>27.07%</div> </div> <div> <div>מזומן</div> <div>23.39%</div> </div> </div> <div>סה"כ נכסים לא סחירים: 0.20%</div>

המידע בעמוד זה מובא על ידי מנורה מבטחים ביטוח בע"מ. כל האמור לעיל כפוף לתנאי הפוליסה ולסייגיה. ט.ל.ח. ***לא ניתן להציג לפי כללי פרסום תשואה חוזר גופים מוסדיים 2009-25. האמור לעיל אינו מהווה יעוץ, המלצה או חוות דעת באשר לכדאיות ההשקעה או חיסכון בכל מצב ואינו מהווה תחליף לייעוץ אישי הניתן בכפוף לחוק. **התשואות הינן לפני ניכוי דמי ניהול. אין במידע על התשואות שהושגו בעבר כדי להצביע על תשואות שתושגנה בעתיד.** לחישוב תשואה לפי תקופה היכנס לאתר מנורה מבטחים www.menoramivt.co.il הדוח מציג שיעורי חשיפה ולכן ככל שיש השקעה (חיובית או שלילית) בחוזים עתידיים ו/או אופציות ו/או נגזרים, תתכן חשיפה שונה ממאה אחוז. שיעור ההשקעה במניות - גבוה/בינוני/נמוך; שיעור השקעה גבוה במניות - מעל 50%, שיעור השקעה בינוני במניות - 20%-50%, שיעור השקעה נמוך במניות - מתחת ל-20%. ****נכון ל-31.08.2025 לפי דוחות החברה שהוגשו לרשות שוק ההון.

מסלול השקעה ושיעור השקעה במניות	תשואה נומינלית ברוטו			סטיית תקן 5 שנים אחרונות	סך נכסים באלפי שקלים****	הרכב נכסים
	מצטברת 12 חוד' אחרונים	ממוצעת 3 שנים אחרונות	ממוצעת 5 שנים אחרונות			
מנורה ביטוח לבני 50 ומטה מספר מסלול בביטוח נט:9536	15.56%	10.05%	8.94%	1.83%	1,298,313	<div><div></div><div>סה"כ מניות (כולל קרנות סל, אופציות וקרנות נאמנות) 58.82%</div><div></div><div>סה"כ אג"ח קונצרני (כולל קרנות נאמנות וקרנות סל) 17.63%</div><div></div><div>סה"כ אחר 26.68%</div><div></div><div>מזומן 6.72%</div><div>0.31% אג"ח ממשלתי בישראל ובחו"ל</div></div> <div>סה"כ נכסים לא סחירים: 42.81%</div>
	<div><div></div><div>נמוך</div><div>גבוה</div></div>					
מנורה ביטוח לבני 50 עד 60 מספר מסלול בביטוח נט:9537	14.22%	8.99%	8.08%	1.55%	1,104,887	<div><div></div><div>סה"כ מניות (כולל קרנות סל, אופציות וקרנות נאמנות) 49.14%</div><div></div><div>סה"כ אג"ח קונצרני (כולל קרנות נאמנות וקרנות סל) 25.19%</div><div></div><div>סה"כ אחר 17.91%</div><div></div><div>מזומן 6.64%</div><div>10.01% אג"ח ממשלתי בישראל ובחו"ל</div></div> <div>סה"כ נכסים לא סחירים: 31.99%</div>
	<div><div></div><div>נמוך</div><div>גבוה</div></div>					
מנורה ביטוח לבני 60 ומעלה מספר מסלול בביטוח נט:9544	10.41%	6.44%	5.76%	1.12%	1,212,154	<div><div></div><div>סה"כ מניות (כולל קרנות סל, אופציות וקרנות נאמנות) 29.21%</div><div></div><div>סה"כ אג"ח קונצרני (כולל קרנות נאמנות וקרנות סל) 30.01%</div><div></div><div>סה"כ אחר 17.88%</div><div></div><div>מזומן 5.42%</div><div>23.38% אג"ח ממשלתי בישראל ובחו"ל</div></div> <div>סה"כ נכסים לא סחירים: 32.92%</div>
	<div><div></div><div>נמוך</div><div>גבוה</div></div>					

המידע בעמוד זה מובא על ידי מנורה מבטחים ביטוח בע"מ. כל האמור לעיל כפוף לתנאי הפוליסה ולסייגיה. ט.לח. האמור לעיל אינו מהווה יעוץ, המלצה או חוות דעת באשר לכדאיות ההשקעה או חיסכון בכל מצב ואינו מהווה תחליף ליעוץ אישי הניתן בכפוף לחוק. **התשואות הן לפני ניכוי דמי ניהול. אין במידע על התשואות שהושגו בעבר כדי להצביע על תשואות שתושגנה בעתיד.** לחישוב התשואה לפי תקופה הינכם לאתר מנורה מבטחים www.menoramvit.co.il הדוח מצגו שיעורי חשיפה ולכן ככל שיש השקעה (חיובית או שלילית) בחוזים עתידיים ו/או אופציות ו/או נגזרים, תתכן חשיפה שונה ממאה אחוז. שיעור ההשקעה במניות – גבוה/בינוני/נמוך; שיעור השקעה גבוה במניות – מעל 50%, שיעור השקעה בינוני במניות – 20%-50%, שיעור השקעה נמוך במניות – מתחת ל-20%. ****נכון ל-31.08.2025 לפי דוחות החברה שהוגשו לרשות שוק ההון.

מסלול השקעה ושיעור השקעה במניות	תשואה נומינלית ברוטו			סטיית תקן 5 שנים אחרונות	סך נכסים באלפי שקלים****	הרכב נכסים
	מצטברת 12 חוד' אחרונים	ממוצעת 3 שנים אחרונות	ממוצעת 5 שנים אחרונות			
מנורה ביטוח בסיסי למקבלי קצבה מספר מסלול בביטוח נט:9534	9.22%	5.33%	3.84%	0.90%	1,826,685	<div><div><div><div><div>26.37%</div><div>סה"כ מניות (כולל קרנות סל, אופציות וקרנות נאמנות)</div></div><div><div>23.25%</div><div>אג"ח ממשלתי בישראל ובחו"ל</div></div><div><div>31.62%</div><div>סה"כ אג"ח קונצרני (כולל קרנות נאמנות וקרנות סל)</div></div><div><div>10.83%</div><div>סה"כ אחר</div></div><div><div>13.78%</div><div>מזומן</div></div></div><div>סה"כ נכסים לא סחירים: 20.31%</div></div></div>
	<div><div></div><div>נמוך</div><div>גבוה</div></div>					

המידע בעמוד זה מובא על ידי מנורה מבטחים ביטוח בע"מ. כל האמור לעיל כפוף לתנאי הפוליסה ולסייגיה. ט.ל.ח. האמור לעיל אינו מהווה יעוץ, המלצה או חוות דעת באשר לכדאיות ההשקעה או חיסכון בכל מצב ואינו מהווה תחליף לייעוץ אישי הניתן בכפוף לחוק. התשואות הינן לפני ניכוי דמי ניהול. אין במידע על התשואות שהושגו בעבר כדי להצביע על תשואות שתושגנה בעתיד. לחישוב תשואה לפי תקופה היכנס לאתר מנורה מבטחים www.menoramivt.co.il הדוח מציג שיעורי חשיפה ולכן ככל שיש השקעה (חיובית או שלילית) בחוזים עתידיים ו/או אופציות ו/או נגזרים, תתכן חשיפה שונה ממאה אחוז. שיעור ההשקעה במניות - גבוה/בינוני/נמוך: שיעור השקעה גבוה במניות - מעל 50%, שיעור השקעה בינוני במניות - 20%-50%, שיעור השקעה נמוך במניות - מתחת ל-20%. ****נכון ל-31.08.2025 לפי דוחות החברה שהוגשו לרשות שוק ההון.

TOP FINANCE

להצטרפות ומידע נוסף,
אנא פנה אל סוכן הביטוח שלך

פרטי התקשרות



תחום הגיל השלישי ותכנון פרישה

להצטרפות ומידע נוסף, אנא פנה אל סוכן
הביטוח שלך או למרכז תכנון הפרישה:
טלפון: 072-3838188
מייל: gil3@menora.co.il

פנסיה, גמל והשתלמות

להצטרפות ומידע נוסף,
אנא פנה אל סוכן הביטוח שלך