





尊敬的家长或监护人：

您的孩子可通过 Kids A-Z 享用一流的数字资源，Kids A-Z 是 Learning A-Z 为学生打造的在线学习网站。在孩子登录之后，由教师所订阅的网站便会全部显示。您的孩子可以进行作业或选择其他资源进行阅读和写作练习。

您的学生可享用的资源


	数千种印刷和数字格式、按水平分级的书籍和资源（英语和西班牙语）*
	自主型语音和理解技能课程*
	科学电子书、视频和其他电子资源，供学生进行科学探索（英语和西班牙语）*
	强化写作技能的在线工具

*通过在应用商店下载 Kids A-Z 应用，在移动设备上访问资源。需要数据连接。

Kids A-Z 登录说明

第 1 步：转至 www.kidsa-z.com

第 2 步：输入或选择教师的用户名， iNewbie2008

第 3 步：班级图表上出现您孩子的用户名，  Aimee

第 4 步：您的孩子输入自己的密码， 

如何注册和接收进展报告

如果希望接收自己孩子的活动与进展报告以及给孩子发送消息，您可以在孩子的教师处注册家长访问。教师批准后，您便可在 www.kidsa-z.com 查看报告，也能通过点击画面顶端的家长链接向自己的孩子发送消息。申请访问有三种方法可供选择：

- 在您的孩子登录之后，点击画面右上角的绿色家长按钮并输入您的电子邮件地址。
- 将您的电子邮件地址发送至孩子的教师 iNewbie.2008@gmail.com
- 剪下并填写下方的表格，并将其返还给您孩子的教师。

教师姓名： iNewbie2008

学生： Aimee

家长电子邮件地址： _____





签名： _____ 日期： _____



尊敬的家长或监护人：

您的孩子可通过 Kids A-Z 享用一流的数字资源，Kids A-Z 是 Learning A-Z 为学生打造的在线学习网站。在孩子登录之后，由教师所订阅的网站便会全部显示。您的孩子可以进行作业或选择其他资源进行阅读和写作练习。

您的学生可享用的资源


	数千种印刷和数字格式、按水平分级的书籍和资源（英语和西班牙语）*
	自主型语音和理解技能课程*
	科学电子书、视频和其他电子资源，供学生进行科学探索（英语和西班牙语）*
	强化写作技能的在线工具



*通过在应用商店下载 Kids A-Z 应用，在移动设备上访问资源。需要数据连接。

Kids A-Z 登录说明

第 1 步：转至 www.kidsa-z.com

第 2 步：输入或选择教师的用户名，iNewbie2008

第 3 步：班级图表上出现您孩子的用户名， Alice

第 4 步：您的孩子输入自己的密码， 

如何注册和接收进展报告

如果希望接收自己孩子的活动与进展报告以及给孩子发送消息，您可以在孩子的教师处注册家长访问。教师批准后，您便可在 www.kidsa-z.com 查看报告，也能通过点击画面顶端的家长链接向自己的孩子发送消息。申请访问有三种方法可供选择：

- 在您的孩子登录之后，点击画面右上角的绿色家长按钮并输入您的电子邮件地址。
- 将您的电子邮件地址发送至孩子的教师 iNewbie.2008@gmail.com
- 剪下并填写下方的表格，并将其返还给您孩子的教师。

教师姓名：iNewbie2008

学生：Alice

家长电子邮件地址：_____





签名：_____ 日期：_____



尊敬的家长或监护人：

您的孩子可通过 Kids A-Z 享用一流的数字资源，Kids A-Z 是 Learning A-Z 为学生打造的在线学习网站。在孩子登录之后，由教师所订阅的网站便会全部显示。您的孩子可以进行作业或选择其他资源进行阅读和写作练习。

您的学生可享用的资源


	数千种印刷和数字格式、按水平分级的书籍和资源（英语和西班牙语）*
	自主型语音和理解技能课程*
	科学电子书、视频和其他电子资源，供学生进行科学探索（英语和西班牙语）*
	强化写作技能的在线工具

*通过在应用商店下载 Kids A-Z 应用，在移动设备上访问资源。需要数据连接。

Kids A-Z 登录说明

第 1 步：转至 www.kidsa-z.com

第 2 步：输入或选择教师的用户名，iNewbie2008

第 3 步：班级图表上出现您孩子的用户名， amyliu

第 4 步：您的孩子输入自己的密码，

如何注册和接收进展报告

如果希望接收自己孩子的活动与进展报告以及给孩子发送消息，您可以在孩子的教师处注册家长访问。教师批准后，您便可在 www.kidsa-z.com 查看报告，也能通过点击画面顶端的家长链接向自己的孩子发送消息。申请访问有三种方法可供选择：

- 在您的孩子登录之后，点击画面右上角的绿色家长按钮并输入您的电子邮件地址。
- 将您的电子邮件地址发送至孩子的教师 iNewbie.2008@gmail.com
- 剪下并填写下方的表格，并将其返还给您孩子的教师。

教师姓名：iNewbie2008

学生：amyliu

家长电子邮件地址：_____





签名：_____ 日期：_____



尊敬的家长或监护人：

您的孩子可通过 Kids A-Z 享用一流的数字资源，Kids A-Z 是 Learning A-Z 为学生打造的在线学习网站。在孩子登录之后，由教师所订阅的网站便会全部显示。您的孩子可以进行作业或选择其他资源进行阅读和写作练习。

您的学生可享用的资源


	数千种印刷和数字格式、按水平分级的书籍和资源（英语和西班牙语）*
	自主型语音和理解技能课程*
	科学电子书、视频和其他电子资源，供学生进行科学探索（英语和西班牙语）*
	强化写作技能的在线工具

*通过在应用商店下载 Kids A-Z 应用，在移动设备上访问资源。需要数据连接。

Kids A-Z 登录说明

第 1 步：转至 www.kidsa-z.com

第 2 步：输入或选择教师的用户名， iNewbie2008

第 3 步：班级图表上出现您孩子的用户名，  Andrew

第 4 步：您的孩子输入自己的密码， 

如何注册和接收进展报告

如果希望接收自己孩子的活动与进展报告以及给孩子发送消息，您可以在孩子的教师处注册家长访问。教师批准后，您便可在 www.kidsa-z.com 查看报告，也能通过点击画面顶端的家长链接向自己的孩子发送消息。申请访问有三种方法可供选择：

- 在您的孩子登录之后，点击画面右上角的绿色家长按钮并输入您的电子邮件地址。
- 将您的电子邮件地址发送至孩子的教师 iNewbie.2008@gmail.com
- 剪下并填写下方的表格，并将其返还给您孩子的教师。

教师姓名： iNewbie2008

学生： Andrew

家长电子邮件地址： _____





签名： _____ 日期： _____



尊敬的家长或监护人：

您的孩子可通过 Kids A-Z 享用一流的数字资源，Kids A-Z 是 Learning A-Z 为学生打造的在线学习网站。在孩子登录之后，由教师所订阅的网站便会全部显示。您的孩子可以进行作业或选择其他资源进行阅读和写作练习。

您的学生可享用的资源

	数千种印刷和数字格式、按水平分级的书籍和资源（英语和西班牙语）*
	自主型语音和理解技能课程*
	科学电子书、视频和其他电子资源，供学生进行科学探索（英语和西班牙语）*
	强化写作技能的在线工具


*通过在应用商店下载 Kids A-Z 应用，在移动设备上访问资源。需要数据连接。

Kids A-Z 登录说明

第 1 步：转至 www.kidsa-z.com

第 2 步：输入或选择教师的用户名， iNewbie2008

第 3 步：班级图表上出现您孩子的用户名，  Ann

第 4 步：您的孩子输入自己的密码， 

如何注册和接收进展报告

如果希望接收自己孩子的活动与进展报告以及给孩子发送消息，您可以在孩子的教师处注册家长访问。教师批准后，您便可在 www.kidsa-z.com 查看报告，也能通过点击画面顶端的家长链接向自己的孩子发送消息。申请访问有三种方法可供选择：

- 在您的孩子登录之后，点击画面右上角的绿色家长按钮并输入您的电子邮件地址。
- 将您的电子邮件地址发送至孩子的教师 iNewbie.2008@gmail.com
- 剪下并填写下方的表格，并将其返还给您孩子的教师。

教师姓名： iNewbie2008

学生： Ann

家长电子邮件地址： _____





签名： _____ 日期： _____



尊敬的家长或监护人：

您的孩子可通过 Kids A-Z 享用一流的数字资源，Kids A-Z 是 Learning A-Z 为学生打造的在线学习网站。在孩子登录之后，由教师所订阅的网站便会全部显示。您的孩子可以进行作业或选择其他资源进行阅读和写作练习。

您的学生可享用的资源


	数千种印刷和数字格式、按水平分级的书籍和资源（英语和西班牙语）*
	自主型语音和理解技能课程*
	科学电子书、视频和其他电子资源，供学生进行科学探索（英语和西班牙语）*
	强化写作技能的在线工具


*通过在应用商店下载 Kids A-Z 应用，在移动设备上访问资源。需要数据连接。

Kids A-Z 登录说明

第 1 步：转至 www.kidsa-z.com

第 2 步：输入或选择教师的用户名，iNewbie2008

第 3 步：班级图表上出现您孩子的用户名， Candy

第 4 步：您的孩子输入自己的密码，

如何注册和接收进展报告

如果希望接收自己孩子的活动与进展报告以及给孩子发送消息，您可以在孩子的教师处注册家长访问。教师批准后，您便可在 www.kidsa-z.com 查看报告，也能通过点击画面顶端的家长链接向自己的孩子发送消息。申请访问有三种方法可供选择：

- 在您的孩子登录之后，点击画面右上角的绿色家长按钮并输入您的电子邮件地址。
- 将您的电子邮件地址发送至孩子的教师 iNewbie.2008@gmail.com
- 剪下并填写下方的表格，并将其返还给您孩子的教师。

教师姓名：iNewbie2008

学生：Candy

家长电子邮件地址：_____





签名：_____ 日期：_____



尊敬的家长或监护人：

您的孩子可通过 Kids A-Z 享用一流的数字资源，Kids A-Z 是 Learning A-Z 为学生打造的在线学习网站。在孩子登录之后，由教师所订阅的网站便会全部显示。您的孩子可以进行作业或选择其他资源进行阅读和写作练习。

您的学生可享用的资源


	数千种印刷和数字格式、按水平分级的书籍和资源（英语和西班牙语）*
	自主型语音和理解技能课程*
	科学电子书、视频和其他电子资源，供学生进行科学探索（英语和西班牙语）*
	强化写作技能的在线工具

*通过在应用商店下载 Kids A-Z 应用，在移动设备上访问资源。需要数据连接。

Kids A-Z 登录说明

第 1 步：转至 www.kidsa-z.com

第 2 步：输入或选择教师的用户名，iNewbie2008

第 3 步：班级图表上出现您孩子的用户名， Cherry

第 4 步：您的孩子输入自己的密码，

如何注册和接收进展报告

如果希望接收自己孩子的活动与进展报告以及给孩子发送消息，您可以在孩子的教师处注册家长访问。教师批准后，您便可在 www.kidsa-z.com 查看报告，也能通过点击画面顶端的家长链接向自己的孩子发送消息。申请访问有三种方法可供选择：

- 在您的孩子登录之后，点击画面右上角的绿色家长按钮并输入您的电子邮件地址。
- 将您的电子邮件地址发送至孩子的教师 iNewbie.2008@gmail.com
- 剪下并填写下方的表格，并将其返还给您孩子的教师。

教师姓名：iNewbie2008

学生：Cherry

家长电子邮件地址：_____





签名：_____ 日期：_____



尊敬的家长或监护人：

您的孩子可通过 Kids A-Z 享用一流的数字资源，Kids A-Z 是 Learning A-Z 为学生打造的在线学习网站。在孩子登录之后，由教师所订阅的网站便会全部显示。您的孩子可以进行作业或选择其他资源进行阅读和写作练习。

您的学生可享用的资源

	数千种印刷和数字格式、按水平分级的书籍和资源（英语和西班牙语）*
	自主型语音和理解技能课程*
	科学电子书、视频和其他电子资源，供学生进行科学探索（英语和西班牙语）*
	强化写作技能的在线工具

*通过在应用商店下载 Kids A-Z 应用，在移动设备上访问资源。需要数据连接。

Kids A-Z 登录说明

第 1 步：转至 www.kidsa-z.com

第 2 步：输入或选择教师的用户名，iNewbie2008

第 3 步：班级图表上出现您孩子的用户名， Dingding

第 4 步：您的孩子输入自己的密码， 

如何注册和接收进展报告

如果希望接收自己孩子的活动与进展报告以及给孩子发送消息，您可以在孩子的教师处注册家长访问。教师批准后，您便可在 www.kidsa-z.com 查看报告，也能通过点击画面顶端的家长链接向自己的孩子发送消息。申请访问有三种方法可供选择：

- 在您的孩子登录之后，点击画面右上角的绿色家长按钮并输入您的电子邮件地址。
- 将您的电子邮件地址发送至孩子的教师 iNewbie.2008@gmail.com
- 剪下并填写下方的表格，并将其返还给您孩子的教师。

教师姓名：iNewbie2008

学生：Dingding

家长电子邮件地址：_____





签名：_____ 日期：_____



尊敬的家长或监护人：

您的孩子可通过 Kids A-Z 享用一流的数字资源，Kids A-Z 是 Learning A-Z 为学生打造的在线学习网站。在孩子登录之后，由教师所订阅的网站便会全部显示。您的孩子可以进行作业或选择其他资源进行阅读和写作练习。

您的学生可享用的资源

	数千种印刷和数字格式、按水平分级的书籍和资源（英语和西班牙语）*
	自主型语音和理解技能课程*
	科学电子书、视频和其他电子资源，供学生进行科学探索（英语和西班牙语）*
	强化写作技能的在线工具

*通过在应用商店下载 Kids A-Z 应用，在移动设备上访问资源。需要数据连接。

Kids A-Z 登录说明

第 1 步：转至 www.kidsa-z.com

第 2 步：输入或选择教师的用户名， iNewbie2008

第 3 步：班级图表上出现您孩子的用户名，  Donald

第 4 步：您的孩子输入自己的密码，  

如何注册和接收进展报告

如果希望接收自己孩子的活动与进展报告以及给孩子发送消息，您可以在孩子的教师处注册家长访问。教师批准后，您便可在 www.kidsa-z.com 查看报告，也能通过点击画面顶端的家长链接向自己的孩子发送消息。申请访问有三种方法可供选择：

- 在您的孩子登录之后，点击画面右上角的绿色家长按钮并输入您的电子邮件地址。
- 将您的电子邮件地址发送至孩子的教师 iNewbie.2008@gmail.com
- 剪下并填写下方的表格，并将其返还给您孩子的教师。

教师姓名： iNewbie2008

学生： Donald

家长电子邮件地址： _____





签名： _____ 日期： _____



尊敬的家长或监护人：

您的孩子可通过 Kids A-Z 享用一流的数字资源，Kids A-Z 是 Learning A-Z 为学生打造的在线学习网站。在孩子登录之后，由教师所订阅的网站便会全部显示。您的孩子可以进行作业或选择其他资源进行阅读和写作练习。

您的学生可享用的资源


	数千种印刷和数字格式、按水平分级的书籍和资源（英语和西班牙语）*
	自主型语音和理解技能课程*
	科学电子书、视频和其他电子资源，供学生进行科学探索（英语和西班牙语）*
	强化写作技能的在线工具



*通过在应用商店下载 Kids A-Z 应用，在移动设备上访问资源。需要数据连接。

Kids A-Z 登录说明

第 1 步：转至 www.kidsa-z.com

第 2 步：输入或选择教师的用户名，iNewbie2008

第 3 步：班级图表上出现您孩子的用户名， Eason

第 4 步：您的孩子输入自己的密码， 

如何注册和接收进展报告

如果希望接收自己孩子的活动与进展报告以及给孩子发送消息，您可以在孩子的教师处注册家长访问。教师批准后，您便可在 www.kidsa-z.com 查看报告，也能通过点击画面顶端的家长链接向自己的孩子发送消息。申请访问有三种方法可供选择：

- 在您的孩子登录之后，点击画面右上角的绿色家长按钮并输入您的电子邮件地址。
- 将您的电子邮件地址发送至孩子的教师 iNewbie.2008@gmail.com
- 剪下并填写下方的表格，并将其返还给您孩子的教师。

教师姓名：iNewbie2008

学生：Eason

家长电子邮件地址：_____





签名：_____ 日期：_____



尊敬的家长或监护人：

您的孩子可通过 Kids A-Z 享用一流的数字资源，Kids A-Z 是 Learning A-Z 为学生打造的在线学习网站。在孩子登录之后，由教师所订阅的网站便会全部显示。您的孩子可以进行作业或选择其他资源进行阅读和写作练习。

您的学生可享用的资源


	数千种印刷和数字格式、按水平分级的书籍和资源（英语和西班牙语）*
	自主型语音和理解技能课程*
	科学电子书、视频和其他电子资源，供学生进行科学探索（英语和西班牙语）*
	强化写作技能的在线工具


*通过在应用商店下载 Kids A-Z 应用，在移动设备上访问资源。需要数据连接。

Kids A-Z 登录说明

第 1 步：转至 www.kidsa-z.com

第 2 步：输入或选择教师的用户名，iNewbie2008

第 3 步：班级图表上出现您孩子的用户名， Edward

第 4 步：您的孩子输入自己的密码，

如何注册和接收进展报告

如果希望接收自己孩子的活动与进展报告以及给孩子发送消息，您可以在孩子的教师处注册家长访问。教师批准后，您便可在 www.kidsa-z.com 查看报告，也能通过点击画面顶端的家长链接向自己的孩子发送消息。申请访问有三种方法可供选择：

- 在您的孩子登录之后，点击画面右上角的绿色家长按钮并输入您的电子邮件地址。
- 将您的电子邮件地址发送至孩子的教师 iNewbie.2008@gmail.com
- 剪下并填写下方的表格，并将其返还给您孩子的教师。

教师姓名：iNewbie2008

学生：Edward

家长电子邮件地址：_____





签名：_____ 日期：_____



尊敬的家长或监护人：

您的孩子可通过 Kids A-Z 享用一流的数字资源，Kids A-Z 是 Learning A-Z 为学生打造的在线学习网站。在孩子登录之后，由教师所订阅的网站便会全部显示。您的孩子可以进行作业或选择其他资源进行阅读和写作练习。

您的学生可享用的资源


	数千种印刷和数字格式、按水平分级的书籍和资源（英语和西班牙语）*
	自主型语音和理解技能课程*
	科学电子书、视频和其他电子资源，供学生进行科学探索（英语和西班牙语）*
	强化写作技能的在线工具



*通过在应用商店下载 Kids A-Z 应用，在移动设备上访问资源。需要数据连接。

Kids A-Z 登录说明

第 1 步：转至 www.kidsa-z.com

第 2 步：输入或选择教师的用户名，iNewbie2008

第 3 步：班级图表上出现您孩子的用户名， Ellery

第 4 步：您的孩子输入自己的密码， 

如何注册和接收进展报告

如果希望接收自己孩子的活动与进展报告以及给孩子发送消息，您可以在孩子的教师处注册家长访问。教师批准后，您便可在 www.kidsa-z.com 查看报告，也能通过点击画面顶端的家长链接向自己的孩子发送消息。申请访问有三种方法可供选择：

- 在您的孩子登录之后，点击画面右上角的绿色家长按钮并输入您的电子邮件地址。
- 将您的电子邮件地址发送至孩子的教师 iNewbie.2008@gmail.com
- 剪下并填写下方的表格，并将其返还给您孩子的教师。

教师姓名：iNewbie2008

学生：Ellery

家长电子邮件地址：_____





签名：_____ 日期：_____



尊敬的家长或监护人：

您的孩子可通过 Kids A-Z 享用一流的数字资源，Kids A-Z 是 Learning A-Z 为学生打造的在线学习网站。在孩子登录之后，由教师所订阅的网站便会全部显示。您的孩子可以进行作业或选择其他资源进行阅读和写作练习。

您的学生可享用的资源


	数千种印刷和数字格式、按水平分级的书籍和资源（英语和西班牙语）*
	自主型语音和理解技能课程*
	科学电子书、视频和其他电子资源，供学生进行科学探索（英语和西班牙语）*
	强化写作技能的在线工具



*通过在应用商店下载 Kids A-Z 应用，在移动设备上访问资源。需要数据连接。

Kids A-Z 登录说明

第 1 步：转至 www.kidsa-z.com

第 2 步：输入或选择教师的用户名，iNewbie2008

第 3 步：班级图表上出现您孩子的用户名， Ethan

第 4 步：您的孩子输入自己的密码， 

如何注册和接收进展报告

如果希望接收自己孩子的活动与进展报告以及给孩子发送消息，您可以在孩子的教师处注册家长访问。教师批准后，您便可在 www.kidsa-z.com 查看报告，也能通过点击画面顶端的家长链接向自己的孩子发送消息。申请访问有三种方法可供选择：

- 在您的孩子登录之后，点击画面右上角的绿色家长按钮并输入您的电子邮件地址。
- 将您的电子邮件地址发送至孩子的教师 iNewbie.2008@gmail.com
- 剪下并填写下方的表格，并将其返还给您孩子的教师。

教师姓名：iNewbie2008

学生：Ethan

家长电子邮件地址：_____





签名：_____ 日期：_____



尊敬的家长或监护人：

您的孩子可通过 Kids A-Z 享用一流的数字资源，Kids A-Z 是 Learning A-Z 为学生打造的在线学习网站。在孩子登录之后，由教师所订阅的网站便会全部显示。您的孩子可以进行作业或选择其他资源进行阅读和写作练习。

您的学生可享用的资源


	数千种印刷和数字格式、按水平分级的书籍和资源（英语和西班牙语）*
	自主型语音和理解技能课程*
	科学电子书、视频和其他电子资源，供学生进行科学探索（英语和西班牙语）*
	强化写作技能的在线工具


*通过在应用商店下载 Kids A-Z 应用，在移动设备上访问资源。需要数据连接。

Kids A-Z 登录说明

第 1 步：转至 www.kidsa-z.com

第 2 步：输入或选择教师的用户名， iNewbie2008

第 3 步：班级图表上出现您孩子的用户名，  Evan

第 4 步：您的孩子输入自己的密码， 

如何注册和接收进展报告

如果希望接收自己孩子的活动与进展报告以及给孩子发送消息，您可以在孩子的教师处注册家长访问。教师批准后，您便可在 www.kidsa-z.com 查看报告，也能通过点击画面顶端的家长链接向自己的孩子发送消息。申请访问有三种方法可供选择：

- 在您的孩子登录之后，点击画面右上角的绿色家长按钮并输入您的电子邮件地址。
- 将您的电子邮件地址发送至孩子的教师 iNewbie.2008@gmail.com
- 剪下并填写下方的表格，并将其返还给您孩子的教师。

教师姓名： iNewbie2008

学生： Evan

家长电子邮件地址： _____





签名： _____ 日期： _____



尊敬的家长或监护人：

您的孩子可通过 Kids A-Z 享用一流的数字资源，Kids A-Z 是 Learning A-Z 为学生打造的在线学习网站。在孩子登录之后，由教师所订阅的网站便会全部显示。您的孩子可以进行作业或选择其他资源进行阅读和写作练习。

您的学生可享用的资源

	数千种印刷和数字格式、按水平分级的书籍和资源（英语和西班牙语）*
	自主型语音和理解技能课程*
	科学电子书、视频和其他电子资源，供学生进行科学探索（英语和西班牙语）*
	强化写作技能的在线工具

*通过在应用商店下载 Kids A-Z 应用，在移动设备上访问资源。需要数据连接。

Kids A-Z 登录说明

第 1 步：转至 www.kidsa-z.com

第 2 步：输入或选择教师的用户名，iNewbie2008

第 3 步：班级图表上出现您孩子的用户名， Ken

第 4 步：您的孩子输入自己的密码， 

如何注册和接收进展报告

如果希望接收自己孩子的活动与进展报告以及给孩子发送消息，您可以在孩子的教师处注册家长访问。教师批准后，您便可在 www.kidsa-z.com 查看报告，也能通过点击画面顶端的家长链接向自己的孩子发送消息。申请访问有三种方法可供选择：

- 在您的孩子登录之后，点击画面右上角的绿色家长按钮并输入您的电子邮件地址。
- 将您的电子邮件地址发送至孩子的教师 iNewbie.2008@gmail.com
- 剪下并填写下方的表格，并将其返还给您孩子的教师。

教师姓名：iNewbie2008

学生：Ken

家长电子邮件地址：_____





签名：_____ 日期：_____



尊敬的家长或监护人：

您的孩子可通过 Kids A-Z 享用一流的数字资源，Kids A-Z 是 Learning A-Z 为学生打造的在线学习网站。在孩子登录之后，由教师所订阅的网站便会全部显示。您的孩子可以进行作业或选择其他资源进行阅读和写作练习。

您的学生可享用的资源


	数千种印刷和数字格式、按水平分级的书籍和资源（英语和西班牙语）*
	自主型语音和理解技能课程*
	科学电子书、视频和其他电子资源，供学生进行科学探索（英语和西班牙语）*
	强化写作技能的在线工具

*通过在应用商店下载 Kids A-Z 应用，在移动设备上访问资源。需要数据连接。

Kids A-Z 登录说明

第 1 步：转至 www.kidsa-z.com

第 2 步：输入或选择教师的用户名， iNewbie2008

第 3 步：班级图表上出现您孩子的用户名，  Kevin

第 4 步：您的孩子输入自己的密码，  

如何注册和接收进展报告

如果希望接收自己孩子的活动与进展报告以及给孩子发送消息，您可以在孩子的教师处注册家长访问。教师批准后，您便可在 www.kidsa-z.com 查看报告，也能通过点击画面顶端的家长链接向自己的孩子发送消息。申请访问有三种方法可供选择：

- 在您的孩子登录之后，点击画面右上角的绿色家长按钮并输入您的电子邮件地址。
- 将您的电子邮件地址发送至孩子的教师 iNewbie.2008@gmail.com
- 剪下并填写下方的表格，并将其返还给您孩子的教师。

教师姓名： iNewbie2008

学生： Kevin

家长电子邮件地址： _____





签名： _____ 日期： _____



尊敬的家长或监护人：

您的孩子可通过 Kids A-Z 享用一流的数字资源，Kids A-Z 是 Learning A-Z 为学生打造的在线学习网站。在孩子登录之后，由教师所订阅的网站便会全部显示。您的孩子可以进行作业或选择其他资源进行阅读和写作练习。

您的学生可享用的资源


	数千种印刷和数字格式、按水平分级的书籍和资源（英语和西班牙语）*
	自主型语音和理解技能课程*
	科学电子书、视频和其他电子资源，供学生进行科学探索（英语和西班牙语）*
	强化写作技能的在线工具

*通过在应用商店下载 Kids A-Z 应用，在移动设备上访问资源。需要数据连接。

Kids A-Z 登录说明

第 1 步：转至 www.kidsa-z.com

第 2 步：输入或选择教师的用户名，iNewbie2008

第 3 步：班级图表上出现您孩子的用户名， kunkun

第 4 步：您的孩子输入自己的密码， 

如何注册和接收进展报告

如果希望接收自己孩子的活动与进展报告以及给孩子发送消息，您可以在孩子的教师处注册家长访问。教师批准后，您便可在 www.kidsa-z.com 查看报告，也能通过点击画面顶端的家长链接向自己的孩子发送消息。申请访问有三种方法可供选择：

- 在您的孩子登录之后，点击画面右上角的绿色家长按钮并输入您的电子邮件地址。
- 将您的电子邮件地址发送至孩子的教师 iNewbie.2008@gmail.com
- 剪下并填写下方的表格，并将其返还给您孩子的教师。

教师姓名：iNewbie2008

学生：kunkun

家长电子邮件地址：_____





签名：_____ 日期：_____



尊敬的家长或监护人：

您的孩子可通过 Kids A-Z 享用一流的数字资源，Kids A-Z 是 Learning A-Z 为学生打造的在线学习网站。在孩子登录之后，由教师所订阅的网站便会全部显示。您的孩子可以进行作业或选择其他资源进行阅读和写作练习。

您的学生可享用的资源


	数千种印刷和数字格式、按水平分级的书籍和资源（英语和西班牙语）*
	自主型语音和理解技能课程*
	科学电子书、视频和其他电子资源，供学生进行科学探索（英语和西班牙语）*
	强化写作技能的在线工具

*通过在应用商店下载 Kids A-Z 应用，在移动设备上访问资源。需要数据连接。

Kids A-Z 登录说明

第 1 步：转至 www.kidsa-z.com

第 2 步：输入或选择教师的用户名，iNewbie2008

第 3 步：班级图表上出现您孩子的用户名， Leo

第 4 步：您的孩子输入自己的密码，

如何注册和接收进展报告

如果希望接收自己孩子的活动与进展报告以及给孩子发送消息，您可以在孩子的教师处注册家长访问。教师批准后，您便可在 www.kidsa-z.com 查看报告，也能通过点击画面顶端的家长链接向自己的孩子发送消息。申请访问有三种方法可供选择：

- 在您的孩子登录之后，点击画面右上角的绿色家长按钮并输入您的电子邮件地址。
- 将您的电子邮件地址发送至孩子的教师 iNewbie.2008@gmail.com
- 剪下并填写下方的表格，并将其返还给您孩子的教师。

教师姓名：iNewbie2008

学生：Leo

家长电子邮件地址：_____





签名：_____ 日期：_____



尊敬的家长或监护人：

您的孩子可通过 Kids A-Z 享用一流的数字资源，Kids A-Z 是 Learning A-Z 为学生打造的在线学习网站。在孩子登录之后，由教师所订阅的网站便会全部显示。您的孩子可以进行作业或选择其他资源进行阅读和写作练习。

您的学生可享用的资源


	数千种印刷和数字格式、按水平分级的书籍和资源（英语和西班牙语）*
	自主型语音和理解技能课程*
	科学电子书、视频和其他电子资源，供学生进行科学探索（英语和西班牙语）*
	强化写作技能的在线工具

*通过在应用商店下载 Kids A-Z 应用，在移动设备上访问资源。需要数据连接。

Kids A-Z 登录说明

第 1 步：转至 www.kidsa-z.com

第 2 步：输入或选择教师的用户名，iNewbie2008

第 3 步：班级图表上出现您孩子的用户名， Leo Ding

第 4 步：您的孩子输入自己的密码，

如何注册和接收进展报告

如果希望接收自己孩子的活动与进展报告以及给孩子发送消息，您可以在孩子的教师处注册家长访问。教师批准后，您便可在 www.kidsa-z.com 查看报告，也能通过点击画面顶端的家长链接向自己的孩子发送消息。申请访问有三种方法可供选择：

- 在您的孩子登录之后，点击画面右上角的绿色家长按钮并输入您的电子邮件地址。
- 将您的电子邮件地址发送至孩子的教师 iNewbie.2008@gmail.com
- 剪下并填写下方的表格，并将其返还给您孩子的教师。

教师姓名：iNewbie2008

学生：Leo Ding

家长电子邮件地址：_____





签名：_____ 日期：_____



尊敬的家长或监护人：

您的孩子可通过 Kids A-Z 享用一流的数字资源，Kids A-Z 是 Learning A-Z 为学生打造的在线学习网站。在孩子登录之后，由教师所订阅的网站便会全部显示。您的孩子可以进行作业或选择其他资源进行阅读和写作练习。

您的学生可享用的资源


	数千种印刷和数字格式、按水平分级的书籍和资源（英语和西班牙语）*
	自主型语音和理解技能课程*
	科学电子书、视频和其他电子资源，供学生进行科学探索（英语和西班牙语）*
	强化写作技能的在线工具

*通过在应用商店下载 Kids A-Z 应用，在移动设备上访问资源。需要数据连接。

Kids A-Z 登录说明

第 1 步：转至 www.kidsa-z.com

第 2 步：输入或选择教师的用户名， iNewbie2008

第 3 步：班级图表上出现您孩子的用户名，  Lisa Wang

第 4 步：您的孩子输入自己的密码，  

如何注册和接收进展报告

如果希望接收自己孩子的活动与进展报告以及给孩子发送消息，您可以在孩子的教师处注册家长访问。教师批准后，您便可在 www.kidsa-z.com 查看报告，也能通过点击画面顶端的家长链接向自己的孩子发送消息。申请访问有三种方法可供选择：

- 在您的孩子登录之后，点击画面右上角的绿色家长按钮并输入您的电子邮件地址。
- 将您的电子邮件地址发送至孩子的教师 iNewbie.2008@gmail.com
- 剪下并填写下方的表格，并将其返还给您孩子的教师。

教师姓名： iNewbie2008

学生： Lisa Wang

家长电子邮件地址： _____





签名： _____ 日期： _____



尊敬的家长或监护人：

您的孩子可通过 Kids A-Z 享用一流的数字资源，Kids A-Z 是 Learning A-Z 为学生打造的在线学习网站。在孩子登录之后，由教师所订阅的网站便会全部显示。您的孩子可以进行作业或选择其他资源进行阅读和写作练习。

您的学生可享用的资源

	数千种印刷和数字格式、按水平分级的书籍和资源（英语和西班牙语）*
	自主型语音和理解技能课程*
	科学电子书、视频和其他电子资源，供学生进行科学探索（英语和西班牙语）*
	强化写作技能的在线工具

*通过在应用商店下载 Kids A-Z 应用，在移动设备上访问资源。需要数据连接。

Kids A-Z 登录说明

第 1 步：转至 www.kidsa-z.com

第 2 步：输入或选择教师的用户名， iNewbie2008

第 3 步：班级图表上出现您孩子的用户名，  Max

第 4 步：您的孩子输入自己的密码，  

如何注册和接收进展报告

如果希望接收自己孩子的活动与进展报告以及给孩子发送消息，您可以在孩子的教师处注册家长访问。教师批准后，您便可在 www.kidsa-z.com 查看报告，也能通过点击画面顶端的家长链接向自己的孩子发送消息。申请访问有三种方法可供选择：

- 在您的孩子登录之后，点击画面右上角的绿色家长按钮并输入您的电子邮件地址。
- 将您的电子邮件地址发送至孩子的教师 iNewbie.2008@gmail.com
- 剪下并填写下方的表格，并将其返还给您孩子的教师。

教师姓名： iNewbie2008

学生： Max

家长电子邮件地址： _____





签名： _____ 日期： _____



尊敬的家长或监护人：

您的孩子可通过 Kids A-Z 享用一流的数字资源，Kids A-Z 是 Learning A-Z 为学生打造的在线学习网站。在孩子登录之后，由教师所订阅的网站便会全部显示。您的孩子可以进行作业或选择其他资源进行阅读和写作练习。

您的学生可享用的资源


	数千种印刷和数字格式、按水平分级的书籍和资源（英语和西班牙语）*
	自主型语音和理解技能课程*
	科学电子书、视频和其他电子资源，供学生进行科学探索（英语和西班牙语）*
	强化写作技能的在线工具

*通过在应用商店下载 Kids A-Z 应用，在移动设备上访问资源。需要数据连接。

Kids A-Z 登录说明

第 1 步：转至 www.kidsa-z.com

第 2 步：输入或选择教师的用户名，iNewbie2008

第 3 步：班级图表上出现您孩子的用户名， Olivia

第 4 步：您的孩子输入自己的密码，

如何注册和接收进展报告

如果希望接收自己孩子的活动与进展报告以及给孩子发送消息，您可以在孩子的教师处注册家长访问。教师批准后，您便可在 www.kidsa-z.com 查看报告，也能通过点击画面顶端的家长链接向自己的孩子发送消息。申请访问有三种方法可供选择：

- 在您的孩子登录之后，点击画面右上角的绿色家长按钮并输入您的电子邮件地址。
- 将您的电子邮件地址发送至孩子的教师 iNewbie.2008@gmail.com
- 剪下并填写下方的表格，并将其返还给您孩子的教师。

教师姓名：iNewbie2008

学生：Olivia

家长电子邮件地址：_____





签名：_____ 日期：_____



尊敬的家长或监护人：

您的孩子可通过 Kids A-Z 享用一流的数字资源，Kids A-Z 是 Learning A-Z 为学生打造的在线学习网站。在孩子登录之后，由教师所订阅的网站便会全部显示。您的孩子可以进行作业或选择其他资源进行阅读和写作练习。

您的学生可享用的资源


	数千种印刷和数字格式、按水平分级的书籍和资源（英语和西班牙语）*
	自主型语音和理解技能课程*
	科学电子书、视频和其他电子资源，供学生进行科学探索（英语和西班牙语）*
	强化写作技能的在线工具

*通过在应用商店下载 Kids A-Z 应用，在移动设备上访问资源。需要数据连接。

Kids A-Z 登录说明

第 1 步：转至 www.kidsa-z.com

第 2 步：输入或选择教师的用户名， iNewbie2008

第 3 步：班级图表上出现您孩子的用户名，  Pudding

第 4 步：您的孩子输入自己的密码， 

如何注册和接收进展报告

如果希望接收自己孩子的活动与进展报告以及给孩子发送消息，您可以在孩子的教师处注册家长访问。教师批准后，您便可在 www.kidsa-z.com 查看报告，也能通过点击画面顶端的家长链接向自己的孩子发送消息。申请访问有三种方法可供选择：

- 在您的孩子登录之后，点击画面右上角的绿色家长按钮并输入您的电子邮件地址。
- 将您的电子邮件地址发送至孩子的教师 iNewbie.2008@gmail.com
- 剪下并填写下方的表格，并将其返还给您孩子的教师。

教师姓名： iNewbie2008

学生： Pudding

家长电子邮件地址： _____





签名： _____ 日期： _____



尊敬的家长或监护人：

您的孩子可通过 Kids A-Z 享用一流的数字资源，Kids A-Z 是 Learning A-Z 为学生打造的在线学习网站。在孩子登录之后，由教师所订阅的网站便会全部显示。您的孩子可以进行作业或选择其他资源进行阅读和写作练习。

您的学生可享用的资源

	数千种印刷和数字格式、按水平分级的书籍和资源（英语和西班牙语）*
	自主型语音和理解技能课程*
	科学电子书、视频和其他电子资源，供学生进行科学探索（英语和西班牙语）*
	强化写作技能的在线工具



*通过在应用商店下载 Kids A-Z 应用，在移动设备上访问资源。需要数据连接。

Kids A-Z 登录说明

第 1 步：转至 www.kidsa-z.com

第 2 步：输入或选择教师的用户名，iNewbie2008

第 3 步：班级图表上出现您孩子的用户名， Rain

第 4 步：您的孩子输入自己的密码， 

如何注册和接收进展报告

如果希望接收自己孩子的活动与进展报告以及给孩子发送消息，您可以在孩子的教师处注册家长访问。教师批准后，您便可在 www.kidsa-z.com 查看报告，也能通过点击画面顶端的家长链接向自己的孩子发送消息。申请访问有三种方法可供选择：

- 在您的孩子登录之后，点击画面右上角的绿色家长按钮并输入您的电子邮件地址。
- 将您的电子邮件地址发送至孩子的教师 iNewbie.2008@gmail.com
- 剪下并填写下方的表格，并将其返还给您孩子的教师。

教师姓名：iNewbie2008

学生：Rain

家长电子邮件地址：_____





签名：_____ 日期：_____



尊敬的家长或监护人：

您的孩子可通过 Kids A-Z 享用一流的数字资源，Kids A-Z 是 Learning A-Z 为学生打造的在线学习网站。在孩子登录之后，由教师所订阅的网站便会全部显示。您的孩子可以进行作业或选择其他资源进行阅读和写作练习。

您的学生可享用的资源

	数千种印刷和数字格式、按水平分级的书籍和资源（英语和西班牙语）*
	自主型语音和理解技能课程*
	科学电子书、视频和其他电子资源，供学生进行科学探索（英语和西班牙语）*
	强化写作技能的在线工具

*通过在应用商店下载 Kids A-Z 应用，在移动设备上访问资源。需要数据连接。

Kids A-Z 登录说明

第 1 步：转至 www.kidsa-z.com

第 2 步：输入或选择教师的用户名， iNewbie2008

第 3 步：班级图表上出现您孩子的用户名，  Rita

第 4 步：您的孩子输入自己的密码， 

如何注册和接收进展报告

如果希望接收自己孩子的活动与进展报告以及给孩子发送消息，您可以在孩子的教师处注册家长访问。教师批准后，您便可在 www.kidsa-z.com 查看报告，也能通过点击画面顶端的家长链接向自己的孩子发送消息。申请访问有三种方法可供选择：

- 在您的孩子登录之后，点击画面右上角的绿色家长按钮并输入您的电子邮件地址。
- 将您的电子邮件地址发送至孩子的教师 iNewbie.2008@gmail.com
- 剪下并填写下方的表格，并将其返还给您孩子的教师。

教师姓名： iNewbie2008

学生： Rita

家长电子邮件地址： _____





签名： _____ 日期： _____



尊敬的家长或监护人：

您的孩子可通过 Kids A-Z 享用一流的数字资源，Kids A-Z 是 Learning A-Z 为学生打造的在线学习网站。在孩子登录之后，由教师所订阅的网站便会全部显示。您的孩子可以进行作业或选择其他资源进行阅读和写作练习。

您的学生可享用的资源


	数千种印刷和数字格式、按水平分级的书籍和资源（英语和西班牙语）*
	自主型语音和理解技能课程*
	科学电子书、视频和其他电子资源，供学生进行科学探索（英语和西班牙语）*
	强化写作技能的在线工具

*通过在应用商店下载 Kids A-Z 应用，在移动设备上访问资源。需要数据连接。

Kids A-Z 登录说明

第 1 步：转至 www.kidsa-z.com

第 2 步：输入或选择教师的用户名，iNewbie2008

第 3 步：班级图表上出现您孩子的用户名， Rose

第 4 步：您的孩子输入自己的密码， 

如何注册和接收进展报告

如果希望接收自己孩子的活动与进展报告以及给孩子发送消息，您可以在孩子的教师处注册家长访问。教师批准后，您便可在 www.kidsa-z.com 查看报告，也能通过点击画面顶端的家长链接向自己的孩子发送消息。申请访问有三种方法可供选择：

- 在您的孩子登录之后，点击画面右上角的绿色家长按钮并输入您的电子邮件地址。
- 将您的电子邮件地址发送至孩子的教师 iNewbie.2008@gmail.com
- 剪下并填写下方的表格，并将其返还给您孩子的教师。

教师姓名：iNewbie2008

学生：Rose

家长电子邮件地址：_____





签名：_____ 日期：_____



尊敬的家长或监护人：

您的孩子可通过 Kids A-Z 享用一流的数字资源，Kids A-Z 是 Learning A-Z 为学生打造的在线学习网站。在孩子登录之后，由教师所订阅的网站便会全部显示。您的孩子可以进行作业或选择其他资源进行阅读和写作练习。

您的学生可享用的资源


	数千种印刷和数字格式、按水平分级的书籍和资源（英语和西班牙语）*
	自主型语音和理解技能课程*
	科学电子书、视频和其他电子资源，供学生进行科学探索（英语和西班牙语）*
	强化写作技能的在线工具

*通过在应用商店下载 Kids A-Z 应用，在移动设备上访问资源。需要数据连接。

Kids A-Z 登录说明

第 1 步：转至 www.kidsa-z.com

第 2 步：输入或选择教师的用户名，iNewbie2008

第 3 步：班级图表上出现您孩子的用户名， Viky Zhao

第 4 步：您的孩子输入自己的密码， 

如何注册和接收进展报告

如果希望接收自己孩子的活动与进展报告以及给孩子发送消息，您可以在孩子的教师处注册家长访问。教师批准后，您便可在 www.kidsa-z.com 查看报告，也能通过点击画面顶端的家长链接向自己的孩子发送消息。申请访问有三种方法可供选择：

- 在您的孩子登录之后，点击画面右上角的绿色家长按钮并输入您的电子邮件地址。
- 将您的电子邮件地址发送至孩子的教师 iNewbie.2008@gmail.com
- 剪下并填写下方的表格，并将其返还给您孩子的教师。

教师姓名：iNewbie2008

学生：Viky Zhao

家长电子邮件地址：_____





签名：_____ 日期：_____



尊敬的家长或监护人：

您的孩子可通过 Kids A-Z 享用一流的数字资源，Kids A-Z 是 Learning A-Z 为学生打造的在线学习网站。在孩子登录之后，由教师所订阅的网站便会全部显示。您的孩子可以进行作业或选择其他资源进行阅读和写作练习。

您的学生可享用的资源


	数千种印刷和数字格式、按水平分级的书籍和资源（英语和西班牙语）*
	自主型语音和理解技能课程*
	科学电子书、视频和其他电子资源，供学生进行科学探索（英语和西班牙语）*
	强化写作技能的在线工具


*通过在应用商店下载 Kids A-Z 应用，在移动设备上访问资源。需要数据连接。

Kids A-Z 登录说明

第 1 步：转至 www.kidsa-z.com

第 2 步：输入或选择教师的用户名，iNewbie2008

第 3 步：班级图表上出现您孩子的用户名， Vivian

第 4 步：您的孩子输入自己的密码， 

如何注册和接收进展报告

如果希望接收自己孩子的活动与进展报告以及给孩子发送消息，您可以在孩子的教师处注册家长访问。教师批准后，您便可在 www.kidsa-z.com 查看报告，也能通过点击画面顶端的家长链接向自己的孩子发送消息。申请访问有三种方法可供选择：

- 在您的孩子登录之后，点击画面右上角的绿色家长按钮并输入您的电子邮件地址。
- 将您的电子邮件地址发送至孩子的教师 iNewbie.2008@gmail.com
- 剪下并填写下方的表格，并将其返还给您孩子的教师。

教师姓名：iNewbie2008

学生：Vivian

家长电子邮件地址：_____





签名：_____ 日期：_____



尊敬的家长或监护人：

您的孩子可通过 Kids A-Z 享用一流的数字资源，Kids A-Z 是 Learning A-Z 为学生打造的在线学习网站。在孩子登录之后，由教师所订阅的网站便会全部显示。您的孩子可以进行作业或选择其他资源进行阅读和写作练习。

您的学生可享用的资源

	数千种印刷和数字格式、按水平分级的书籍和资源（英语和西班牙语）*
	自主型语音和理解技能课程*
	科学电子书、视频和其他电子资源，供学生进行科学探索（英语和西班牙语）*
	强化写作技能的在线工具



*通过在应用商店下载 Kids A-Z 应用，在移动设备上访问资源。需要数据连接。

Kids A-Z 登录说明

第 1 步：转至 www.kidsa-z.com

第 2 步：输入或选择教师的用户名， iNewbie2008

第 3 步：班级图表上出现您孩子的用户名，  Will

第 4 步：您的孩子输入自己的密码，  

如何注册和接收进展报告

如果希望接收自己孩子的活动与进展报告以及给孩子发送消息，您可以在孩子的教师处注册家长访问。教师批准后，您便可在 www.kidsa-z.com 查看报告，也能通过点击画面顶端的家长链接向自己的孩子发送消息。申请访问有三种方法可供选择：

- 在您的孩子登录之后，点击画面右上角的绿色家长按钮并输入您的电子邮件地址。
- 将您的电子邮件地址发送至孩子的教师 iNewbie.2008@gmail.com
- 剪下并填写下方的表格，并将其返还给您孩子的教师。

教师姓名： iNewbie2008

学生： Will

家长电子邮件地址： _____

签名： _____ 日期： _____



