

# Tài liệu BRD: Mini App Công bảo hiểm MB

## I. Giới thiệu

- 1.1. Phạm vi tài liệu
- 1.2. Danh sách tài liệu tham khảo
- 1.3. Phạm vi thay đổi
- 1.4. Các từ viết tắt và thuật ngữ chuyên môn

## II. Yêu cầu chức năng

- 2.1. Sơ đồ tổng quan
- 2.2. Mô tả các bước
- 2.3. Mô tả màn hình
  - 2.3.1. Màn hình Trang chủ Mini app
    - 2.3.1.1. Sơ đồ luồng nghiệp vụ
    - 2.3.1.2. Sự kiện kích hoạt quy trình
    - 2.3.1.3. Layout màn hình
    - 2.3.1.4. Mô tả màn hình
  - 2.3.2. Màn hình Danh sách các gói bảo hiểm
    - 2.3.2.1. Sơ đồ luồng nghiệp vụ
    - 2.3.2.2. Sự kiện kích hoạt quy trình
    - 2.3.2.3. Layout màn hình
    - 2.3.2.4. Mô tả màn hình
  - 2.3.3. Màn hình Thông tin sản phẩm
    - 2.3.3.1. Sơ đồ luồng nghiệp vụ
    - 2.3.3.2. Sự kiện kích hoạt quy trình
    - 2.3.3.3. Layout màn hình
    - 2.3.3.4. Mô tả màn hình
  - 2.3.4. Màn hình Thông tin của bạn
    - 2.3.4.1. Sơ đồ luồng nghiệp vụ
    - 2.3.4.2. Sự kiện kích hoạt quy trình
    - 2.3.4.3. Layout màn hình
    - 2.3.4.4. Mô tả màn hình
  - 2.3.5. Màn hình Bảng minh họa quyền lợi bảo hiểm
    - 2.3.5.1. Sơ đồ luồng nghiệp vụ
    - 2.3.5.2. Sự kiện kích hoạt quy trình
    - 2.3.5.3. Layout màn hình
    - 2.3.5.4. Mô tả màn hình
  - 2.3.6. Màn hình Nộp hồ sơ yêu cầu bảo hiểm (3 câu hỏi)
    - 2.3.6.1. Sơ đồ luồng nghiệp vụ

- [2.3.6.2. Sự kiện kích hoạt quy trình](#)
    - [2.3.6.3. Layout màn hình](#)
    - [2.3.6.4. Mô tả màn hình](#)
  - [2.3.7. Màn hình Nộp hồ sơ yêu cầu bảo hiểm \(Full câu hỏi\)](#)
    - [2.3.7.1. Sơ đồ luồng nghiệp vụ](#)
    - [2.3.7.2. Sự kiện kích hoạt quy trình](#)
    - [2.3.7.3. Layout màn hình](#)
    - [2.3.7.4. Mô tả màn hình](#)
  - [2.3.8. Màn hình Xác nhận thông tin](#)
    - [2.3.8.1. Sơ đồ luồng nghiệp vụ](#)
    - [2.3.8.2. Sự kiện kích hoạt quy trình](#)
    - [2.3.8.3. Layout màn hình](#)
    - [2.3.8.4. Mô tả màn hình](#)
  - [2.3.9. Màn hình Hợp đồng của tôi](#)
    - [2.3.9.1. Sơ đồ luồng nghiệp vụ](#)
    - [2.3.9.2. Sự kiện kích hoạt quy trình](#)
    - [2.3.9.3. Layout màn hình](#)
    - [2.3.9.4. Mô tả màn hình](#)

### III. Phụ lục

#### 3.1. Bảng mã lỗi

- [3.1.1. Bảng mã lỗi MBAL](#)
- [3.1.2. Message lỗi](#)
- [3.1.3. Bảng mã lỗi cho phân policy](#)
  - [3.1.3.1. Truy vấn thông tin bằng số HĐBH/GTTT](#)
  - [3.1.3.2. Truy vấn thông tin bằng số HSYCBH](#)
  - [3.1.3.3. Truy vấn thông tin bằng số HĐBH](#)

#### 3.2. Thông tin

- [3.2.1. Thông tin các gói bảo hiểm](#)
- [3.2.2. Thông tin tính tuổi](#)
- [3.2.3. Thông tin quà tặng](#)

#### 3.3. File đính kèm

- [3.3.1. Thông tin các gói bảo hiểm MIC](#)
- [3.3.2. PAV 5 năm, 10 năm base 100% main](#)

# I. Giới thiệu

## 1.1. Phạm vi tài liệu

- Tài liệu này được dùng để mô tả các yêu cầu về nghiệp vụ của Mini App bán bảo hiểm Combo Bancas MBAL + MIC trên chợ ứng dụng của MB app thuộc Ngân hàng MB:
  - Tên hiển thị trên chợ ứng dụng: **Cổng bảo hiểm MB**
  - Gộp BH nhân thọ của MBAL **gói UL3.0** với BH phi nhân thọ của MIC (**MICCare**)
  - Tạo thành 8 gói combo bảo hiểm
  - Tài liệu này được dùng để mô tả về yêu cầu kỹ thuật khi Mini app kết nối tới dữ liệu MB để lấy thông tin khách hàng, thông tin truyền sang với những khách hàng có phân khúc là:
    - MASS/PRIORITY/PRIVATE** sẽ được kết nối tới bản **UL3.0** (bảo hiểm nhân thọ MBAL) và MICCare (bảo hiểm phi nhân thọ MIC) để trải nghiệm luồng mua combo bảo hiểm trên Mini App.
- Tài liệu này mô tả màn hình giao diện các trang hiển thị cho MB - Mini App. Giao diện này sẽ được điều chỉnh phù hợp với guideline thiết kế.

## 1.2. Danh sách tài liệu tham khảo

No	Tên tài liệu	Mô tả	Tác giả
1	Tài liệu BRD UL2020 RP	Tài liệu mô tả các yêu cầu Nghiệp vụ về các tính năng cho gói UL2020-RP của MBAL	MBAL
2	Chương trình MICCarer quyền lợi và phí	Thông tin về các gói BH của MIC	MIC
3	Rule tính tuổi	Cách tính tuổi BH của bên MBAL	MBAL
4	Danh sách nghề nghiệp	Danh sách nghề nghiệp của bên MBAL	MBAL
5	Yêu cầu đề bài	Yêu cầu đề bài về combo Bancas MBAL + MIC	Chị Dung - MB
6	MIC_API_MICCARE	Tài liệu hướng dẫn đại lý, kênh bán hàng kết nối tới hệ thống phần mềm core bảo hiểm của MIC.	Trần Hải Bắc (MB group)
7	Bảng quyền lợi chi tiết gói 1-8 (Thảo sửa)	Nội dung hiển thị cho phần mô tả chi tiết quyền lợi bảo hiểm cho các gói của MIC	Thảo

		trong combo	
8	OneID.BRD.UC9_MBA L_Tai_tuc_v0.5	Thông tin về HĐ của MIC và MBAL trả về từ OneID	chị Dung OneID
9	MB_Installment_Intergration_Guide_v1.1	Tài liệu về tích hợp trả góp	chị Nga
10	MB_TÀI LIỆU TÍCH HỢP DỊCH VỤ THU HỘ THEO LÔ v1.0	Tài liệu về tích hợp Autodebit	chị Hiền

### 1.3. Phạm vi thay đổi

STT	Ngày thay đổi	Nội dung	Phiên bản
1	22/03/2023	Tạo mới tài liệu BRD từ bản SRS	v1.0
2	27/03/2023	Cập nhật: <ul style="list-style-type: none"> <li>- Phạm vi tài liệu: merge luồng 2.0 vào 3.0</li> <li>- Hợp đồng của tôi. Mô tả màn hình: merge 2.0 vào 3.0 - Sống trọn ước mơ</li> <li>- Màn hình Trang chủ: Hiện thị popup bổ sung thông tin KH nếu thiếu</li> </ul>	v2.0
3	10/04/2023	Cập nhật: <ul style="list-style-type: none"> <li>- <a href="#">2.3.2. Màn hình Danh sách các gói bảo hiểm</a>. Chia lại gói Sống vui, Sống khỏe cho gói đóng phí 10 năm và 5 năm bên MBAL</li> <li>- <a href="#">2.3.4. Màn hình Thông tin của bạn</a>. Thêm thông tin người hỗ trợ</li> <li>- <a href="#">2.3.7. Màn hình Nộp hồ sơ yêu cầu bảo hiểm</a>. Thêm luồng 12 câu hỏi</li> <li>- <a href="#">2.3.8. Xác nhận thông tin</a>. Bỏ phần Thông tin người giới thiệu</li> </ul>	v3.0
4	12/05/2023	Cập nhật: <ul style="list-style-type: none"> <li>- <a href="#">2.3.3. Màn hình Thông tin sản phẩm</a>. + Import lại file pav 100%</li> </ul>	v4.0

		main cho gói 5 năm và 10 năm + BE ghép lại mã các gói từ base 80% main -> base 100% main - <a href="#">2.3.7. Nộp hồ sơ yêu cầu bảo hiểm (full câu hỏi).</a> + Sửa lại text của câu 6, câu 7, 7c, 7k trong phần câu hỏi	
5	25/05/2023	Cập nhật: - <a href="#">2.3.3. Thông tin sản phẩm</a> + Cập nhật thông tin quà tặng - <a href="#">2.3.9. Màn hình Hợp đồng của tôi.</a> + Thêm truy vấn hiển thị các HĐ bên MIC và MBAL lấy từ OneID + Tái tục các gói combo và các HĐBH và GCNBH + Cập nhật thông tin chi tiết của combo MIC + MBAL - <a href="#">2.3.8. Xác nhận thông tin.</a> + Thêm hình thức đăng ký thanh toán bằng Trả góp 0đ + Thêm hình thức đăng ký thanh toán bằng Autodebit	v5.0

## 1.4. Các từ viết tắt và thuật ngữ chuyên môn

STT	Từ viết tắt/ thuật ngữ	Diễn giải
1	BMH	Bảng minh họa
2	HĐBH	Hợp đồng bảo hiểm
3	TKTT	Tài khoản thanh toán
4	TKTD	Tài khoản tín dụng
5	TKCT	Tài khoản chuyên thu
6	KH	Khách hàng

7	BH	Bảo hiểm
8	HSYCBH	Hồ sơ yêu cầu bảo hiểm
9	TTTBVV	Thương tật toàn bộ vĩnh viễn
10	SIO	Luồng phát hành hợp đồng nhanh
11	TSA	Tổng số tiền bảo hiểm
12	SLA	Cam kết....
13	PH	Policy holder - Bên mua bảo hiểm
14	LA	Life assured - Người được bảo hiểm

## 2.2. Mô tả các bước

STT	Bước thực hiện	Hệ thống	Mô tả chi tiết
1	Login và chọn <b>Cổng bảo hiểm MB</b>	MB App	<ul style="list-style-type: none"> <li>Log in vào app MB APP và vào Chợ ứng dụng:</li> <li>Chọn <b>Cổng bảo hiểm MB</b></li> </ul>
2	Trang chủ	Mini App	<ul style="list-style-type: none"> <li>Tại màn trang chủ Mini app hiển thị <ul style="list-style-type: none"> <li>Logo</li> <li>Banner</li> <li>Hợp đồng của tôi</li> <li>Ưu đãi đang diễn ra</li> <li>Liên hệ tư vấn</li> <li>Các gói bảo hiểm:</li> </ul> </li> <li>Tại Các gói bảo hiểm hiển thị danh sách các gói BH: <ul style="list-style-type: none"> <li>Sống Vui</li> <li>Sống Khỏe</li> </ul> </li> <li>Click vào 1 trong 2 gói Sống Vui/Sống Khỏe -&gt; sang màn hình danh sách gói</li> </ul>
3	Hợp đồng của tôi	Mini App	<ul style="list-style-type: none"> <li>Hiển thị danh sách cách gói bảo hiểm mà mình đã mua</li> </ul>
4	Ưu đãi đang diễn ra	Mini App	<ul style="list-style-type: none"> <li>Hiển thị danh sách các ưu đãi đang có tại MB</li> </ul>
5	Liên hệ tư vấn	Mini App	<ul style="list-style-type: none"> <li>Hiển thị màn hình gọi điện và số hotline 02473099866</li> </ul>
6	Sống Vui	Mini App	<ul style="list-style-type: none"> <li>Hiển thị danh sách các gói Sống Vui - Đóng phí 10 năm <ul style="list-style-type: none"> <li>Gói Tự Tin</li> <li>Gói An Nhiên</li> <li>Gói Bình An</li> <li>Gói Vui Khỏe</li> <li>Gói Hạnh Phúc</li> <li>Gói Tận Hưởng</li> <li>Gói Như Ý</li> <li>Gói Phong cách</li> <li>BE ghép lại mã các gói từ base 80% main -&gt; base 100% main</li> </ul> </li> <li>Thông tin hiển thị của các gói combo <ul style="list-style-type: none"> <li>+ Hiển thị ảnh của gói combo</li> <li>+ Hiển thị tên của gói combo</li> <li>+ Hiển thị tổng phí bảo hiểm của combo</li> <li>+ Hiển thị thông tin tổng giá trị các quyền lợi của combo</li> <li>+ Nút Mua ngay ở từng combo</li> </ul> </li> </ul>



			<ul style="list-style-type: none"> <li>+ Nút Tạo ngay ở gói Phong Cách</li> <li>• Nhấn nút "Mua ngay" -&gt; đưa tới màn hình Thông tin sản phẩm</li> <li>• Nhấn nút "Tạo ngay" -&gt; đưa tới màn hình Thông tin sản phẩm để khách hàng tự lựa chọn quyền lợi sức khỏe MIC và quyền lợi nhân thọ MBAL theo nhu cầu của mình</li> <li>• Nhấn "&lt;" góc trên bên trái màn hình -&gt; trở lại màn hình trang chủ mini app</li> </ul>
7	Sống Khỏe	Mini App	<ul style="list-style-type: none"> <li>• Hiện thị danh sách các gói Sống Khỏe - Đóng phí 5 năm <ul style="list-style-type: none"> <li>○ Gói Tự Tin</li> <li>○ Gói An Nhiên</li> <li>○ Gói Bình An</li> <li>○ Gói Vui Khỏe</li> <li>○ Gói Hạnh Phúc</li> <li>○ Gói Tận Hưởng</li> <li>○ Gói Như Ý</li> <li>○ Gói Phong cách</li> <li>○ BE ghép lại mã các gói từ base 80% main -&gt; base 100% main</li> </ul> </li> <li>• Thông tin hiển thị của các gói combo <ul style="list-style-type: none"> <li>+ Hiện thị ảnh của gói combo</li> <li>+ Hiện thị tên của gói combo</li> <li>+ Hiện thị tổng phí bảo hiểm của combo</li> <li>+ Hiện thị thông tin tổng giá trị các quyền lợi của combo</li> <li>+ Nút Mua ngay</li> <li>+ Nút Tạo ngay ở gói Phong Cách</li> </ul> </li> <li>• Nhấn nút "Mua ngay" -&gt; đưa tới màn hình Thông tin sản phẩm</li> <li>• Nhấn nút "Tạo ngay" -&gt; đưa tới màn hình Thông tin sản phẩm để khách hàng tự lựa chọn quyền lợi sức khỏe MIC và quyền lợi nhân thọ MBAL theo nhu cầu của mình</li> <li>• Nhấn "&lt;" góc trên bên trái màn hình -&gt; trở lại màn hình trang chủ mini app</li> </ul>
8	Thông tin sản phẩm	Mini App	<ul style="list-style-type: none"> <li>• Hiện thị màn hình thông tin sản phẩm <ul style="list-style-type: none"> <li>- Tên gói sản phẩm</li> <li>- Sản phẩm kết hợp bởi: hiển thị logo MIC + MBAL</li> <li>- Quyền lợi phi nhân thọ sức khỏe thông tin được phát hành bên dưới phần quyền lợi <ul style="list-style-type: none"> <li>+ Nội dung quyền lợi sức khỏe</li> <li>+ Mức giá trị của từng quyền lợi. Tối đa xxx VND/năm</li> </ul> </li> <li>- Quyền lợi nhân thọ thông tin được phát hành bên dưới phần quyền lợi <ul style="list-style-type: none"> <li>+ Nội dung quyền lợi nhân thọ</li> <li>+ Mức giá trị "Quyền lợi Tử vong/Thương thật toàn bộ vĩnh viễn (TTTBVV)". Lên tới xxx VND</li> </ul> </li> </ul> </li> </ul>

			<ul style="list-style-type: none"> <li>- Danh sách quà tặng <ul style="list-style-type: none"> <li>+ Cashback</li> <li>+ Voucher</li> </ul> </li> <li>- Phí bảo hiểm: Tổng giá trị của gói combo bảo hiểm</li> <li>● Click nút Tiết theo -&gt; để sang màn hình kế tiếp Thông tin của bạn</li> <li>● Click nút quay lại &lt; -&gt; về màn danh sách sản phẩm</li> <li>● Click nút "x" -&gt; về màn Danh sách sản phẩm</li> </ul>
9	Thông tin của bạn	Mini App	<ul style="list-style-type: none"> <li>● Hiện thị màn hình thông tin của bạn <ul style="list-style-type: none"> <li>○ Check box Bên mua bảo hiểm cũng là người được bảo hiểm. Readonly</li> </ul> </li> <li>● Hiện thị thông tin người dùng <ul style="list-style-type: none"> <li>○ Họ và tên. Readonly</li> <li>○ Số giấy tờ tùy thân. Readonly</li> <li>○ Ngày tháng năm sinh</li> <li>○ Giới tính</li> <li>○ Nghề nghiệp</li> <li>○ Nơi ở hiện tại</li> <li>○ Quốc tịch</li> <li>○ Email</li> <li>○ Số điện thoại. Readonly</li> </ul> </li> <li>● Được sửa thông tin ngoại trừ <ul style="list-style-type: none"> <li>○ Check box không được uncheck</li> <li>○ Họ và tên</li> <li>○ Số giấy tờ tùy thân</li> <li>○ Số điện thoại</li> </ul> </li> <li>● Nhập Thông tin người hỗ trợ <ul style="list-style-type: none"> <li>○ Người giới thiệu: Nhập mã Lực lượng bán hàng MB</li> <li>○ Nhân viên tư vấn bảo hiểm: Nhập mã IC</li> <li>○ Người hỗ trợ: Nhập mã MB hoặc IC</li> <li>○ Tự động hiển thị tên của LLBH MB và IC nếu có thông tin</li> </ul> </li> <li>● Click nút "&lt;" -&gt; đưa người dùng quay lại màn hình Thông tin sản phẩm</li> <li>● Click nút "x" -&gt; đưa về màn Danh sách sản phẩm</li> <li>● Click nút Xác nhận -&gt; đưa sang màn hình Bảng minh họa quyền lợi bảo hiểm</li> </ul>
10	Bảng minh họa quyền lợi bảo hiểm	MBAL	<ul style="list-style-type: none"> <li>● Hiện thị màn hình quyền lợi bảo hiểm</li> <li>● Hiện thị: readonly</li> <li>● Click nút Xem bảng minh họa nhân thọ -&gt; mở dạng modal và hiển thị thông tin chi tiết cho khách hàng xem</li> <li>● Click nút Gửi Email bảng minh họa nhân thọ -&gt; MBAL gửi email cho KH</li> <li>● Click nút "Tiếp theo -&gt;" -&gt; đưa người dùng sang màn hình Nộp hồ sơ yêu cầu bảo hiểm</li> <li>● Click nút "&lt;" -&gt; đưa người dùng quay lại màn hình Thông</li> </ul>

			tin của bạn <ul style="list-style-type: none"> <li>Click nút "x" -&gt; đưa người dùng về màn Danh sách sản phẩm</li> </ul>
11	Nộp hồ sơ yêu cầu bảo hiểm	Mini App	<ul style="list-style-type: none"> <li>Hiển thị thông tin màn hình</li> <li>Check thông tin khách hàng và các gói bảo hiểm đã tồn tại ở MBAL <ul style="list-style-type: none"> <li>Chưa có Non jetcase -&gt; sang màn hình 3 câu hỏi sức khỏe</li> <li>Đã có Non jetcase -&gt; sang màn hình 12 câu hỏi sức khỏe</li> </ul> </li> <li>Lựa chọn đáp án câu hỏi sức khỏe và thông tin khác</li> <li>Default: Không</li> <li>Nội dung cam kết và lưu ý</li> <li>Default: collapse nội dung chỉ hiển thị nội dung rút gọn</li> <li>Click đọc thêm -&gt; expand để đọc nội dung</li> <li>Tick box: Tôi cam kết, đồng ý tham gia bảo hiểm và đồng ý với Quy tắc, Điều khoản sản phẩm.</li> <li>Default: Không tick</li> <li>Click hyperlink Quy tắc, Điều khoản sản phẩm. -&gt; hiển thị dạng modal nội dung Quy tắc, Điều khoản sản phẩm của <b>Sống trọn ước mơ</b></li> <li>Click nút "&lt;" -&gt; đưa người dùng quay lại màn hình trước</li> <li>Click nút "x" -&gt; đưa người dùng quay lại màn hình Danh sách sản phẩm</li> <li>Click nút "Tiếp theo -&gt;" &gt; đưa người dùng sang màn hình Xác nhận nội dung thông tin thanh toán</li> </ul>
12	Xác nhận thông tin	Mini App	<ul style="list-style-type: none"> <li>Hiện thị thông tin màn hình</li> <li>Hiện thị readonly</li> <li><b>Lựa chọn phương thức thanh toán:</b> <ul style="list-style-type: none"> <li><b>Đăng ký thanh toán tự động TKTT</b></li> <li><b>Đăng ký Trả góp thẻ Tín dụng</b></li> <li><b>Không lựa chọn -&gt; thanh toán theo hình thức bình thường</b></li> </ul> </li> <li>Click nút Xác nhận -&gt; đưa người dùng sang màn thanh toán của MB</li> <li>Click nút "x" -&gt; đưa người dùng quay lại màn hình Danh sách sản phẩm</li> <li>Click nút "&lt;" -&gt; đưa người dùng quay lại màn hình trước đó</li> </ul>
13	Hợp đồng của tôi	Mini App	<ul style="list-style-type: none"> <li>Hiện thị thông tin màn hình</li> <li>Hiện thị: readonly</li> <li>Hiện thị theo các tab <ul style="list-style-type: none"> <li><b>Tất cả</b></li> <li><b>Combo MIC + MBAL</b></li> <li><b>MB Ageas Life</b></li> <li><b>MIC</b></li> </ul> </li> </ul>

			<ul style="list-style-type: none"> <li>● Click dấu “+” để truy vấn thông tin HĐ từ MBAL</li> <li>● -&gt; BE thực hiện call api truy vấn HĐ sang MBAL để tìm kiếm dựa vào thông tin Policy hoặc AF05.XXX KH nhập vào <ul style="list-style-type: none"> <li>○ -&gt; Hiện thị thông tin <ul style="list-style-type: none"> <li>■ -&gt; click nút “Lưu” -&gt; lưu thông tin và hiển thị ở phần HĐ MB Ageas Life nếu không thuộc các combo, nếu HĐ thuộc combo sẽ update các thông tin còn thiếu</li> <li>■ -&gt; Không click nút lưu -&gt; không lưu hoặc update thông tin các HĐ combo hoặc hiển thị trong MB Ageas Life</li> </ul> </li> <li>○ -&gt; Không hiển thị thông tin -&gt; báo lỗi</li> </ul> </li> </ul>
--	--	--	---

## 2.3. Mô tả màn hình

Link Figma:

[https://www.figma.com/file/BHMCaUAgxCdqhfVehGIIVg/MBApp\\_Portal?node-id=18884-10844&t=nChaa8NsEnNgp9Eg-0](https://www.figma.com/file/BHMCaUAgxCdqhfVehGIIVg/MBApp_Portal?node-id=18884-10844&t=nChaa8NsEnNgp9Eg-0)

### 2.3.1. Màn hình Trang chủ Mini app

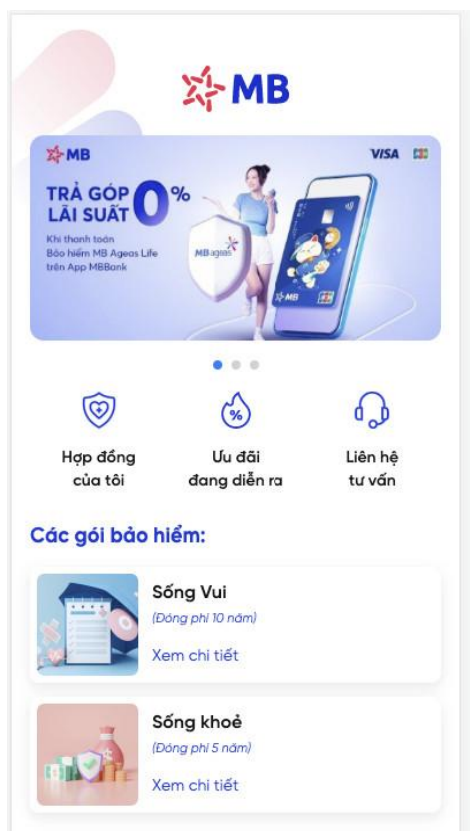
#### 2.3.1.1. Sơ đồ luồng nghiệp vụ

- N/A

#### 2.3.1.2. Sự kiện kích hoạt quy trình

- Đăng nhập vào [MB App]
- Vào chợ ứng dụng
- Click **Cổng bảo hiểm MB**
- Hiện thị màn hình Trang chủ Mini App

#### 2.3.1.3. Layout màn hình



#### 2.3.1.4. Mô tả màn hình

Field name	Type	Mandatory (Y/N)	Description
Popup cập nhật thông tin	popup		<ul style="list-style-type: none"> <li>Hiển thị popup để cập nhật thông tin nếu khách hàng thiếu các trường thông tin: <ul style="list-style-type: none"> <li>Ngày sinh</li> <li>Giới tính</li> <li>Ngày cấp</li> <li>Nơi cấp</li> </ul> </li> <li><b>BE</b> lưu lại thông tin khách hàng cập nhật vào admin</li> </ul>
Logo	Image	Y	<ul style="list-style-type: none"> <li>Hiển thị Logo của MB</li> <li>Hiển thị: readonly</li> </ul>
Banner	Image	Y	<ul style="list-style-type: none"> <li>Label</li> <li>Hiển thị: readonly</li> </ul>
Gói bảo hiểm của bạn	Icon	Y	<ul style="list-style-type: none"> <li>Hiển thị danh sách cách gói bảo hiểm mà mình đã mua</li> </ul>
Ưu đãi đang diễn	Icon	Y	<ul style="list-style-type: none"> <li>Hiển thị danh sách các ưu đãi đang có tại MB</li> </ul>

ra			
Liên hệ tư vấn	Icon	Y	<ul style="list-style-type: none"> <li>• Hiện thị màn hình gọi điện và số hotline 02473099866</li> </ul>
Các gói bảo hiểm:	Text	Y	<ul style="list-style-type: none"> <li>• Title</li> <li>• Hiện thị: readonly</li> </ul>
Sống Vui - (Đóng phí 10 năm)	Text	Y	<ul style="list-style-type: none"> <li>• Title</li> <li>• Hiện thị: readonly</li> </ul>
Sống Khoẻ (Đóng phí 5 năm)	Text	Y	<ul style="list-style-type: none"> <li>• Title</li> <li>• Hiện thị: readonly</li> </ul>
Xem chi tiết	Hyper link	Y	<ul style="list-style-type: none"> <li>• Text</li> <li>• Hyperlink</li> <li>• Click vào Xem chi tiết -&gt; sang màn hình Danh sách các gói bảo hiểm</li> </ul>

## 2.3.2. Màn hình Danh sách các gói bảo hiểm

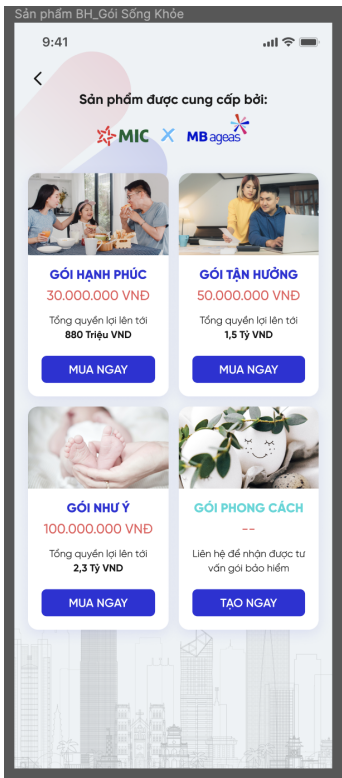
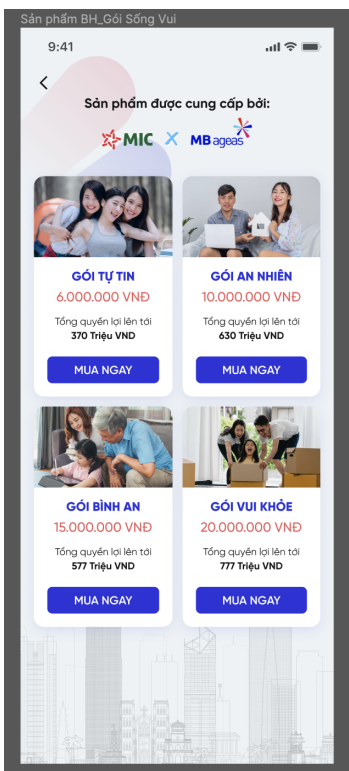
### 2.3.2.1. Sơ đồ luồng nghiệp vụ

- N/A

### 2.3.2.2. Sự kiện kích hoạt quy trình

- Click Xem chi tiết ở màn trang chủ
- Hiện thị màn hình Danh sách các gói bảo hiểm

2.3.2.3. Layout màn hình



2.3.2.4. Mô tả màn hình

Field name	Type	Mandatory (Y/N)	Description
Tên màn hình	Label	Y	<ul style="list-style-type: none"><li>Label</li><li>Hiện thị: readonly</li></ul>
Logo	Icon	Y	<ul style="list-style-type: none"><li>Hiện thị Logo của MIC và MBAL</li><li>Hiện thị: readonly</li></ul>
Danh sách gói bảo hiểm	List	Y	<ul style="list-style-type: none"><li>Gói Sống Vui: hiển thị 8 gói bảo hiểm đóng phí 10 năm</li><li>Gói Sống Khỏe: Hiển thị 8 gói bảo hiểm đóng phí 5 năm</li><li>BE ghép lại mã các gói từ base 80% main -&gt; base 100% main</li></ul>
Ảnh	Image	Y	<ul style="list-style-type: none"><li>Hiện thị ảnh của các gói bảo hiểm</li><li>Hiện thị: readonly</li></ul>
Tên gói bảo hiểm	Label	Y	<ul style="list-style-type: none"><li>Label</li><li>Hiện thị: readonly</li></ul>

Tổng giá trị gói bảo hiểm	Tex	Y	<ul style="list-style-type: none"> <li>• Hiển thị Tổng giá trị của gói mix</li> <li>• Format: x.xxx.xxx VND</li> <li>• BE tính tổng giá trị của gói theo công thức: <ul style="list-style-type: none"> <li>◦ 7 gói đã được mix sẵn</li> </ul> </li> </ul> <p>=&gt; Tổng giá trị = Giá base của các gói bên MBAL + giá trị trả về từ MIC</p> <ul style="list-style-type: none"> <li>◦ Gói Phong cách</li> </ul> <p>=&gt; Tổng giá trị = Giá base của các gói bên MBAL + (giá trị quyền lợi chính của MIC + giá trị của các quyền lợi bổ sung)</p>
Tổng quyền lợi gói bảo hiểm Lên đến <b>xxx</b> triệu/tỷ VND	Text	Y	<ul style="list-style-type: none"> <li>• Hiển thị Tổng giá trị của 7 gói mix sẵn</li> <li>• Format: xxx triệu/tỷ VND</li> <li>• <b>BE</b> tính tổng quyền lợi dựa vào công thức:</li> </ul> <p>=&gt; Giá base các gói MBAL + các gói MICCare của MIC (chỉ lấy giá trị Quyền lợi chính)</p> <p>=&gt; totalInsuranceBenefit = deathBenefit + micInsuranceBenefit.mainOne + micInsuranceBenefit.mainTwo + micInsuranceBenefit.mainThree</p>
Mua ngay	Button	Y	<ul style="list-style-type: none"> <li>• Click nút Mua ngay &gt; đưa tới màn hình Thông tin sản phẩm</li> <li>• Hiển thị thông tin quyền lợi của MIC và MBAL</li> </ul>
Tạo ngay	Button	Y	<ul style="list-style-type: none"> <li>• Click nút Tạo ngay &gt; đưa tới màn hình Thông tin sản phẩm</li> <li>• Hiển thị màn hình Thông tin sản phẩm và cho khách hàng lựa chọn 7 gói của MBAL và 5 gói MICCare của MIC</li> </ul>
<	Button		<ul style="list-style-type: none"> <li>• Click nút &lt; -&gt; đưa KH trở lại màn Trang chủ Mini App</li> </ul>

### 2.3.3. Màn hình Thông tin sản phẩm

#### 2.3.3.1. Sơ đồ luồng nghiệp vụ

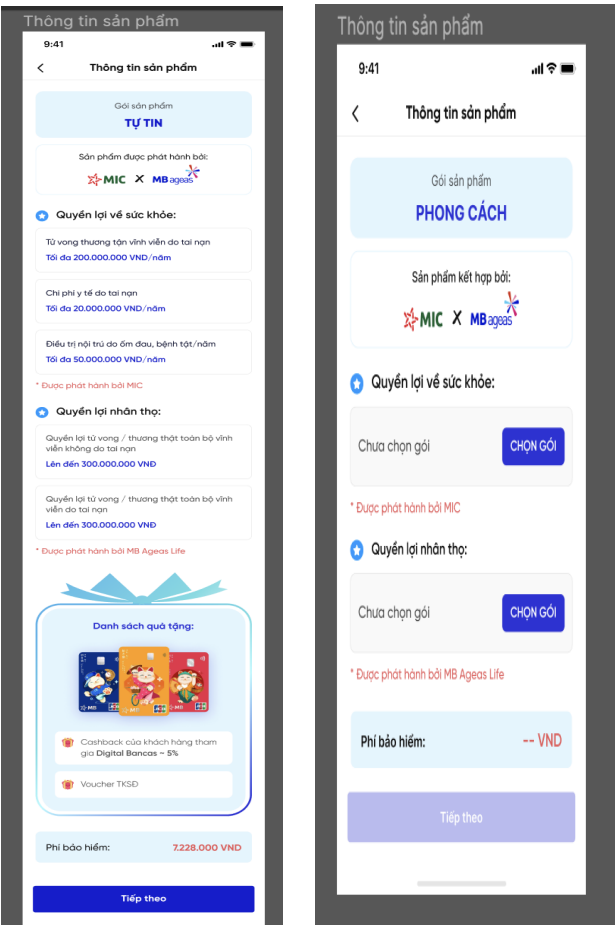
- N/A

#### 2.3.3.2. Sự kiện kích hoạt quy trình

- Click nút Mua ngay/Tạo ngay
- Hiển thị màn hình Thông tin sản phẩm



2.3.3.3. Layout màn hình



2.3.3.4. Mô tả màn hình

Field name	Type	Mandatory (Y/N)	Description
A. Thông tin 7 gói combo bảo hiểm MIC + MBAL			
Thông tin sản phẩm	Label	Y	<ul style="list-style-type: none"><li>Label</li><li>Hiển thị: readonly</li></ul>
Gói sản phẩm	Label	Y	<ul style="list-style-type: none"><li>Label</li><li>Hiển thị: readonly</li></ul>
Tên sản phẩm	Label	Y	<ul style="list-style-type: none"><li>Label</li><li>Hiển thị: readonly</li></ul>
Sản phẩm kết hợp bởi Logo MIC + MBAL	Logo	Y	<ul style="list-style-type: none"><li>Logo go MIC + MBAL</li><li>Hiển thị: readonly</li></ul>

Quyền lợi sức khỏe	Text	Y	<ul style="list-style-type: none"> <li>Text</li> <li>Hiển thị: readonly</li> <li>Mức giá trị của từng quyền lợi. Tối đa xxx VND/năm</li> <li>Format: xxx VND/năm</li> </ul>
Được phát hành bởi MIC ( <i>không áp dụng hủy trong 21 ngày</i> )	Text	Y	<ul style="list-style-type: none"> <li>Text</li> <li>Hiển thị: readonly</li> </ul>
Nội dung quyền lợi sức khỏe	Text	Y	<ul style="list-style-type: none"> <li>Text</li> <li>Hiển thị: readonly</li> </ul>
Quyền lợi nhân thọ	Text	Y	<ul style="list-style-type: none"> <li>Text</li> <li>Hiển thị: readonly</li> <li>Mức giá trị "Quyền lợi Tử vong/Thương thật toàn bộ vĩnh viễn (TTTBVV)". Lên tới xxx VND</li> <li>Format: xxx VND</li> </ul>
Được phát hành bởi MB Ageas Life	Text	Y	<ul style="list-style-type: none"> <li>Text</li> <li>Hiển thị: readonly</li> </ul>
Nội dung quyền lợi nhân thọ	Text	Y	<ul style="list-style-type: none"> <li>Text</li> <li>Hiển thị: readonly</li> </ul>
Danh sách quà tặng	Text	Y	<ul style="list-style-type: none"> <li>Text</li> <li>Nội dung fix cứng</li> <li>Hiển thị: readonly</li> <li>Danh sách quà tặng: <ul style="list-style-type: none"> <li>Tặng thẻ Hi Collection JCB 12 Con Giáp</li> <li><b>Chương trình hoàn tiền...</b></li> <li>Trả góp lãi suất 0% thẻ tín dụng khi thanh toán bảo hiểm</li> </ul> </li> <li><b>Ghi chú</b> <ul style="list-style-type: none"> <li><b>Ưu đãi áp dụng đến 25/06/2023</b></li> <li><b>(*) Áp dụng đến 15/06</b></li> <li><b>(**) Trước 15/06: nhận 1 trong 2 ưu đãi, từ 15/06: nhận đồng thời ưu đãi</b></li> </ul> </li> </ul> <p><i>*Thông tin Chương trình hoàn tiền tham khảo mục <a href="#">3.2.3.2. Thông tin quà tặng E-voucher</a></i></p>
Phí bảo hiểm	Text	Y	<ul style="list-style-type: none"> <li>Text</li> <li>Hiển thị: readonly</li> <li><b>BE</b> tính tổng quyền lợi dựa vào công thức</li> </ul>

			=> totalInsuranceBenefit = deathBenefit + micInsuranceBenefit.mainOne + micInsuranceBenefit.mainTwo + micInsuranceBenefit.mainThree
<b>B. Thông tin gói combo bảo hiểm MIC + MBAL mix theo lựa chọn khách hàng</b>			
Quyền lợi về sức khỏe	Label	Y	<ul style="list-style-type: none"> <li>Label</li> <li>Hiển thị: readonly</li> </ul>
Box hiển thị tên gói chọn	Text box	Y	<ul style="list-style-type: none"> <li>Textbox</li> <li>Hiển thị: readonly</li> <li>Place holder: Chưa chọn gói</li> </ul>
Nút Chọn gói	Button	Y	<ul style="list-style-type: none"> <li>Click Chọn gói -&gt; Hiển thị danh sách các gói của MICCare</li> </ul>
Điều khoản bảo hiểm chính	Text	Y	<ul style="list-style-type: none"> <li>Text</li> <li>Hiển thị: readonly</li> </ul>
Điều khoản bảo hiểm bổ sung	Check box		<ul style="list-style-type: none"> <li>Text</li> <li>Check box ở từng điều khoản bổ sung</li> <li>Tick vào điều khoản -&gt; BE thực hiện tính và hiển thị giá trị ở Phí bảo hiểm</li> <li>Untick -&gt; BE thực hiện trừ đi điều khoản đã bỏ tick và thay đổi giá trị ở Phí bảo hiểm</li> </ul>
Được phát hành bởi MIC ( <i>không áp dụng hủy trong 21 ngày</i> )	Text	Y	<ul style="list-style-type: none"> <li>Text</li> <li>Hiển thị: readonly</li> </ul>
Quyền lợi nhân thọ	Text	Y	<ul style="list-style-type: none"> <li>Text</li> <li>Hiển thị: readonly</li> </ul>
Box hiển thị tên gói chọn	Text box	Y	<ul style="list-style-type: none"> <li>Textbox</li> <li>Hiển thị: readonly</li> <li>Place holder: Chưa chọn gói</li> </ul>
Nút Chọn gói	Button	Y	<ul style="list-style-type: none"> <li>Click Chọn gói -&gt; Hiển thị danh sách các gói của MBAL</li> </ul>
Nội dung quyền lợi nhân thọ	Text	Y	<ul style="list-style-type: none"> <li>Text</li> <li>Các Gói đầu tư base 80% main -&gt; chuyển sang Gói Bảo vệ với base 100% main</li> <li>Hiển thị: readonly</li> <li>Mức giá trị "Quyền lợi Tử vong/Thương thật toàn bộ vĩnh viễn (TTTBVV)". Lên tới xxx VND</li> <li>Format: xxx VND</li> </ul>

Được phát hành bởi MB Ageas Life	Text	Y	<ul style="list-style-type: none"> <li>Text</li> <li>Hiển thị: readonly</li> </ul>
Phí bảo hiểm	Text	Y	<ul style="list-style-type: none"> <li>Text</li> <li>Hiển thị: readonly</li> <li>Format: xxx VND</li> <li><b>BE</b> tính tổng quyền lợi dựa vào công thức  <math>\Rightarrow \text{totalInsuranceBenefit} = \text{deathBenefit} + \text{micInsuranceBenefit.mainOne} + \text{micInsuranceBenefit.mainTwo} + \text{micInsuranceBenefit.mainThree} + (\text{subOne} + \text{subTwo} + \text{subThree} + \text{subFour} \text{ (nếu có)})</math> </li> </ul>
Nút Tiếp theo ->	Button	Y	<ul style="list-style-type: none"> <li>Click nút Tiếp theo -&gt; đi tiếp sang màn Thông tin của bạn</li> </ul>
X	Button		<ul style="list-style-type: none"> <li>Click button hiển thị Pop-up xác nhận thoát với nội dung: <ul style="list-style-type: none"> <li>Pop-up: Bạn có chắc chắn muốn thoát không?</li> <li>Button: Hủy / Xác nhận</li> </ul> </li> <li>→ Hủy: Click button-&gt; Hủy xác nhận thoát, điều hướng về màn hình hiện tại</li> <li>→ Xác nhận: Click button -&gt; Xác nhận thoát, điều hướng về màn hình trang chủ mini app.</li> </ul>
<	Button		<ul style="list-style-type: none"> <li>Click nút &lt; -&gt; đưa KH trở lại màn trước đó</li> </ul>

## 2.3.4. Màn hình Thông tin của bạn

### 2.3.4.1. Sơ đồ luồng nghiệp vụ

- N/A

### 2.3.4.2. Sự kiện kích hoạt quy trình

- Click nút Tiếp theo từ màn Thông tin sản phẩm
- Hiển thị màn hình Thông tin của bạn

### 2.3.4.3. Layout màn hình

Thông tin của bạn

☒

Bên mua bảo hiểm cũng là Người được bảo hiểm

Họ và tên

Nguyễn Thu Phương

Số giấy tờ tùy thân

013xx8238

Ngày tháng năm sinh \*

11/01/1991

Giới tính \*

Nữ

Nam

Nghề nghiệp \*

Designer

Địa chỉ thường trú \*

14 ngõ 165 Cầu Giấy, Hà Nội

Quốc tịch \*

Việt Nam

Email \*

khail.dao@gmail.com

Số điện thoại

034xxx4373

Xác nhận

☒

Bên mua bảo hiểm cũng là Người được bảo hiểm

Thông tin cá nhân

Họ và tên

Nguyễn Thu Phương

Số giấy tờ tùy thân

013xx8238

Ngày tháng năm sinh \*

11/01/1991

Giới tính \*

Nữ

Nam

Nghề nghiệp \*

Designer

Quốc tịch \*

Việt Nam

Nơi ở hiện tại \*

14 ngõ 165 Cầu Giấy, Hà Nội

Email \*

khail.dao@gmail.com

Số điện thoại

034xxx4373

Thông tin người hỗ trợ

Nhân viên tư vấn bảo hiểm

Nhập mã IC

Tên nhân viên tư vấn

Người giới thiệu

Lưu lượng bán hàng MBXXXX

Tên người giới thiệu

Người hỗ trợ

Nhập mã MBXXXX hoặc IC

Tên người hỗ trợ

Xác nhận

### 2.3.4.4. Mô tả màn hình

Field name	Type	Mandatory (Y/N)	Description
Thông tin của bạn	Label	Y	<ul style="list-style-type: none"><li>Label</li><li>Hiển thị: readonly</li></ul>
Bên mua bảo hiểm cũng là Người được bảo hiểm	Check box	Y	<ul style="list-style-type: none"><li>Checkbox</li><li>Hiển thị: readonly</li><li>Default: tick chọn và không được untick</li></ul>
Họ và tên*	Text	Y	<ul style="list-style-type: none"><li>Text</li><li>Hiển thị: readonly</li><li>BE call api sang MB để get thông tin của khách hàng -&gt; FE hiển thị lên Mini app và không được sửa</li></ul>

Số giấy tờ tùy thân*	Number	Y	<ul style="list-style-type: none"> <li>• Number</li> <li>• Format: 013xxxxx8238</li> <li>• BE call api sang MB để get thông tin của khách hàng -&gt; FE hiển thị lên Mini app và không được sửa</li> </ul>
Ngày tháng năm sinh*	Date	Y	<ul style="list-style-type: none"> <li>• Date</li> <li>• Format: dd/mm/yyyy</li> <li>• BE call api sang MB để get thông tin của khách hàng -&gt; FE hiển thị lên Mini app</li> <li>• Được quyền edit thông tin</li> <li>• Báo lỗi inline nếu không nhập: Ngày sinh bắt buộc nhập</li> </ul>
Giới tính*	Radio button	Y	<ul style="list-style-type: none"> <li>• Text</li> <li>• BE call api sang MB để get thông tin của khách hàng -&gt; FE hiển thị lên Mini app</li> <li>• Được quyền edit thông tin</li> <li>• Giá trị: <ul style="list-style-type: none"> <li>○ Nam</li> <li>○ Nữ</li> </ul> </li> </ul>
Nghề nghiệp*	Drop down	Y	<ul style="list-style-type: none"> <li>• Hiển thị: Text</li> <li>• BE call api sang MB để get thông tin của khách hàng -&gt; FE hiển thị lên Mini app</li> <li>• BE call api <b>/api/v1/occupation</b> sang MBAL để lấy list danh sách nghề nghiệp</li> <li>• Được quyền edit thông tin</li> <li>• Lựa chọn trong dropdown list</li> </ul>
Quốc tịch*	Drop down	Y	<ul style="list-style-type: none"> <li>• Hiển thị: Text</li> <li>• BE call api sang MB để get thông tin của khách hàng -&gt; FE hiển thị lên Mini app</li> <li>• BE call api sang MBAL để lấy list danh sách Quốc tịch</li> <li>• Được quyền edit thông tin</li> <li>• Lựa chọn trong dropdown list</li> </ul>
Nơi ở hiện tại*	Text	Y	<ul style="list-style-type: none"> <li>• Hiển thị: Text</li> <li>• BE call api sang MB để get thông tin của khách hàng -&gt; FE hiển thị lên Mini app</li> <li>• Được quyền edit thông tin</li> </ul>
Email*	Text	Y	<ul style="list-style-type: none"> <li>• Hiển thị: Text</li> <li>• BE call api sang MB để get thông tin của khách hàng -&gt; FE hiển thị lên Mini app</li> <li>• Được quyền edit thông tin</li> <li>• Báo lỗi inline nếu nhập không đúng định dạng: Email không đúng định dạng</li> </ul>

Số điện thoại	Number	Y	<ul style="list-style-type: none"> <li>• Hiện thị: Number</li> <li>• Format: 034xxx4373</li> <li>• BE call api sang MB để get thông tin của khách hàng -&gt; FE hiển thị lên Mini app và không được quyền edit thông tin</li> </ul>
Thông tin người hỗ trợ	Label	Y	Label Hiện thị: readonly
Nhân viên tư vấn bảo hiểm	Title	Y	Title Hiện thị: readonly
Nhập mã IC	Text box	Y	<ul style="list-style-type: none"> <li>• Place: Nhập mã IC</li> <li>• Format: ICXXX</li> <li>• Nhập mã IC &gt; hiển thị Tên nhân viên tư vấn</li> <li>• BE query trong DB thông tin mã IC -&gt; FE hiển thị ra tên của IC bên dưới và không được quyền sửa</li> <li>• Trường hợp Mã không đúng hoặc không tồn tại hiển thị pop up “Thông tin tư vấn viên không hợp lệ. Bạn vui lòng nhập lại thông tin hợp lệ hoặc bỏ trống” -&gt; tắt pop up xoá thông tin mã nhập và tên của IC</li> </ul>
Người giới thiệu	Title	Y	<ul style="list-style-type: none"> <li>• Title</li> <li>• Hiện thị: readonly</li> </ul>
Lực lượng bán hàng MBXXX	Text box	Y	<ul style="list-style-type: none"> <li>• Place: Lực lượng bán hàng MBXXX</li> <li>• Format: MBXXX</li> <li>• Nhập mã MB &gt; hiển thị tên người giới thiệu</li> <li>• BE call api sang CRM để lấy thông tin RM -&gt; FE hiển thị ra tên của LLBH MB (RM) bên dưới và không được quyền sửa</li> <li>• Trường hợp Mã không đúng hoặc không tồn tại hiển thị pop up “Thông tin người giới thiệu không hợp lệ. Bạn vui lòng nhập lại thông tin hợp lệ hoặc bỏ trống” -&gt; tắt pop up xoá thông tin mã nhập và tên của (RM)</li> </ul>
Người hỗ trợ	Title	Y	<ul style="list-style-type: none"> <li>• Title</li> <li>• Hiện thị: readonly</li> </ul>
Nhập mã MBXXX hoặc IC	Text box	Y	<ul style="list-style-type: none"> <li>• Place: Nhập mã MBXXX hoặc IC</li> <li>• Format: MBXXX/ICXXX</li> <li>• Nhập mã MB/IC &gt; hiển thị tên người hỗ trợ               <ul style="list-style-type: none"> <li>○ B1: BE call api sang CRM để check thông tin RM -&gt; nếu không có thông tin tiếp tục bước 2</li> </ul> </li> </ul>

			<ul style="list-style-type: none"> <li>○ B2: BE thực hiện query thông tin IC trong DB</li> <li>○ B3: FE hiển thị ra tên của người hỗ trợ bên dưới và không được quyền sửa</li> <li>● Trường hợp Mã không đúng hoặc không tồn tại hiển thị pop up “Thông tin người hỗ trợ không hợp lệ. Bạn vui lòng nhập lại thông tin hợp lệ hoặc bỏ trống” -&gt; tắt pop up xóa thông tin mã nhập và tên của người hỗ trợ</li> </ul>
Nút Xác nhận	Button	Y	<ul style="list-style-type: none"> <li>● Click nút Xác nhận -&gt; Show popup “Bạn có đang được nhân viên tư vấn hỗ trợ bạn về Hợp đồng bảo hiểm này không?” Không/Có</li> <li>● Có -&gt; Expand phần Thông tin người hỗ trợ để nhập mã</li> <li>● Không -&gt; đi tiếp sang màn Bảng minh họa quyền lợi bảo hiểm</li> <li>● TH1: người dùng không thay đổi thông tin <ul style="list-style-type: none"> <li>○ &gt; BE call api <b>/api/gcn_miccare</b> sang MIC để lấy số GCNBH</li> <li>○ &gt; BE call api sang MBAL để lấy thông tin BMH</li> <li>○ &gt; FE call api hiển thị màn hình BMH quyền lợi bảo hiểm/báo lỗi nếu thông tin của khách hàng không hợp lệ</li> </ul> </li> <li>● TH2: người dùng thay đổi thông tin <ul style="list-style-type: none"> <li>○ &gt; BE validate thông tin các giá trị nhập không đúng định dạng báo lỗi tương ứng (<b>tham khảo Message lỗi</b>)</li> <li>○ &gt; BE validate tuổi của khách hàng &gt; hợp lệ đi tiếp/không hợp lệ báo lỗi không cho đi tiếp (<b>tham khảo công thức tính tuổi 3.2.1.Công thức tính tuổi</b>)</li> <li>○ &gt; BE call api sang MIC và MBAL để lấy lại phí BH</li> <li>○ &gt; BE tính lại tổng phí bảo hiểm</li> <li>○ &gt; BE call api <b>/api/gcn_miccare</b> sang MIC để lấy số GCNBH</li> <li>○ &gt; BE call api sang MBAL để lấy thông tin BMH</li> </ul> </li> <li>● TH2.1: thông tin KH hợp lệ &gt; FE call api hiển thị màn BMH quyền lợi bảo hiểm</li> <li>● TH2.2: thông tin KH không hợp lệ &gt; FE call api và hiển thị lỗi <ul style="list-style-type: none"> <li>○ Ngày sinh &gt; trả về MSG01 (tham khảo Bảng mã lỗi) &gt; nhấn nút Liên hệ ngay/Đề sau</li> </ul> </li> </ul>



			<ul style="list-style-type: none"> <li> <ul style="list-style-type: none"> <li>■ Nhấn "Đề sau" &gt; tắt popup báo lỗi &gt; đứng tại màn hình hiện tại cho thay đổi lại &gt; hợp lệ &gt; check tiếp Giới tính</li> <li>■ Nhấn "Liên hệ ngay" &gt; sang màn hình gọi điện và hiển thị số hotline</li> </ul> </li> <li>○ Giới tính &gt; trả về MSG01 (tham khảo Bảng mã lỗi) &gt; nhấn nút Liên hệ ngay/Đề sau           <ul style="list-style-type: none"> <li>■ Nhấn "Đề sau" &gt; tắt popup báo lỗi &gt; đứng tại màn hình hiện tại cho thay đổi lại &gt; hợp lệ &gt; check tiếp Quốc tịch</li> <li>■ Nhấn "Liên hệ ngay" &gt; sang màn hình gọi điện và hiển thị số hotline</li> </ul> </li> <li>○ Quốc tịch &gt; trả về MSG08 (tham khảo Bảng mã lỗi) &gt; nhấn nút Liên hệ ngay/Đề sau           <ul style="list-style-type: none"> <li>■ Nhấn "Đề sau" &gt; tắt popup báo lỗi &gt; đứng tại màn hình hiện tại cho thay đổi lại &gt; hợp lệ &gt; check tiếp Nghề nghiệp</li> <li>■ Nhấn "Liên hệ ngay" &gt; sang màn hình gọi điện và hiển thị số hotline</li> </ul> </li> <li>○ Nghề nghiệp &gt; trả về MSG02 (tham khảo Bảng mã lỗi) &gt; nhấn nút Liên hệ ngay/Đề sau           <ul style="list-style-type: none"> <li>■ Nhấn "Đề sau" &gt; tắt popup báo lỗi &gt; đứng tại màn hình hiện tại cho thay đổi lại &gt; hợp lệ &gt; chuyển sang màn BMH</li> <li>■ Nhấn "Liên hệ ngay" &gt; sang màn hình gọi điện và hiển thị số hotline</li> </ul> </li> <li>● Click nút "Xác nhận" -&gt; BE call api <b>/api/ul2020/validate-bp</b> sang MBAL để validate BP           <ul style="list-style-type: none"> <li>○ <i>TH1 hợp lệ</i>: SAP trả về <b>Status = 200</b> &gt; đi tiếp tới màn gen BMH &gt; 3 câu hỏi Nộp HSYCBH</li> <li>○ <i>TH2 không hợp lệ</i>: SAP trả về <b>Status # 200 (108, 107, 110)</b> &gt; FE hiển thị popup báo lỗi tương ứng &gt; Người dùng nhấn nút <b>Liên hệ ngay/Về Trang chủ</b> &gt; FE đưa người dùng về màn tương</li> </ul> </li> </ul>
--	--	--	--

			ứng. <ul style="list-style-type: none"> <li>■ Nhấn "Về trang chủ" &gt; tắt popup báo lỗi &gt; đưa về trang chủ Mini App</li> <li>■ Nhấn "Liên hệ ngay" &gt; sang màn hình gọi điện và hiển thị số hotline</li> </ul>
X	Button		<ul style="list-style-type: none"> <li>● Click button hiển thị Pop-up xác nhận thoát với nội dung:             <ul style="list-style-type: none"> <li>- Pop-up: Bạn có chắc chắn muốn thoát không?</li> <li>- Button: Hủy / Xác nhận</li> </ul> </li> <li>➔ Hủy: Click button-&gt; Hủy xác nhận thoát, điều hướng về màn hình hiện tại</li> <li>➔ Xác nhận: Click button -&gt; Xác nhận thoát, điều hướng về màn hình trang chủ mini app.</li> </ul>
<	Button		<ul style="list-style-type: none"> <li>● Click nút &lt; -&gt; đưa KH trở lại màn trước đó</li> </ul>

## 2.3.5. Màn hình Bảng minh họa quyền lợi bảo hiểm

### 2.3.5.1. Sơ đồ luồng nghiệp vụ

- N/A

### 2.3.5.2. Sự kiện kích hoạt quy trình

- Click nút Xác nhận ở màn Thông tin của bạn
- Hiển thị màn hình BMH quyền lợi bảo hiểm

### 2.3.5.3. Layout màn hình

Chỉ tiết bảng minh họa

9:41

Bảng minh họa quyền lợi bảo hiểm X

**GÓI TỰ TIN**  
 Phí bảo hiểm: 7.228.000 VND

1

TÓM TẮT QUYỀN LỢI BẢO HIỂM SỨC KHỎE

Tử vong/thương tật toàn bộ vĩnh viễn do tai nạn

Tối đa 200.000.000 VND/năm

Chi phí y tế do tai nạn

Tối đa 20.000.000 VND/năm

Điều trị nội trú do ốm đau, bệnh tật/năm

Tối đa 50.000.000 VND/năm

2

TÓM TẮT QUYỀN LỢI BẢO HIỂM NHÂN THỌ

Quyền lợi Tử vong/Thương tật toàn bộ vĩnh viễn (TTTBVV)

Quyền lợi bảo hiểm Tử vong/TTTBVV không do tai nạn  
 Từ 100 triệu lên đến XX tỷ

Quyền lợi bảo hiểm Tử vong/TTTBVV do tai nạn  
 Trá thêm lên đến 200 triệu

Tóm tắt minh họa bảo hiểm

Đơn vị: Nghìn đồng

Thông tin			
Năm HD	Tuổi NDBH	Phí bảo hiểm cơ bản NT	Quyền lợi tử vong/ TTTBVV
10	21	6.000.000	100.000.000
15	25	6.000.000	100.000.000
69	30	6.000.000	100.000.000

Thông tin			
Năm HD	Tuổi NDBH	Phí bảo hiểm cơ bản NT	Quyền lợi tử vong/ TTTBVV
1	21	6.000.000	100.000.000
5	25	6.000.000	100.000.000
10	30	6.000.000	100.000.000

Lưu ý: Các quyền lợi bảo hiểm của Công ty và những người  
 Thương tật toàn bộ vĩnh viễn do tai nạn, và đã  
 bao gồm các khoản Thuởng duy trì hợp đồng  
 (nếu có).



Xem bảng minh họa nhân thọ

Gửi Email bảng minh họa nhân thọ


Tiếp theo →

### 2.3.5.4. Mô tả màn hình

Field name	Type	Mandatory (Y/N)	Description
Bảng minh họa quyền lợi bảo hiểm	Label	Y	<ul style="list-style-type: none"> <li>Label</li> <li>Hiện thị: readonly</li> </ul>
Ảnh	Image	Y	<ul style="list-style-type: none"> <li>Image</li> <li>Hiện thị: readonly</li> </ul>
Tên gói	Text	Y	<ul style="list-style-type: none"> <li>Text</li> <li>Hiện thị: readonly</li> </ul>
Phí bảo hiểm	Number	Y	<ul style="list-style-type: none"> <li>Number</li> <li>Hiện thị: readonly</li> <li>Format: x.xxx.xxx VND</li> </ul>
1. Tóm tắt quyền lợi bảo hiểm sức khỏe	Title	Y	<ul style="list-style-type: none"> <li>Title</li> <li>Hiện thị: readonly</li> </ul>

Tử vong/thương tật vĩnh viễn do tai nạn Tối đa xxx VND/năm	Text	Y	<ul style="list-style-type: none"> <li>Text</li> <li>Hiển thị: readonly</li> <li>Format: x.xxx.xxx VND/năm</li> </ul>
Chi phí y tế do tai nạn Tối đa xxx VND/năm	Text	Y	<ul style="list-style-type: none"> <li>Text</li> <li>Hiển thị: readonly</li> <li>Format: x.xxx.xxx VND/năm</li> </ul>
Điều trị nội trú do ốm đau, bệnh tật Tối đa xxx VND/năm	Text	Y	<ul style="list-style-type: none"> <li>Text</li> <li>Hiển thị: readonly</li> <li>Format: x.xxx.xxx VND/năm</li> </ul>
	Button	Y	<ul style="list-style-type: none"> <li>Mũi tên trở xuống</li> <li>Click vào mũi tên -&gt; Hiển thị các mục của điều khoản “Điều trị nội trú do ốm đau, bệnh tật”</li> </ul>
Ngoại trú do ốm đau, bệnh tật Tối đa xxx VND/năm	Text	Y	<ul style="list-style-type: none"> <li>Text</li> <li>Hiển thị: readonly</li> <li>Format: xxx VND/năm</li> <li><i>Điều khoản bổ sung chỉ gói nào có mới hiển thị</i></li> </ul>
	Button	Y	<ul style="list-style-type: none"> <li>Mũi tên trở xuống</li> <li>Click vào mũi tên -&gt; Hiển thị các mục của điều khoản “Điều trị ngoại trú do ốm đau, bệnh tật”</li> </ul>
Quyền lợi nha khoa Tối đa xxx VND/ lần khám và tối đa xxx VND/năm	Text	Y	<ul style="list-style-type: none"> <li>Text</li> <li>Hiển thị: readonly</li> <li>Format: xxx VND/lần khám</li> <li>Format: xxx VND/năm</li> <li><i>Điều khoản bổ sung chỉ gói nào có mới hiển thị</i></li> </ul>
Quyền lợi thai sản Tối đa xxx VND/năm	Text	Y	<ul style="list-style-type: none"> <li>Text</li> <li>Hiển thị: readonly</li> <li>Format: xxx VND/năm</li> <li><i>Điều khoản bổ sung chỉ gói nào có mới hiển thị</i></li> </ul>
Tử vong,	Text	Y	<ul style="list-style-type: none"> <li>Text</li> </ul>

thương tật toàn bộ vĩnh viễn do ốm đau, bệnh tật Tối đa xxx VND/năm			<ul style="list-style-type: none"> <li>• Hiện thị: readonly</li> <li>• Format: xxx VND/năm</li> <li>• <i>Điều khoản bổ sung chỉ gói nào có mới hiển thị</i></li> </ul>
Được phát hành bởi MIC ( <i>không áp dụng hủy trong 21 ngày</i> )	Text	Y	<ul style="list-style-type: none"> <li>• Text</li> <li>• Hiện thị: readonly</li> </ul>
Phí bảo hiểm MIC Care có thể sẽ thay đổi theo độ tuổi và tỷ lệ bồi thường năm liền trước của Người được bảo hiểm	Text	Y	<ul style="list-style-type: none"> <li>• Text</li> <li>• Hiện thị: readonly</li> </ul>
<b>2. Tóm tắt quyền lợi bảo hiểm nhân thọ</b>	Title	Y	<ul style="list-style-type: none"> <li>• Title</li> <li>• Hiện thị: readonly</li> </ul>
*Quyền lợi Tử vong/Thương tật toàn bộ vĩnh viễn (TTTBVV)	Text	Y	<ul style="list-style-type: none"> <li>• Text</li> <li>• Hiện thị: readonly</li> </ul>
Quyền lợi bảo hiểm Tử vong/TTTBVV Từ xxx triệu/tỷ trở lên	Text	Y	<ul style="list-style-type: none"> <li>• Text</li> <li>• Hiện thị: readonly</li> <li>• Format xxx triệu/tỷ</li> </ul>
Quyền lợi bảo hiểm Tử vong/TTTBVV do tai nạn Trả thêm lên đến xxx triệu/tỷ	Text	Y	<ul style="list-style-type: none"> <li>• Text</li> <li>• Hiện thị: readonly</li> <li>• Format xxx triệu/tỷ</li> </ul>

	Button	Y	<ul style="list-style-type: none"> <li>Mũi tên trở xuống</li> <li>Click vào mũi tên -&gt; Hiện thị các mục của điều khoản “Quyền lợi bảo hiểm Từ vong/TTTBVV do tai nạn”</li> </ul>
*Tóm tắt minh họa bảo hiểm	Text	Y	<ul style="list-style-type: none"> <li>Text</li> <li>Hiện thị: readonly</li> </ul>
Đơn vị: Nghìn đồng	Text	Y	<ul style="list-style-type: none"> <li>Text</li> <li>Hiện thị: readonly</li> <li>Đơn vị thể hiện giá trị trong bảng</li> </ul>
Bảng minh họa	Table	Y	<ul style="list-style-type: none"> <li>Table</li> <li>Hiện thị: readonly</li> <li>Scroll trái &lt; -&gt; phải để xem hết nội dung</li> <li>Import file pay mới cho các gói 5 năm, 10 năm base 100% main</li> </ul>
Minh họa tại ngày dd/mm/yyyy	Date	Y	<ul style="list-style-type: none"> <li>Date</li> <li>Hiện thị: readonly</li> <li>Format: dd/mm/yyyy</li> <li>Thời gian gen ra BMH</li> </ul>
Lưu ý: Nội dung lưu ý	Text	Y	<ul style="list-style-type: none"> <li>Text</li> <li>Hiện thị: readonly</li> </ul>
Xem bảng minh họa nhân thọ	Button	Y	<ul style="list-style-type: none"> <li>Button</li> <li>Click nút -&gt; hiển thị BMH chi tiết dạng modal để khách hàng xem thông tin</li> </ul>
Gửi Email bảng minh họa nhân thọ	Button	Y	<ul style="list-style-type: none"> <li>Button</li> <li>Click nút -&gt; BE call api thông tin email của KH sang MBAL và MBAL sẽ tiến hành gửi email cho khách hàng</li> </ul>
Tiếp theo ->	Button	Y	<ul style="list-style-type: none"> <li>Button</li> <li>Click nút Tiếp theo -&gt; <ul style="list-style-type: none"> <li>TH Chưa có non jetcase -&gt; sang màn Nộp hồ sơ yêu cầu bảo hiểm</li> <li>TH Đã có non jetcase -&gt; hiển thị pop up thông báo lỗi -&gt; nhấn nút Liên hệ ngay/Về Trang chủ -&gt; điều hướng theo lựa chọn của khách hàng <ul style="list-style-type: none"> <li>Nhấn "Về trang chủ" -&gt; tắt popup báo lỗi -&gt; đưa về trang chủ Mini App</li> <li>Nhấn "Liên hệ ngay" -&gt; sang màn hình gọi điện và hiển thị</li> </ul> </li> </ul> </li> </ul>

			số hotline
X	Button		<ul style="list-style-type: none"> <li>Click button hiển thị Pop-up xác nhận thoát với nội dung: <ul style="list-style-type: none"> <li>Pop-up: Bạn có chắc chắn muốn thoát không?</li> <li>Button: Hủy / Xác nhận</li> </ul> </li> <li>→ Hủy: Click button-&gt; Hủy xác nhận thoát, điều hướng về màn hình hiện tại</li> <li>→ Xác nhận: Click button -&gt; Xác nhận thoát, điều hướng về màn hình trang chủ mini app.</li> </ul>
<	Button		<ul style="list-style-type: none"> <li>Click nút &lt; -&gt; đưa KH trở lại màn trước đó</li> </ul>

## 2.3.6. Màn hình Nộp hồ sơ yêu cầu bảo hiểm (3 câu hỏi)

### 2.3.6.1. Sơ đồ luồng nghiệp vụ

- N/A

### 2.3.6.2. Sự kiện kích hoạt quy trình

- Click nút Tiếp theo ở màn BMH quyền lợi bảo hiểm
- Hiển thị màn hình Nộp hồ sơ yêu cầu bảo hiểm

2.3.6.3. Layout màn hình

9:41

Nộp hồ sơ yêu cầu bảo hiểm

Câu hỏi sức khoẻ

1

Câu hỏi 1

Trong 6 tháng qua, Quý khách có được bác sĩ hoặc chuyên gia y tế khuyến nên thực hiện bất kỳ xét nghiệm y tế, chụp chiếu, sinh thiết, hay các xét nghiệm chuẩn đoán/ điều trị nào khác không?

Có

Không

2

Câu hỏi 2

Trong 2 năm gần đây, Quý khách có phải nhập viện từ 3 ngày trở lên, hoặc đã trải qua phẫu t huật, hoặc cần liên tục dùng thuốc/ điều trị (trừ bệnh cúm hoặc ho) từ 2 tuần trở lên không ?

Có

Không

3

Câu hỏi 3

Quý khách đã từng mắc hoặc đang nghi ngờ mắc ung thư, ung thư biểu mô tại chỗ, khối u phát triển, bệnh tim, tiền tiểu đường, tiểu đường, con thiếu máu cục bộ thoáng qua, đột quỵ, bệnh thận, bệnh gan, bệnh phổi, rối loạn tiêu hóa, rối loạn sinh dục, HIV hoặc AIDS, bất kỳ dạng nhiễm khuẩn nào đó về mắt hoặc thính giác hoặc khuyết tật về thể chất?

Có

Không

Thông tin khác

1

Câu hỏi 1

Quý Khách hàng có thuộc trường hợp: Là công dân hoặc thường trú tại Hoa Kỳ; hoặc sinh tại Hoa Kỳ; hoặc có địa chỉ thường trú, địa chỉ tạm trú, địa chỉ liên lạc, gửi thư tại Hoa Kỳ; hoặc có số điện thoại tại Hoa Kỳ; hoặc có Yêu cầu thanh toán từ một tài khoản này sang tài khoản khác ở Hoa Kỳ; hoặc có Giấy tờ ủy quyền hiện hành cho người có địa chỉ tại Hoa Kỳ hay không?

Có

Không

Cam kết

Cam kết của bên mua bảo hiểm/người được bảo hiểm/người đại diện theo pháp luật của người được bảo hiểm

Tôi/chúng tôi cam kết và đồng ý rằng:

1. Tại thời điểm yêu cầu tham gia bảo hiểm, Tôi hiện đang cư trú tại Việt Nam.

Đọc thêm

Lưu ý quan trọng

1. Đề nghị Quý khách kiểm tra lại toàn bộ Yêu cầu bảo hiểm để đảm bảo rằng Quý khách hoàn toàn hài lòng và đồng ý với thông tin đã khai báo trước

Đọc thêm





Tôi cam kết, đồng ý tham gia bảo hiểm và đồng ý với Quy tắc, Điều khoản sản phẩm.

Tiếp theo

2.3.6.4. Mô tả màn hình

Field name	Type	Mandatory (Y/N)	Description
Nộp hồ sơ yêu cầu bảo hiểm	Label	Y	<ul style="list-style-type: none"><li>Label</li><li>Hiển thị: readonly</li></ul>
Câu hỏi sức khoẻ	Label	Y	<ul style="list-style-type: none"><li>Label</li><li>Hiển thị: readonly</li></ul>
<div></div>	Button	Y	<ul style="list-style-type: none"><li>Mũi tên trở xuống</li><li>Click vào mũi tên -&gt; Hiện thị 3 câu hỏi sức khoẻ</li></ul>
Câu hỏi 1 Trong 6 tháng qua, Quý khách có được bác sĩ hoặc...?	Radio button	Y	<ul style="list-style-type: none"><li>Giá trị<ul style="list-style-type: none"><li>Có</li><li>Không</li></ul></li><li>Default: Không</li></ul>



Câu hỏi 2 Trong 2 năm gần đây, Quý khách có phải nhập viện...?	Radio button	Y	<ul style="list-style-type: none"> <li>• Giá trị <ul style="list-style-type: none"> <li>◦ Có</li> <li>◦ Không</li> </ul> </li> <li>• Default: Không</li> </ul>
Câu hỏi 3 Quý khách đã từng mắc hoặc đang nghi ngờ mắc ...?	Radio button	Y	<ul style="list-style-type: none"> <li>• Giá trị <ul style="list-style-type: none"> <li>◦ Có</li> <li>◦ Không</li> </ul> </li> <li>• Default: Không</li> </ul>
<b>Thông tin khác</b>			
	Button	Y	<ul style="list-style-type: none"> <li>• Mũi tên trở xuống</li> <li>• Click vào mũi tên -&gt; Hiện thị 1 câu hỏi thông tin khác</li> <li>• Hiện thị: readonly</li> </ul>
Câu hỏi 1 Quý Khách hàng có thuộc trường hợp: ...?	Radio button	Y	<ul style="list-style-type: none"> <li>• Giá trị <ul style="list-style-type: none"> <li>◦ Có</li> <li>◦ Không</li> </ul> </li> <li>• Default: Không</li> </ul>
Cam kết	Title	Y	<ul style="list-style-type: none"> <li>• Title</li> <li>• Hiện thị: readonly</li> </ul>
	Button	Y	<ul style="list-style-type: none"> <li>• Mũi tên trở xuống</li> <li>• Click vào mũi tên -&gt; Hiện thị nội dung cam kết và lưu ý</li> </ul>
Đọc thêm 	Button	Y	<ul style="list-style-type: none"> <li>• Button</li> <li>• Click vào nút Đọc thêm -&gt; expand và hiển thị hết nội dung phần cam kết</li> </ul>
Lưu ý	Title	Y	<ul style="list-style-type: none"> <li>• Title</li> <li>• Hiện thị: readonly</li> </ul>
Đọc thêm 	Button	Y	<ul style="list-style-type: none"> <li>• Button</li> <li>• Click vào nút Đọc thêm -&gt; expand và hiển thị hết nội dung phần lưu ý</li> </ul>
Tôi cam kết, đồng ý tham gia bảo hiểm và đồng ý với Quy tắc, Điều khoản sản phẩm.	Check box	Y	<ul style="list-style-type: none"> <li>• Ô check box</li> <li>• Default: không tick</li> </ul>

Quy tắc, Điều khoản sản phẩm	Hyperlink	Y	<ul style="list-style-type: none"> <li>• Hyperlink</li> <li>• Click vào phần hyperlink &gt; hiển thị dạng modal nội dung Quy tắc, Điều khoản sản phẩm</li> </ul>
Tiếp theo ->	Button	Y	<ul style="list-style-type: none"> <li>• Nhấn nút "Tiếp theo -&gt;"</li> <li>• Thực hiện lần lượt theo các bước check:</li> <li>• Bước 1: đọc Cam kết và Lưu ý quan trọng: <ul style="list-style-type: none"> <li>○ Đã đọc -&gt; chuyển bước check 2</li> <li>○ Chưa đọc -&gt; show MSG03 -&gt; đóng popup, tự động extend phần Cam kết và Lưu ý</li> </ul> </li> <li>• Bước 2: check box <ul style="list-style-type: none"> <li>○ TH chưa check box -&gt; show MSG04 &gt; tắt pop up và cho người dùng tích chọn</li> <li>○ TH đã check box -&gt; chuyển bước check 3</li> </ul> </li> <li>• Bước 3: chọn câu hỏi khác <ul style="list-style-type: none"> <li>○ Chọn Có ít nhất 1 câu hỏi chọn Có -&gt; show MSG05 &gt; Liên hệ ngay/Đóng <ul style="list-style-type: none"> <li>■ Liên hệ ngay &gt; Điều hướng sang màn hình gọi điện với số hotline</li> <li>■ Để sau &gt; Tắt popup &gt; Cho sửa lại thông tin &gt; Hợp lệ &gt; check bước 4</li> </ul> </li> <li>○ Chọn Không -&gt; chuyển bước 4</li> </ul> </li> <li>• Bước 4: check câu hỏi sức khỏe <ul style="list-style-type: none"> <li>○ Trường hợp all chọn Không → chuyển màn hình Xác nhận thông tin</li> <li>○ Trường hợp &gt;= 1 câu trả lời Có → hiển thị MSG05 &gt; Tắt popup &gt; Cho sửa lại thông tin &gt; Hợp lệ &gt; chuyển màn hình Xác nhận thông tin</li> </ul> </li> <li>• BE call api sang MIC để lấy thông tin GCNBH</li> <li>• BE call api sang MBAL để lấy thông tin AF number. Format: AF xxx</li> <li>• FE đưa người dùng sang màn Xác nhận thông tin</li> <li>• Click nút "Để sau" ở pop up thông báo không đủ đk tham gia bảo hiểm (MSG05) <ul style="list-style-type: none"> <li>○ FE call api sang BE thông tin đáp án của người dùng</li> <li>○ BE xử lý thông tin và lưu DB</li> </ul> </li> </ul>

X	Button		<ul style="list-style-type: none"> <li>Click button hiển thị Pop-up xác nhận thoát với nội dung: <ul style="list-style-type: none"> <li>Pop-up: Bạn có chắc chắn muốn thoát không?</li> <li>Button: Hủy / Xác nhận</li> </ul> </li> <li>→ Hủy: Click button-&gt; Hủy xác nhận thoát, điều hướng về màn hình hiện tại</li> <li>→ Xác nhận: Click button -&gt; Xác nhận thoát, điều hướng về màn hình trang chủ mini app.</li> </ul>
<	Button		<ul style="list-style-type: none"> <li>Click nút &lt; -&gt; đưa KH trở lại màn trước đó</li> </ul>

## 2.3.7. Màn hình Nộp hồ sơ yêu cầu bảo hiểm (Full câu hỏi)

### 2.3.7.1. Sơ đồ luồng nghiệp vụ

- N/A

### 2.3.7.2. Sự kiện kích hoạt quy trình

- Click nút Tiếp theo ở màn BMH quyền lợi bảo hiểm
- Hiển thị màn hình Nộp hồ sơ yêu cầu bảo hiểm

### 2.3.7.3. Layout màn hình

9:41

< Nộp hồ sơ yêu cầu bảo hiểm

Câu hỏi chi tiết sức khỏe ^

2 Câu hỏi 2

a. Quý khách có đang tham gia hoặc dự định tham gia các hoạt động nguy hiểm như leo núi, nhảy dù, nhào lộn trên không, bay cá nhân, đua xe ô tô/mô tô/xe đạp, đua ngựa, săn bắn, đấm bốc, lặn không ?

Có ☐ Không ☐

b. Quý khách có tham gia vào hoạt động hoặc nghề nghiệp nào liên quan đến tốc độ cao, di chuyển bằng đường hàng không, di chuyển bằng đường biển mà không phải với tư cách là hành khách.

Có ☐ Không ☐

c. Quý khách có dự định (trong vòng 06 tháng) đi nước ngoài không ?

Có ☐ Không ☐

1 2 3 4 5 6 7

Tiếp theo →

9:41

< Nộp hồ sơ yêu cầu bảo hiểm

Câu hỏi chi tiết sức khỏe ^

10 Câu hỏi 10

a. Quý khách có Yêu cầu bảo hiểm nào về nhân thọ, tai nạn, thương tật, bệnh hiểm nghèo, nằm viện có quyết định bị tạm hoãn, từ chối, chấp thuận bảo hiểm có điều kiện (tăng phí, loại trừ trách nhiệm bảo hiểm) hay không ?

Có ☐ Không ☐

b. Quý khách đã từng nộp đơn yêu cầu giải quyết quyền lợi bảo hiểm cho bất kỳ Hợp đồng bảo hiểm nào trước đây chưa ?

Có ☐ Không ☐

c. Quý khách có Yêu cầu bảo hiểm và/ hoặc Hợp đồng bảo hiểm nhân thọ với MBAL hoặc Công ty bảo hiểm khác không ?

Có ☐ Không ☐

4 5 6 7 8 9 10

Tiếp theo →

#### 2.3.7.4. Mô tả màn hình

Field Name	Type	Max length	Mandatory (Y/N)	Description
<b>I. Thông tin chính</b>				
Tất cả các câu hỏi, khi chuyển sang màn hình câu hỏi khác, trường hợp chưa nhập (chọn) câu trả lời → highlight border và hiển thị line thông báo theo mô tả ở từng trường				
1.1. Câu hỏi về sức khỏe				
Câu hỏi 1	Lable			

Chiều cao (cm)	Textbox		Y	<ul style="list-style-type: none"> <li>• Nhập số dương, cho phép nhập số thập phân (tối đa 1 ký tự, phân tách bằng dấu chấm)</li> <li>• Trường hợp nhập số nguyên → tối đa 3 ký tự (vd: 999); trường hợp nhập số thập phân → tối đa 4 ký tự (vd: 343.8)</li> <li>• Min =1; Max = 999.9</li> <li>• Trường hợp nhập số 0 đằng trước: <ul style="list-style-type: none"> <li>o Với số nguyên: khi nhấn ra ngoài → tự động remove tất cả số 0 đằng trước</li> <li>o Với số thập phân: khi nhấn ra ngoài → tự động remove số 0 đằng trước (vd: 000.2 → 0.2)</li> </ul> </li> <li>• Trường hợp nhập số 0 cuối cùng sau dấu thập phân → khi nhấn ra ngoài tự động remove số 0 và dấu chấm (vd: 32.0 → 32)</li> <li>• Trường hợp ký tự không hợp lệ hoặc &gt; max length → tự động remove</li> <li>• Trường hợp nhỏ &lt; min → hiển thị line thông báo: “Giá trị nhập không nhỏ hơn {min}”</li> <li>• Trường hợp không nhập → hiển thị line thông báo: “Vui lòng nhập đầy đủ thông tin”</li> </ul>
----------------	---------	--	---	--

Cân nặng (kg)	Textbox		Y	<ul style="list-style-type: none"> <li>• Cho phép nhập số dương, thập phân (tối đa 1 ký tự, phân tách bằng dấu chấm)</li> <li>• Trường hợp nhập số nguyên → tối đa 3 ký tự (vd: 999); trường hợp nhập số thập phân → tối đa 4 ký tự (vd: 343.8)</li> <li>• Min =1; Max = 999.9</li> <li>• Trường hợp ký tự không đúng định dạng hoặc &gt; max length → tự động remove</li> <li>• Trường hợp nhập số 0 đằng trước: <ul style="list-style-type: none"> <li>o Với số nguyên: khi nhấn ra ngoài → tự động remove tất cả số 0 đằng trước</li> <li>o Với số thập phân: khi nhấn ra ngoài → tự động remove số 0 đằng trước (vd: 000.2 → 0.2)</li> </ul> </li> <li>• Trường hợp nhập số 0 cuối cùng sau dấu thập phân → khi nhấn ra ngoài tự động remove số 0 và dấu chấm (vd: 32.0 → 32)</li> <li>• Trường hợp không nhập → hiển thị line thông báo: “Vui lòng nhập đầy đủ thông tin”</li> <li>• Trường hợp nhỏ &lt; min → hiển thị line thông báo: “Giá trị nhập không nhỏ hơn {min}”</li> </ul>
Quý khách có tăng hoặc giảm quá 5 kg cân nặng trong một năm vừa qua không?	Select box		Y	<ul style="list-style-type: none"> <li>• Button chọn: Tăng/ Giảm/ Không</li> <li>• Mặc định: chọn Không</li> </ul>

Tăng/ giảm	Combo box/ Textbox	3	Y	<ul style="list-style-type: none"> <li>Trường hợp chọn Không: không hiển thị</li> <li>Trường hợp chọn Tăng/ Giảm → hiển thị ô combo box chọn số cân tăng/ giảm. Đồng thời cho phép nhập giá trị</li> <li>Min = 1; Max = 999</li> <li>Mặc định: để 1</li> <li>Đơn vị tính: kg</li> <li>Cho phép nhập số thập phân (tối đa 1 ký tự, phân tách bằng dấu chấm)</li> <li>Trường hợp nhập không đúng định dạng hoặc &gt; max length → tự động remove</li> <li>Trường hợp không nhập → hiển thị line thông báo: “Vui lòng nhập đầy đủ thông tin”</li> </ul>
Lý do*	Textbox	255	Y	<ul style="list-style-type: none"> <li>Trường hợp chọn Không: không hiển thị</li> <li>Hiển thị khi chọn Tăng/ Giảm</li> <li>Nhập text</li> <li>Trường hợp nhập &gt; max =&gt; tự động remove</li> <li>Trường hợp không nhập → hiển thị line thông báo: “Vui lòng nhập đầy đủ thông tin”</li> </ul>
1.2. Nghề nghiệp và dự định đi nước ngoài				
Câu 2	Lable			
a. Quý khách có đang tham gia....	Radio button		Y	<ul style="list-style-type: none"> <li>Button chọn: Có/ Không</li> <li>Mặc định chọn: chọn Không</li> </ul>

Chi tiết các hoạt động nguy hiểm*	Text box	255	Y	<ul style="list-style-type: none"> <li>• Hiện thị khi chọn Có; không hiển thị khi chọn Không</li> <li>• Nhập text</li> <li>• Trường hợp nhập &gt; max =&gt; tự động remove</li> <li>• Trường hợp không nhập → hiển thị line thông báo: “Vui lòng nhập đầy đủ thông tin”</li> </ul>
b. Quý khách có tham gia các hoạt động hoặc ...	Radio button		Y	<ul style="list-style-type: none"> <li>• Button chọn: Có/ Không</li> <li>• Mặc định chọn: chọn Không</li> </ul>
Chi tiết*	Textbox	255	Y	<ul style="list-style-type: none"> <li>• Hiện thị khi chọn Có; Không hiển thị khi chọn Không</li> <li>• Nhập text</li> <li>• Trường hợp nhập &gt; max → tự động remove</li> <li>• Trường hợp không nhập → hiển thị line thông báo: “Vui lòng nhập đầy đủ thông tin”</li> </ul>
c. Quý khách có dự định (trong vòng 06 tháng) đi nước ngoài không?	Radio button		Y	<ul style="list-style-type: none"> <li>• 2 button chọn: Có/ Không</li> <li>• Mặc định chọn: chọn Không</li> </ul>
Quốc gia*	Combo box		Y	<ul style="list-style-type: none"> <li>• Hiện thị khi chọn Có; Không hiển thị khi chọn Không</li> <li>• Mặc định chọn: giá trị đầu tiên trong danh sách</li> </ul>



Mục đích di chuyển*	Textbox	255	Y	<ul style="list-style-type: none"> <li>• Hiện thị khi chọn Có; Không hiện thị khi chọn Không</li> <li>• Nhập text</li> <li>• Trường hợp nhập &gt; max → tự động remove</li> <li>• Trường hợp không nhập → hiện thị line thông báo: “Vui lòng nhập đầy đủ thông tin”</li> </ul>
---------------------	---------	-----	---	--

### 1.3. Các thói quen sinh hoạt cá nhân

Câu 3	Lable		Y	
Quý khách có hút thuốc lá, thuốc lào,...	Radio button		Y	<ul style="list-style-type: none"> <li>• Button chọn: Có/ Không</li> <li>• Mặc định chọn: chọn Không</li> </ul>
Loại thuốc*	Textbox	60	Y	<ul style="list-style-type: none"> <li>• Hiện thị khi chọn Có</li> <li>• Nhập text</li> <li>• Trường hợp nhập &gt; max → tự động remove</li> <li>• Trường hợp không nhập → hiện thị line thông báo: “Vui lòng nhập đầy đủ thông tin”</li> </ul>
Số lượng sử dụng hàng ngày (điều/ngày)*	Textbox		Y	<ul style="list-style-type: none"> <li>• Hiện thị khi chọn Có; không hiện thị khi chọn Không</li> <li>• Nhập số nguyên dương. Trường hợp nhập không đúng định dạng → tự động remove</li> <li>• Max = 9999, Min = 1</li> <li>• Trường hợp không nhập hoặc nhập &lt; min hoặc &gt; max → hiện thị line thông báo: : “Vui lòng nhập đầy đủ thông tin.”</li> </ul>

Số năm sử dụng tính đến hiện tại (năm)*	Textbox	4	Y	<ul style="list-style-type: none"> <li>• Hiện thị khi chọn Có; không hiển thị khi chọn Không</li> <li>• Nhập số nguyên dương. Trường hợp nhập không đúng định dạng hoặc &gt; max length → tự động remove</li> <li>• Max = 9999, Min = 1</li> <li>• Trường hợp không nhập → hiển thị line thông báo: “Vui lòng nhập đầy đủ thông tin”</li> </ul>
Câu 4	Lable		Y	
Quý khách có sử dụng rượu, bia không?	Radio button		Y	<ul style="list-style-type: none"> <li>• Button chọn: Có/ Không</li> <li>• Mặc định: chọn Không</li> </ul>
Loại đồ uống*	Chexbox		Y	<ul style="list-style-type: none"> <li>• Loại chọn: Rượu/ Bia</li> <li>• Hiện thị khi chọn Có</li> <li>• Mặc định: chọn Không</li> <li>• Trường hợp không chọn → hiển thị line thông báo: “Vui lòng nhập đầy đủ thông tin”</li> </ul>
Số lượng rượu uống mỗi lần (ml)*	Textbox	4	Y	<ul style="list-style-type: none"> <li>• Hiện thị khi chọn Rượu</li> <li>• Nhập số nguyên dương. Trường hợp nhập không đúng định dạng hoặc &gt; max length → tự động remove</li> <li>• Max = 9999; Min = 1</li> <li>• Trường hợp không nhập → hiển thị line thông báo: “Vui lòng nhập đầy đủ thông tin”</li> </ul>

Tần suất uống*	Combo box		Y	<ul style="list-style-type: none"> <li>• Hiện thị khi chọn Rượu</li> <li>• Danh sách chọn: Hàng ngày/ Hàng tuần/ Thỉnh thoảng</li> <li>• Trường hợp không chọn → hiển thị line thông báo: “Vui lòng nhập đầy đủ thông tin”</li> </ul>
Số lượng bia uống mỗi lần (ml)*	Textbox	4	Y	<ul style="list-style-type: none"> <li>• Hiện thị khi chọn Bia</li> <li>• Nhập số nguyên dương. Trường hợp nhập không đúng định dạng hoặc &gt; max length → tự động remove</li> <li>• Max = 9999; Min = 1</li> <li>• Trường hợp không nhập → hiển thị line thông báo: “Vui lòng nhập đầy đủ thông tin”</li> </ul>
Tần suất uống*	Combo box		Y	<ul style="list-style-type: none"> <li>• Hiện thị khi chọn Bia</li> <li>• Danh sách chọn: Hàng ngày/ Hàng tuần/ Thỉnh thoảng</li> <li>• Trường hợp không chọn → hiển thị line thông báo: “Vui lòng nhập đầy đủ thông tin”</li> </ul>
Câu 5	Lable		Y	
Quý khách đã từng hoặc đang sử dụng...	Radio button		Y	<ul style="list-style-type: none"> <li>• Loại chọn: Có/ không</li> <li>• Mặc định: chọn Không</li> </ul>
Chi tiết*	Textbox	255	Y	<ul style="list-style-type: none"> <li>• Hiện thị khi chọn Có</li> <li>• Nhập text</li> <li>• Trường hợp nhập &gt; max → tự động remove</li> </ul>

				<ul style="list-style-type: none"> <li>Trường hợp không nhập → hiển thị line thông báo: “Vui lòng nhập đầy đủ thông tin”</li> </ul>
1.4. Thông tin về gia đình				
Câu 6	Lable		Y	
Có ai trong số Cha/mẹ/Anh chị em ruột...,bệnh tim (bệnh cơ phì đại, triệu chứng Brugada),	Radio button		Y	<ul style="list-style-type: none"> <li>Loại chọn: Có/ không</li> <li>Mặc định: chọn Không</li> </ul>
Thành viên gia đình 1	Lable			<ul style="list-style-type: none"> <li>Hiển thị khi chọn: Có</li> </ul>
Họ và tên*	Textbox	40	Y	<ul style="list-style-type: none"> <li>Hiển thị khi chọn: Có</li> <li>Nhập text</li> <li>Trường hợp nhập &gt; max → tự động remove</li> <li>Trường hợp không nhập → hiển thị line thông báo: “Vui lòng nhập đầy đủ thông tin”</li> </ul>
Mối quan hệ với BMBH*	Combo box		Y	<ul style="list-style-type: none"> <li>Hiển thị khi chọn: Có</li> <li>List giá trị: tham khảo mục lục ở dưới</li> <li>Mặc định chọn: giá trị đầu</li> </ul>

Tuổi còn sống/ đã mất*	Textbox	3	Y	<ul style="list-style-type: none"> <li>• Hiện thị khi chọn: Có</li> <li>• Nhập số nguyên dương. Trường hợp nhập không đúng định dạng hoặc &gt; max length → Tự động remove</li> <li>• Min = 1, Max = 999</li> <li>• Trường hợp không nhập → hiển thị line thông báo: “Vui lòng nhập đầy đủ thông tin”</li> </ul>
Tình trạng sức khỏe hoặc Nguyên nhân tử vong (nếu đã chết)*	Textbox	40	Y	<ul style="list-style-type: none"> <li>• Hiện thị khi chọn: Có</li> <li>• Nhập text</li> <li>• Trường hợp nhập &gt; max → tự động remove</li> <li>• Trường hợp không nhập → hiển thị line thông báo: “Vui lòng nhập đầy đủ thông tin”</li> </ul>
Thêm thành viên	Button			<ul style="list-style-type: none"> <li>• Click button → hiển thị thêm list nhập Thành viên gia đình, số thứ tự tăng dần</li> </ul>

Xóa	Button			<ul style="list-style-type: none"> <li>Click button, hệ thống hiển thị popup Xác nhận xóa             <ul style="list-style-type: none"> <li>Lable: Thông báo</li> <li>Content: Bạn có chắc chắn muốn xóa thông tin này</li> <li>button: Xóa/ Bỏ qua                 <ul style="list-style-type: none"> <li>Click Bỏ qua: đóng popup</li> <li>Click Xóa:                     <ul style="list-style-type: none"> <li>Trường hợp chỉ có 1 thành viên → xóa dữ liệu đã nhập cho các trường của thành viên đó</li> <li>Trường hợp có <math>\geq 2</math> thành viên → xóa toàn bộ nội dung của thành viên đó, đẩy thứ tự các thành viên lên</li> </ul> </li> </ul> </li> </ul> </li> </ul>
-----	--------	--	--	--

#### 1.5. Lịch sử về sức khỏe và y tế

Câu 7	Lable			
Quý khách đã từng được khám, từng	Lable		Y	

được chẩn đoán,...				
a. Đau ngực, các rối loạn nhịp tim,...	Radio button		Y	<ul style="list-style-type: none"> <li>• 2 button chọn: Có/ Không</li> <li>• Mặc định: chọn Không</li> </ul>
Chi tiết*	Textbox	255	Y	<ul style="list-style-type: none"> <li>• Hiện thị khi chọn Có</li> <li>• Nhập text</li> <li>• Trường hợp nhập &gt; max → tự động remove</li> <li>• Trường hợp không nhập → hiển thị line thông báo: “Vui lòng nhập đầy đủ thông tin”</li> </ul>
b. Bệnh nội tiết, đái tháo đường thai kỳ,...	Radio button		Y	<ul style="list-style-type: none"> <li>• 2 button chọn: Có/ Không</li> <li>• Mặc định: chọn Không</li> </ul>
Chi tiết*	Textbox	255	Y	<ul style="list-style-type: none"> <li>• Hiện thị khi chọn Có</li> <li>• Nhập text</li> <li>• Trường hợp nhập &gt; max → tự động remove</li> <li>• Trường hợp không nhập → hiển thị line thông báo: “Vui lòng nhập đầy đủ thông tin”</li> </ul>
c. Bệnh về mắt, rối loạn thị giác,..., ù tai mạn tính,...	Radio button		Y	<ul style="list-style-type: none"> <li>• 2 button chọn: Có/ Không</li> <li>• Mặc định: chọn Không</li> </ul>

Chi tiết*	Textbox	255	Y	<ul style="list-style-type: none"> <li>• Hiện thị khi chọn Có</li> <li>• Nhập text</li> <li>• Trường hợp nhập &gt; max → tự động remove</li> <li>• Trường hợp không nhập → hiển thị line thông báo: “Vui lòng nhập đầy đủ thông tin”</li> </ul>
d. Bệnh Hen phế quản, ho ra máu,...	Radio button		Y	<ul style="list-style-type: none"> <li>• 2 button chọn: Có/ Không</li> <li>• Mặc định: chọn Không</li> </ul>
Chi tiết*	Textbox	255	Y	<ul style="list-style-type: none"> <li>• Hiện thị khi chọn Có</li> <li>• Nhập text</li> <li>• Trường hợp nhập &gt; max → tự động remove</li> <li>• Trường hợp không nhập → hiển thị line thông báo: “Vui lòng nhập đầy đủ thông tin”</li> </ul>
e. Bệnh hệ thống tạo máu, bệnh tủy xương,...	Radio button		Y	<p>2 button chọn: Có/ Không</p> <p>Mặc định: chọn Không</p>
Chi tiết*	Textbox	255	Y	<ul style="list-style-type: none"> <li>• Hiện thị khi chọn Có</li> <li>• Nhập text</li> <li>• Trường hợp nhập &gt; max → tự động remove</li> <li>• Trường hợp không nhập → hiển thị line thông báo: “Vui lòng nhập đầy đủ thông tin”</li> </ul>
f. Xơ gan, bệnh não gan,...	Radio button		Y	<ul style="list-style-type: none"> <li>• 2 button chọn: Có/ Không</li> <li>• Mặc định: chọn Không</li> </ul>



Chi tiết*	Textbox	255	Y	<ul style="list-style-type: none"> <li>• Hiện thị khi chọn Có</li> <li>• Nhập text</li> <li>• Trường hợp nhập &gt; max → tự động remove</li> <li>• Trường hợp không nhập → hiển thị line thông báo: “Vui lòng nhập đầy đủ thông tin”</li> </ul>
g. Albumin niệu, hồng cầu niệu,...	Radio button		Y	<ul style="list-style-type: none"> <li>• 2 button chọn: Có/ Không</li> <li>• Mặc định: chọn Không</li> </ul>
Chi tiết*	Textbox	255	Y	<ul style="list-style-type: none"> <li>• Hiện thị khi chọn Có</li> <li>• Nhập text</li> <li>• Trường hợp nhập &gt; max → tự động remove</li> <li>• Trường hợp không nhập → hiển thị line thông báo: “Vui lòng nhập đầy đủ thông tin”</li> </ul>
h. Đột quy, động kinh, co giật,...	Radio button		Y	<ul style="list-style-type: none"> <li>• 2 button chọn: Có/ Không</li> <li>• Mặc định: chọn Không</li> </ul>
Chi tiết*	Textbox	255	Y	<ul style="list-style-type: none"> <li>• Hiện thị khi chọn Có</li> <li>• Nhập text</li> <li>• Trường hợp nhập &gt; max → tự động remove</li> <li>• Trường hợp không nhập → hiển thị line thông báo: “Vui lòng nhập đầy đủ thông tin”</li> </ul>
i. Bệnh lý ung thư hoặc u lành tính,...	Radio button		Y	<ul style="list-style-type: none"> <li>• 2 button chọn: Có/ Không</li> <li>• Mặc định: chọn Không</li> </ul>

Chi tiết*	Textbox	255	Y	<ul style="list-style-type: none"> <li>• Hiện thị khi chọn Có</li> <li>• Nhập text</li> <li>• Trường hợp nhập &gt; max → tự động remove</li> <li>• Trường hợp không nhập → hiện thị line thông báo: “Vui lòng nhập đầy đủ thông tin”</li> </ul>
j. Bệnh miễn dịch, bệnh hệ thống,...	Radio button		Y	<ul style="list-style-type: none"> <li>• 2 button chọn: Có/ Không</li> <li>• Mặc định: chọn Không</li> </ul>
Chi tiết*	Textbox	255	Y	<ul style="list-style-type: none"> <li>• Hiện thị khi chọn Có</li> <li>• Nhập text</li> <li>• Trường hợp nhập &gt; max → tự động remove</li> <li>• Trường hợp không nhập → hiện thị line thông báo: “Vui lòng nhập đầy đủ thông tin”</li> </ul>
k. Nghiện rượu, lạm dụng chất kích thích hoặc ma túy, rối loạn tâm thần, trầm cảm, các rối loạn/bệnh lý tâm lý hoặc tâm thần, rối loạn hành vi và các rối loạn tâm thần khác.	Radio button		Y	<ul style="list-style-type: none"> <li>• 2 button chọn: Có/ Không</li> <li>• Mặc định: chọn Không</li> </ul>

Chi tiết*	Textbox	255	Y	<ul style="list-style-type: none"> <li>• Hiện thị khi chọn Có</li> <li>• Nhập text</li> <li>• Trường hợp nhập &gt; max → tự động remove</li> <li>• Trường hợp không nhập → hiển thị line thông báo: “Vui lòng nhập đầy đủ thông tin”</li> </ul>
l. Các bệnh qua đường tình dục...	Radio button		Y	<ul style="list-style-type: none"> <li>• 2 button chọn: Có/ Không</li> <li>• Mặc định: chọn Không</li> </ul>
Chi tiết*	Textbox	255	Y	<ul style="list-style-type: none"> <li>• Hiện thị khi chọn Có</li> <li>• Nhập text</li> <li>• Trường hợp nhập &gt; max → tự động remove</li> <li>• Trường hợp không nhập → hiển thị line thông báo: “Vui lòng nhập đầy đủ thông tin”</li> </ul>
m. Dị tật, khuyết tật, bệnh lý bẩm sinh	Radio button		Y	<ul style="list-style-type: none"> <li>• 2 button chọn: Có/ Không</li> <li>• Mặc định: chọn Không</li> </ul>
Chi tiết*	Textbox	255	Y	<ul style="list-style-type: none"> <li>• Hiện thị khi chọn Có</li> <li>• Nhập text</li> <li>• Trường hợp nhập &gt; max → tự động remove</li> <li>• Trường hợp không nhập → hiển thị line thông báo: “Vui lòng nhập đầy đủ thông tin”</li> </ul>
n. Bệnh lý về da liễu, nổi hạch...	Radio button		Y	<ul style="list-style-type: none"> <li>• 2 button chọn: Có/ Không</li> <li>• Mặc định: chọn Không</li> </ul>

Chi tiết*	Textbox	255	Y	<ul style="list-style-type: none"> <li>• Hiện thị khi chọn Có</li> <li>• Nhập text</li> <li>• Trường hợp nhập &gt; max → tự động remove</li> <li>• Trường hợp không nhập → hiển thị line thông báo: “Vui lòng nhập đầy đủ thông tin”</li> </ul>
Câu 8	Lable		Y	
Hiện tại quý khách có đang được điều trị bằng loại thuốc nào không?	Radio button		Y	<ul style="list-style-type: none"> <li>• 2 button chọn: Có/ Không</li> <li>• Mặc định: chọn Không</li> </ul>
Loại thuốc*	Textbox	60	Y	<ul style="list-style-type: none"> <li>• Hiện thị khi chọn Có</li> <li>• Nhập text</li> <li>• Trường hợp nhập &gt; max → tự động remove</li> <li>• Trường hợp không nhập → hiển thị line thông báo: “Vui lòng nhập đầy đủ thông tin”</li> </ul>
Lý do sử dụng*	Textbox	255	Y	<ul style="list-style-type: none"> <li>• Hiện thị khi chọn Có</li> <li>• Nhập text</li> <li>• Trường hợp nhập &gt; max → tự động remove</li> <li>• Trường hợp không nhập → hiển thị line thông báo: “Vui lòng nhập đầy đủ thông tin”</li> </ul>
Câu 9	Lable		Y	

Trong vòng 5 năm trở lại đây, Quý khách có...	Radio button		Y	<ul style="list-style-type: none"> <li>• 2 button chọn: Có/ Không</li> <li>• Mặc định: chọn Không</li> <li>• Trường hợp chọn Có, hiển thị list check box bên dưới</li> </ul>
Do khám sức khỏe định kỳ, thai sản,... kết quả bình thường	Radio button		Y	<ul style="list-style-type: none"> <li>• Hiển thị khi chọn Có</li> <li>• Mặc định: không tích chọn</li> </ul>
Do khám sức khỏe định kỳ, thai sản,... yếu tố bất thường	Radio button		Y	<ul style="list-style-type: none"> <li>• Hiển thị khi chọn Có</li> <li>• Mặc định: không tích chọn</li> <li>• Trường hợp tích chọn → hiển thị trường Chi tiết</li> </ul>
Chi tiết*	Textbox	255	Y	<ul style="list-style-type: none"> <li>• Hiển thị khi chọn Có</li> <li>• Nhập text</li> <li>• Trường hợp nhập &gt; max → tự động remove</li> <li>• Trường hợp không nhập → hiển thị line thông báo: “Vui lòng nhập đầy đủ thông tin”</li> </ul>
Do các bệnh lý, triệu chứng bất thường	Radio button		Y	<ul style="list-style-type: none"> <li>• Hiển thị khi chọn Có</li> <li>• Mặc định: không tích chọn</li> <li>• Trường hợp tích chọn → hiển thị trường Chi tiết</li> </ul>
Chi tiết*	Textbox	255	Y	<ul style="list-style-type: none"> <li>• Hiển thị khi chọn Có</li> <li>• Nhập text</li> <li>• Trường hợp nhập &gt; max → tự động remove</li> <li>• Trường hợp không nhập → hiển thị line thông báo: “Vui lòng nhập đầy đủ thông tin”</li> </ul>

1.6. Câu hỏi bổ sung đối với người được bảo hiểm là phụ nữ

Câu 10	Lable			· Hiện thị khi Giới tính của khách hàng là Nữ
a. Số con hiện tại	Textbox			<ul style="list-style-type: none"> <li>• Nhập số nguyên dương. Trường hợp nhập không đúng định dạng → tự động remove</li> <li>• Min = 1; Max = 99</li> <li>• Trường hợp không nhập hoặc nhập &lt; min hoặc &gt; max → hiện thị line thông báo: “Vui lòng nhập đầy đủ thông tin. Số không vượt quá 99”</li> <li>• Trường hợp nhập số 0 đằng trước, bấm ra ngoài → tự động remove số 0</li> </ul>
b. Hiện tại có đang mang thai không?	Radio button		Y	<ul style="list-style-type: none"> <li>• Button chọn: Có/ Không</li> <li>• Mặc định: chọn Không</li> </ul>
Đây là lần mang thai thứ mấy*	Textbox		Y	<ul style="list-style-type: none"> <li>• Hiện thị khi chọn Có</li> <li>• Nhập số nguyên dương. Trường hợp nhập không đúng định dạng → tự động remove</li> <li>• Min = 1; Max = 99</li> <li>• Trường hợp không nhập hoặc nhập &lt; min hoặc &gt; max → hiện thị line thông báo: “Vui lòng nhập đầy đủ thông tin. Số không vượt quá 200”</li> </ul>

Ngày dự kiến sinh (ngày/tháng/năm)*	Date		Y	<ul style="list-style-type: none"> <li>• Hiện thị khi chọn Có</li> <li>• Cho phép nhập hoặc chọn theo lịch. Nhập không đúng định dạng → tự động remove</li> <li>• Ngày &gt; ngày hiện tại. Trường hợp nhập &lt;= Ngày hiện tại → hiển thị line thông báo “Ngày dự sinh phải lớn hơn ngày hiện tại”</li> <li>• Format: dd/mm/yyyy</li> <li>• Trường hợp không nhập → hiển thị line thông báo “Vui lòng nhập đầy đủ thông tin”</li> </ul>
c. Có bất thường gì trong các lần mang thai và sinh đẻ trước đây không	Radio button		Y	<ul style="list-style-type: none"> <li>• Button chọn: Có/ Không</li> <li>• Mặc định: chọn Không</li> </ul>
Chi tiết*	Textbox	255	Y	<ul style="list-style-type: none"> <li>• Hiện thị khi chọn Có</li> <li>• Nhập text</li> <li>• Trường hợp nhập &gt; max → tự động remove</li> <li>• Trường hợp không nhập → hiển thị line thông báo: “Vui lòng nhập đầy đủ thông tin”</li> </ul>
d. Quý khách đã từng có rối loạn...	Radio button		Y	<ul style="list-style-type: none"> <li>• Button chọn: Có/ Không</li> <li>• Mặc định: chọn Không</li> </ul>

Chi tiết*	Textbox	255	Y	<ul style="list-style-type: none"> <li>• Hiện thị khi chọn Có</li> <li>• Nhập text</li> <li>• Trường hợp nhập &gt; max → tự động remove</li> <li>• Trường hợp không nhập → hiện thị line thông báo: “Vui lòng nhập đầy đủ thông tin”</li> </ul>
e. Quý khách đã từng có kết quả bất thường...	Radio button		Y	<ul style="list-style-type: none"> <li>• Button chọn: Có/ Không</li> <li>• Mặc định: chọn Không</li> </ul>
Chi tiết*	Textbox	255	Y	<ul style="list-style-type: none"> <li>• Hiện thị khi chọn Có</li> <li>• Nhập text</li> <li>• Trường hợp nhập &gt; max → tự động remove</li> <li>• Trường hợp không nhập → hiện thị line thông báo: “Vui lòng nhập đầy đủ thông tin”</li> </ul>
1.7. Thông tin về hồ sơ và hợp đồng bảo hiểm nhân thọ và bảo hiểm khác				
Câu 11	Lable			<ul style="list-style-type: none"> <li>• Với giới tính Nam: Câu 10</li> </ul>
a. Quý khách có yêu cầu bảo hiểm...	Radio button			<ul style="list-style-type: none"> <li>• Button chọn: Có/ Không</li> <li>• Mặc định: chọn Không</li> </ul>
HĐBH/ YCBH 1	Lable			<ul style="list-style-type: none"> <li>• Hiện thị khi chọn Có</li> </ul>



Tên Công ty bảo hiểm*	Textbox	100	Y	<ul style="list-style-type: none"> <li>• Hiện thị khi chọn Có</li> <li>• Nhập text</li> <li>• Trường hợp nhập &gt; max → tự động remove</li> <li>• Trường hợp không nhập → hiện thị line thông báo: “Vui lòng nhập đầy đủ thông tin”</li> </ul>
Số hợp đồng*	Textbox	20	Y	<ul style="list-style-type: none"> <li>• Hiện thị khi chọn Có</li> <li>• Nhập text</li> <li>• Trường hợp nhập &gt; max → tự động remove</li> <li>• Trường hợp không nhập → hiện thị line thông báo: “Vui lòng nhập đầy đủ thông tin”</li> </ul>
Số tiền bảo hiểm*	Textbox	11	Y	<ul style="list-style-type: none"> <li>• Hiện thị khi chọn Có</li> <li>• Nhập số nguyên dương. Trường hợp nhập không đúng định dạng hoặc &gt; max ký tự → tự động remove</li> <li>• Min = 1; Max = 99,999,999,999</li> <li>• Đơn vị tính: mặc định VND</li> <li>• Trường hợp không nhập → hiện thị line thông báo: “Vui lòng nhập đầy đủ thông tin”</li> </ul>
Nguyên nhân từ chối/tạm hoãn/chấp thuận bảo hiểm*	Textbox	255	Y	<ul style="list-style-type: none"> <li>• Hiện thị khi chọn Có</li> <li>• Nhập text</li> <li>• Trường hợp nhập &gt; max → tự động remove</li> <li>• Trường hợp không nhập → hiện thị line thông báo: “Vui lòng nhập đầy đủ thông tin”</li> </ul>

Ngày/ tháng/ năm*	Date		Y	<ul style="list-style-type: none"> <li>• Hiện thị khi chọn Có</li> <li>• Cho phép nhập hoặc chọn theo lịch. Trường hợp nhập không đúng định dạng → tự động remove</li> <li>• Format: dd/mm/yyyy</li> <li>• Trường hợp không nhập → hiển thị line thông báo: “Vui lòng nhập đầy đủ thông tin”</li> </ul>
Tình trạng*	Combo box		Y	<ul style="list-style-type: none"> <li>• Hiện thị khi chọn Có</li> <li>• Danh sách chọn: Chấp thuận/ Từ Chối/ Tạm hoãn</li> <li>• Mặc định: không chọn gì</li> <li>• Trường hợp không chọn → hiển thị line thông báo: “Vui lòng nhập đầy đủ thông tin”</li> </ul>
Thêm	Button			<ul style="list-style-type: none"> <li>• Click Button → hiển thị thêm list HĐBH/ YCBH, số thứ tự tăng dần</li> </ul>

Xóa	Button			<ul style="list-style-type: none"> <li>Click button, hệ thống hiển thị popup Xác nhận xóa</li> <li>Lable: Thông báo</li> <li>Content: Bạn có chắc chắn muốn xóa thông tin này</li> <li>button: Xóa/ Bỏ qua <ul style="list-style-type: none"> <li>Click Bỏ qua: đóng popup</li> <li>Click Xóa: <ul style="list-style-type: none"> <li>Trường hợp chỉ có 1 HĐBH/ HSYC → xóa dữ liệu đã nhập cho các trường của thành viên đó</li> <li>Trường hợp có <math>\geq 2</math> HĐBH/ HSYC → xóa toàn bộ nội dung của thành viên đó, đẩy thứ tự các thành viên lên</li> </ul> </li> </ul> </li> </ul>
b. Quý khách đã từng nộp đơn ...	Radio button			<ul style="list-style-type: none"> <li>Button chọn: Có/ Không</li> <li>Mặc định: chọn Không</li> </ul>
HĐBH/ YCBH 1	Lable			<ul style="list-style-type: none"> <li>Hiển thị khi chọn Có</li> </ul>
Tên Công ty bảo hiểm*	Textbox	100	Y	<ul style="list-style-type: none"> <li>Hiển thị khi chọn Có</li> <li>Nhập text</li> <li>Trường hợp nhập <math>&gt; \text{max}</math> → tự động remove</li> <li>Trường hợp không nhập → hiển thị line thông báo: “Vui lòng nhập đầy đủ thông tin”</li> </ul>

Số hợp đồng*	Textbox	20	Y	<ul style="list-style-type: none"> <li>• Hiện thị khi chọn Có</li> <li>• Nhập text</li> <li>• Trường hợp nhập &gt; max → tự động remove</li> <li>• Trường hợp không nhập → hiện thị line thông báo: “Vui lòng nhập đầy đủ thông tin”</li> </ul>
Số tiền bảo hiểm*	Textbox	11	Y	<ul style="list-style-type: none"> <li>• Hiện thị khi chọn Có</li> <li>• Nhập số nguyên dương. Trường hợp nhập không đúng định dạng hoặc &gt; max ký tự → tự động remove</li> <li>• Min = 1; Max = 99,999,999,999</li> <li>• Đơn vị tính: mặc định VND</li> <li>• Trường hợp không nhập → hiện thị line thông báo: “Vui lòng nhập đầy đủ thông tin”</li> </ul>
Nguyên nhân nộp yêu cầu giải quyết quyền lợi*	Textbox	255	Y	<ul style="list-style-type: none"> <li>• Hiện thị khi chọn Có</li> <li>• Nhập text</li> <li>• Trường hợp nhập &gt; max → tự động remove</li> <li>• Trường hợp không nhập → hiện thị line thông báo: “Vui lòng nhập đầy đủ thông tin”</li> </ul>
Ngày/ tháng/ năm*	Date		Y	<ul style="list-style-type: none"> <li>• Hiện thị khi chọn Có</li> <li>• Cho phép nhập hoặc chọn theo lịch. Trường hợp nhập không đúng định dạng → tự động remove</li> <li>• Format: dd/mm/yyyy</li> <li>• Trường hợp không nhập → hiện thị line thông báo: “Vui lòng nhập đầy đủ thông tin”</li> </ul>

Tình trạng*	Combo box	500	Y	<ul style="list-style-type: none"> <li>• Hiện thị khi chọn Có</li> <li>• Danh sách chọn: Hoạt động/ Tạm dừng/ Hủy</li> <li>• Mặc định: không chọn gì</li> <li>• Trường hợp không chọn → hiện thị line thông báo: “Vui lòng nhập đầy đủ thông tin”</li> </ul>
Thêm	Button			<ul style="list-style-type: none"> <li>• Click Button → hiển thị thêm list HĐBH/ YCBH, số thứ tự tăng dần</li> </ul>
Xóa	Button			<ul style="list-style-type: none"> <li>• Click button, hệ thống hiển thị popup Xác nhận xóa</li> <li>• Label: Thông báo</li> <li>• Content: Bạn có chắc chắn muốn xóa thông tin này</li> <li>• button: Xóa/ Bỏ qua <ul style="list-style-type: none"> <li>○ Click Bỏ qua: đóng popup</li> <li>○ Click Xóa: <ul style="list-style-type: none"> <li>■ Trường hợp chỉ có 1 HĐBH/ HSYC → xóa dữ liệu đã nhập cho các trường của thành viên đó</li> <li>■ Trường hợp có <math>\geq 2</math> HĐBH/ HSYC → xóa toàn bộ nội dung của thành viên đó, đẩy thứ tự các thành viên lên</li> </ul> </li> </ul> </li> </ul>
c. Quý khách có yêu cầu bảo hiểm...	Radio button		Y	<ul style="list-style-type: none"> <li>• Button chọn: Có/ Không</li> <li>• Mặc định: chọn Không</li> </ul>

HĐBH/ YCBH 1	Lable			<ul style="list-style-type: none"> <li>• Hiện thị khi chọn Có</li> </ul>
Tên Công ty bảo hiểm*	Textbox	100	Y	<ul style="list-style-type: none"> <li>• Hiện thị khi chọn Có</li> <li>• Nhập text</li> <li>• Trường hợp nhập &gt; max → tự động remove</li> <li>• Trường hợp không nhập → hiển thị line thông báo: “Vui lòng nhập đầy đủ thông tin”</li> </ul>
Số YCBH/ HĐBH*	Textbox	20	Y	<ul style="list-style-type: none"> <li>• Hiện thị khi chọn Có</li> <li>• Nhập text</li> <li>• Trường hợp nhập &gt; max → tự động remove</li> <li>• Trường hợp không nhập → hiển thị line thông báo: “Vui lòng nhập đầy đủ thông tin”</li> </ul>
Số tiền bảo hiểm*	Textbox	11	Y	<ul style="list-style-type: none"> <li>• Hiện thị khi chọn Có</li> <li>• Nhập số nguyên dương. Trường hợp nhập không đúng định dạng hoặc &gt; max ký tự → tự động remove</li> <li>• Min = 1; Max = 99,999,999,999</li> <li>• Đơn vị tính: mặc định VND</li> <li>• Trường hợp không nhập → hiển thị line thông báo: “Vui lòng nhập đầy đủ thông tin”</li> </ul>

Ngày YCBH/ Ngày hiệu lực HĐBH*	Date		Y	<ul style="list-style-type: none"> <li>• Hiện thị khi chọn Có</li> <li>• Cho phép nhập hoặc chọn theo lịch. Trường hợp nhập không đúng định dạng → tự động remove</li> <li>• Format: dd/mm/yyyy</li> <li>• Trường hợp không nhập → hiện thị line thông báo: “Vui lòng nhập đầy đủ thông tin”</li> </ul>
Thêm	Button			<ul style="list-style-type: none"> <li>• Click Button → hiển thị thêm list HĐBH/ YCBH, số thứ tự tăng dần</li> </ul>
Xóa	Button			<ul style="list-style-type: none"> <li>• Click button, hệ thống hiển thị popup Xác nhận xóa</li> <li>• Lable: Thông báo</li> <li>• Content: Bạn có chắc chắn muốn xóa thông tin này</li> <li>• button: Xóa/ Bỏ qua <ul style="list-style-type: none"> <li>○ Click Bỏ qua: đóng popup</li> <li>○ Click Xóa: <ul style="list-style-type: none"> <li>■ Trường hợp chỉ có 1 HĐBH/ HSYC → xóa dữ liệu đã nhập cho các trường của thành viên đó</li> <li>■ Trường hợp có <math>\geq 2</math> HĐBH/ HSYC → xóa toàn bộ nội dung của thành viên đó, đẩy thứ tự các thành viên lên</li> </ul> </li> </ul> </li> </ul>
Nếu Quý khách đã trả lời CÓ cho bất kỳ câu hỏi nào...	Lable			

<p>Xin vui lòng cung cấp chứng từ y tế liên quan</p>	<p>Button</p>			<ul style="list-style-type: none"> <li>● Validate file được tải lên: <ul style="list-style-type: none"> <li>○ Định dạng: file PDF, ảnh (jpg, jpeg, png, live). Check chỉ cho phép tải file đúng định dạng</li> <li>○ Dung lượng tối đa: 5mb</li> <li>○ Cho phép chọn nhiều file tải cùng lúc</li> <li>○ Số lượng file tối đa được phép tải: tạm thời để giới hạn 15</li> </ul> </li> <li>● Click button Tải file lên, check lần lượt các bước: <ul style="list-style-type: none"> <li>○ B1: check số lượng file đã tải lên: <ul style="list-style-type: none"> <li>■ Trường hợp = 15 → hiển thị popup thông báo: <ul style="list-style-type: none"> <li>■ Title: Thông báo</li> <li>■ Name:</li> <li>■ Số lượng file quý khách đã đạt mức tối đa cho phép (15 file). Vui lòng xóa file đã chọn trước đó nếu muốn tải lại.</li> <li>■ Button: Đóng: đóng popup, giữ nguyên màn hình</li> <li>■ Trường hợp &lt; 15 mở màn hình chọn file, khách hàng chọn file tải lên → chuyển bước check 2</li> </ul> </li> </ul> </li> <li>○ B2: check số lượng file còn được tải lên x (15 - số file đã tải lên)</li> <li>○ Trường hợp số file KH chọn &gt; x → hiển thị popup thông báo:</li> </ul> </li> </ul>
--	---------------	--	--	--



				<ul style="list-style-type: none"> <li>○ Title: Thông báo</li> <li>○ Name: Chỉ được phép tải lên tối đa 15 file. Vui lòng kiểm tra lại số lượng file đã chọn (số lượng file quý khách còn được tải lên là x file).</li> <li>○ Button: <ul style="list-style-type: none"> <li>■ Đóng: đóng popup, giữ nguyên màn hình</li> <li>■ Chọn lại: cho phép chọn file để tải lại</li> <li>■ Trường hợp hợp lệ: chuyển bước check 3</li> </ul> </li> <li>○ B3: check định dạng file</li> <li>○ Trường hợp <math>\geq 1</math> file không đúng định dạng <math>\rightarrow</math> hiển thị popup thông báo:</li> <li>○ Title: Thông báo</li> <li>○ Name: Chỉ được phép chọn file có định dạng: PDF, jpg, jpeg, png, live. Vui lòng chọn lại file.</li> <li>○ Button: <ul style="list-style-type: none"> <li>■ Đóng: đóng popup, giữ nguyên màn hình</li> <li>■ Tải lại: cho phép chọn file để tải lại</li> <li>■ Trường hợp hợp lệ: chuyển B4</li> </ul> </li> <li>○ B4: check dung lượng file</li> <li>○ Trường hợp <math>\geq 1</math> file không dung lượng vượt quá dung lượng cho phép <math>\rightarrow</math> hiển thị popup thông báo:</li> <li>○ Title: Thông báo</li> <li>○ Name: Chỉ được phép chọn file có dung lượng nhỏ hơn 5mb. Vui lòng chọn lại file.</li> </ul>
--	--	--	--	--

				<ul style="list-style-type: none"> <li>○ Button: <ul style="list-style-type: none"> <li>■ Đóng: đóng popup, giữ nguyên màn hình</li> <li>■ Tải lại: cho phép chọn file để tải lại</li> <li>■ Trường hợp hợp lệ: tải file và hiển thị trên danh sách</li> </ul> </li> </ul>
Danh sách file	Text			<ul style="list-style-type: none"> <li>● Hiển thị danh sách file đã tải lên</li> <li>● Tên file để hiển thị đầy đủ tên</li> </ul>
Icon	Button			<ul style="list-style-type: none"> <li>● Click button, hệ thống hiển thị popup Xác nhận xóa</li> <li>● Label: Thông báo</li> <li>● Content: Bạn có chắc chắn muốn xóa thông tin này</li> <li>● button: Xóa/ Bỏ qua <ul style="list-style-type: none"> <li>○ Click Bỏ qua: đóng popup</li> <li>○ Click Xóa: xóa file đã tải lên</li> </ul> </li> </ul>
1.8. Thông tin khác				
Quý khách hàng có thuộc trường hợp:...	Radio button		Y	<ul style="list-style-type: none"> <li>● Button chọn: Có/ Không</li> <li>● Mặc định: Không</li> </ul>
1.9. Cam kết				
Mặc định: thu gọn				
Nội dung	Text			<ul style="list-style-type: none"> <li>● Theo design</li> </ul>

Đọc thêm	Button			<ul style="list-style-type: none"> <li>Click button → show nội dung chi tiết</li> </ul>
Thu gọn	Button			<ul style="list-style-type: none"> <li>Hiển thị khi click button Đọc thêm</li> <li>Click button → thu gọn nội dung</li> </ul>
1.10. Lưu ý quan trọng Mặc định: thu gọn				
Nội dung	Text			<ul style="list-style-type: none"> <li>Theo design</li> </ul>
Đọc thêm	Button			<ul style="list-style-type: none"> <li>Click button → show nội dung chi tiết</li> </ul>
Thu gọn	Button			<ul style="list-style-type: none"> <li>Hiển thị khi click button Đọc thêm</li> <li>Click button → thu gọn nội dung</li> </ul>
Tôi cam kết,...	Check box			<ul style="list-style-type: none"> <li>Mặc định không chọn</li> </ul>
II. Action				
Tiếp theo	Button			<ul style="list-style-type: none"> <li>Click button “Tiếp theo” -&gt; Chuyển sang trang câu hỏi tiếp theo.</li> </ul>

1, 2, 3,..	Button			<ul style="list-style-type: none"> <li>Số thứ tự trang</li> <li>Hệ thống check, nếu người dùng đã xem trang nhưng chưa hoàn thành hết các câu hỏi → highlight số trang đó</li> <li>Click button → mở trang câu hỏi tương ứng</li> </ul>
Hoàn thành	Button			<ul style="list-style-type: none"> <li>Click button “Tiếp theo” check thông tin lần lượt các bước sau: <ul style="list-style-type: none"> <li>Bước 1: Khách hàng đã đọc thông tin Cam kết, Lưu ý: chuyển sang bước check 2</li> <li>Khách hàng chưa đọc thông tin: hiển thị MSG03 -&gt; đóng popup -&gt; tự động extend nội dung cam kết và lưu ý</li> </ul> </li> <li>Bước 2: Check checkbox <ul style="list-style-type: none"> <li>Đã tích: chuyển sang bước check 3.</li> <li>Chưa tích: hiển thị MSG04</li> </ul> </li> <li>Bước 3: check câu hỏi Thông tin khác <ul style="list-style-type: none"> <li>Chọn Không -&gt; chuyển sang màn hình Xác nhận thông tin thanh toán</li> <li>Chọn Có -&gt; show MSG05, không cho đi tiếp</li> </ul> </li> </ul>

X	Button			<ul style="list-style-type: none"> <li>Click button hiển thị Pop-up xác nhận thoát với nội dung: <ul style="list-style-type: none"> <li>Pop-up: Bạn có chắc chắn muốn thoát không?</li> <li>Button: Hủy / Xác nhận</li> </ul> </li> <li>→ Hủy: Click button-&gt; Hủy xác nhận thoát, điều hướng về màn hình hiện tại</li> <li>→ Xác nhận: Click button -&gt; Xác nhận thoát, điều hướng về màn hình trang chủ mini app.</li> </ul>
<	Button			<ul style="list-style-type: none"> <li>Click nút &lt; -&gt; đưa KH trở lại màn trước đó</li> </ul>

## 2.3.8. Màn hình Xác nhận thông tin

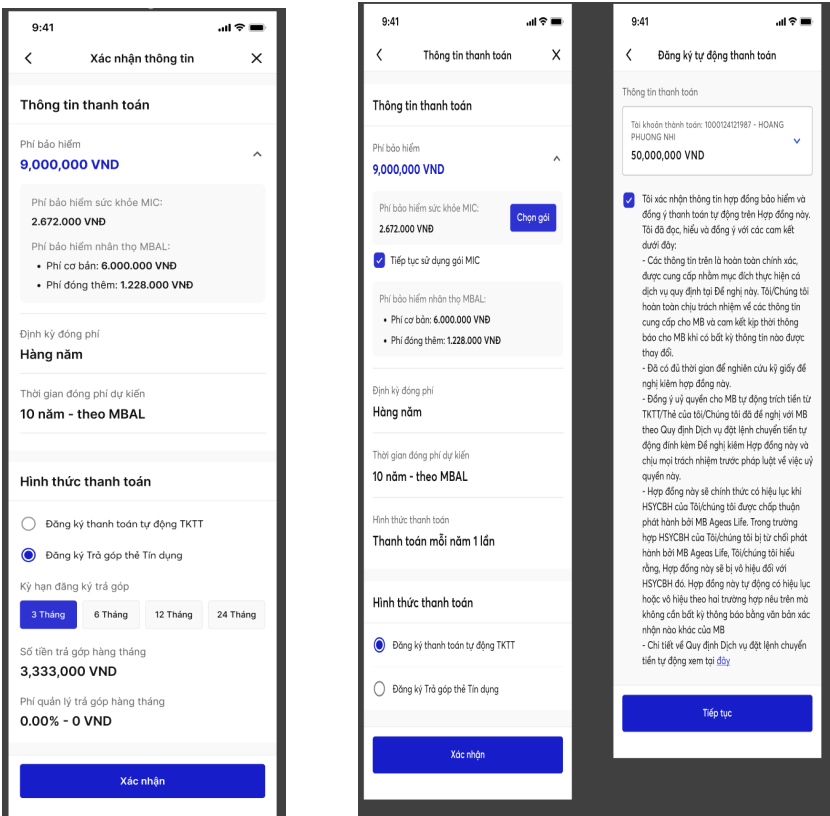
### 2.3.8.1. Sơ đồ luồng nghiệp vụ

- N/A


### 2.3.8.2. Sự kiện kích hoạt quy trình

- Click nút tiếp theo ở màn Nộp HSYCBH
- Hiển thị màn hình Xác nhận thông tin

2.3.8.3. Layout màn hình



2.3.8.4. Mô tả màn hình

Field name	Type	Mandatory (Y/N)	Description
Xác nhận thông tin	Label	Y	<ul style="list-style-type: none"><li>Label</li><li>Hiển thị: readonly</li></ul>
Thông tin thanh toán	Label	Y	<ul style="list-style-type: none"><li>Label</li><li>Hiển thị: readonly</li></ul>
Phí bảo hiểm	Text	Y	<ul style="list-style-type: none"><li>Text</li><li>Hiển thị: readonly</li><li>Tổng phí bảo hiểm</li><li>Format: x.xxx.xxx VND</li></ul>
	Button	Y	<ul style="list-style-type: none"><li>Mũi tên trỏ xuống</li><li>Click vào mũi tên -&gt; Hiển thị phí bảo hiểm của MIC và MBAL</li></ul>
Phí bảo hiểm sức khỏe MIC	Text	Y	<ul style="list-style-type: none"><li>Hiển thị: readonly</li><li>Format: x.xxx.xxx VND</li></ul>

Phí bảo hiểm nhân thọ	Text	Y	<ul style="list-style-type: none"> <li>• Hiện thị: readonly</li> <li>• Phí cơ bản</li> <li>• Phí đóng thêm (<i>gói nào có mới hiển thị</i>)</li> <li>• Format: x.xxx.xxx VND</li> </ul>
Định kỳ đóng phí	Text	Y	<ul style="list-style-type: none"> <li>• Hiện thị: Hàng năm</li> <li>• Format: text</li> </ul>
Thời gian đóng phí	Number	Y	<ul style="list-style-type: none"> <li>• Hiện thị: xx năm - theo MBAL</li> <li>• Format: xx năm</li> </ul>
Hình thức thanh toán	Text	Y	<ul style="list-style-type: none"> <li>• Title</li> <li>• Hiện thị: readonly</li> </ul>
			<ul style="list-style-type: none"> <li>• Hiện thị option lựa chọn thanh toán</li> <li>• Được quyền bỏ tick nếu đã tick chọn</li> <li>• Default: không tick chọn</li> <li>• Tick chọn -&gt; BE call api đăng ký Thu hộ tự động cho HĐ của MBAL và MIC <ul style="list-style-type: none"> <li>○ Ô check box xác nhận đã đọc Quy định về dịch vụ đặt lệnh chuyển tiền tự động của khách hàng để tiếp tục đăng ký. <ul style="list-style-type: none"> <li>■ Default: không tích chọn</li> <li>■ hyperlink tại chữ “<a href="#">đây</a>” trong nội dung của ô check box</li> </ul> </li> <li>○ Thành công -&gt; tự động thanh toán theo kỳ thanh toán HĐ của MBAL</li> <li>○ Không thành công -&gt; thông báo lỗi</li> </ul> </li> </ul> <p><b>Nội dung tại ô check box:</b>  Tôi xác nhận thông tin hợp đồng bảo hiểm và đồng ý thanh toán tự động trên Hợp đồng này. Tôi đã đọc, hiểu và đồng ý với các cam kết dưới đây:</p> <ul style="list-style-type: none"> <li>• Các thông tin trên là hoàn toàn chính xác, được cung cấp nhằm mục đích thực hiện cá dịch vụ quy định tại Đề nghị này. Tôi/Chúng tôi hoàn toàn chịu trách nhiệm về các thông tin cung cấp cho MB và cam kết kịp thời thông báo cho MB khi có bất kỳ thông tin nào được thay đổi.</li> <li>• Đã có đủ thời gian để nghiên cứu kỹ giấy đề nghị kèm hợp đồng này.</li> <li>• Đồng ý uỷ quyền cho MB tự động trích tiền từ</li> </ul>
Đăng ký thanh toán tự động	Text/ Tickbox	Y	

			<p>TKTT/Thẻ của tôi/Chúng tôi đã đề nghị với MB theo Quy định Dịch vụ đặt lệnh chuyển tiền tự động đính kèm Đề nghị kèm Hợp đồng này và chịu mọi trách nhiệm trước pháp luật về việc ủy quyền này.</p> <ul style="list-style-type: none"> <li>Hợp đồng này sẽ chính thức có hiệu lực khi HSYCBH của Tôi/chúng tôi được chấp thuận phát hành bởi MB Ageas Life. Trong trường hợp HSYCBH của Tôi/chúng tôi bị từ chối phát hành bởi MB Ageas Life, Tôi/chúng tôi hiểu rằng, Hợp đồng này sẽ bị vô hiệu đối với HSYCBH đó. Hợp đồng này tự động có hiệu lực hoặc vô hiệu theo hai trường hợp nêu trên mà không cần bất kỳ thông báo bằng văn bản xác nhận nào khác của MB</li> <li>Chi tiết về Quy định Dịch vụ đặt lệnh chuyển tiền tự động xem tại <a href="#">đây</a></li> </ul>
<p>Đăng ký Trả góp thẻ Tín dụng</p>	<p>Text/ Tickbo x</p>	<p>Y</p>	<ul style="list-style-type: none"> <li>Hiện thị option lựa chọn thanh toán</li> <li>Được quyền bỏ tick nếu đã tick chọn</li> <li>Default: không tick chọn</li> <li>Hiện thị phần in nghiêng với nội dung bên dưới trả góp <i>“Hình thức thanh toán trả góp lãi suất 0% chỉ áp dụng cho Thẻ tín dụng”</i></li> <li>Tick chọn → BE call <b><i>api truy vấn phí đăng ký Trả góp</i></b> để lấy thông tin <ul style="list-style-type: none"> <li>Kỳ hạn đăng ký: <b>3/6/9/12 tháng</b></li> <li>Số tiền trả góp hàng tháng: hiện thị thông tin số tiền phải trả góp theo kỳ hạn đăng ký</li> <li>Phí quản lý trả góp: Hiện thị phí trả góp tương ứng với thông tin đăng ký.</li> <li>Format: 0,00 VND - 0%</li> <li>Ô check box xác nhận đã đọc điều khoản điều kiện trả góp của khách hàng: “Tôi đã đọc và chấp nhận <a href="#">điều khoản điều kiện</a>” để đăng ký <ul style="list-style-type: none"> <li>Default: không tích</li> <li>hyperlink “điều khoản điều kiện” -&gt; click vào hyperlink -&gt; hiện thị dạng modal nội dung điều khoản điều kiện của trả góp.</li> </ul> </li> </ul> </li> </ul> <p><b>*Tham khảo công thức:</b></p>



			<p>1. Số tiền trả góp hàng tháng = tổng tiền/ kỳ hạn trả góp</p> <p>2. Phí CĐTG= (số tiền đăng ký trả góp*phí chuyển đổi theo kỳ)/ kì hạn trả góp</p>
Xác nhận	Button	Y	<ul style="list-style-type: none"> <li>Click nút Xác nhận -&gt; sang màn hình thanh toán của MB</li> <li>Theo phương thức thanh toán bình thường: <ul style="list-style-type: none"> <li>MB thông báo cho BE mini app thông tin thanh toán thành công, BE mini App call api sang BAAS thông tin chi hộ</li> <li>BAAS thông báo cho BE mini app trạng thái chi hộ, BE mini app sẽ lưu lại DB và hiển thị trên hệ thống Admin để MB thực hiện đối soát các bên</li> </ul> </li> </ul>
			<ul style="list-style-type: none"> <li><b>Theo phương thức Trả góp</b></li> <li>TH đăng ký Trả góp thành công: <ul style="list-style-type: none"> <li>-&gt; BE call api thông tin phí HĐ và hình thức thanh toán là Trả góp qua thẻ sang APP MB</li> <li>-&gt; MB thông báo cho BE mini app thông tin thanh toán -&gt; BE mini App call api sang BAAS thông tin đăng ký trả góp</li> <li>-&gt; BAAS thông báo cho BE mini app trạng thái đăng ký trả góp, BE mini app sẽ lưu lại DB và hiển thị trên hệ thống Admin để MB thực hiện đối soát các bên</li> <li>-&gt; Hệ thống gửi email thông báo tới khách hàng đã đăng ký trả góp thành công</li> </ul> </li> <li>TH đăng ký Trả góp không thành công <ul style="list-style-type: none"> <li><b>TH1:</b> Khách hàng không có thẻ -&gt; BE call api thông tin HĐ và hình thức thanh toán trả góp qua thẻ -&gt; APP MB. KH thực hiện thanh toán hoặc không thanh toán số tiền phí mua BH trên App MB bằng TKTT -&gt; MB app trả về thông tin. BE lưu thông tin lên Admin để thực hiện đối soát. <ul style="list-style-type: none"> <li>-&gt; TH KH đồng ý thanh toán bằng TKTT không thanh toán qua trả góp -&gt; thanh toán bt -&gt; theo luồng thanh toán thông thường</li> <li>-&gt; TH KH không đồng ý thanh toán bằng TKTT thay cho Trả góp qua thẻ -&gt; cho KH chọn back lại màn xác nhận hoặc thoát không mua BH nữa</li> </ul> </li> <li><b>TH2:</b> Khách hàng không thanh toán bằng</li> </ul> </li> </ul>

			<p>phương thức trả góp nữa -&gt; App MB trả lại thông tin thanh toán mà KH thực hiện</p> <ul style="list-style-type: none"> <li>○ <b>TH3:</b> Khách hàng thanh toán thành công bằng thẻ tín dụng -&gt; BE call api thông tin phí HĐ và hình thức thanh toán là Trả góp qua thẻ sang APP MB <ul style="list-style-type: none"> <li>■ -&gt; MB thông báo cho BE mini app thông tin thanh toán -&gt; BE mini App call api sang BAAS thông tin đăng ký trả góp</li> <li>■ -&gt; BAAS thông báo lỗi cho BE mini app trạng thái đăng ký trả góp <b>Không</b> thành công, BE mini app sẽ lưu lại DB và hiển thị trên hệ thống Admin để MB thực hiện đối soát các bên</li> <li>■ -&gt; Hệ thống gửi email thông báo KH đăng ký trả góp <b>Không</b> thành công</li> </ul> </li> </ul>
			<ul style="list-style-type: none"> <li>● Theo phương thức Auto debit</li> <li>● Thanh toán lần đầu: <ul style="list-style-type: none"> <li>○ -&gt; BE call api thông tin thanh toán và hình thức thanh toán sang App MB -&gt; KH thực hiện tiếp bước thanh toán -&gt; App MB gửi lại thông tin cho BE mini app -&gt; BE thực hiện lưu thông tin và call api sang Autodebit</li> <li>○ -&gt; BE call api sang Autodebit về trạng thái đăng ký Autodebit của khách hàng -&gt; thành công -&gt; báo đã thành công/không thành công -&gt; báo lỗi. BE lưu thông tin lên Admin để thực hiện đối soát</li> </ul> </li> <li>● Thực hiện tái tục cho các năm tiếp theo <ul style="list-style-type: none"> <li>○ -&gt; BE mini app call api tại ngày T-30 sang MIC và MBAL để thực hiện truy vấn số tiền phí của năm tiếp theo của HDBH</li> <li>○ -&gt; BE mini app call api sang Auto debit thông tin phí của năm tiếp theo cần thu</li> <li>○ -&gt; Auto debit thực hiện thu phí và gửi lại thông tin cho BE mini app lưu để đối soát trên Admin</li> </ul> </li> </ul>
X	Button		<ul style="list-style-type: none"> <li>● Click button hiển thị Pop-up xác nhận thoát với nội dung: <ul style="list-style-type: none"> <li>- Pop-up: Bạn có chắc chắn muốn thoát không?</li> <li>- Button: Hủy / Xác nhận</li> </ul> </li> <li>➔ Hủy: Click button-&gt; Hủy xác nhận thoát, điều</li> </ul>

			<p>hướng về màn hình hiện tại</p> <p>➔ <b>Xác nhận: Click button -&gt; Xác nhận thoát, điều hướng về màn hình trang chủ mini app.</b></p>
<	Button		<ul style="list-style-type: none"> <li>Click nút &lt; -&gt; đưa KH trở lại màn trước đó</li> </ul>

## 2.3.9. Màn hình Hợp đồng của tôi

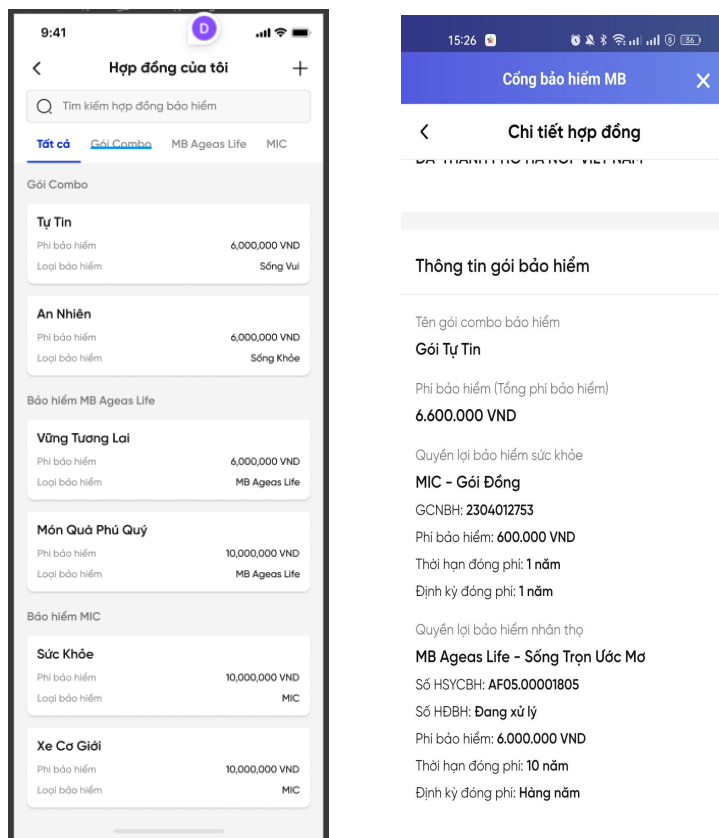
### 2.3.9.1. Sơ đồ luồng nghiệp vụ

- N/A

### 2.3.9.2. Sự kiện kích hoạt quy trình

- Click vào icon Hợp đồng của tôi tại màn Trang chủ Mini App
- Hiện thị màn Hợp đồng của tôi

### 2.3.9.3. Layout màn hình



9:41

Truy vấn hợp đồng bảo hiểm

Nhập thông tin gói bảo hiểm

Truy vấn theo hợp đồng

Combo

Hồ sơ yêu cầu bảo hiểm \*

Nhập số Hồ sơ yêu cầu bảo hiểm

Hợp đồng bảo hiểm \*

Nhập số HĐBH

Tiếp tục

9:41

Truy vấn hợp đồng bảo hiểm

Nhập thông tin gói bảo hiểm

Hồ sơ yêu cầu bảo hiểm \*

0010900222333

Hợp đồng bảo hiểm \*

MB123456

Thông tin gói bảo hiểm

Người được bảo hiểm  
Nguyễn Thu Phương

Sản phẩm  
Gói An Nhiên

Trạng thái hợp đồng  
Còn hiệu lực

Ngày hiệu lực  
12/05/2023

Định kỳ đóng phí  
1 Năm 1 lần

Phi đóng định kỳ  
12,000,000 VND

Lưu thông tin

Field name	Type	Mandatory (Y/N)	Description
<ul style="list-style-type: none"> <li>List danh sách</li> </ul>			
Hợp đồng của tôi	Label	Y	<ul style="list-style-type: none"> <li>Label</li> <li>Hiển thị: readonly</li> </ul>
Tìm kiếm	Textbox	Y	<ul style="list-style-type: none"> <li>Ô nhập số HĐBH để tìm kiếm</li> <li>Format: text, &gt;=255 ký tự</li> <li>Default: để trống</li> <li>Tìm kiếm theo số HĐBH, AF05.XXX, GCNBH, Tên sản phẩm</li> </ul>
Tab	Tab	Y	<ul style="list-style-type: none"> <li>Các tab để xem của từng loại bảo hiểm</li> <li>Thông tin các tab               <ul style="list-style-type: none"> <li>Tất cả</li> <li>Gói combo</li> <li>MBAL</li> <li>MIC</li> </ul> </li> </ul>
Thông tin các HĐ	Text	Y	<ul style="list-style-type: none"> <li>Thông tin các HĐ bên ngoài màn list:</li> <li>Gói combo</li> </ul>

			<ul style="list-style-type: none"> <li>○ Tên sản phẩm: tên các gói combo</li> <li>○ Phí bảo hiểm</li> <li>○ Loại bảo hiểm: Sống Vui/Sống Khỏe</li> <li>● MB Ageas Life <ul style="list-style-type: none"> <li>○ Tên sản phẩm</li> <li>○ Phí bảo hiểm</li> <li>○ Loại bảo hiểm</li> </ul> </li> <li>● MIC <ul style="list-style-type: none"> <li>○ Tên sản phẩm</li> <li>○ Phí bảo hiểm</li> <li>○ Loại bảo hiểm</li> </ul> </li> </ul>
+	Icon/ Button	Y	<ul style="list-style-type: none"> <li>● Click vào + -&gt; đưa khách hàng sang màn Truy vấn hợp đồng bảo hiểm</li> </ul>
Truy vấn hợp đồng bảo hiểm	Label	Y	<ul style="list-style-type: none"> <li>● Label</li> <li>● Hiện thị: Readonly</li> </ul>
Nhập thông tin hợp đồng bảo hiểm	Title	Y	<ul style="list-style-type: none"> <li>● Title</li> <li>● Hiện thị: readonly</li> </ul>
Truy vấn theo hợp đồng	Drop down	Y	<ul style="list-style-type: none"> <li>● Lựa chọn truy vấn theo loại hợp đồng</li> <li>● Các loại hợp đồng: <ul style="list-style-type: none"> <li>○ Gói combo</li> <li>○ MBAL</li> <li>○ MIC</li> </ul> </li> </ul>
Số hồ sơ yêu cầu bảo hiểm	Textbox	Y	<ul style="list-style-type: none"> <li>● Default: để trống</li> <li>● Place holder: Nhập số AF05.XXX</li> </ul>
Số hợp đồng bảo hiểm	Textbox	Y	<ul style="list-style-type: none"> <li>● Default: để trống</li> <li>● Place holder: Nhập số hợp đồng</li> </ul>
Tiếp tục	Button	Y	<ul style="list-style-type: none"> <li>● Click nút -&gt; BE call api <b>policy</b> sang MBAL để truy vấn thông tin <ul style="list-style-type: none"> <li>○ Thành công -&gt; hiển thị thông tin hợp đồng tương ứng với số AF05.xxx và số HDBH và các thông tin của hợp đồng <ul style="list-style-type: none"> <li>■ Họ và tên người được bảo hiểm</li> <li>■ Loại giấy tờ - Số giấy tờ tùy thân</li> <li>■ Địa chỉ</li> <li>■ Tên sản phẩm</li> <li>■ Số HSYCBH</li> <li>■ Số HDBH</li> <li>■ Trạng thái hợp đồng</li> </ul> </li> </ul> </li> </ul>

			<ul style="list-style-type: none"> <li>■ Ngày bắt đầu hiệu lực</li> <li>■ Ngày hết hạn</li> <li>■ Thời hạn bảo hiểm</li> <li>■ Số tiền bảo hiểm</li> <li>■ Thời hạn đóng phí</li> <li>■ Phí bảo hiểm định kỳ</li> <li>■ Định kỳ đóng phí</li> <li>○ Không thành công -&gt; hiển thị thông báo <ul style="list-style-type: none"> <li>■ Số HSYCBH và số HĐBH không tồn tại: “Số hồ sơ yêu cầu bảo hiểm hoặc số hợp đồng không tồn tại”</li> <li>■ Số HSYCBH # số HĐBH: “Số hồ sơ yêu cầu bảo hiểm hoặc số hợp đồng không trùng khớp”</li> </ul> </li> </ul>
Lưu thông tin	Button	Y	<ul style="list-style-type: none"> <li>● Click Tiếp tục -&gt; BE call api truy vấn thông tin sang MBAL lấy được thông tin HĐBH và hiển thị nút Lưu thông tin</li> <li>● Click nút Lưu thông tin -&gt; Lưu thông tin HĐ vào DB và hiển thị trên Admin để quản lý <ul style="list-style-type: none"> <li>■ Trường hợp 1: HĐ truy vấn thuộc các gói combo -&gt; Update thông tin liên quan tới khách hàng và sản phẩm nếu khách hàng -&gt; Click nút Lưu thông tin</li> <li>■ Phần thông tin giấy tờ <ul style="list-style-type: none"> <li>● Loại giấy tờ - Số giấy tờ</li> </ul> </li> <li>■ Phần sản phẩm <ul style="list-style-type: none"> <li>● Số HĐBH</li> <li>● Trạng thái hợp đồng</li> <li>● Thời hạn bảo hiểm</li> <li>● Ngày bắt đầu hiệu lực</li> <li>● Ngày hết hạn</li> <li>● Số tiền bảo hiểm</li> </ul> </li> <li>■ -&gt; Nếu không nhấn nút lưu thì thông tin sẽ không được update</li> <li>■ Trường hợp 2: HĐ truy vấn là các HĐ khác <ul style="list-style-type: none"> <li>● -&gt; lưu toàn bộ thông tin nếu người dùng click nút Lưu thông tin</li> <li>● -&gt; nếu không nhấn nút lưu thì không lưu lại thông tin đã truy vấn</li> </ul> </li> </ul> </li> </ul>

<	Icon/ Button	Y	<ul style="list-style-type: none"> <li>Click nút &lt; -&gt; đưa người dùng về màn hình trước đó</li> </ul>
<ul style="list-style-type: none"> <li><b>Chi tiết hợp đồng</b></li> </ul>			
Chi tiết hợp đồng	Label	Y	<ul style="list-style-type: none"> <li>Label</li> <li>Hiển thị: readonly</li> </ul>
			<ul style="list-style-type: none"> <li>Hiển thị: readonly</li> <li>Thông tin khách hàng <ul style="list-style-type: none"> <li>Họ và tên người được bảo hiểm</li> <li>Loại giấy tờ</li> <li>Số giấy tờ tùy thân</li> <li>Số điện thoại</li> <li>Nơi ở hiện tại</li> </ul> </li> <li>Thông tin chi tiết <ul style="list-style-type: none"> <li>Tên gói bảo hiểm</li> <li>Phí bảo hiểm (Tổng phí bảo hiểm)</li> <li>Quyền lợi bảo hiểm sức khỏe <ul style="list-style-type: none"> <li>MIC - Gói xx</li> <li>GCNBH</li> <li>Phí bảo hiểm</li> <li>Thời hạn đóng phí: 1 năm</li> <li>Định kỳ đóng phí: 1 năm</li> </ul> </li> <li>Quyền lợi bảo hiểm nhân thọ <ul style="list-style-type: none"> <li>MB Ageas Life - Gói xxx</li> <li>Số HSYCBH</li> <li>Sô HDBH</li> <li>Trạng thái hợp đồng <ul style="list-style-type: none"> <li>Active- đang hoạt động, đang hiệu lực</li> <li>Reversed - hủy</li> <li>Lapse - mất hiệu lực</li> <li>Dormant - mất hiệu lực hoàn toàn</li> </ul> </li> <li>Thời hạn bảo hiểm</li> <li>Ngày bắt đầu hiệu lực</li> <li>Ngày hết hạn</li> <li>Số tiền bảo hiểm</li> <li>Phí bảo hiểm</li> <li>Thời hạn đóng phí: 10/5 năm</li> <li>Định kỳ đóng phí: Hàng năm</li> </ul> </li> <li>Hình thức thanh toán: <ul style="list-style-type: none"> <li>1 năm 1 lần (Tài khoản thanh toán) hoặc Tái tục tự động hàng năm (Auto debit)</li> </ul> </li> </ul> </li> </ul>
Thông tin gói combo	Text	Y	

			<p>■ Trả góp lãi suất 0%</p>
<p>Thông tin bảo hiểm truy vấn sang MBAL</p>	Text	Y	<ul style="list-style-type: none"> <li>• Hiện thị: readonly</li> <li>• Thông tin chi tiết               <ul style="list-style-type: none"> <li>○ Họ và tên người được bảo hiểm</li> <li>○ Loại giấy tờ - Số giấy tờ tùy thân</li> <li>○ Loại giấy tờ - Số giấy tờ tùy thân</li> <li>○ Loại giấy tờ - Số giấy tờ tùy thân</li> <li>○ Địa chỉ</li> <li>○ Tên sản phẩm</li> <li>○ Tên sản phẩm bảo trợ</li> <li>○ Số HSYCBH</li> <li>○ Số HDBH</li> <li>○ Trạng thái hợp đồng</li> <li>○ Thời hạn bảo hiểm</li> <li>○ Ngày bắt đầu hiệu lực</li> <li>○ Ngày hết hạn</li> <li>○ Số tiền bảo hiểm</li> <li>○ Phí bảo hiểm định kỳ</li> <li>○ Thời hạn đóng phí</li> <li>○ Định kỳ đóng phí</li> </ul> </li> </ul>
<p>Thông tin bảo hiểm MIC lấy từ OneID</p>	Text	Y	<ul style="list-style-type: none"> <li>• Hiện thị: readonly</li> <li>• Thông tin chi tiết               <ul style="list-style-type: none"> <li>○ Số GCNBH</li> <li>○ Tên sản phẩm</li> <li>○ BH Xe máy                   <ul style="list-style-type: none"> <li>■ Biển kiểm soát</li> <li>■ Số khung</li> <li>■ Số máy</li> <li>■ Ngày hiệu lực</li> <li>■ Ngày kết thúc</li> <li>■ Phí bảo hiểm</li> </ul> </li> <li>○ BH Ô tô                   <ul style="list-style-type: none"> <li>■ Năm sản xuất</li> <li>■ Biển kiểm soát</li> <li>■ Số máy</li> <li>■ Số khung</li> <li>■ Số chỗ ngồi</li> <li>■ Hãng xe.</li> <li>■ Hiệu xe.</li> </ul> </li> </ul> </li> </ul>



			<ul style="list-style-type: none"> <li>■ Ngày hiệu lực</li> <li>■ Ngày kết thúc</li> <li>■ Phí bảo hiểm</li> <li>○ BH Tư nhân <ul style="list-style-type: none"> <li>■ Loại tài sản:</li> <li>■ Địa chỉ</li> <li>■ Ngày hiệu lực</li> <li>■ Ngày kết thúc</li> <li>■ Phí bảo hiểm</li> </ul> </li> <li>○ MICCARE <ul style="list-style-type: none"> <li>■ Ngày hiệu lực</li> <li>■ Ngày kết thúc</li> <li>■ Phí bảo hiểm</li> </ul> </li> </ul>
Loại giấy tờ tùy thân	Text	Y	<ul style="list-style-type: none"> <li>● Hiển thị: CMT/CCCD/CMT Quân đội/Giấy khai sinh</li> <li>● Hiển thị: readonly</li> </ul>
Số giấy tờ tùy thân	Number	Y	<ul style="list-style-type: none"> <li>● Hiển thị: 013xx8238</li> <li>● Hiển thị: readonly</li> <li>● Format: number</li> </ul>
Nơi ở hiện tại/Địa chỉ	Text	Y	<ul style="list-style-type: none"> <li>● Text</li> <li>● Hiển thị: readonly</li> </ul>
Tên gói bảo hiểm/Tên sản phẩm	Text	Y	<ul style="list-style-type: none"> <li>● Text</li> <li>● Hiển thị: readonly</li> </ul>
Tên sản phẩm bổ trợ	Text	Y	<ul style="list-style-type: none"> <li>● Text</li> <li>● Hiển thị: readonly</li> </ul>
Phí bảo hiểm (tổng phí bảo hiểm)	Number	Y	<ul style="list-style-type: none"> <li>● Number</li> <li>● Hiển thị: readonly</li> <li>● Format: x.xxx.xxx VND</li> </ul>
GCNBH	Number	Y	<ul style="list-style-type: none"> <li>● Number</li> <li>● Hiển thị: readonly</li> </ul>
Biển kiểm soát	Number	Y	<ul style="list-style-type: none"> <li>● Number</li> <li>● Hiển thị: readonly</li> </ul>
Năm sản xuất	Number	Y	<ul style="list-style-type: none"> <li>● Number</li> <li>● Hiển thị: readonly</li> </ul>

Số máy	Number	Y	<ul style="list-style-type: none"> <li>Number</li> <li>Hiển thị: readonly</li> </ul>
Số khung	Number	Y	<ul style="list-style-type: none"> <li>Number</li> <li>Hiển thị: readonly</li> </ul>
Số chỗ ngồi	Number	Y	<ul style="list-style-type: none"> <li>Number</li> <li>Hiển thị: readonly</li> </ul>
Hãng xe	Text	Y	<ul style="list-style-type: none"> <li>Text</li> <li>Hiển thị: readonly</li> <li>VD: Toyota, Honda...</li> </ul>
Hiệu xe	Text	Y	<ul style="list-style-type: none"> <li>Text</li> <li>Hiển thị: readonly</li> <li>VD: Vios, Innova...</li> </ul>
Số HSYCBH	Number	Y	<ul style="list-style-type: none"> <li>Number</li> <li>Hiển thị: readonly</li> <li>Format: AF05.xxx</li> </ul>
Số HĐBH	Number	Y	<ul style="list-style-type: none"> <li>Number</li> <li>Hiển thị: readonly</li> <li>Giá trị hiển thị trong lúc chờ bên MBAL phát hành số HĐBH là Đang xử lý</li> </ul>
Trạng thái hợp đồng	Text	Y	<ul style="list-style-type: none"> <li>Text</li> <li>Hiển thị: readonly</li> </ul>
Loại tài sản	Text	Y	<ul style="list-style-type: none"> <li>Hiển thị: readonly</li> <li>Các loại tài sản: chung cư, nhà đất, nhà liền kề</li> </ul>
Thời hạn bảo hiểm	Number	Y	<ul style="list-style-type: none"> <li>Number</li> <li>Hiển thị: readonly</li> </ul>
Số tiền bảo hiểm	Number	Y	<ul style="list-style-type: none"> <li>Number</li> <li>Hiển thị: readonly</li> </ul>
Ngày hiệu lực/Ngày bắt đầu hiệu lực	Date	Y	Hiển thị: readonly Format: dd/mm/yyyy
Ngày kết thúc/Ngày hết hạn	Date	Y	Hiển thị: readonly Format: dd/mm/yyyy
Phí bảo hiểm	Number	Y	<ul style="list-style-type: none"> <li>Number</li> </ul>

			<ul style="list-style-type: none"> <li>• Hiện thị: readonly</li> <li>• Format: x.xxx.xxx VND</li> </ul>
Thời hạn đóng phí	Number	Y	<ul style="list-style-type: none"> <li>• Number</li> <li>• Hiện thị: readonly</li> <li>• Format: xx năm</li> <li>• Giá trị năm đóng phí MBAL <ul style="list-style-type: none"> <li>○ 5 năm</li> <li>○ 10 năm</li> </ul> </li> <li>• Giá trị đóng phí MIC: 1 năm</li> </ul>
Định kỳ đóng phí	Number	Y	<ul style="list-style-type: none"> <li>• Number</li> <li>• Hiện thị: readonly</li> <li>• Formate: xx năm</li> </ul>
<	Button		<ul style="list-style-type: none"> <li>• Click nút &lt; -&gt; đưa KH trở lại màn Trang chủ Mini App</li> </ul>

## III. Phụ lục

### 3.1. Bảng mã lỗi

#### 3.1.1. Bảng mã lỗi MBAL (tham khảo Tài liệu BRD UL2020 RP)

MSG	MSG content	Popup type	Note (in case)	Mapping mã của WS
MSG01	Thông tin Tuổi bảo hiểm không hợp lệ. Tuổi tham gia bảo hiểm hợp lệ đối với {giới tính} tham gia gói sản phẩm {gói sp} từ {min tuổi} tuổi đến {max tuổi} tuổi. Chuyên viên tư vấn sẽ liên hệ bạn trong 24h hoặc vui lòng liên hệ Hotline MB Ageas 024 7309 9866 để được tư vấn và hỗ trợ.	Popup 2	Tuổi không lệ (min - max: theo gói - giới tính - nhóm nghề)	

MSG02	Thông tin nghề nghiệp không hợp lệ. Chuyên viên tư vấn sẽ liên hệ bạn trong 24h hoặc vui lòng liên hệ Hotline MB Ageas 024 7309 9866 để được tư vấn và hỗ trợ	Type 2	Check nghề nghiệp ko hợp lệ	109
MSG03	Quý khách vui lòng đọc kỹ nội dung cam kết và lưu ý.	Popup 1	Khách hàng chưa đọc thông tin	
MSG04	Quý khách vui lòng đọc, đồng ý với Quy tắc, điều khoản sản phẩm và cam kết đồng ý tham gia bảo hiểm để tiếp tục.	Popup 1	Khách hàng chưa tích chọn cam kết	
MSG05	Chúng tôi rất tiếc chưa thể chấp nhận yêu cầu bảo hiểm của Quý khách tại thời điểm hiện tại. Vui lòng liên hệ Hotline 024 7309 9866 để được tư vấn và hỗ trợ.	Popup 2	Câu hỏi sức khỏe không hợp lệ	
MSG06	Thông tin email không hợp lệ. Vui lòng nhập lại thông tin.	Popup 1	Email nhập không hợp lệ	
MSG08	Sản phẩm chưa hỗ trợ cho khách hàng nước ngoài. Vui lòng lên hệ hotline MB Ageas Life 024 7309 9866 để được tư vấn và hỗ trợ.	Popup 2	Lỗi chọn quốc tịch != Việt Nam	
MSG10	Khách hàng đã là khách hàng hiện hữu của MB Ageas Life, không thỏa mãn điều kiện mua sản phẩm. Vui lòng liên hệ hotline 024 7309 9866 để được tư vấn và hỗ trợ.	Popup 2	Lỗi ID number) là LA of any policy	
MSG12	Rất tiếc đã có lỗi xảy ra! Vui lòng thử lại sau	Popup 1	Lỗi time out hoặc lỗi ko trùng với mã lỗi đã được định nghĩa	
MSG15	Thông tin đang được xử lý, vui lòng đợi trong giây lát!	Popup 1	Click button khi đang trong quá trình gen quote	
MSG16	Rất tiếc đã có lỗi xảy ra! Vui lòng thử lại sau	Popup 2	Gen quote bị lỗi	
MSG18	Khách hàng không đủ điều kiện tham gia chương trình giảm phí CBNV. Vui lòng liên hệ Hotline MB Ageas Life 024 7309 9866 để được tư vấn và hỗ trợ.	Type 2	Check khách hàng ko nằm trong list được ưu đãi trên PQM	

MSG19	Mã khuyến mại không tồn tại hoặc đã hết hạn. Vui lòng liên hệ Hotline MB Ageas Life 024 7309 9866 để được tư vấn và hỗ trợ.	Type 2	Check account không tồn tại hoặc hết hạn	
MSG20	Đối với tình trạng của quý khách, chúng tôi chưa thể chấp nhận yêu cầu bảo hiểm. Để tiếp tục mua sản phẩm, quý khách vui lòng cung cấp thêm thông tin.	Type 2	Check câu hỏi sức khỏe >= 1 câu chọn có luồng 3 câu hỏi	
MSG21	Đăng ký không thành công do vượt quá hạn mức số tiền bảo hiểm tối đa. Vui lòng liên hệ hotline MB Ageas Life 024 7309 9866 để được hỗ trợ.	Type 2	TSA > <del>1</del> 2 tỷ	107 110
MSG22	Thông tin của quý khách hiện đang không khớp với thông tin có sẵn tại MB Ageas Life. Vui lòng liên hệ hotline MB Ageas Life 024 7309 9866 để được hỗ trợ.	Type 2	TT không khớp với BP trên SAP	108

### 3.1.2. Message lỗi

Field	MSG content	Issued	Popup type
Ngày sinh	Ngày sinh bắt buộc nhập	không nhập Ngày sinh	Inline
Email	Email bắt buộc nhập	không nhập email	Inline
	Email không hợp lệ	không đúng định dạng	Inline
Số điện thoại	Số điện thoại là bắt buộc, vui lòng kiểm tra lại thông tin tài khoản	không có SĐT	Inline

### 3.1.3. Bảng mã lỗi cho phần policy

#### 3.1.3.1. Truy vấn thông tin bằng Số HDBH/GTTT

STT	Mã lỗi	Description (EN)	Description (VN)
0xx		Successful	
1	000	Inquiry successful	Truy vấn thành công

1xx		Input parameters error	
1	101	Policy number can't more than 17 characters	Số hợp đồng không được dài hơn 17 ký tự
2	102	Policy number of MBAL has 12 characters	Số HĐBH tại MBAL có 12 ký tự
2xx		Functions error	
1	203	No business partner	Không tìm thấy thông tin khách hàng
2	204	Multi BP with ID number	Khách hàng trùng lặp số GTTT

### 3.1.3.2. Truy vấn thông tin bằng số HSYCBH

STT	Code	Description (English)	Description (Vietnamese)
0xx		Successful	
1	000	Inquiry successful	Truy vấn thành công
2	001	No data found	Không tìm thấy dữ liệu
1xx		Input parameters error	

2xx		Functions error	
1	201		Rất tiếc! Đã xảy ra lỗi. Vui lòng thử lại hoặc liên hệ hotline MB Ageas Life 024 2229 8888 để được hỗ trợ
2	202		Không tìm thấy Hồ sơ yêu cầu bảo hiểm này. Vui lòng thử lại hoặc liên hệ hotline MB Ageas Life 024 2229 8888 để được hỗ trợ'
3	203		Số Hồ sơ yêu cầu bảo hiểm đã được thanh toán. Vui lòng thử lại hoặc liên hệ hotline MB Ageas Life 024 2229 8888 để được hỗ trợ
4	204		Quý khách đã thực hiện thanh toán một phần Phí bảo hiểm cho Hồ sơ yêu cầu này, Quý khách vui lòng lựa chọn hình thức thanh toán khác để đóng Phí bảo hiểm bổ sung
5	205		HSYCBH hết hiệu lực
6	206		Hồ sơ yêu cầu bảo hiểm này đã được phát hành. Vui lòng liên hệ hotline MB Ageas Life 024 2229 8888 để được hỗ trợ

### 3.1.3.3. Truy vấn thông tin bằng số HDBH

STT	Mã lỗi	Description (EN)	Description (EN)
0xx		Successful	
1	000	Inquiry successful	Truy vấn thành công
2	001	No policy	Không tìm thấy thông tin hợp đồng
3	002	MBAL Style does not support payment for policy of corporate policy holder	Ứng dụng không hỗ trợ đóng phí hợp đồng doanh nghiệp
4	004	Payment for this insurance product is not supported	Sản phẩm bảo hiểm không được hỗ trợ thanh toán.
5	005	Policy reversed or lapsed. Please contact hotline 0242229888 for support	Hợp đồng đã huỷ hoặc mất hiệu lực, không đủ điều kiện thanh toán. Quý khách vui lòng liên hệ hotline 02422298888 để được hỗ trợ
10x			
1	101	Policy number can't more than 17 characters	Số hợp đồng không được dài hơn 17 ký tự
2	102	Policy number can't less than 12 characters	Số hợp đồng không được ít hơn 12 ký tự
2	...	...	



1	207	Policy information is updating, Contact hotline 02422298888 for support	Thông tin hợp đồng đang cập nhật. Quý khách vui lòng liên hệ hotline 02422298888 để được hỗ trợ.
---	-----	---	--

## 3.2. Thông tin

### 3.2.1. Thông tin các gói bảo hiểm MBAL

Tên gói bảo hiểm	Thông tin gói bên MBAL	Loại gói	Tên gói ở trang chủ Mini App
Gói Tự Tin	Lấy An tâm bảo vệ	Gói bảo vệ	<b>Gói Sống Vui</b>
Gói An Nhiên	Lấy An tâm bảo vệ		
Gói Bình An	Lấy An tâm bảo vệ		
Gói Vui Khỏe	Lấy An tâm bảo vệ		
Gói Hạnh Phúc	Lấy Vững bước đầu tư	Gói đầu tư	<b>Gói Sống Khỏe</b>
Gói Tận Hưởng	Lấy Vững bước đầu tư		
Gói Như Ý	Lấy Vững bước đầu tư		
Gói Phong cách	Hiển thị 4 gói Bảo vệ 3 gói Đầu tư		

### 3.2.2. Thông tin tính tuổi (*tham khảo Yêu cầu đề bài*)

*Sử dụng phương pháp Ngày sinh nhật cuối cùng vào ngày bắt đầu/ngày kỷ niệm.*

- TH1.** Nếu ngày bắt đầu/Ngày kỷ niệm không trùng với ngày sinh nhật của Người được bảo hiểm thì Tuổi được bảo hiểm cho mỗi Năm hợp đồng được tính bằng cách sử dụng ngày sinh gần nhất của Người được bảo hiểm ngay trước ngày bắt đầu/Ngày kỷ niệm.  
**Ví dụ 1:** Ngày sinh của Người được bảo hiểm nhân thọ = 01/01/1998. Ngày bắt đầu hợp đồng = 20/12/2018 => Tuổi tham gia bảo hiểm = 20 (dựa trên ngày sinh nhật cuối cùng của ngày 01/01/2018 ngay trước ngày bắt đầu hợp đồng 20/12/2018).
- TH2.** Nếu ngày bắt đầu/Ngày kỷ niệm trùng với ngày sinh của Người được bảo hiểm thì Tuổi được bảo hiểm cho mỗi Năm hợp đồng được tính bằng cách sử dụng ngày sinh của Người được bảo hiểm ngay trong ngày bắt đầu/Ngày kỷ niệm.  
**Ví dụ 2:** Ngày sinh của Người được bảo hiểm nhân thọ = 05/01/1998. Ngày bắt đầu hợp đồng = 01/05/2018 => Tuổi tham gia bảo hiểm = 20 (dựa trên ngày sinh nhật 01/05/2018).
- TH3.** Nếu năm dương lịch không có ngày sinh của Người được bảo hiểm thì ngày kết thúc của tháng sinh dương lịch được coi là ngày sinh của Người được bảo hiểm để tính Tuổi được bảo hiểm.

**Ví dụ 3:** Ngày sinh của Người được bảo hiểm nhân thọ = 29/2/2016. Ngày bắt đầu hợp đồng = 15/3/2017 => Tuổi tham gia bảo hiểm = 1 (dựa trên ngày sinh giả định là 28/2/2017 là ngày kết thúc của tháng sinh dương lịch).

### 3.2.3. Thông tin quà tặng

#### 3.2.3.1. Thông tin quà tặng (base 100% main)

Gói (phí MBAL)	Hoàn tiền
6 tr	Hoàn tiền <b>180.000 VND</b> vào Thẻ/Tài khoản KH
10 tr	Hoàn tiền <b>300.000 VND</b> vào Thẻ/Tài khoản KH
15 tr	Hoàn tiền <b>450.000 VND</b> vào Thẻ/Tài khoản KH
20 tr	Hoàn tiền <b>600.000 VND</b> vào Thẻ/Tài khoản KH
30 tr	Hoàn tiền <b>750.000 VND</b> vào Thẻ/Tài khoản KH
50 tr	Hoàn tiền <b>2.000.000 VND</b> vào Thẻ/Tài khoản KH
100 tr	Hoàn tiền <b>4.000.000 VND</b> vào Thẻ/Tài khoản KH

#### 3.2.3.2. Thông tin quà tặng E-voucher

Thông tin gói	Phí MBAL	CT hoàn tiền	Tặng thẻ Hi Collection
Gói Tự tin	6.000.000	Không có	Áp dụng
Gói An nhiên	10.000.000	Evoucher Urbox trị giá 100.000đ (*)	Áp dụng
Gói Bình An	15.000.000	Evoucher Urbox trị giá 100.000đ (*)	Áp dụng
Gói Vui khỏe	20.000.000	Evoucher Urbox trị giá 200.000đ (*)	Áp dụng
Gói Hạnh phúc	30.000.000	0.5 chỉ vàng, tối đa 3.5 trđ	Áp dụng
Gói Tận hưởng	50.000.000	1 chỉ vàng, tối đa 7.5 trđ	Áp dụng

Gói Như Ý	100.000.000	1.5 chỉ vàng, tối đa 10.5 trđ và/hoặc hoàn tiền 5 trđ (**)	Áp dụng
Bổ sung phần ghi chú:	Ưu đãi áp dụng đến 25/06/2023, trong đó		
	(*) Áp dụng đến 15/06		
	(**) Trước 15/6: nhận 1 trong 2 ưu đãi, từ 15/6: nhận đồng thời ưu đãi		

## 3.3. File đính kèm

### 3.3.1. Thông tin các gói bảo hiểm MIC

STT	QUYỀN LỢI BẢO HIỂM	ĐỒNG	BẠC	VÀNG	BẠCH KIM	KIM CƯƠNG
<b>A</b>	<b>ĐIỀU KHOẢN BẢO HIỂM CHÍNH</b>					
I	Tử vong/thương tật vĩnh viễn do tai nạn	Tối đa 100.000.000 VND/năm	Tối đa 200.000.000 VND/năm	Tối đa 300.000.000 VND/năm	Tối đa 500.000.000 VND/năm	Tối đa 1.000.000.000 VND/năm
II	Chi phí y tế do tai nạn	Tối đa 10.000.000 VND/năm	Tối đa 20.000.000 VND/năm	Tối đa 30.000.000 VND/năm	Tối đa 50.000.000 VND/năm	Tối đa 100.000.000 VND/năm
III	Điều trị nội trú do ốm đau, bệnh tật	Tối đa 35.000.000 VND/năm	Tối đa 50.000.000 VND/năm	Tối đa 100.000.000 VND/năm	Tối đa 150.000.000 VND/năm	Tối đa 200.000.000 VND/năm
1	Nằm viện do ốm đau, bệnh tật (tối đa 60 ngày/năm)	Tối đa 1.750.000 VND/ngày	Tối đa 2.500.000 VND/ngày	Tối đa 5.000.000 VND/ngày	Tối đa 7.500.000 VND/ngày	Tối đa 10.000.000 VND/ngày
2	Phẫu thuật do ốm đau, bệnh tật hoặc liên quan đến cấy ghép nội tạng	Tối đa 35.000.000 VND/lần	Tối đa 50.000.000 VND/lần	Tối đa 100.000.000 VND/lần	Tối đa 150.000.000 VND/lần	Tối đa 200.000.000 VND/lần
3	Điều trị trước/ sau khi nhập viện hoặc y tế chăm sóc tại nhà sau xuất viện	Tối đa 1.750.000 VND/lần	Tối đa 2.500.000 VND/lần	Tối đa 5.000.000 VND/lần	Tối đa 7.500.000 VND/lần	Tối đa 10.000.000 VND/lần
4	Trợ cấp nằm viện/ngày (tối đa 60 ngày)	35.000 VND/ngày	50.000 VND/ngày	100.000 VND/ngày	150.000 VND/ngày	200.000 VND/ngày
5	Dịch vụ xe cứu thương trong lãnh thổ Việt Nam, loại trừ bằng đường hàng không	Tối đa 35.000.000 VND/lần	Tối đa 50.000.000 VND/lần	Tối đa 100.000.000 VND/lần	Tối đa 150.000.000 VND/lần	Tối đa 200.000.000 VND/lần
6	Phục hồi chức năng	Tối đa 3.500.000 VND/lần	Tối đa 5.000.000 VND/lần	Tối đa 10.000.000 VND/lần	Tối đa 15.000.000 VND/lần	Tối đa 20.000.000 VND/lần
7	Trợ cấp mai táng phí	2.000.000 VND/lần	2.000.000 VND/lần	2.000.000 VND/lần	2.000.000 VND/lần	2.000.000 VND/lần
<b>B</b>	<b>ĐIỀU KHOẢN BẢO HIỂM BỔ SUNG</b>					
I	ĐKBS 01 - Ngoại trú do ốm đau, bệnh tật	Tối đa 5.000.000 VND/năm	Tối đa 7.000.000 VND/năm	Tối đa 10.000.000 VND/năm	Tối đa 15.000.000 VND/năm	Tối đa 20.000.000 VND/năm
1	Chi phí khám ngoại trú	Tối đa 1.000.000 VND/lần khám (tối đa 10 lần khám/năm)	Tối đa 1.400.000 VND/lần khám và tối đa 10 lần khám/năm	Tối đa 2.000.000 VND/lần khám và tối đa 10 lần khám/năm	Tối đa 3.000.000 VND/lần khám và tối đa 10 lần khám/năm	Tối đa 4.000.000 VND/lần khám và tối đa 10 lần khám/năm
2	Vật lý trị liệu	Tối đa 50.000 VND/lần và tối đa 30 lần/năm	Tối đa 70.000 VND/lần và tối đa 30 lần/năm	Tối đa 100.000 VND/lần và tối đa 30 lần/năm	Tối đa 150.000 VND/lần và tối đa 30 lần/năm	Tối đa 200.000 VND/lần và tối đa 30 lần/năm
II	ĐKBS 02 - Quyền lợi nha khoa	Tối đa 500.000 VND/ lần khám và tối đa 1.000.000 VND/năm	Tối đa 1.000.000 VND/ lần khám và tối đa 2.000.000 VND/năm	Tối đa 1.500.000 VND/ lần khám và tối đa 3.000.000 VND/năm	Tối đa 2.500.000 VND/ lần khám và tối đa 5.000.000 VND/năm	Tối đa 5.000.000 VND/ lần khám và tối đa 10.000.000 VND/năm
III	ĐKBS 03 - Quyền lợi thai sản	Không	Không	Tối đa 10.000.000 VND/năm	Tối đa 20.000.000 VND/năm	Tối đa 30.000.000 VND/năm
IV	ĐKBS 04 - Tử vong, thương tật toàn bộ vĩnh viễn do ốm đau, bệnh tật	50.000.000 VND/năm	100.000.000 VND/năm	150.000.000 VND/năm	250.000.000 VND/năm	500.000.000 VND/năm

### 3.3.2. PAV 5 năm, 10 năm base 100% main

#### 3.3.2.1. PAV 5 năm

[https://drive.google.com/file/d/1hKi6mSxsOHfmoLyTOYHVqGE1AJfD8wDa/view?usp=share\\_link](https://drive.google.com/file/d/1hKi6mSxsOHfmoLyTOYHVqGE1AJfD8wDa/view?usp=share_link)

#### 3.3.2.2. PAV 10 năm

[https://drive.google.com/file/d/15hTlvdthHq3Sl5jZkSB\\_UmSShp2MGwD0/view?usp=share\\_link](https://drive.google.com/file/d/15hTlvdthHq3Sl5jZkSB_UmSShp2MGwD0/view?usp=share_link)

