

URES RV



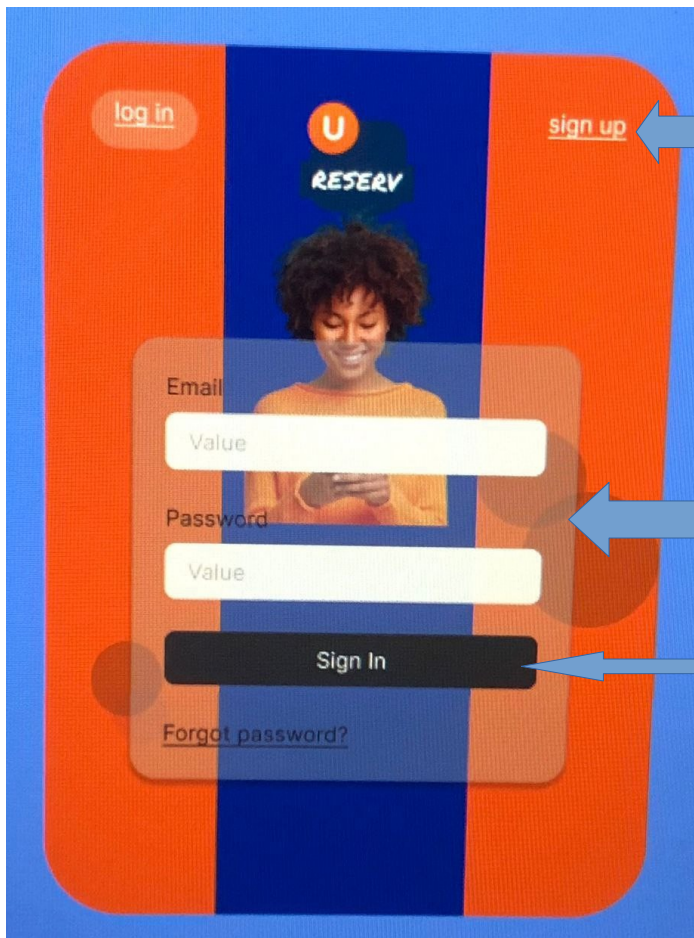
MANUEL D'UTILISATION

LANCEMENT DE L'APPLICATION



Cliquer sur l'écran pour continuer

CONNEXION



The login page features a central image of a woman with curly hair. Above her is a logo with a blue 'U' and the word 'RESERV' in white. The page has a blue background with orange vertical stripes. At the top left is a 'log in' button and at the top right is a 'sign up' button. Below the image are two input fields labeled 'Email' and 'Password', each with a 'Value' placeholder. Below these is a black 'Sign In' button and a link for 'Forgot password?'.

Page de connexion

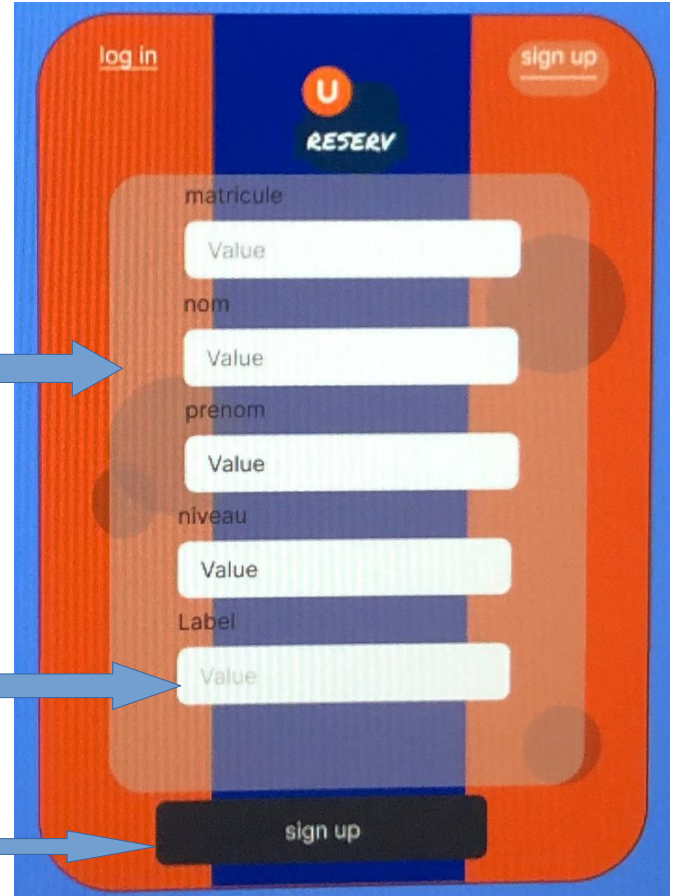
Pas de compte

Sinon

Entrer les informations de connexion demandées

Valider ici

INSCRIPTION



The registration page has a similar layout to the login page. It includes 'log in' and 'sign up' buttons at the top. The central form contains five input fields labeled 'matricule', 'nom', 'prenom', 'niveau', and 'Label', each with a 'Value' placeholder. At the bottom is a black 'sign up' button.

Enregistrement

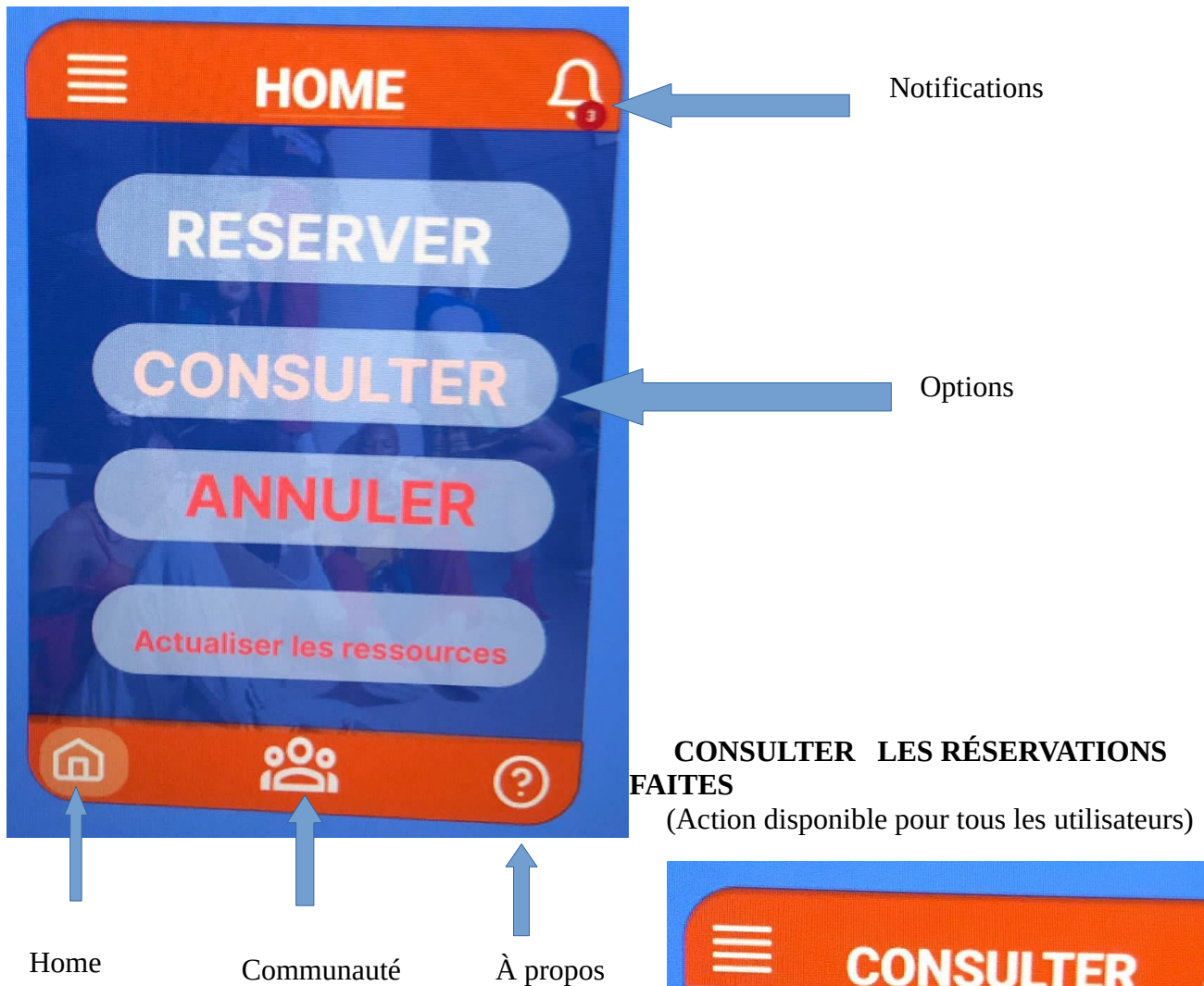
Entrer les informations demandées

Choisir un rôle :

-Étudiant
-Délégué d'étudiant
-Professeur

Valider ici

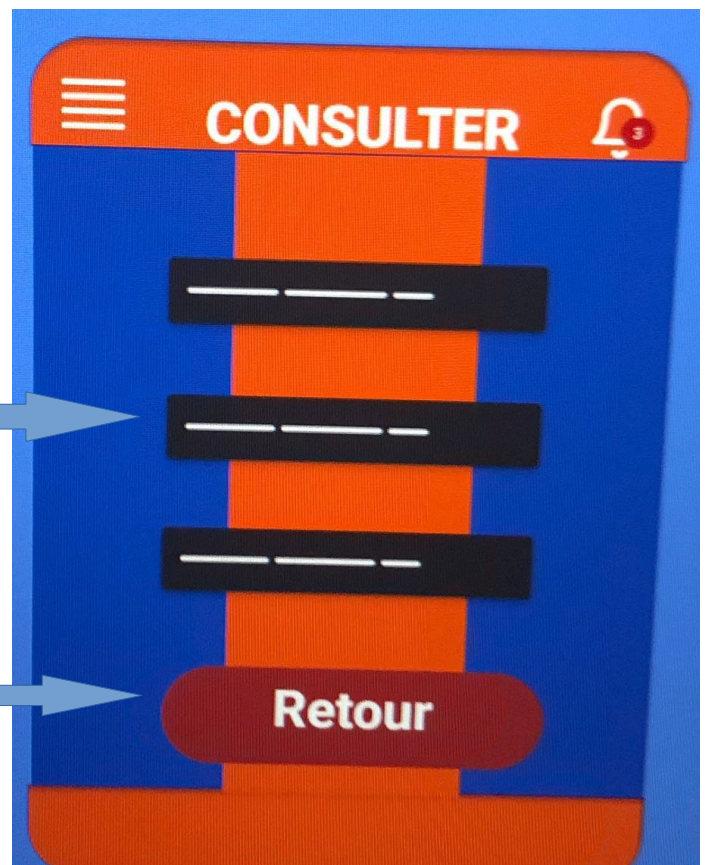
PAGE D'ACCUEIL



CONSULTER LES RÉSERVATIONS FAITES (Action disponible pour tous les utilisateurs)

Liste des réservations faites
par les délégués

Retour à la page Home



RÉSERVATION DE SALLES

(autorisée aux délégués d'étudiants uniquement)



RÉSERVATION :

Lorsque l'utilisateur est un délégué d'étudiants

The screenshot shows a mobile application interface with a blue background. At the top, there is an orange header bar with a hamburger menu icon on the left, the word 'RESERVER' in white text in the center, and a bell icon with a red '3' on the right. Below the header, there is a white form with the following fields: 'CoursID' with a 'Value' input field, 'Heure deb' with a 'Value' input field, 'Heure fin' with a 'Value' input field, 'Salle' with a 'Value' input field, and 'NomProf' with a 'Value' input field. At the bottom of the form is a large red button with the word 'RESERVER' in white text. Below the form, there is an orange footer bar with three icons: a house icon, a group of people icon with a red '3', and a question mark icon.

Entrer les informations demandées pour effectuer une réservation de salles

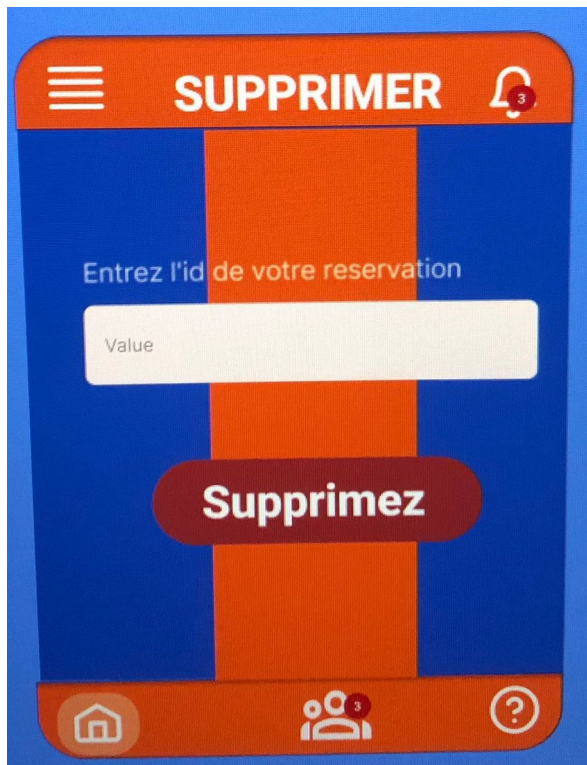
Valider ici

OPÉRATION RÉUSSIE




SUPPRIMER UNE RÉSERVATION

Le délégué ayant fait la réservation possède un id unique pour la réservation



AFFICHAGE DE LA PAGE DES RESSOURCES

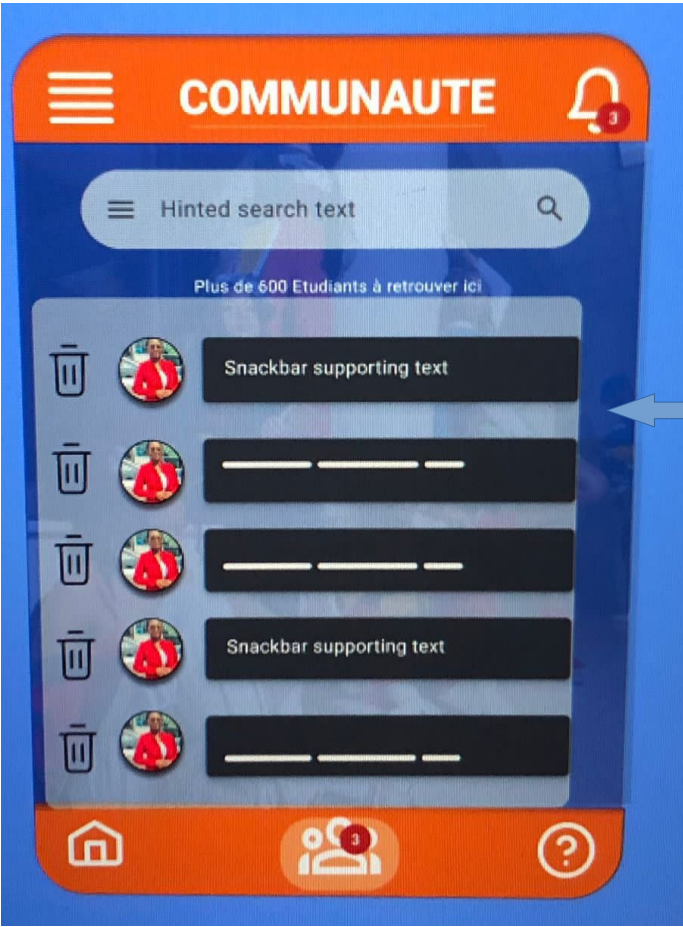


RESSOURCES(Salles et cours)



Ajouter une salle à la liste

PAGE COMMUNAUTE

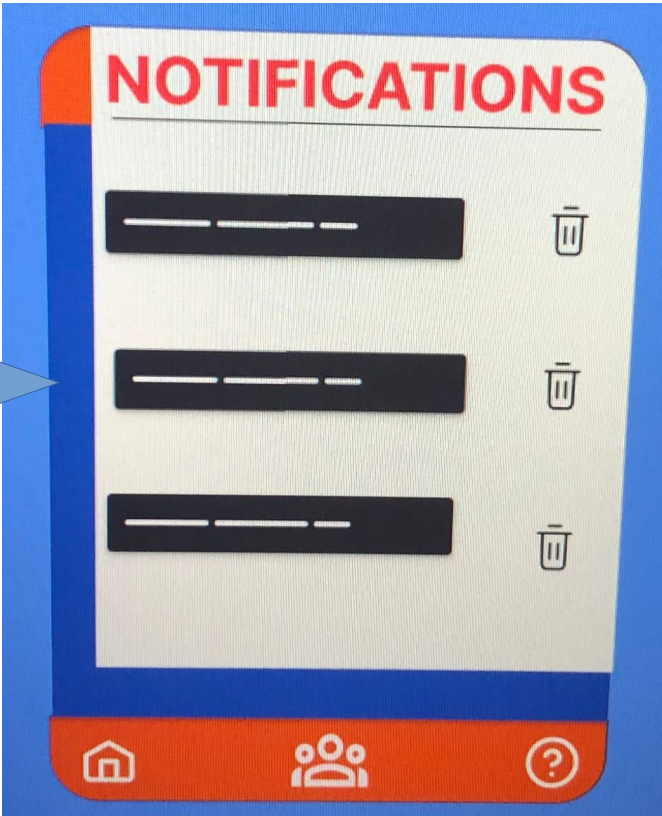


kk

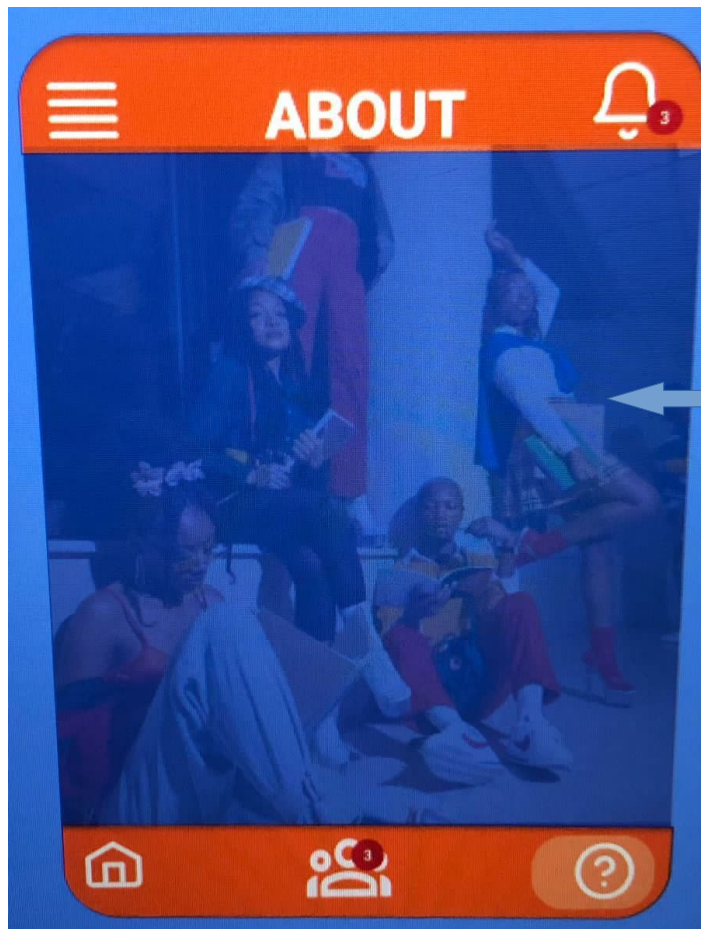
Commentaires laissées par les utilisateurs

NOTIFICATIONS

Notifications concernant les réservations



À PROPOS DE L'APPLICATION



kk

Les informations sur
l'application s'afficheront là

CONSEILS :

- Suivez les règles d'utilisation, notamment en matière de partage, d'interactions ou de gestion des contenus.
- Utilisez l'application dans l'objectif pour lequel elle a été conçue.
- Rejoignez la communauté pour pouvoir échanger sur l'application et poser des questions