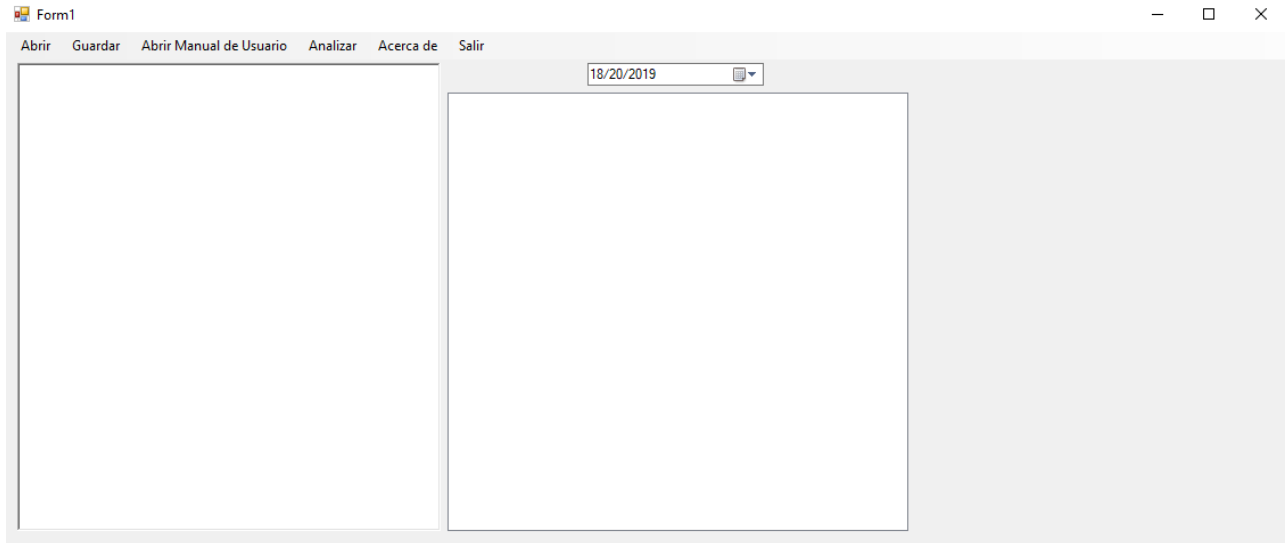
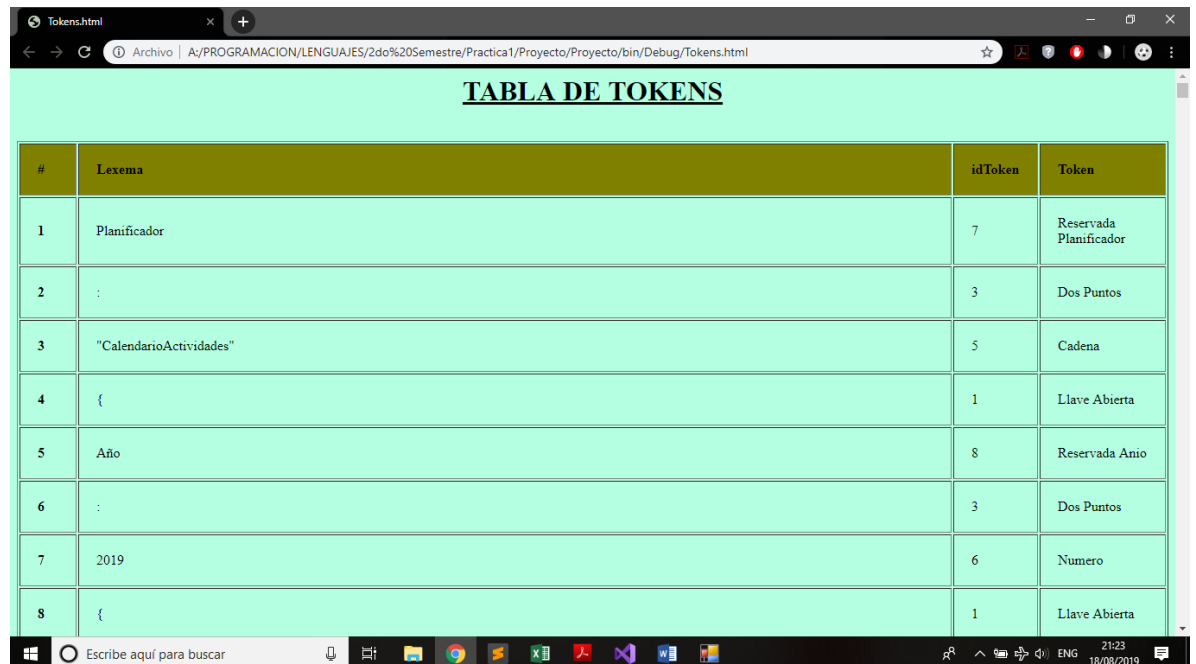


Manual de Usuario

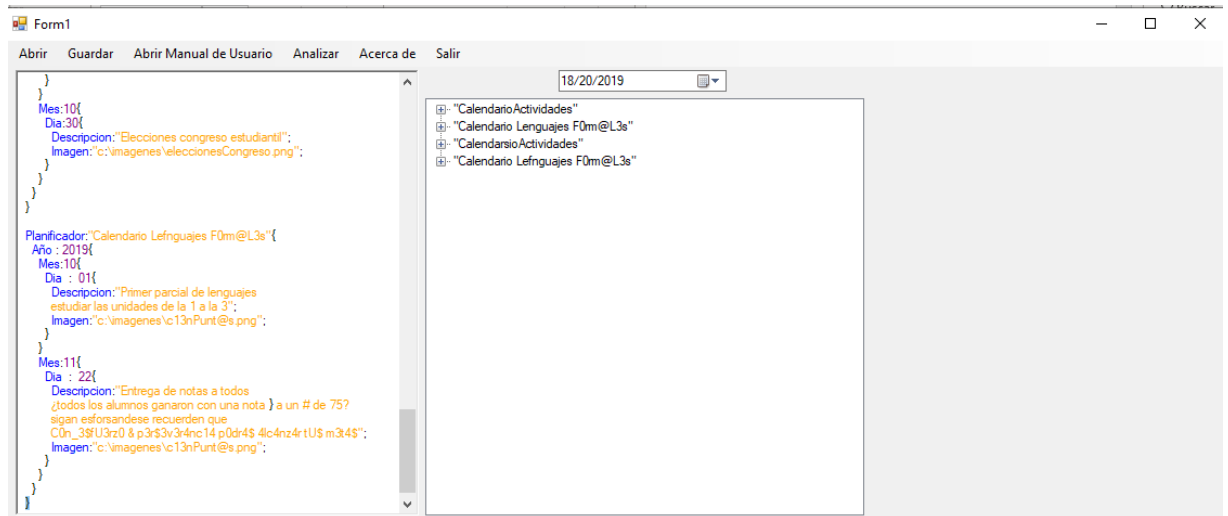
1. El analizador tiene el editor de texto, el area de treeview, un calendario y un area de escritura donde se muestra un texto, y un area de imagen. Se pueden abrir documentos con extension "ly", asi como podemos guardar, podemos abrir manual de usuario, analizar el texto, ver la informacion del creador del programa y salir del programa.



2. Al momento de analizar el texto, automáticamente aparecerá una pagina web con los tokens generados, las palabras pintadas y el treeview, únicamente si el texto tiene la sintaxis correcta, de lo contrario aparecerá una lista con los errores que el programa haya detectado.



#	Lexema	idToken	Token
1	Planificador	7	Reservada Planificador
2	:	3	Dos Puntos
3	"CalendarioActividades"	5	Cadena
4	{	1	Llave Abierta
5	Año	8	Reservada Anio
6	:	3	Dos Puntos
7	2019	6	Numero
8	{	1	Llave Abierta



- Al momento de querer ver los días, al darle doble click aparecerá la fecha en el calendario, se puede ver el texto, y la imagen que quiera mostrarse.

