


機器人進出頻道指令

- `!加入頻道` or `!join`
→ 機器人加入你目前的語音頻道

- `!離開頻道` or `!leave`
→ 讓機器人離開語音頻道

語音控制指令


-  **錄音與辨識**
控制語音錄製與語意摘要。
- `!開始錄音` or `!record`
→ 開始錄製語音並自動辨識

- `!停止錄音` or `!stop`
→ 停止錄音 → 辨識語音 → Gemini 生成摘要

查看指令教學

- i 其他指令
- `!指令教學` or `!helpme`
→ 顯示指令教學頁面

使用流程範例

-  **使用範例**
- 1. 進入語音頻道
- 2. 輸入 `!加入頻道`
- 3. 輸入 `!開始錄音`
- 4. 等你講完話後輸入 `!停止錄音`
- 5. Bot 會自動幫你整理重點、生成摘要



WOCHAN 下午 08:11

!加入頻道



即時語音翻譯BOT 應用 下午 08:11

已加入頻道：討論區



WOCHAN 下午 08:11


!開始錄音



即時語音翻譯BOT 應用 下午 08:11


開始錄音！

停止錄音後產生摘要




WOCHAN 下午 08:12


!停止錄音





即時語音翻譯BOT 應用 下午 08:12


錄音停止，正在處理音檔...


 正在辨識 **user_905252453472149574** 的語音...

 正在辨識 **user_553910300915793928** 的語音...

 正在辨識 **user_555392367369388032** 的語音...

 正在辨識 **user_795873016356798475** 的語音...

 所有語音辨識完成！正在產生整體摘要...

 **AI 整理總結：**
好的，這是根據語音辨識內容整理的重點：

1 整體會議或對話主題


Discord 指令與麥克風功能測試

2 會議的重點摘要

這是一次針對 Discord 平台的功能測試，主要目的是確認指令執行是否正常，以及參與者的麥克風收音功能是否正常運作。測試期間，發起人邀請大家發言進行麥克風測試，並在確認各項功能正常後，宣布測試已完成。

3 共同的結論、決策或待辦事項

- **結論：** Discord 指令與麥克風測試已順利完成，功能正常。
- **決策：** 進行本次 Discord 功能及麥克風測試。
- **待辦事項：** 無（本次測試已成功完成）。

 全部完成！