

# ¿Cómo usar el sistema de monitoreo del Movimiento Contra el Abuso Sexual?

SISTEMA DE MONITOREO

INICIO CONSULTAS ADMINISTRACION



**Sistema de Monitoreo del Movimiento contra el Abuso Sexual NICARAGUA**

El MCAS presenta esta investigación que abre una ventana sobre la percepción del abuso sexual en Nicaragua. Invitamos a recorrer todo su contenido y enviarnos tus comentarios, análisis y sugerencias a nuestro correo electrónico

[hablemosde.absusosexual@gmail.com](mailto:hablemosde.absusosexual@gmail.com)

TODAS LAS VOCES Y TODAS LAS VOLUNTADES CONTRA EL ABUSO SEXUAL!

[APRENDE](#) como usar el sistema

☐ ☐ ☒

ACTUALMENTE

1916 Familias 160 organizaciones

[CONSULTAR](#)

2011

Desarrollado por SIMAS bajo plataforma Django

## Índice de contenido

Presentación.....	2
El sistema de monitoreo – inicio.....	2
Los filtros ¿qué son y cómo usarlos?.....	3
Resultados/indicadores: ¿cómo vemos y podemos utilizar esta información?..	5
Lo novedoso: Gráficos dinámicos.....	8
Un dato alarmante.....	9
Ejemplo de análisis de una consulta.....	10

## Presentación

El Movimiento Contra el Abuso Sexual -MCAS- presenta esta investigación que abre una ventana sobre la percepción del abuso sexual en Nicaragua.

El instrumento utilizado es una encuesta con preguntas sencillas que muestra el conocimiento, situación de riesgos, percepción de la población y otras variables; que nos permiten ver cómo estamos con el problema del abuso sexual en nuestro país.

El principal objetivo de este instrumento es sensibilizar a la sociedad nicaragüense, para **generar cambios** en la cultura que sostiene y fomenta el abuso sexual.

Aprender a utilizar el sistema es algo muy sencillo y se resume en tres pasos:

1. El sistema de monitoreo – inicio
2. Los filtros ¿qué son y cómo usarlos?
3. Resultados/indicadores: ¿cómo vemos y podemos utilizar esta información?

## El sistema de monitoreo – inicio

El sistema consta de un menú principal, un bloque central con imágenes y descripción del mismo, un acceso a los filtros a través del botón “consultar” y el número de familias y organizaciones que participaron en el levantamiento de la información.

Menú:

- Inicio – nos regresa a la página principal.
- Consultas – nos lleva a la página de los filtros.
- Administración – solamente para los administradores del sistema.

SISTEMA DE MONITOREO

Menú principal

INICIO

CONSULTAS

ADMINISTRACION

Sistema de Monitoreo del Movimiento contra el Abuso Sexual NICARAGUA

Bloque central

Describe el sistema

El MCAS presenta esta investigación que ofrece una ventana sobre la percepción del abuso sexual en Nicaragua. Invitamos a recorrer todo su contenido y enviarnos tus comentarios, análisis y sugerencias a nuestro correo electrónico

hablemosde.abusososexual@gmail.com

TODAS LAS VOCES Y TODAS LAS VOLUNTADES CONTRA EL ABUSO SEXUAL!

APRENDE como usar el sistema

ACTUALMENTE

1916 Familias

160 Organizaciones

Para ver los datos dar click

CONSULTAR

Datos generales del instrumento

2011

Desarrollado por SIMAS bajo plataforma Django

## Los filtros ¿qué son y cómo usarlos?

Un filtro es un medio para seleccionar lo mejor de un conjunto, en nuestro caso, es simplemente la manera en que yo quiero visibilizar cierto tipo de información. Por ejemplo: quiero saber de todo el conjunto de familias ¿qué respondieron las personas de la ciudad únicamente?

La figura muestra los filtros que se dividen en: generales (año, escolaridad, sexo, edad, etc.) y de lugar (organización, departamento, municipio y comunidad).

**SISTEMA DE MONITOREO**

**Aquí estamos**

INICIO CONSULTAS ADMINISTRACION

**Generales** ① **Lugar** ②

Año	2011	Departamentos	Seleccione elementos
Residencia	Todos	Organización	Seleccione la organizacion
Sexo	Ambos	Municipio	Seleccione elementos
Edad	Todas	Comunidad	Seleccione elementos
Escolaridad	Todos	<b>Lugar de procedencia de los datos.</b> O damos click a consultar y tenemos todos los datos	
Estado civil	Todos		
Asiste a Iglesia	Todo		
Importancia religión	Todo		

Podemos clasificar la búsqueda por año, sexo, etc.

③ **CONSULTAR**

### ¿Cómo se usan?

Usamos los filtros simplemente seleccionando las opciones que queremos de cada uno de los recuadros. Podemos consultar los datos utilizando todos los filtros o ninguno; bien podemos seleccionar una comunidad de un municipio y ver cuántos encuestas se hicieron y sus resultados.

Las combinaciones dependen únicamente de nuestra creatividad e interés para "obtener información". Ver ejemplo.

**Lugar** | Selección de departamentos

Departamentos	Seleccione elementos <input checked="" type="checkbox"/> Todos <input type="checkbox"/> Quitar seleccion
Organización	
Municipio	<input type="checkbox"/> Chinandega <input type="checkbox"/> Estelí <input type="checkbox"/> Granada <input type="checkbox"/> Jinotega <input type="checkbox"/> León <input type="checkbox"/> Madriz
Comunidad	

**Generales**

Año	2011
Residencia	Todos
<b>Sexo</b>	Ambos Ambos Mujer Hombre Todos
Edad	
Escolaridad	Todos
Estado civil	Todos

Es importante resaltar, que si no se selecciona ningún filtro a la hora de "consultar", los resultados serán siempre los "totales".

## Resultados/indicadores: ¿cómo vemos y podemos utilizar esta información?

Después de haber seleccionado los filtros y dar clic en “Consultar”, se nos presenta una pantalla con:

1. Bloque de filtros seleccionados.
2. Indicadores – familia, conocimiento, actitud, percepción, práctica y estado actual- y sus sub-indicadores. Ver imagen.
3. Datos Generales: muestra el universo de la población encuestada.

**SISTEMA DE MONITOREO**

INICIO CONSULTAS ADMINISTRACION

**Bloque de filtros seleccionados**

General: Año: 2011, Residencia: Todos, Sexo: Ambos, Edad: Todas, Escolaridad: Todas, Estado Civil: Todos, Asiste a Iglesia: Ambas, Importancia de la religión: Muy Importante

Lugares: Departamentos: Todos, Organización: Todos, Municipio: Todos, Comunidad: Todos

**DATOS GENERALES**

**1 Familia**

- Jefe/a
- Con quién vive
- Miembros/as del hogar

Seis sub-indicadores con sus variables

**2 Conocimiento**

- ¿Qué es abuso sexual?
- ¿En qué lugar?
- ¿Quiénes abusan?
- ¿Cómo prevenir?
- Conocimiento de leyes
- ¿Dónde aprendió?
- ¿Dónde informarse?

**3 Actitud**

- Por qué sucede el abuso
- Sobre abusadores
- Sobre víctimas
- Familia enseña
- Escuela enseña

**4 Práctica**

- ¿Qué haría?
- ¿Cómo Prevenir?
- ¿Participa en organizaciones?
- Como Participa

**5 Estado Actual**

- Problema de la comunidad
- Problema del país
- Atención en la Comunidad
- Lugares de Atención
- Tipo de Atención
- No hay Lugares de atención

**6 Percepción**

- Conoce niños abusados
- Frecuencia en familias
- Encargados de prevenir
- Mensajes que recibe la niñez
- Organizada para reducir el abuso
- Rol de medios de comunicación
- Rol iglesia
- Rol estado
- Rol ONG
- Rol empresa privada

Dando click a cada uno de ellos accedemos a la información.

2011

Desarrollado por SIMAS bajo plataforma Django

## Datos Generales:

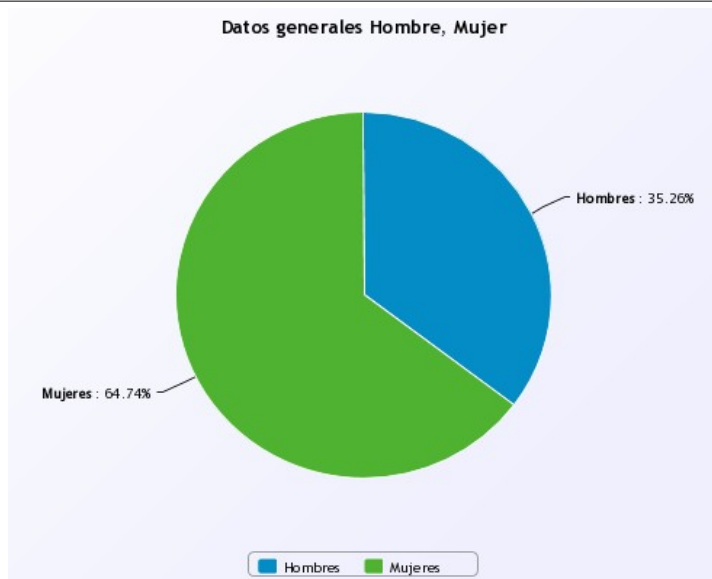
Son las tablas y gráficos de los “totales” en cada uno de los filtros. Es decir: total de hombres y mujeres encuestados, total de departamentos y su muestra, total de escolaridad, etc. Ver ejemplos:

### Generales

#### Hombre y mujeres

CATEGORIA	FRECUENCIA	PORCENTAJES
Hombres	677	35.26
Mujeres	1243	64.74

Datos generales Hombre, Mujer



#### Departamento

CATEGORIA	FRECUENCIA	PORCENTAJES
Managua	1427	74.32
Chinandega	106	5.52
Nueva Segovia	103	5.36
León	93	4.84
Matagalpa	48	2.5
Jinotega	43	2.24
Masaya	36	1.88
Estelí	34	1.77
Granada	26	1.35
Rivas	2	0.1
Madriz	2	0.1



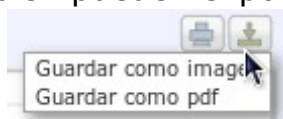
**Sub-indicador:** Cada uno nos dará una tabla de resultados y su gráfico. Lo importante es que cada tabla puede exportarse a un documento o un archivo pdf, si estamos interesados en utilizar la información.



Ejemplo de un sub-indicador:



En cuanto a los gráficos, también pueden exportarse como imagen o pdf para su re-utilización. Ver imagen:



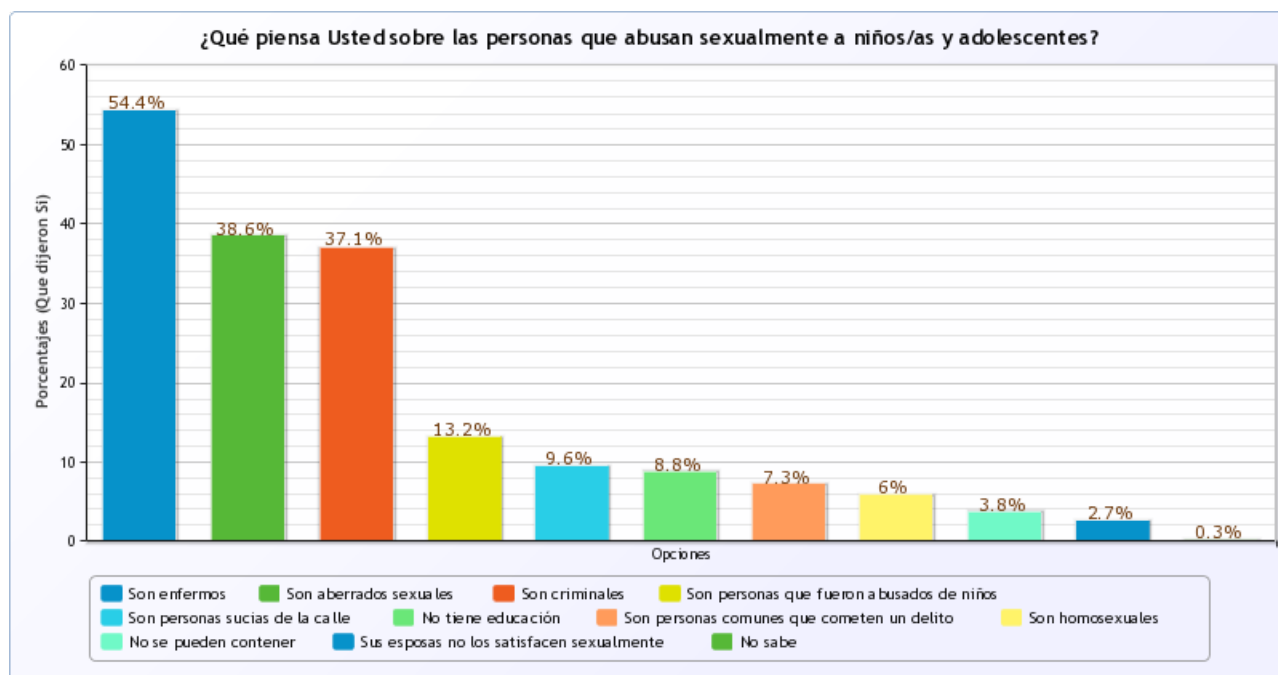
Con la pestaña “Regresar”, volvemos a la pantalla de indicadores, para no perder nuestra consulta con los filtros **preseleccionados**, y poder seguir viendo los resultados.



## Lo novedoso: Gráficos dinámicos

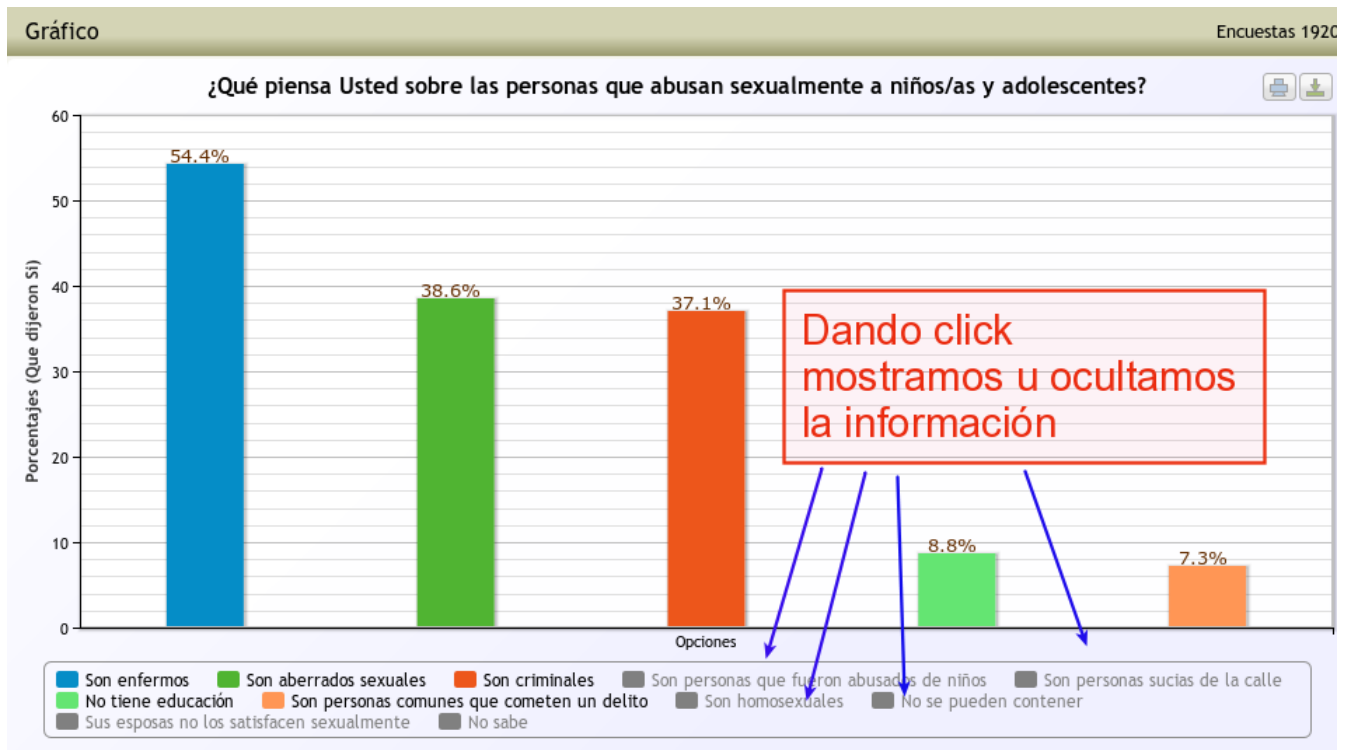
Este sistema tiene la particularidad de contar con gráficos dinámicos, en los que podemos variar la información que nos presenta – ya sea ocultando barras o partes de gráficos de pastel- para “puntualizar o destacar” la información que realmente nos ha impactado más. Ver ejemplo:

### 1. Datos completos en gráfico



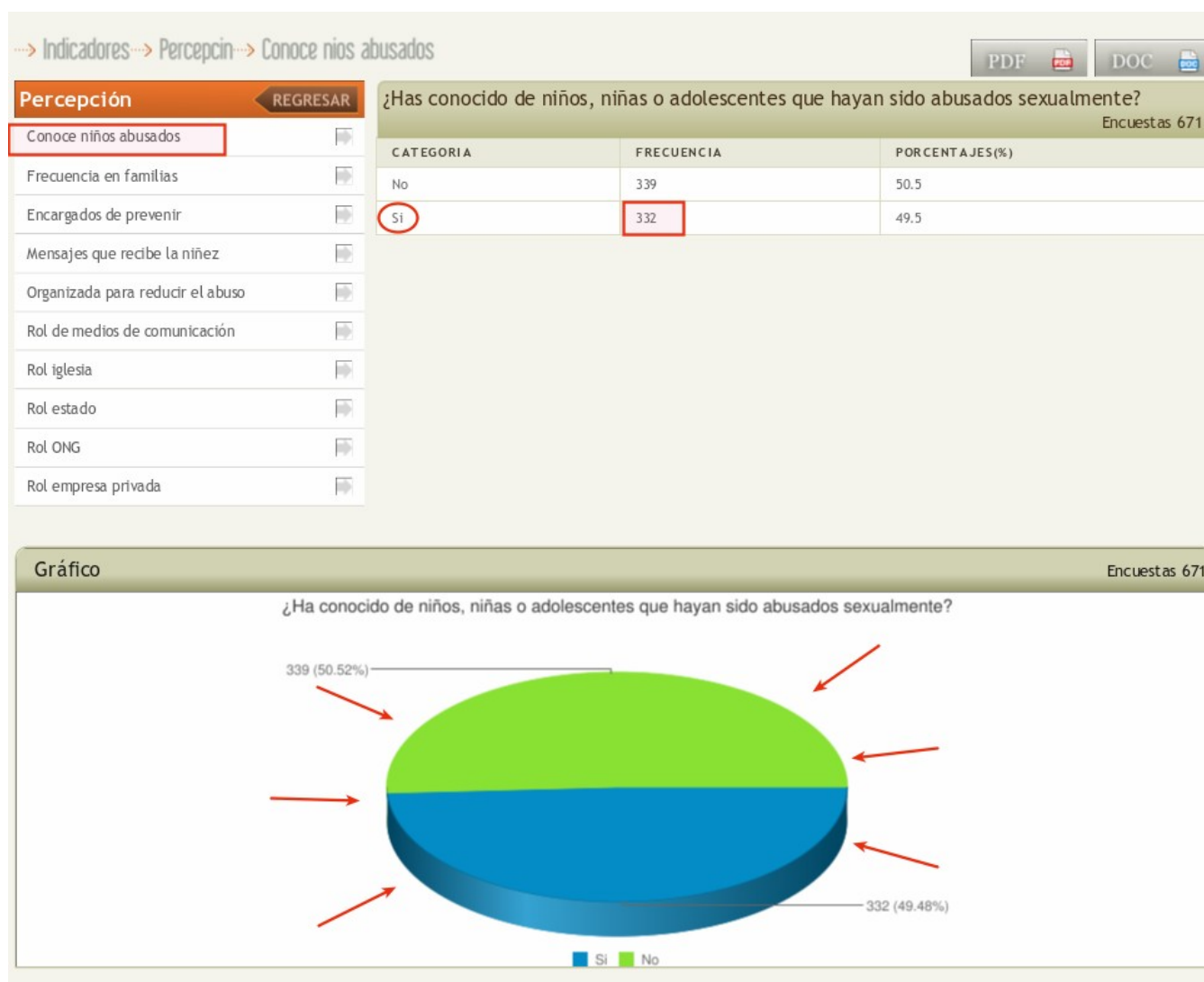


2. Imagen modificada en línea , para utilizarla debemos capturar la pantalla con la tecla “printscreen” o “imprimir pantalla”.



## Un dato alarmante

A la fecha de la realización de esta encuesta, probablemente lo más importante es que al preguntar “¿Has conocido de niños, niñas o adolescentes que han sido abusados sexualmente? La respuesta es que casi la mitad de los encuestados respondió que **SI**. Ver imagen.



## Ejemplo de análisis de una consulta

Este primer intento por apreciar la percepción de la gente sobre el abuso sexual, nos da pistas sobre el trabajo que debe impulsarse para intentar resolver este problema que no es sólo nuestro, es un "problema universal".

Si observamos las tablas siguientes, veremos que la población claramente identifica que los abusos se dan desde el *núcleo familiar y por personas conocidas*. Sin embargo, cuando les preguntamos ¿qué piensan sobre las personas que abusan sexualmente de niños/as y adolescentes?

La respuesta sigue siendo el mito: personas enfermas, sucias, criminales, etc. Pero la realidad es una sola: Abusador sexual es aquella persona común y corriente -que puede ser mi vecino, el mejor líder de la comunidad, el brillante doctor, el cura, etc.- *que comete un delito*.

¡Debemos desmitificar al abusador !

Y saber que el problema principal radica en que la mayoría de las veces "son familiares de la víctima"; todo un núcleo familiar entra en conflicto y se ve afectado por este problema.

¿Usted sabe quiénes son los que abusan sexualmente de niñas, niños y adolescentes? Encuestas 1920		
CATEGORIA	FRECUENCIA	PORCENTAJES(%)
Familiares cercanos	1068	55.6
Padrastro	1032	53.8
Padre	965	50.3
Personas desconocidas	745	38.8
Vecinos	688	35.8
Amigos de la familia	666	34.7
Maestro/a	373	19.4
Sacerdotes o pastores	326	17
Empleado/a de casa	305	15.9
Madrastra	182	9.5
Madre	180	9.4
Hermanos	29	1.5
No sabe	16	0.8

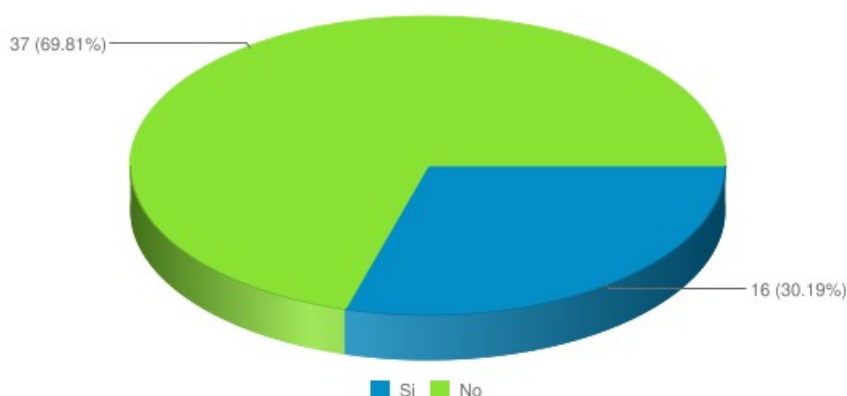
¿Qué piensa Usted sobre las personas que abusan sexualmente a niños/as y adolescentes? Encuestas 1920		
CATEGORIA	FRECUENCIA	PORCENTAJES(%)
Son enfermos	1045	54.4
Son aberrados sexuales	742	38.6
Son criminales	713	37.1
Son personas que fueron abusados de niños	253	13.2
Son personas sucias de la calle	185	9.6
No tiene educación	169	8.8
Son personas comunes que cometen un delito	141	7.3
Son homosexuales	116	6
No se pueden contener	72	3.8
Sus esposas no los satisfacen sexualmente	52	2.7
No sabe	6	0.3

Ahora bien, si entramos en detalle sobre el conocimiento de las leyes que castigan a las personas que abusan, el resultado es alarmante. Desde personas analfabetas hasta universitarias, la realidad es la misma: Más del 60% de las personas encuestadas **No conoce sobre leyes que castigan el abuso sexual.**

Este debe ser el punto de partida para una campaña de concientización al respecto, donde el alcance debe ser a nivel nacional. Probablemente no detengamos el problema, pero al menos las víctimas sabrán que existen leyes que les apoyan y el procedimiento que deben seguir en caso de sufrir un abuso. Ver gráficos.

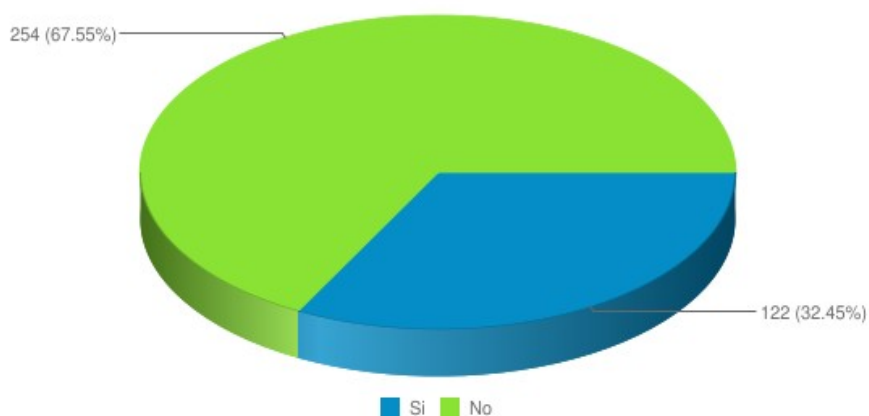
#### Personas que no saben leer y escribir (n = 53)

¿Conoce sobre las leyes que castigan a las personas que abusan?



#### Personas secundaria completa (n = 376)

¿Conoce sobre las leyes que castigan a las personas que abusan?



### Personas Universitarias (n = 517)

¿Conoce sobre las leyes que castigan a las personas que abusan?

