

Manual de uso del sistema seguimiento, monitoreo y evaluación de FED



Desarrollado por:



Desarrollado para:



Octubre 2011

Índice de contenido

Manual de uso del sistema seguimiento, monitoreo y evaluación de FED.....	1
Presentación.....	3
El sistema de monitoreo.....	3
Opciones del sistema de seguimiento.....	4
Inicio:	4
Administración:.....	5
El área de influencia.....	5
Avance de indicadores:.....	6
Datos generales:.....	6
Otros enlaces:.....	7
Avance de indicadores.....	7
Los filtros ¿qué son y cómo usarlos?.....	7
¿Cómo se usan?.....	8
Resultados/indicadores: ¿cómo vemos y podemos utilizar la información?.....	8
Importante:.....	9
Tipos de salidas.....	10
Gráficos especiales:.....	11

Presentación

El Fondo para la Equidad de Género y los Derechos Sexuales y Reproductivos es un mecanismo común de apoyo de la cooperación internacional a las organizaciones de la sociedad civil nicaragüense, que promueven la equidad e igualdad de género y el pleno reconocimiento y ejercicio de los derechos sexuales y derechos reproductivos de la ciudadanía nicaragüense.

Ha contribuido no sólo a la disminución de los costos de la ayuda, sino que ha permitido, por su apertura hacia las organizaciones de la sociedad civil, potenciar capacidades y fortalezas existentes, así como estimular la creación y desarrollo de iniciativas novedosas. Los donantes del FED son los siguientes: Noruega, Suecia, Finlandia, Países Bajos, Austria, Luxemburgo, Dinamarca, GTZ/Alemania y UNFPA.

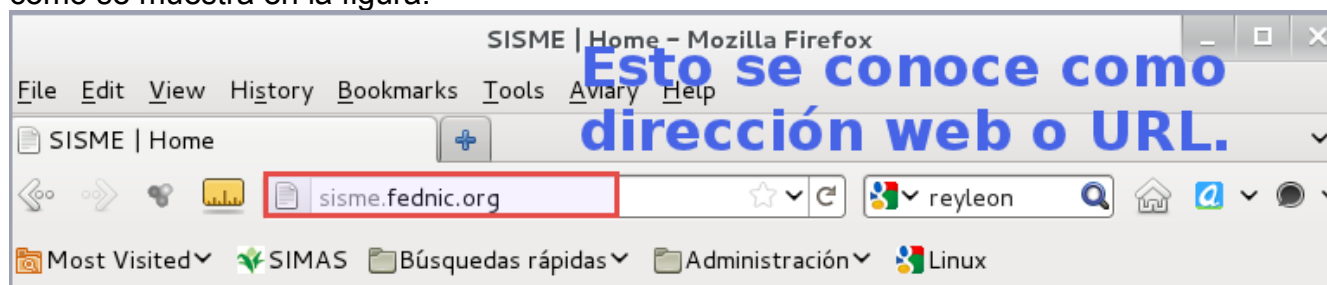
La fase piloto del FED inició en 2006 y finalizó en septiembre del 2009. A partir de este momento inicia la Fase I que tendrá una duración de cuatro años. HIVOS es la organización administradora a través de la Secretaría Técnica. El fondo FED cuenta además con un Comité Consultivo, compuesto por organizaciones con amplia experiencia en los temas como Oxfam Canadá y el Fondo Centroamericano de Mujeres, FCAM.

El sistema de monitoreo

Aprender a utilizar el sistema es algo muy sencillo y se resume en tres pasos:

1. Acceso al sistema – inicio.
2. Opciones del sistema de seguimiento.
3. Avance de indicadores.
4. Tipos de salida.
5. Algunas ideas del uso del sistema.

Para ingresar/acceder al sistema basta con escribir la dirección web <http://sisme.fednic.org> a como se muestra en la figura:



El sistema consta de tres bloques o secciones:

- Uno con el *inicio* al sistema mostrando el “cronograma de entrega de informes” y acceso a la *administración* (únicamente para usuarios autorizados).
- El segundo bloque muestra tres opciones distintas para visibilizar la información, como son el área de influencia o mapa de cobertura, datos generales (tablas con toda

la información del monitoreo) y avance de indicadores (datos presentados a través de tablas y gráficos para mejorar su comprensión). También se encuentra el bloque de “otros enlaces” y al final una descripción de FED.

- Bloque o pie de página con los logotipos de las organizaciones beneficiarias de FED. Ver figura adjunta.

Hivos people unlimited **fed** Fondo para la Equidad de Género y los Derechos Sexuales y Reproductivos

Bloque 1

Sistema de seguimiento, monitoreo y evaluación

1 DATOS GENERALES **ir »**

2 AREA DE INFLUENCIA **ir »**

3 AVANCE DE INDICADORES **ir »**

4 Otros Enlaces

Cronograma de entrega de informes

Manual de usuario

FED

Oficial de programa. Monitoreo, evaluación e investigación.

Teléfono: 2277-5174

Correo: juan.arguello@fed-hivos.org

El **Fondo para la Equidad de Género y los Derechos Sexuales y Reproductivos** es un mecanismo común de apoyo de la cooperación internacional a las organizaciones de la sociedad civil nicaragüense que promuevan la equidad e igualdad de género y el pleno reconocimiento y ejercicio de los derechos sexuales y derechos reproductivos de la ciudadanía nicaragüense.

Ha contribuido no sólo a la disminución de los costos de ayuda sino que ha permitido, por su apertura hacia las organizaciones de la sociedad civil, potenciar capacidades y fortalezas existentes, así como estimular la creación y desarrollo de iniciativas novedosas. Los donantes del FED son los siguientes: Noruega, Suecia, Finlandia, Países Bajos, Austria, Luxemburgo, Dinamarca, GTZ/Alemania y UNFPA. La fase piloto del FED inició en 2006 y finalizó en septiembre del 2009. A partir de este momento inicia la Fase I que tendrá una duración de cuatro años. HIVOS es la organización administradora a través de la Secretaría Técnica. El fondo FED cuenta además con un Comité Consultivo compuesto por organizaciones con amplia experiencia en los temas como Oxfam Canadá y el Fondo Centroamericano de Mujeres, FCAM.


Contrapartes

FADCANIC luciernaga UCASAN RAMON NIMPLATE IN

Desarrollado por SIMAS bajo plataforma Django

Opciones del sistema de seguimiento

En esta sección explicaremos cada uno de los bloques que se muestran en la figura anterior.



Bloque 1:

Inicio:

Nos manda directamente a la sección del cronograma de entrega de informes. Lo que podemos visibilizar aquí es qué organización ha ingresado su informe, el período de tiempo que ha cubierto y el código del proyecto.

A como se muestra en la siguiente figura, la organización *Casa de la Mujer de Bocán* ha entregado informe de enero y febrero del 2011 y su código de proyecto es FED-PP-010-2010.

Hivos people unlimited fed Fondo para la Equidad de Género y los Derechos Sexuales y Reproductivos

DATOS GENERALES | **ÁREA DE INFLUENCIA** | AVANCE DE INDICADORES | Invitado NINGUNA | Administración »

Sistema de seguimiento, monitoreo y evaluación

Perfil	ACTIVIDAD DE INFORMES REGISTRADOS			
Usuario	Casa de la Mujer de Bocan			
Invitado				
Organización				
NINGUNA				
	Informes	Ene	Feb	Mar
	Proyecto: FED-PP-010-2010			

Desarrollado por SIMAS bajo plataforma Django

1 Organización 2 Año 3 Actualizar

Organización: AMNLAE- Juigalpa, SI Mujer, Dos Generaciones, Asociación Mary Barreda, CANTERA, CESESMA

Se debe seleccionar la organización, el año y luego dar click en “actualizar”(1,2,3), para poder ver el nivel de cumplimiento de cada una de las organizaciones.

Administración:

Únicamente para usuarios autorizados, que básicamente son los/as beneficiarias que pueden introducir información al sistema.

Bloque 2: Es la parte medular del sistema donde se encuentran:

El área de influencia

- Muestra la cobertura de FED a nivel nacional, cuáles son sus puntos de intervención, a través de qué proyectos y con quién.

Hivos people unlimited fed Fondo para la Equidad de Género y los Derechos Sexuales y Reproductivos

Sistema de seguimiento, monitoreo y evaluación | **ÁREA DE INFLUENCIA** | DATOS GENERALES | AVANCE DE INDICADORES | Invitado NINGUNA | Administración »

FILTROS DE ÁREA DE INFLUENCIA


Modalidad de apoyo	Todos las modalidades
Organizaciones	Todos las organizaciones
Resultados	Todos los resultados
Período de informe	Mes Año

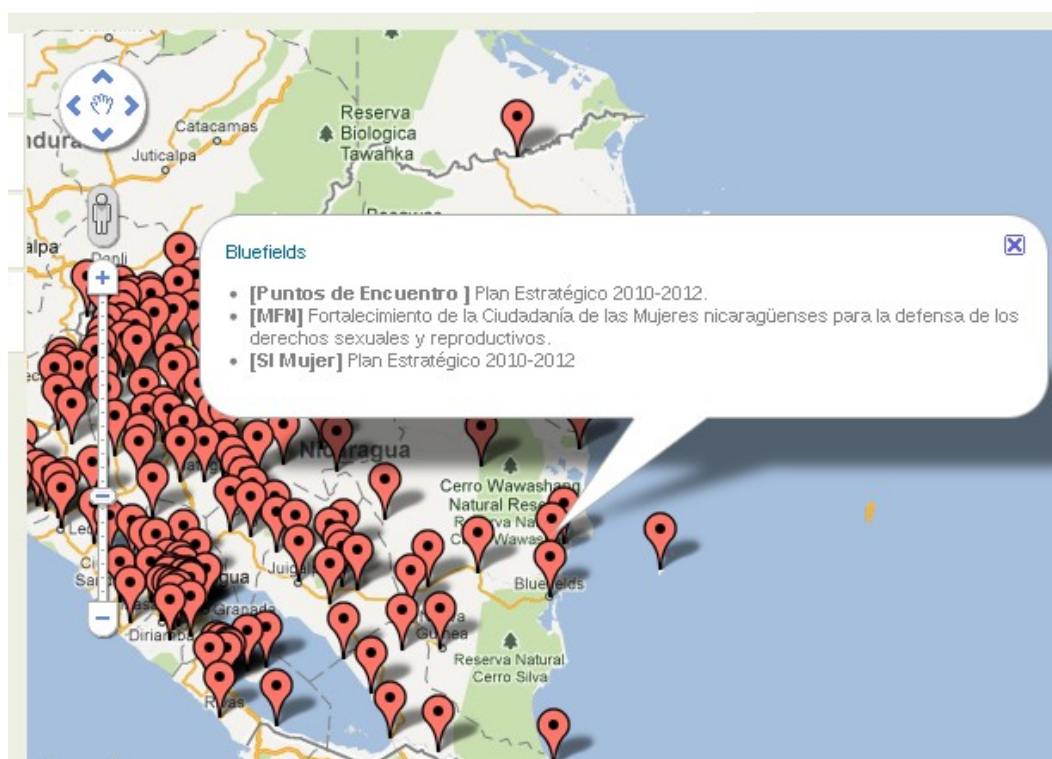
5 Consultar

UBICACIÓN

Se debe seleccionar una o todas las variantes, para luego al dar click en consultar, ver el nivel de cobertura en el mapa.

Y dependiendo de lo que hayamos seleccionado veremos los resultados en el mapa, a como se muestra en la figura.

Únicamente tenemos que dar click al  y nos mostrará el Departamento/Municipio y las organizaciones con los proyectos que se están ejecutando en la zona.



Avance de indicadores:

En esta sección a través de filtros podemos acceder a información puntual del sistema como resultados, modalidades de proyectos, período de ejecución, etc., para cada una o todas las organizaciones beneficiarias. Va de lo general al detalle mismo. Esta opción se describirá más adelante.

Datos generales:

Aquí se muestran las tablas con toda la información del sistema, las cuales pueden exportarse a una hoja de cálculo para ser procesadas y analizadas según la conveniencia de la persona interesada.

En general muestran la información agrupada en cinco categorías que son:

- Modalidad, cobertura y montos.
- Población meta.
- Resultados de los proyectos.
- Organizaciones y proyectos.
- Área de cobertura.



El único filtro presente es el de selección por año, a como se muestra en la figura.

Para exportar los datos basta con dar click al botón “exportar” y tendremos las tablas en una hoja de cálculo.



Otros enlaces:

- El cronograma de entrega de informes, para ver si se ha cumplido a tiempo a lo largo del año seleccionado. Igual que [Inicio](#) en el bloque 1.
- Manual de usuario, que muestra ésta ayuda.

Y la descripción de FED, con sus datos de contacto para cualquier consulta o información que se requiera.

Bloque 3: Donde aparecen los logotipos de las contrapartes y al darle click nos da la información de contacto y el proyecto que se está ejecutando. La imagen muestra un bloque con el perfil de la organización y otro con la descripción que lleva los objetivos generales, líneas estratégicas y antecedentes del proyecto.

Fondo para la Equidad de Género y los Derechos Sexuales y Reproductivos

DATOS GENERALES
AREA DE INFLUENCIA
AVANCE DE INDICADORES
Invitado NINGUNA
Administración »

Sistema de seguimiento, monitoreo y evaluación

FADCANIC
Fundación Para La Autonomía Y Desarrollo De La Costa Atlántica De Nicaragua

Proyectos con el FED
Inicia - 1 de mayo de 2011 | Finaliza - 30 de abril de 2013
Proyecto Mujeres de la RAAS en Defensa de sus Derechos y la Equidad de Género.
Inicia - 1 de mayo de 2011 | Finaliza - 30 de abril de 2013
Proyecto Mujeres de la RAAS en Defensa de sus Derechos y la Equidad de Género.

Perfil	Descripción
Dirección Bluefields, Nicaragua. Barrio Punta Fría, Contiguo al PNUD	Objetivo General Contribuir a asegurar una mayor competitividad de las comunidades indígenas, afrodescendientes y mestizas de las Regiones Autónomas del Caribe Nicaragüense, en un marco de sostenibilidad productiva, económica, ecológica y social.
Fecha de constitución 16 de marzo de 1990	Líneas Estratégicas <ul style="list-style-type: none"> Toma la capacidad productiva, social y cultural de los pueblos caribeños y su transformación de manera integrada. Otorga especial importancia a apoyar a los pueblos indígenas y afrodescendientes del Caribe Nicaragüenses para que mejore su competitividad y asegurar a través de ello una inserción cada vez más determinante en el nuevo modelo de desarrollo rural en armonía con el medio ambiente. Pone énfasis en la investigación, experimentación y transferencia de tecnología y reconoce que sus ventajas competitivas están en sus experiencias y capacidades para integrar a las comunidades caribeñas a las oportunidades de cambios en las calidades de vida y a la generación de una visión comunitaria compartida desde la perspectiva tecnológica, socioeconómica y ambiental. Organiza "con visión de demanda", reconociendo en ésta, tanto las necesidades de los sectores más vulnerables y empobrecidos, como de los sectores productivos de responder a los requerimientos de los mercados cada vez más dinámicos, complejos y exigentes en innovación y calidad. Adopta una filosofía operativa de amplia participación de todos los sectores involucrados (hombres, mujeres, jóvenes), tanto en la priorización de sus actividades como en la propia implementación y el seguimiento y evaluación de las mismas.
Representante legal Ray Hooker Taylor	Antecedentes FADCANIC trabaja por la reivindicación de los derechos autonómicos, políticos, económicos, sociales y culturales de las comunidades indígenas, afrodescendientes y mestizas del Caribe Nicaragüense. Desarrolla el aprovechamiento racional y protección del medio ambiente y los recursos naturales de las comunidades rurales de las Regiones Autónomas, compartiendo y contribuyendo por reducir los efectos del cambio climático y/o calentamiento global. También desarrolla el fortalecimiento y aumento del acceso a la
Teléfono 2270-1921	
Email fadcanic@cable.net.com.ni	
Persona de contacto Ana Julia Alvarado	
Teléfono de contacto 2572-2386	
Sitio web http://www.fadcanic.org.ni/	

Avance de indicadores

Los filtros ¿qué son?

Un filtro es un medio para seleccionar a través de un conjunto la parte o partes que me interesan: en nuestro caso, es simplemente la manera en que yo quiero visibilizar cierto tipo de información. Por ejemplo: puedo revisar únicamente por el resultado X el accionar a nivel nacional, también puedo saber la cobertura que tiene Z organización, la cantidad de proyectos por zona de cobertura, etc.

Los filtros presentes tanto en la sección de “Avance de indicadores” como en “Área de influencia” son los siguientes:

- Modalidad de apoyo: aquí se selecciona si son microproyectos, proyectos, su monto, etc.. **NO se puede seleccionar ninguna organización si no se cuenta con una modalidad de apoyo**
- Organizaciones: representan a quienes hace el trabajo de campo o directamente con las personas.
- Resultados: pueden ser todos, varios o un sólo resultado que necesito consultar.
- Período de informe: estos campos son obligatorios (mes y año).

Ver imagen de ejemplo.

- Seleccione al menos un mes
- Seleccione un año

Error que se nos presenta cuando el mes y año no se han seleccionado.

¿Cómo se usan?

Usamos los filtros simplemente seleccionando las opciones que queremos de cada uno de los recuadros. Podemos consultar los datos utilizando todos los filtros en su valor original, o bien seleccionando el de nuestro interés particular. Ver ejemplo.

Filtro “Modalidad de apoyo”

FILTRO DE AVANCE DE INDICADORES

Modalidad de apoyo: Todos las modalidades

Organizaciones: ☒ Todos ☐ Ninguno

Resultados: ☐ Apoyo programático ☐ Convocatoria pública ☐ Pequeños proyectos ☐ Actividades puntuales ☐ Acciones de emergencia

Período de informe: 12 seleccionados

Se pueden seleccionar todas o algunas opciones y luego dar click a la X.

Filtro de “Organizaciones”

Organizaciones: Todos las organizaciones

Resultados: ☒ Todos ☐ Ninguno

Período de informe: ☐ SI Mujer ☐ AMNLAE- Juigalpa ☐ Dos Generaciones ☐ Asociación Mary Barreda ☐ CANTERA ☐ CESESMA

Filtro de “Resultados”

Resultados: 3 seleccionados

Período de informe: ☒ Todos ☐ Ninguno

☐ Resultado 1.1 ☐ Resultado 1.2 ☒ Resultado 2.1 ☒ Resultado 2.2 ☒ Resultado 2.3 ☐ Resultado 3.1

Filtro “Período de informe” son campos obligatorios.

Período de informe: 12 seleccionados

Año: ☒ Todos ☐ Ninguno

☒ Enero ☒ Febrero ☒ Marzo

Año: 2010 2011 2012

(1)

(2)

Resultados/indicadores: ¿cómo vemos y podemos utilizar la información?

Después de haber seleccionado los filtros y dar clic en “Consultar”, se nos presenta una pantalla con los indicadores del sistema, cada uno agrupado de acuerdo a su interrelación entre sí, a como se muestra en la siguiente imagen:

Hivos fed Fondo para la Equidad de Género y los Derechos Sexuales y Reproductivos

DATOS GENERALES AREA DE INFLUENCIA AVANCE DE INDICADORES Invitado NINGUNA Administración »

Sistema de seguimiento, monitoreo y evaluación

FILTRO DE AVANCE DE INDICADORES

Modalidad de apoyo: 1 seleccionados

Organizaciones: Todos las organizaciones

Resultados: Todos los resultados

Período de informe: 12 seleccionados 2011

Consultar

RESULTADOS

Impulsando políticas públicas Demandando justicia para la igualdad Involucramiento de poblaciones meta

Prevención de violencia Acceso a servicios para víctimas Capacidad técnica de las OSC

Los resultados y sub-indicadores correspondientes son:

1. Impulsando políticas públicas
 - Acciones Impulsadas
 - Participación en comisiones
 - Defensa de los Derechos Sexuales y Reproductivos - DDSSRR
2. Demandando justicia para la igualdad
 - Acciones públicas
3. Involucramiento de poblaciones meta
 - Acciones para reflexionar
 - Participando en acciones impulsadas
 - Personas que reciben información sobre VIH
4. Prevención de violencia
 - Acciones impulsadas en la prevención de violencia basada en género(VBG)
 - Promoción de masculinidad libre
5. Acceso a servicios para víctimas.
 - Casos atendidos
 - Estado de los casos atendidos
 - Denuncias interpuestas
 - Estado de denuncias
 - Atención en albergues
 - Referencias y contrarreferencias
6. Capacidad técnica de las organizaciones socias y contrapartes (OSC).
 - Capacidad administrativa y gestión
 - Medir y reportar indicadores
 - Uso de plan estratégico

Importante:




El ícono de casa, es muy útil en la navegación del sistema, puesto que nos permite:

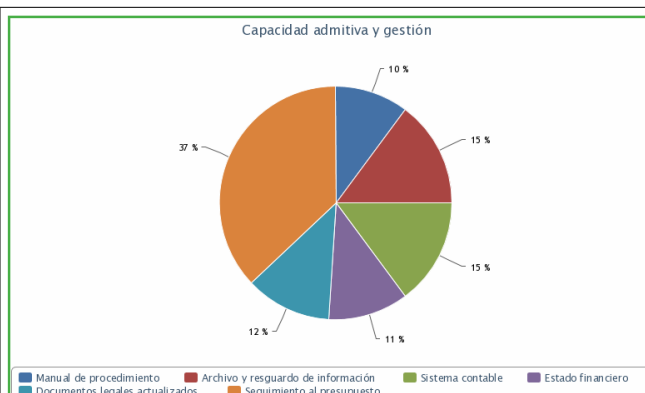
1. Volver al inicio del sistema
2. Cambiar de indicador o bien
3. Volver a realizar una nueva consulta de datos.

Tipos de salidas

La información se nos presenta de dos formas, bien con una tabla de datos o con imágenes que pueden ser diagramas de pastel o gráficos de barras; para comprender e interpretar de forma gráfica la información.



Ejemplo de tabla de datos.



Ejemplo de gráfico.


Opciones de manipulación de la información:

1. Exportar la tabla a una hoja de cálculo
 2. Exportar el gráfico (barra o diagrama de pastel) a una imagen png o un archivo de pdf.
- Para ello tenemos que hacer dos pasos:

✓ Dar click a la opción de gráfico para que se nos muestre

✓ Imprimir o guardar la imagen visualizada con la ayuda de éstos íconos



 Este ícono es el que nos permite guardar la imagen como archivo png o pdf, tal como se muestra en la siguiente figura.



Gráficos dinámicos:

Una herramienta muy útil y práctica en la representación de *información gráfica* son los “gráficos dinámicos”, capaces de modificarse en línea a través de Internet, sin tener que recurrir al engorroso paso de guardar los datos en una hoja de cálculo y posteriormente generarlos.

La característica principal es la facilidad en la manipulación de los datos, para poder comparar o comprender mejor veamos estos dos gráficos:

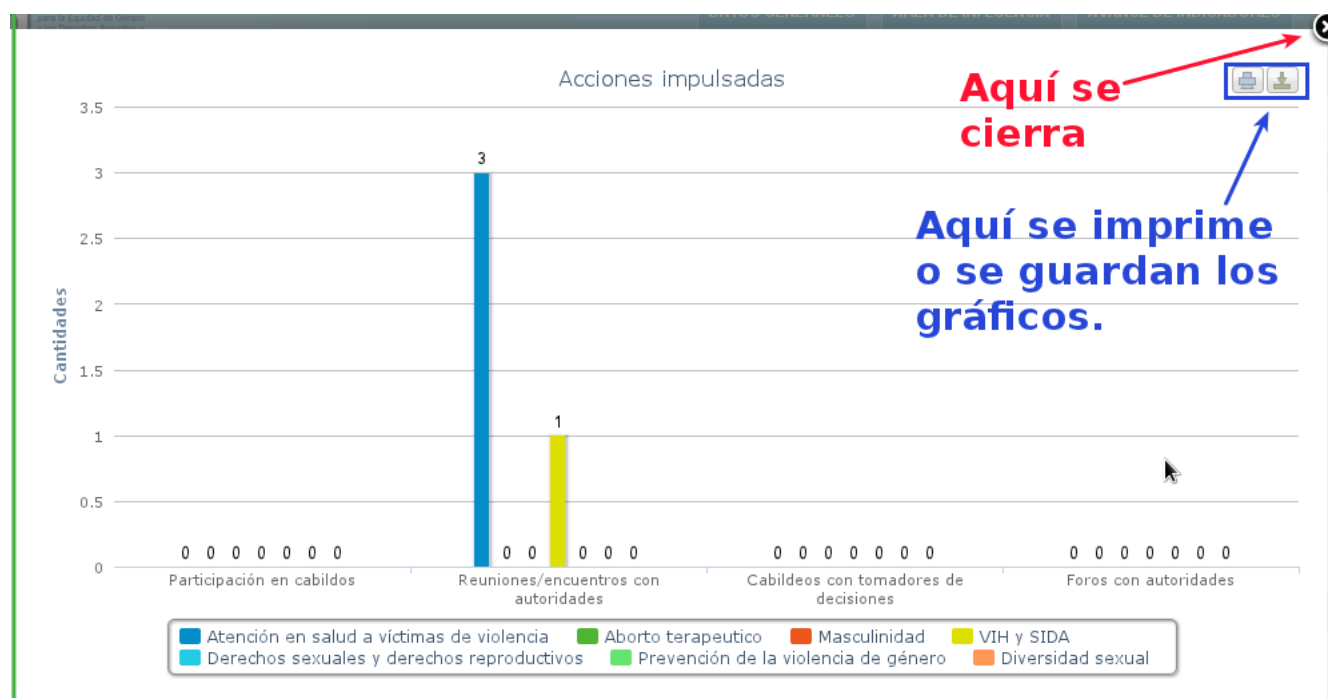


Gráfico 1. Muestra que la mayor cantidad de acciones impulsadas son las reuniones o encuentros con autoridades, y los temas impulsados son “atención en salud a víctimas de violencia y VIH”.

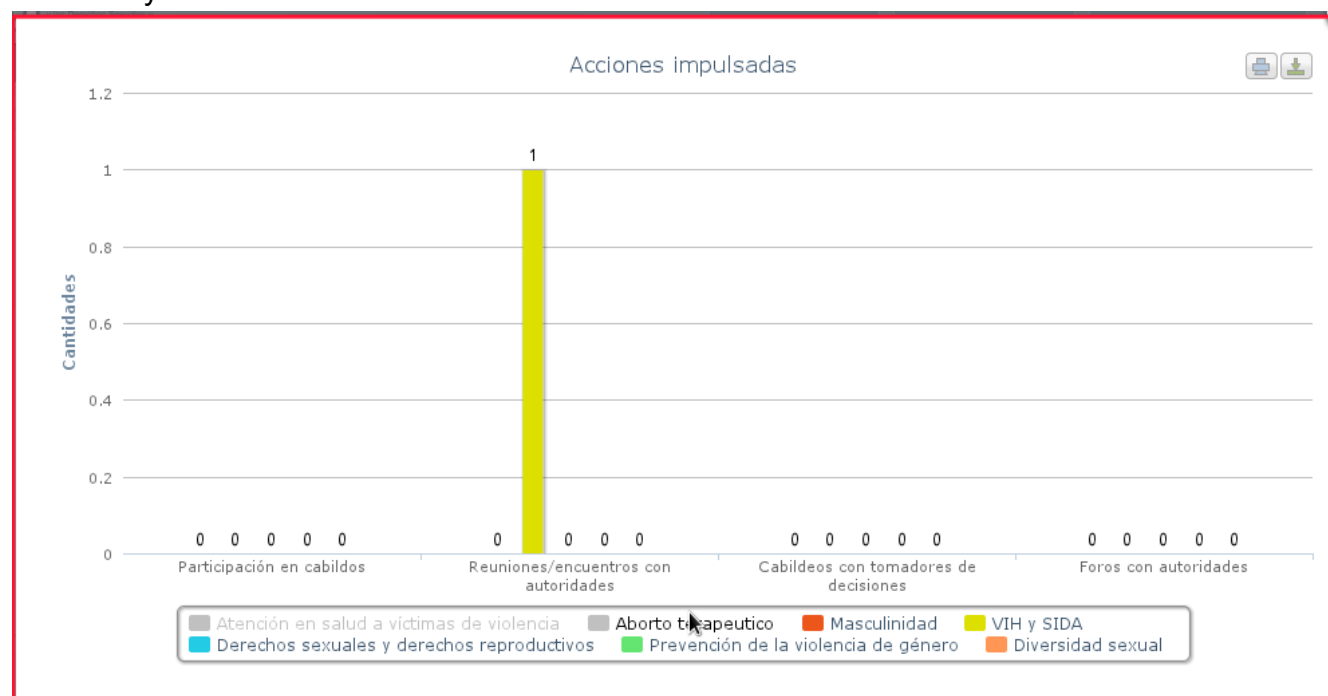


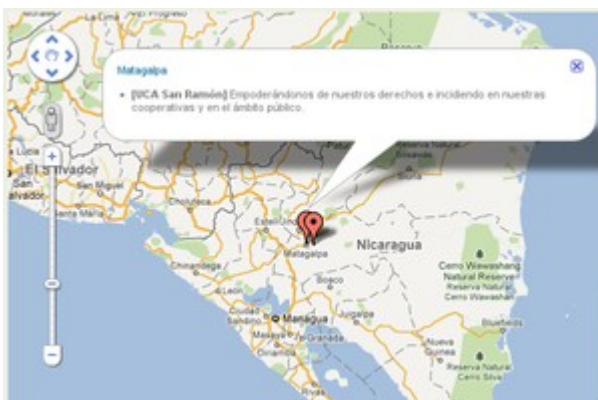
Gráfico 2. Omitimos los temas de salud y aborto (colores opacos), para sacar a relucir el VIH y los otros que están ausentes, así se puede ver claramente las acciones que se han hecho sobre un tema específico.

Algunas ideas del uso del sistema.

Para empezar analizaremos a la organización de la [UCA- San Ramón](#).

Su cobertura geográfica está en Matagalpa.

El nombre de su proyecto es: “Empoderándonos de nuestros derechos e incidiendo en nuestras cooperativas y en el ámbito público”



Siguiendo con la línea de resultados, vemos que para el punto 1.1 (acciones impulsadas en políticas públicas), tenemos los siguientes datos:

- Que las acciones se dirigen principalmente al tema de “Derechos sexuales y derechos reproductivos”.
- Que la acción principal es el cabildeo con tomadores de decisiones en el municipio.
- Que han realizado un “acuerdo” para la Prevención de Violencia Basada en Género y que actualmente se encuentra en proceso.

Ver imagen a continuación.

Acciones impulsadas

Participación en comisiones

Defensa de los DDSSRR

Gráfico

Exportar

Acciones impulsadas

TIPO DE ACCIONES	TEMAS DEL FED							TOTAL
	ATENCIÓN EN SALUD A VÍCTIMAS DE VIOLENCIA	ABORTO TERAPEUTICO	MASCULINIDAD	VIH Y SIDA	DERECHOS SEXUALES Y DERECHOS REPRODUCTIVOS	PREVENCIÓN DE LA VIOLENCIA DE GÉNERO	DIVERSIDAD SEXUAL	
Participación en cabildos	0	0	0	0	0	0	0	0
Reuniones/encuentros con autoridades	0	0	0	0	0	0	0	0
Cabildos con tomadores de decisiones	0	0	0	0	1	0	0	1
Foros con autoridades	0	0	0	0	0	0	0	0
Total	0	0	0	0	1	0	0	1

Gráfico

Exportar

Ambito de las acciones impulsadas

AMBITO DE ACCIONES	TEMAS DEL FED							TOTAL
	ATENCIÓN EN SALUD A VÍCTIMAS DE VIOLENCIA	ABORTO TERAPEUTICO	MASCULINIDAD	VIH Y SIDA	DERECHOS SEXUALES Y DERECHOS REPRODUCTIVOS	PREVENCIÓN DE LA VIOLENCIA DE GÉNERO	DIVERSIDAD SEXUAL	
Regiones Autónomas	0	0	0	0	0	0	0	0
Municipales	0	0	0	0	1	0	0	1
Departamentales	0	0	0	0	0	0	0	0
Nacional	0	0	0	0	0	0	0	0
Total	0	0	0	0	1	0	0	1

Gráfico

Exportar

Acciones implementadas

ACCIONES	TEMAS DEL FED							TOTAL
	ATENCIÓN EN SALUD A VÍCTIMAS DE VIOLENCIA	ABORTO TERAPEUTICO	MASCULINIDAD	VIH Y SIDA	DERECHOS SEXUALES Y DERECHOS REPRODUCTIVOS	PREVENCIÓN DE LA VIOLENCIA DE GÉNERO	DIVERSIDAD SEXUAL	
Acuerdos	0	0	0	0	0	1	0	1
Ordenanzas Municipales	0	0	0	0	0	0	0	0
Normativas	0	0	0	0	0	0	0	0
Decretos	0	0	0	0	0	0	0	0
Reglamentos	0	0	0	0	0	0	0	0
Leyes	0	0	0	0	0	0	0	0
Total	0	0	0	0	0	1	0	1

Gráfico

Exportar

Estado de las acciones implementadas

ACCIONES	ESTADO DE LA ACCIÓN			TOTAL
	APROBADA	EN PROCESO	INTRODUCIDA	
Acuerdos	0	1	0	1
Ordenanzas Municipales	0	0	0	0
Normativas	0	0	0	0
Decretos	0	0	0	0
Reglamentos	0	0	0	0
Leyes	0	0	0	0
Total	0	1	0	1

Sobre el indicador 1.2 (participación en comisiones en políticas públicas) vemos lo siguiente:

- UCA San Ramón está presente en 2 comisiones de la niñez y adolescencia, así como una comisión de género/mujer.
- Estas comisiones son municipales y las acciones promovidas están en proceso. Ver figura siguiente.

Acciones impulsadas

Participación en comisiones

Defensa de los DDSSRR

Gráfico

Exportar

Participación en comisiones

ORGANIZACIÓN	TIPOS DE COMISIONES						TOTAL
	COMISIÓN DE LUCHA CONTRA EL SIDA	COMISIÓN DE LA NIÑEZ Y ADOLESCENCIA	COMISIÓN DE SEGUIMIENTO A LA APLICACIÓN DEL CÓDIGO PENAL	COMISIÓN DE SALUD	COMISIÓN DE GÉNERO / MUJER	COMISIÓN DE PREVENCIÓN DE LA VIOLENCIA	
UCA San Ramón	0	2	0	0	1	0	3
Total	0	2	0	0	1	0	3

Gráfico

Exportar

Ambito de las comisiones

AMBITO DE COMISIONES	TIPOS DE COMISIONES						TOTAL
	COMISIÓN DE LUCHA CONTRA EL SIDA	COMISIÓN DE LA NIÑEZ Y ADOLESCENCIA	COMISIÓN DE SEGUIMIENTO A LA APLICACIÓN DEL CÓDIGO PENAL	COMISIÓN DE SALUD	COMISIÓN DE GÉNERO / MUJER	COMISIÓN DE PREVENCIÓN DE LA VIOLENCIA	
Regiones Autónomas	0	0	0	0	0	0	0
Municipales	0	2	0	0	1	0	3
Departamentales	0	0	0	0	0	0	0
Nacional	0	0	0	0	0	0	0
Total	0	2	0	0	1	0	3

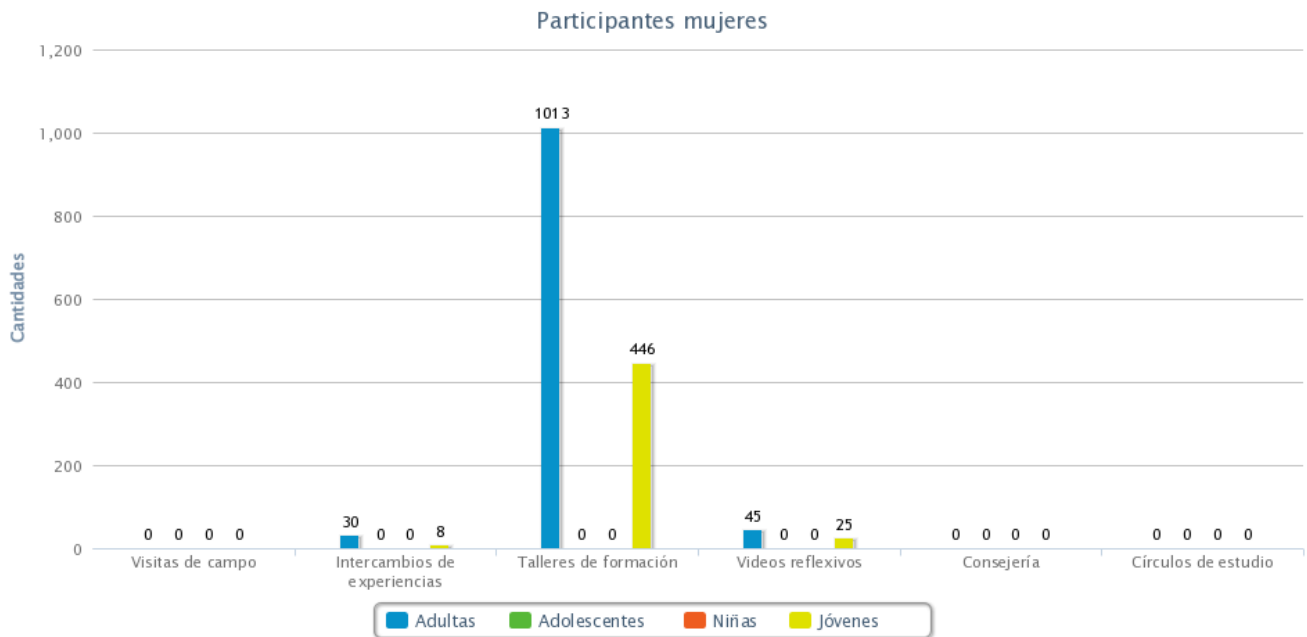
Gráfico

Exportar

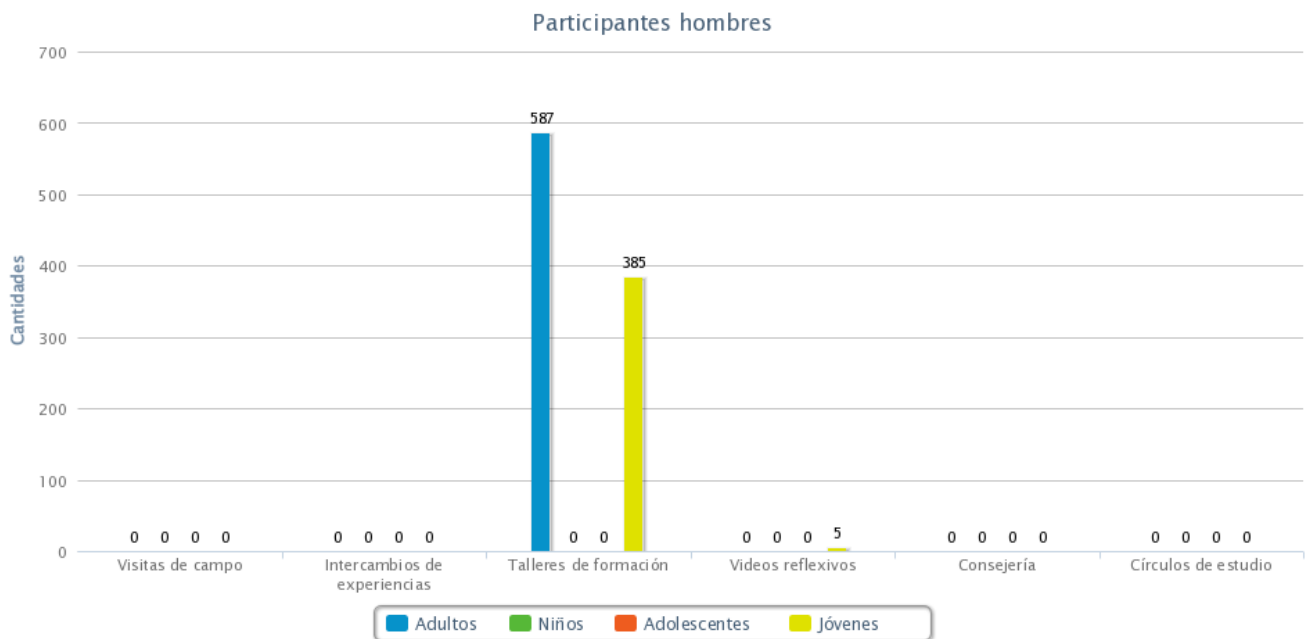
Efectividad de las acciones promovidas en las diferentes instancias

TIPO DE COMISIONES	ESTADO DE ACCION			TOTAL
	APROBADA	EN PROCESO	INTRODUCIDA	
Comisión de lucha contra el SIDA	0	0	0	0
Comisión de la Niñez y Adolescencia	0	2	0	2
Comisión de seguimiento a la aplicación del código penal	0	0	0	0
Comisión de Salud	0	0	0	0
Comisión de género / mujer	0	1	0	1
Comisión de prevención de la violencia	0	0	0	0
Total	0	3	0	3

Sobre el involucramiento de poblaciones meta o resultado 3, tenemos que la mayoría de los esfuerzos de concientización van dirigidos a las mujeres, siendo los hombres la minoría, a como se muestra en las imágenes adjuntas a continuación:



El principal instrumento de trabajo para ambos son los talleres de reflexión y en menor escala los videos reflexivos.



Ahora, un aspecto interesante que nos llama la atención y puede poner a prueba nuestro sistema judicial es la interrogante sobre las denuncias y su atención y respuesta. Es decir, con este sistema podemos decir a nivel de municipio si la intervención de la justicia se realiza en tiempo y forma. También ver que cantidad de casos se resuelven positivamente para las personas afectadas y qué cantidad no. En pocas palabras, hacer comparaciones entre

municipios, departamentos y a nivel nacional.

También comprobar los niveles de violencia que enfrenta con mayor frecuencia nuestra sociedad. Por ejemplo: Los delitos de violencia intrafamiliar son los más frecuentes en el municipio de San Ramón, a como se muestra en la tabla siguiente.

Denuncias interpuestas				
TIPO DE DENUNCIA	INSTANCIA DE JUSTICIA			TOTAL
	POLICÍA NACIONAL/COMISARÍA DE LA MUJER	FISCALÍA	JUZGADO	
Violencia Intrafamiliar	1	0	3	4
Pensión alimenticia	1	0	2	3
Delitos sexuales	0	0	1	1
Total	2	0	6	8

Sobre el estado de las denuncias puede decirse que el nivel de ejecución de justicia ha sido óptimo, aunque la distribución de justicia desde el punto de vista de la persona afectada sea de una probabilidad de 50% a no resultar favorable. Es decir, la mitad de las personas obtienen una sentencia a su favor. Tal vez entonces nos debemos preguntar si nuestra intervención y mecanismos de apoyo son realmente los óptimos o si tenemos que cambiar de estrategia, o quizás tener mejor preparación.

En cierta forma es un tema complejo con muchas variantes y una sola realidad, la mitad de las personas afectadas y pidiendo justicia NO son favorecidas en el municipio de San Ramón.

Estado de denuncias interpuestas					
INSTANCIA	ESTADO DE DENUNCIAS				TOTAL
	ATENDIDAS	RECIBIDAS	CON SENTENCIA FAVORABLE	CON SENTENCIA NO FAVORABLE	
Policía Nacional/Comisaría de la mujer	0	0	0	2	2
Fiscalía	0	0	0	0	0
Juzgado	0	0	4	2	6
Total	0	0	4	4	8

Y siguiendo con los otros indicadores, se puede ir analizando incluso el desempeño de la organización y su efectividad. Solamente es ir escudriñando la información que nos arroja el sistema para aprender un poco y mejorar (si somos beneficiarios) nuestro nivel de intervención.