

基本功能

 Copy 

AI信号板块

⚠️ 请注意：AI信号板块中的所有数据均来源于链上和链下公开数据，任何工具都无法保证用户一定盈利，用户需谨慎操作，充分了解投资风险。

1. AI信号板块概述

1.1 信号数据来源

- 数据来源：
 - 聪明钱包 & 阴谋钱包过滤与打标；
 - 每日金狗收益钱包自动数据分析与挖掘；



DeBot 使用教程

[DeBotAI官网](#)[官方推特](#)... 

1.2 风险警示

- 重要声明：
 - AI信号板块中的所有数据均来源于链上&链下信息。
 - 请注意，任何工具都无法保证用户一定盈利。
 - 代币可能瞬息万变，用户需谨慎操作，充分了解投资风险。

2. AI信号板块功能简介

2.1 24小时MEME热力图

PC端展示

- 顶部热力图为24小时内DeBot捕获的金狗、银狗、铜狗，从左到右时间轴从远到近排列。



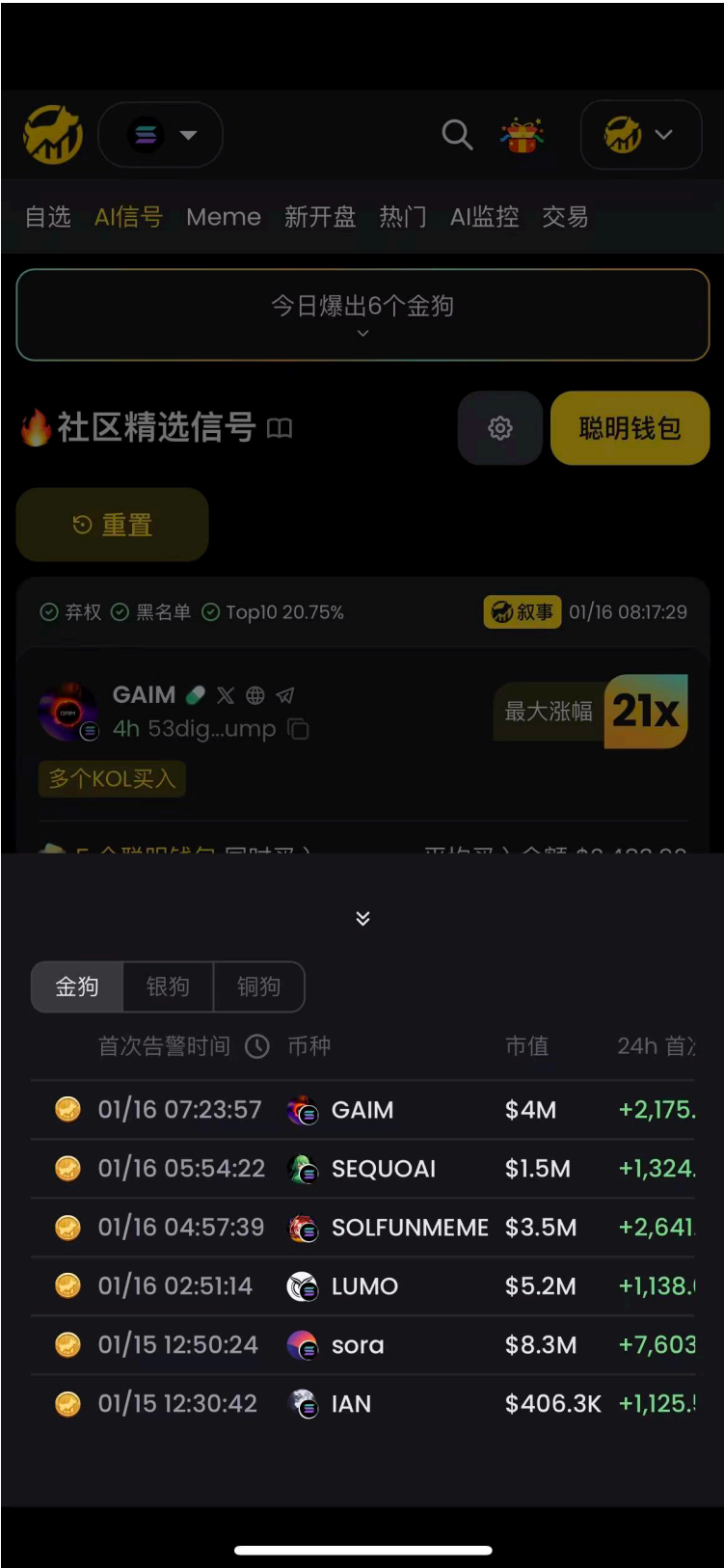
- 功能说明：
 - ① 鼠标悬停在热力图上任意金狗、银狗、铜狗上，可查看对应币种的简要信息。
 - ② 点击币种名称，AI信号页面将仅显示该币种的告警信号卡片。
 - ③ 点击币种头像，将进入该币种的K线详情页面。

APP端展示

- 顶部热力图显示为文字简报（如“今日爆出6个金狗”），点击后可查阅金狗、银狗、铜狗对应币种的告警时间和详细信息。



APP端示例



点开后详情示例

- **金狗、银狗、铜狗定义：**

- **金狗**：24小时内报警后，相对于告警价格最大涨幅 > 10倍，且市值超过100万美元。
- **银狗**：24小时内报警后，相对于告警价格最大涨幅 > 4倍，且市值超过50万美元。
- **铜狗**：24小时内报警后，相对于告警价格最大涨幅 > 2倍，且市值超过20万美元。

2.2 信号卡片介绍

- **买入信号**：当多个钱包同时买入某代币且满足触发AI信号告警条件，该代币会以卡片形式推送，卡片顶部颜色为「黑色」。
- **卖出信号**：当多个钱包同时卖出某代币且满足触发AI信号告警条件，该代币会以卡片形式推送，卡片顶部颜色为「红色」。
- **功能说明如下：**

✔ 弃权 ✔ 黑名单 ✔ Top10 21.71%

AI叙事 01/16 15:01:40

 **ROSSCOIN**
1d EkVYM...ump

首次告警后最大涨幅 **6x**

多个聪明钱买入

 **5 个聪明钱包** 同时买入

平均买入金额 \$2,593.93

告警	价格 \$0.0064906	市值 \$6.4M	池子 --	持有人 --
此刻	价格 \$0.01973	市值 \$19.7M	池子 \$595.2K	持有人 3745

0.1

0.5

1

2

25%

50%

75%

100%

①买入信号卡片示例：顶部颜色为「黑色」；

②右上角：该币种首次告警后的最大涨幅，上图示例为6倍

✔ 弃权✔ 黑名单✔ Top10 21.71%

AI叙事01/16 15:12:00

ROSSCOIN

1d EkVYM...ump

首次告警后最大涨幅6x

多个聪明钱卖出

3个聪明钱包同时卖出

平均卖出金额\$4,173.14

告警	价格	市值	池子	持有人
	\$0.0120795	\$12M	--	--
此刻	\$0.0195083	\$19.5M	\$593.9K	3916

0.1

0.5

1

2

25%

50%

75%

100%

卖出信号卡片示例：顶部颜色为「红色」

✔ 弃权✔ 黑名单✔ Top10 21.71%

AI叙事01/16 15:01:21

ROSSCOIN

1d EkVYM...ump

首次告警后最大涨幅6x

多个聪明钱买入

3个聪明钱包同时买入

24h 首次告警后最大涨幅: +601.49%

只看ROSSCOIN

告警	价格	市值	告警时间	类型	币种	市值
	\$0.0030407	\$3M	01/16 15:22:34	卖出	ROSSCOIN	\$12.3M
此刻	\$0.0174015	\$17.4M	01/16 15:12:00	卖出	ROSSCOIN	\$12M
			01/16 15:01:40	买入	ROSSCOIN	\$6.4M
			01/16 15:01:40	买入	ROSSCOIN	\$6.4M
			01/16 15:01:21	买入	ROSSCOIN	\$3M

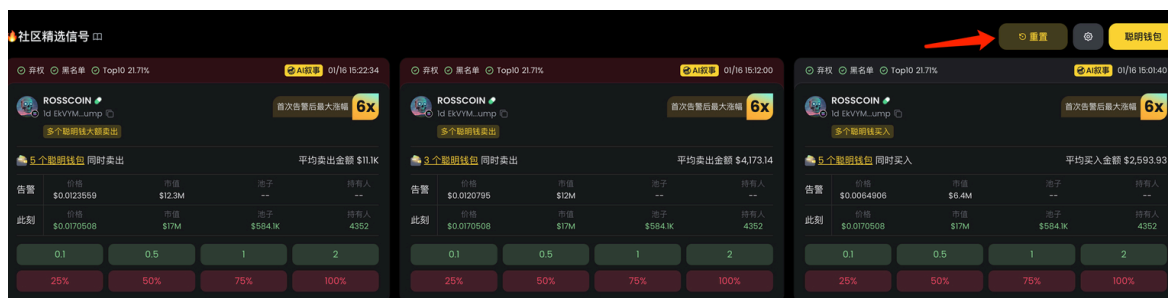
0.1

0.5

25%

50%

①点击倍数，将显示该币种的历史报警信息； ②点击任意告警时间或者点击只看该币种，AI信号页面将仅显示该币种的历史告警卡片



在操作过动作②后，点击右侧上方「重置」，AI信号页面将恢复显示所有币种的告警信息

3. AI报告 (Beta) 介绍

3.1 链上数据含义

1. 推特改名次数：

历史上使用过别的推特名字，可能诈骗过其他盘

2. 老鼠仓比例：

可能拥有内幕信息并较早拥有代币的钱包的持仓比例

3. 转入钱包数量

Top 持仓中存在代币转入行为的钱包数。

4. 同源钱包数量

Top 持仓中资金来源相同的钱包数量，数量越多，说明可能存在庄家或者老鼠仓行为，请及时获利了结。

5. 归零/发币

开发者创建的代币的数量和最后归零的数量，数量越多，说明开发者是操盘老手，请及时获利了结。

以下情况有较大风险，不建议买入

1. 老鼠仓数量较大，有砸盘的风险

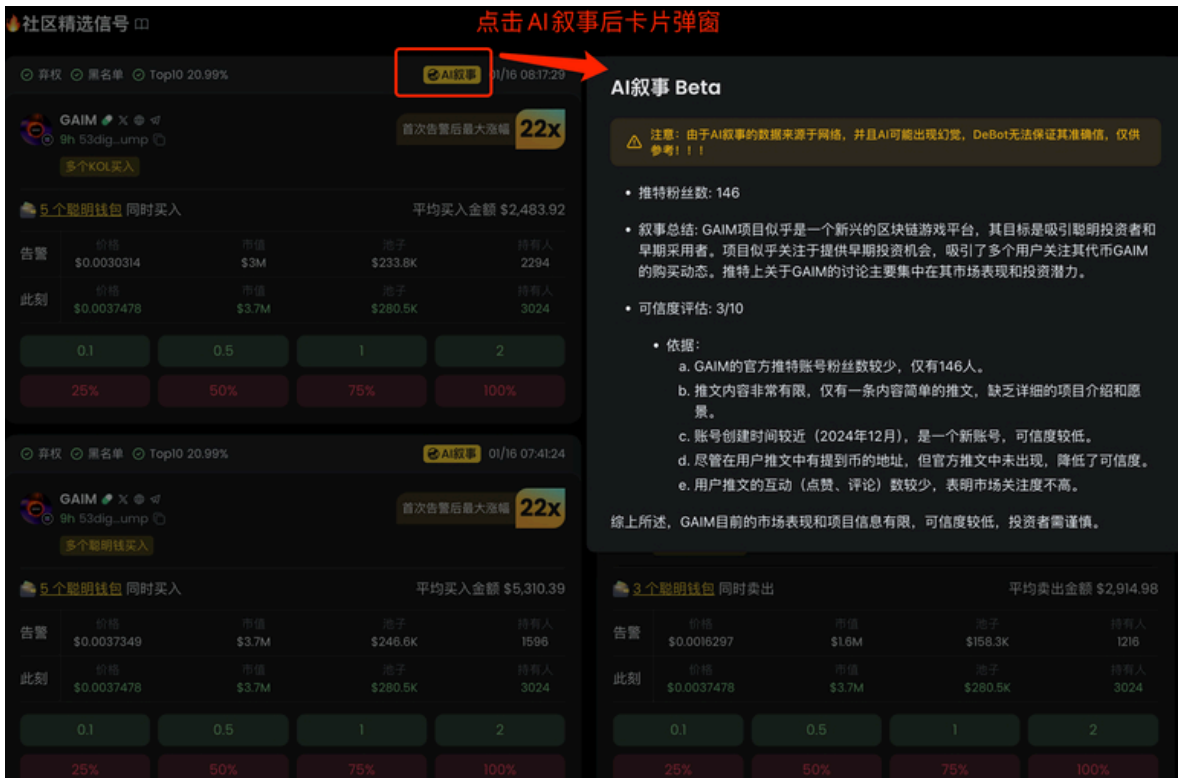


2. 推特改名多次, 说明历史可能诈骗过其他盘。

3.

3.2 AI叙事总结维度

- 自动分析该币种对应Twitter账号的信息（粉丝、关注、简介等）。
- 自动分析该币种对应的Twitter账号是否曾发表过该CA（影响可信度评分的重要权重指标之一）。
- 自动搜索Twitter中讨论该币种CA的热门推文，并总结大家对该币的看法（屏蔽喊单类推文）。



AI叙事界面内容示例

3.3 AI叙事触发时机

- AI信号告警卡片推送后，5秒内触发生成，预计10秒内完成。
- 为保证叙事准确性，每当该币市值达到一定规模后，会重新获取全网评论并生成叙事。

3.4 注意事项

- 针对粉丝少或刚建号的账号：
 - 对于粉丝较少或刚创建的账号，需谨慎评估后再进行操作。
 - 避免在未深入分析的情况下过度依赖可信度评估分数。
- 特别说明：
 - **数据来源声明：** AI叙事的数据来源于网络，可能存在误差，仅供参考！
 - **可信度评分说明：** 评分基于AI总结维度自动生成，不一定完全准确，请谨慎判断！

4. 一键交易与快捷交易设置

4.1 一键交易

- 启用条件：

- 登录DeBot账号；
- 确保在DeBot账号绑定的TG Bot钱包或者内置钱包中，留有足够的余额；如何使用TG Bot钱包或内置钱包，[请点击此查看教程](#)
- 使用外部钱包（OKX或者小狐狸钱包）时，需完成弹窗签名步骤，对于时效要求高的用户可切换至TG Bot钱包或内置钱包进行交易。

弃权 黑名单 Top10 20.99% AI叙事 01/16 08:17:29

GAIM 8h 53dig...ump 多个KOL买入

首次告警后最大涨幅 22x

5个聪明钱包 同时买入 平均买入金额 \$2,483.92

告警	价格	市值	池子	持有人
	\$0.0030314	\$3M	\$233.8K	2294
此刻	价格	市值	池子	持有人
	\$0.0043398	\$4.3M	\$300.6K	3056

0.1 0.5 1 2

25% 50% 75% 100%

- ①点击上方绿色框对应数字，DeBot将自动执行对应SOL金额的交易（买入）
- ②点击下方红色框对应比例，DeBot将自动执行对应持有币种的比例交易（卖出）
- ③若要改变默认设置的买入金额或者卖出比例，请参考下方的「[设置](#)」教程

4.2 快捷交易设置



点击AI信号页面右侧上方「⚙」齿轮按钮，弹窗选择快捷交易设置即可进入编辑页面

快捷交易设置

防夹模式 ☐

优先费

低速
0.002 SOL
≈ 10s - 12s

中速
0.006 SOL
≈ 4s - 5s

高速
0.012 SOL
≈ 2s - 3s

支持自定义优先费 (最大: 0.2 SOL, 最小: 0.001 SOL)

自定义

滑点限制

30

%

自定义购买数量 (SOL)

0.1

0.5

1

2

自定义卖出数量

25 %

50 %

75 %

100 %

均可自定义编辑设置

取消

确定

该页面下，您可根据需求进行「自定义买入卖出」、「防夹模式」、「滑点」、「优先费」等数值或功能的编辑

5. 使用AI信号的最佳实践建议

12

- 将AI洞察与个人研究相结合。
- 避免仅依赖AI推荐而做出冲动决策。
- 分散投资策略以降低风险。

6. 常见问题与故障排查

- 若您在AI信号板块遇到疑难问题，欢迎加入DeBot中文官方电报群：
t.me/DiTing888
或联系DeBot官方TG客服：@Zoeyyang，我们将竭诚为您排忧解难。

Previous
查询机器人

Next
聪明钱包

Last updated 8 months ago

