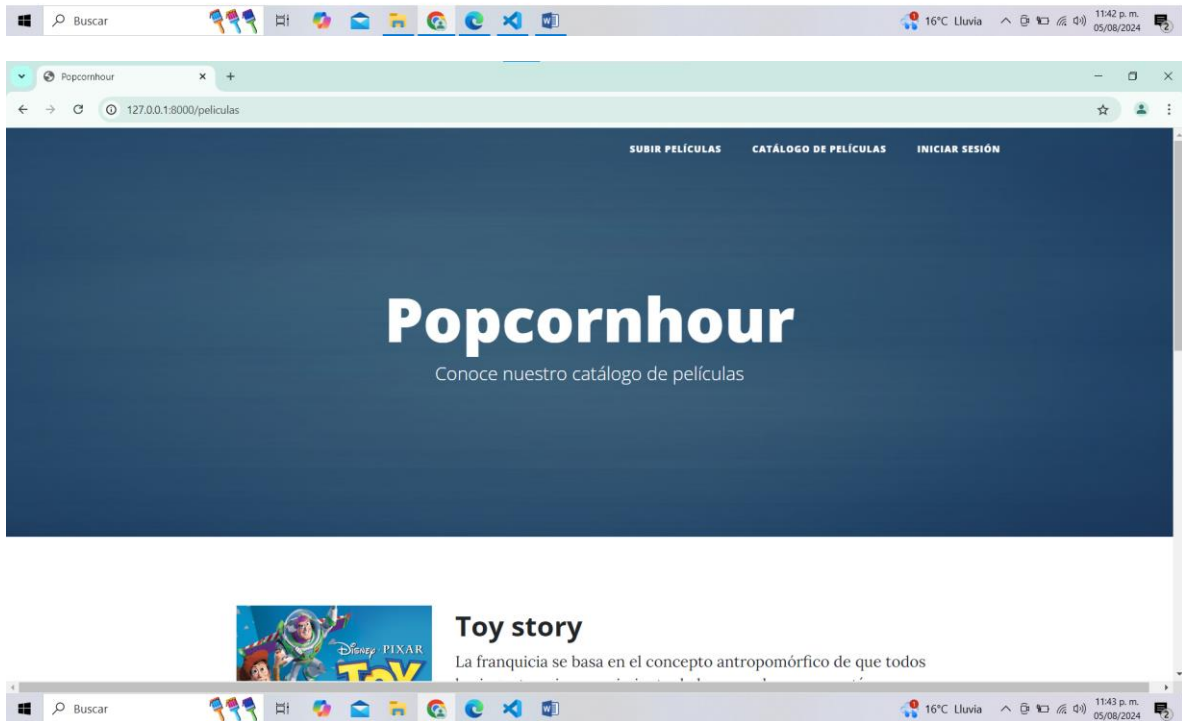
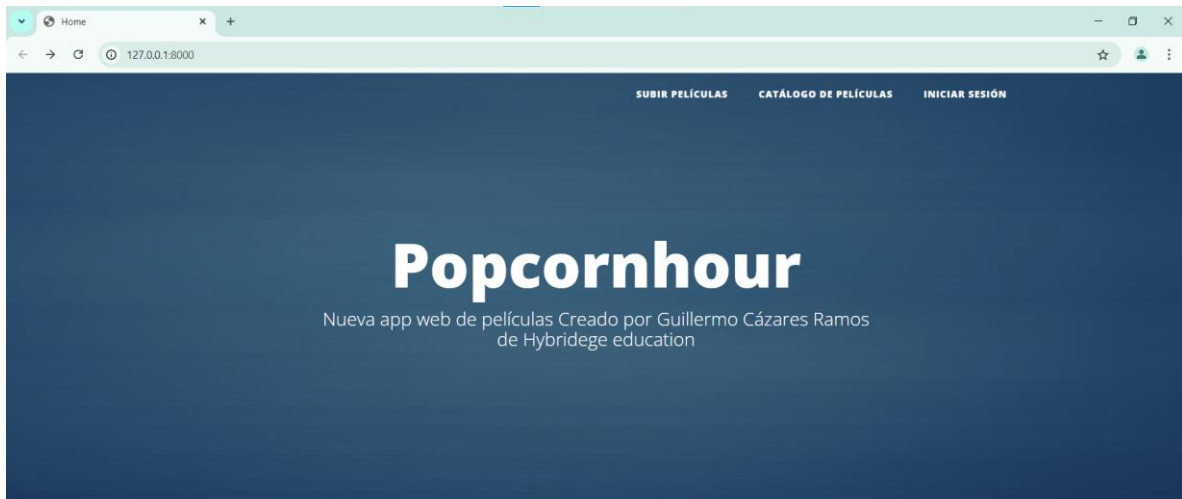


Popcornhour

Guillermo Cázares Ramos

Vistas del proyecto.


Home



Catálogo de películas

de juguetes que incluyen un vaquero clásico, el Sheriff Woody y el moderno astronauta Buzz Lightyear.


[Ir a película](#)



La era de Hielo 2

La Edad de Hielo más reciente se inició hace 110,000 años y terminó hace cerca de 10,000 años. Durante esta época la temperatura global de la Tierra disminuyó, se expandieron los casquetes polares y los glaciares, y los ecosistemas se transformaron.


[Ir a película](#)



Terminator

TEST

[Ir a película](#)



Volver al futuro

Relata las aventuras de Marty McFly, un adolescente rebelde e impulsivo que vive con sus

Enlace externo de cada película

Ver Toy Story | Disney+

disneyplus.com/es-mx/movies/toy-story/1Ye1nzUgtF7d

INICIAR SESIÓN

Disney · PIXAR

Toy Story

PG-13 1995 · 1 h 21 min
Comedia, Animación, Acción y aventura, Amistad

QUIERO DISNEY+

Bienvenido a un mundo asombroso donde los juguetes juegan mientras sus dueños no están. Conoce a Woody, Buzz y a todos sus amigos en una aventura llena de humor, corazón y amistad.

DETALLES

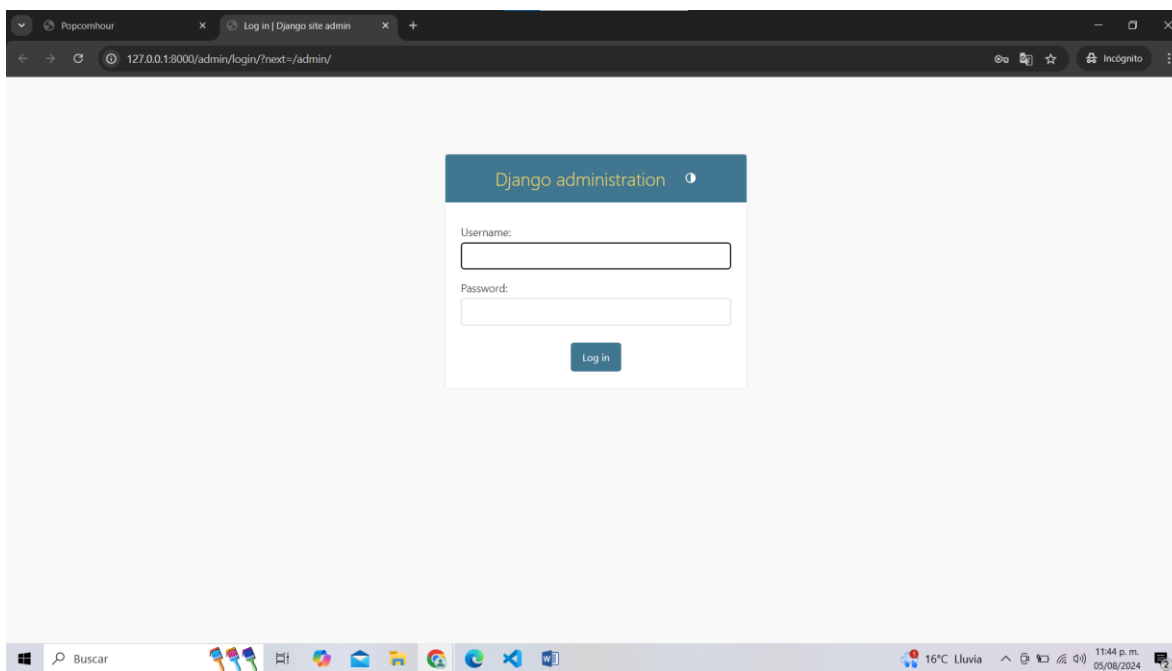
Toy Story

Ambientado en un mundo donde los juguetes tienen vida propia, esta historia está

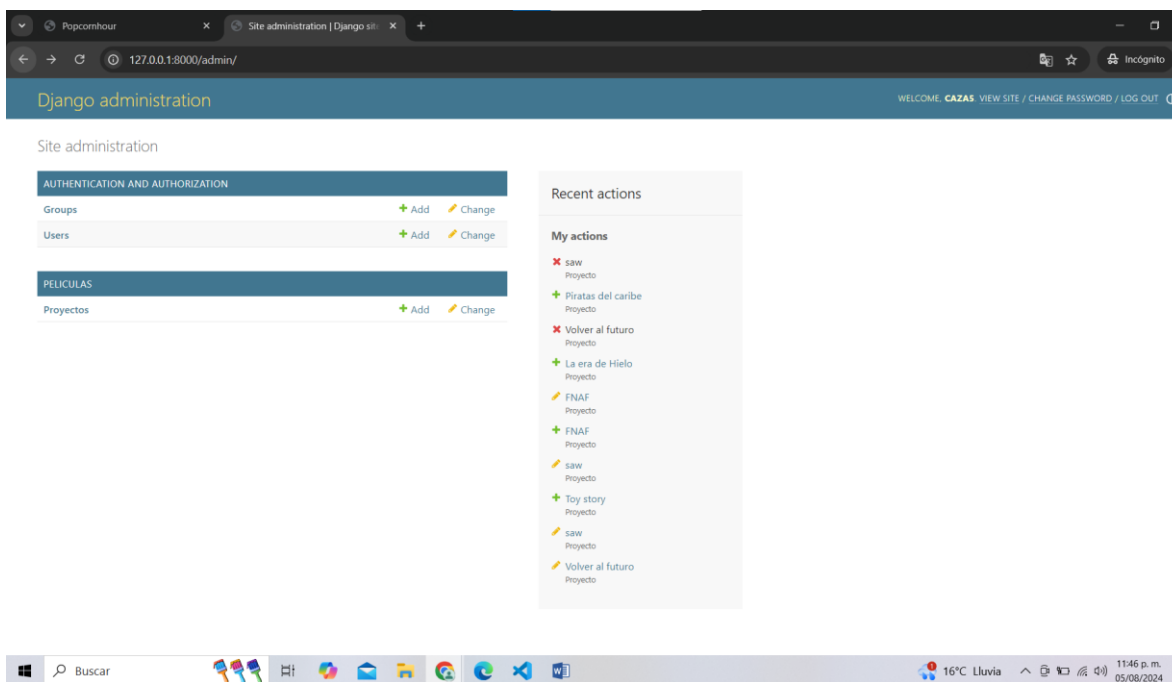
Duración: 1h 21 min

Dirigido por: John Lasseter

Iniciar sesión



Panel de administración de películas



Crear películas

The screenshot shows the Django administration interface for adding a new project. The browser address bar displays the URL `127.0.0.1:8000/admin/portafolio_app/proyecto/add/`. The page title is "Django administration" and the user is logged in as "CAZAS". The breadcrumb trail is "Home > Películas > Proyectos > Add proyecto".

On the left sidebar, the "PELICULAS" section is expanded, showing "Proyectos" with an "Add" button. The main content area is titled "Add proyecto" and contains the following form fields:

- Título de película:** A text input field.
- Descripción de la película:** A large text area.
- Imagen de película:** A file selection button labeled "Seleccionar archivo" and the text "Sin archivos seleccionados".
- Enlace de la película:** A text input field.

At the bottom of the form are three buttons: "SAVE", "Save and add another", and "Save and continue editing". The Windows taskbar at the bottom shows the system time as 11:46 p. m. on 05/08/2024.

Ver películas

The screenshot shows the Django administration interface for viewing a list of projects. The browser address bar displays the URL `127.0.0.1:8000/admin/portafolio_app/proyecto/`. The page title is "Django administration" and the user is logged in as "CAZAS". The breadcrumb trail is "Home > Películas > Proyectos".

On the left sidebar, the "PELICULAS" section is expanded, showing "Proyectos" with an "Add" button. The main content area is titled "Select proyecto to change" and contains a table of projects. The table has a header row with "Action:" and a "Go" button. Below the header, there are four rows of projects, each with a checkbox and a name:

- ☐ PROYECTO
- ☐ Piratas del caribe
- ☐ La era de Hielo
- ☐ FNAF
- ☐ Toy story

Below the table, it says "4 proyectos". At the top right of the main content area, there is an "ADD PROYECTO +" button. The Windows taskbar at the bottom shows the system time as 11:47 p. m. on 05/08/2024.

Actualizar y eliminar películas

