

ETERNAL CREATION OF YOUR PAGE

(WordPress edition)



CARLOS CONTROL PANEL

SHOP NAME	DATABASE USER	YOUR PASSWORD
<i>carlosShop</i>	<i>carlos</i>	<i>3RN%i4L78R</i>

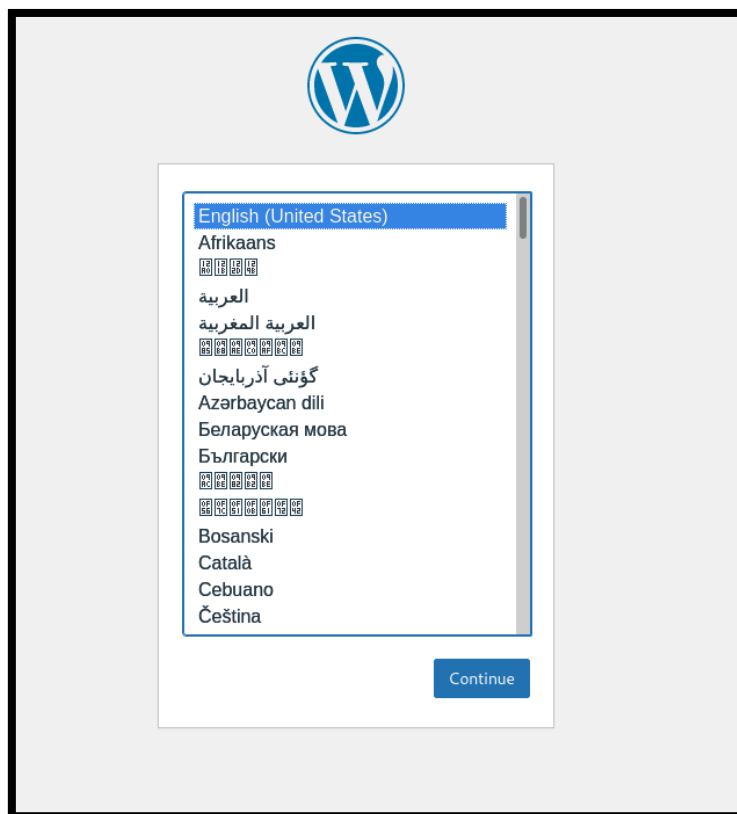
Acces to your shop

START

Delete request

REQUEST

Select the language you want for your Wordpress and **press Continue.**




The image shows the WordPress language selection interface. At the top is the WordPress logo. Below it is a list of languages. 'English (United States)' is selected and highlighted in blue. Other visible languages include Afrikaans, العربية المغربية, Azərbaycan dili, Беларуская мова, Български, Bosanski, Català, Cebuano, and Čeština. A 'Continue' button is located at the bottom right of the language list.

English (United States)
Afrikaans
العربية المغربية
آذربایجان
Azərbaycan dili
Беларуская мова
Български
Bosanski
Català
Cebuano
Čeština

Continue

It will appear this page, **press Let's Go!**



Welcome to WordPress. Before getting started, we need some information on the database. You will need to know the following items before proceeding.

1. Database name
2. Database username
3. Database password
4. Database host
5. Table prefix (if you want to run more than one WordPress in a single database)

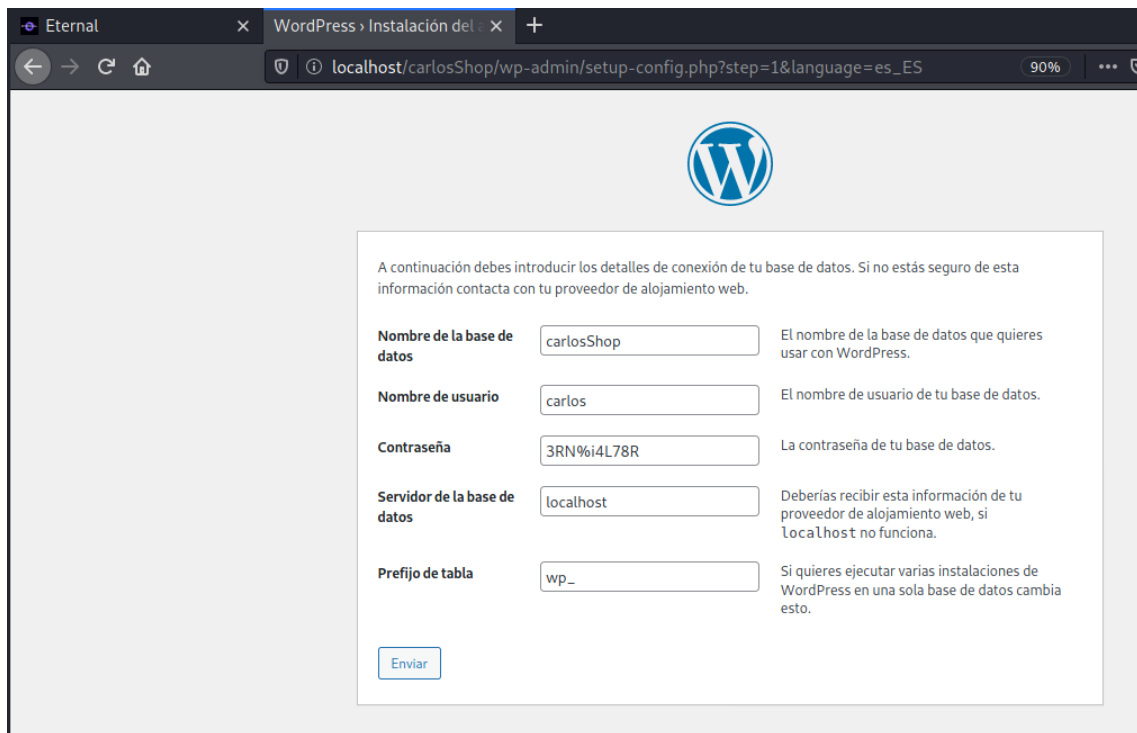
We're going to use this information to create a `wp-config.php` file. **If for any reason this automatic file creation doesn't work, don't worry. All this does is fill in the database information to a configuration file. You may also simply open `wp-config-sample.php` in a text editor, fill in your information, and save it as `wp-config.php`.** Need more help? [We got it.](#)

In all likelihood, these items were supplied to you by your web host. If you don't have this information, then you will need to contact them before you can continue. If you're all ready...

Let's go!

In this page you need to **change the default settings** to your **custom settings** you have in your main page of **Eternal website**:

SHOP NAME	DATABASE USER	YOUR PASSWORD
<i>carlosShop</i>	<i>carlos</i>	<i>3RN%i4L78R</i>



A continuación debes introducir los detalles de conexión de tu base de datos. Si no estás seguro de esta información contacta con tu proveedor de alojamiento web.

Nombre de la base de datos El nombre de la base de datos que quieres usar con WordPress.

Nombre de usuario El nombre de usuario de tu base de datos.

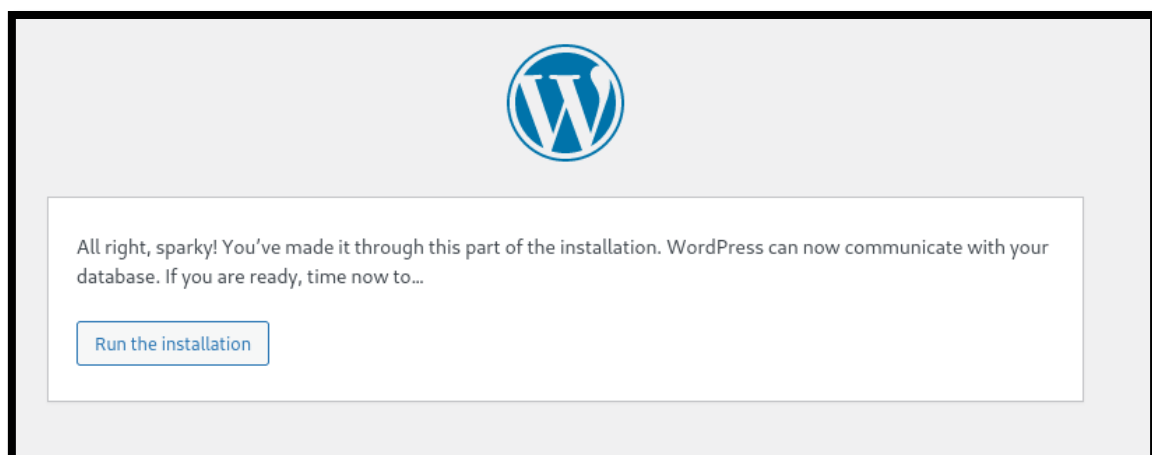
Contraseña La contraseña de tu base de datos.


Servidor de la base de datos Deberías recibir esta información de tu proveedor de alojamiento web, si localhost no funciona.

Prefijo de tabla Si quieres ejecutar varias instalaciones de WordPress en una sola base de datos cambia esto.

*Don't change **Database Host** and **Table Prefix** (*this is required for your page to work*)

Click **“RUN THE INSTALLATION”**





All right, sparky! You've made it through this part of the installation. WordPress can now communicate with your database. If you are ready, time now to...

The next page it's the creation of your website, **all this settings are up to you – Click Install WordPress:**

Hola

¡Bienvenido al famoso proceso de instalación de WordPress en cinco minutos! Simplemente completa la información siguiente y estarás a punto de usar la más enriquecedora y potente plataforma de publicación personal del mundo.

Información necesaria

Por favor, debes facilitarnos los siguientes datos. No te preocupes, siempre podrás cambiar estos ajustes más tarde.

Título del sitio

Nombre de usuario
Los nombres de usuario pueden tener únicamente caracteres alfanuméricos, espacios, guiones bajos, guiones medios, puntos y el símbolo @.

Contraseña [Ocultar](#)
Medium

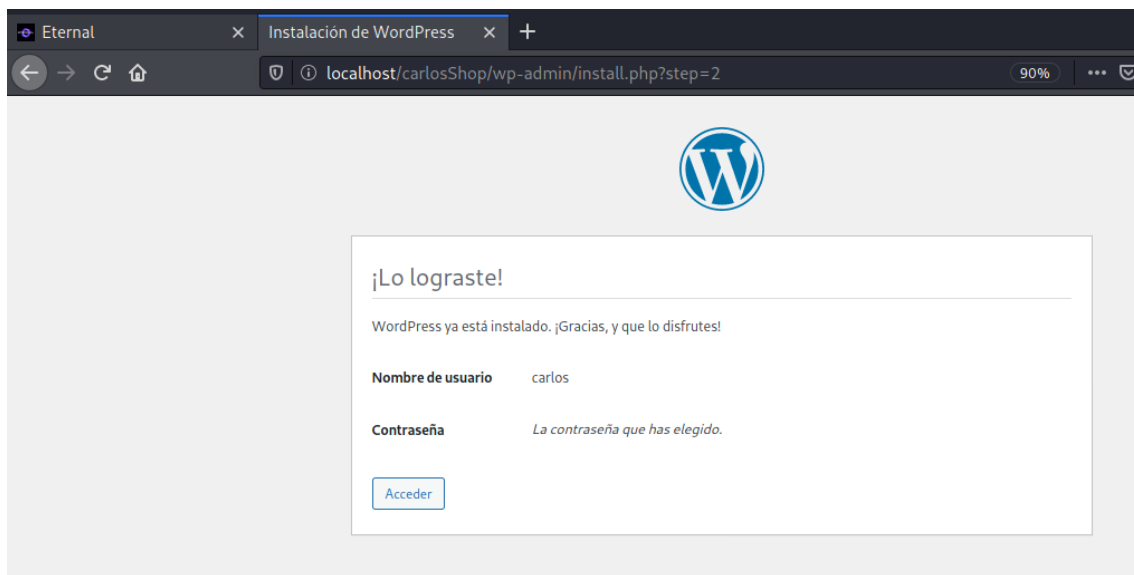
Importante: Necesitas esta contraseña para acceder. Por favor, guárdala en un lugar seguro.

Tu correo electrónico
Comprueba bien tu dirección de correo electrónico antes de continuar.

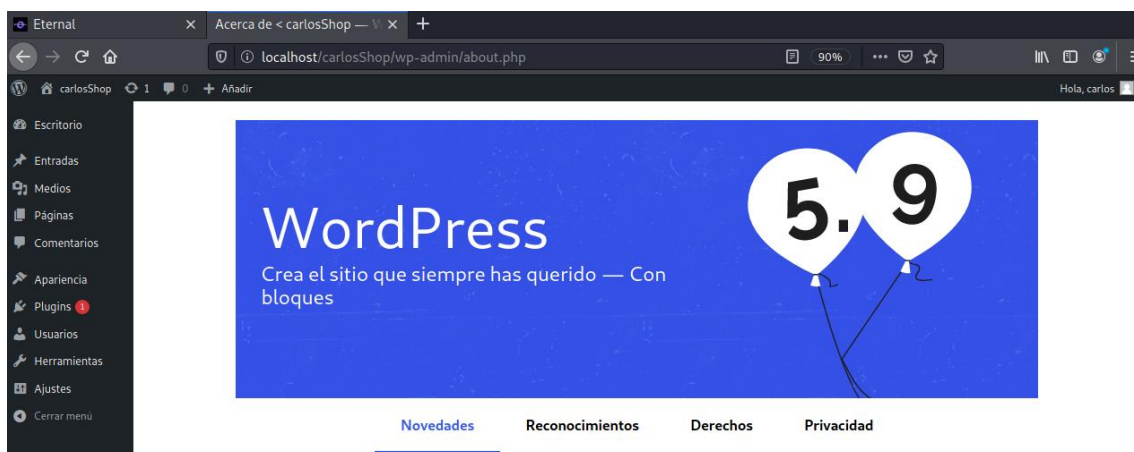
Visibilidad en los motores de búsqueda ☐ Pedir a los motores de búsqueda que no indexen este sitio
Depende de los motores de búsqueda atender esta petición o no.

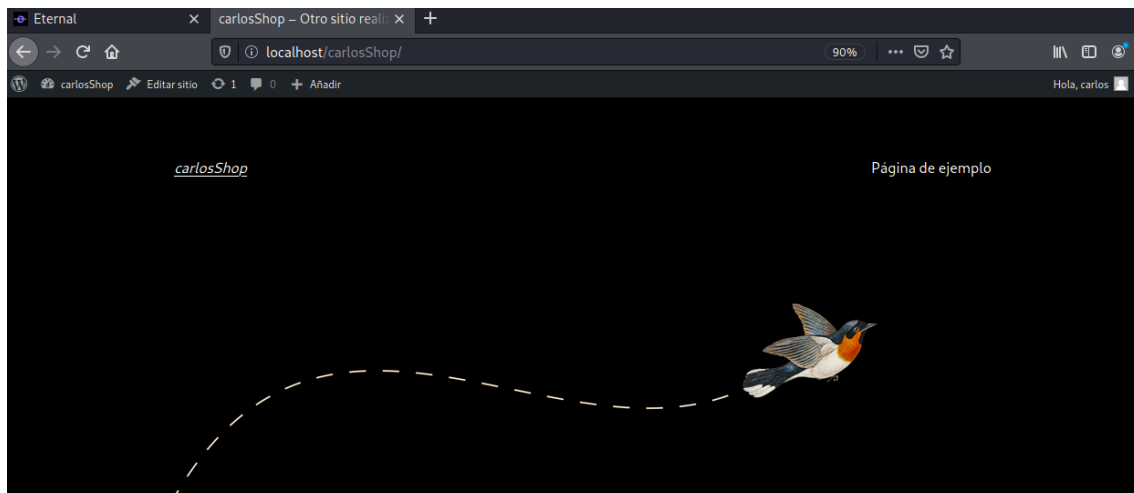
[Instalar WordPress](#)

Log in with your **user** and **password** you enter the **previous page**:



And you are in your main page:





¡Hola, mundo!

Bienvenido a WordPress. Esta es tu primera entrada. Edítala o bórrala, ¡luego empieza a escribir!

mayo 23, 2022