

REPORT

Pedidos no primeiro  
quadrimestre de 2021

Status do pedido

Aplicativo

1 de jan. de 2021 - 30 de abr. de 2021

Total de pedidos

368.999

↑ N/A de 120 dias anteriores

Pedidos concluídos

352.020

Pedidos cancelados

16.979

Soma dos valores

38.800.730,73

0 de 120 dias anteriores

Soma dos valores concluídos

35.293.230,28

0 de 120 dias anteriores

Soma dos valores cancelados

3.507.500,45

0 de 120 dias anteriores

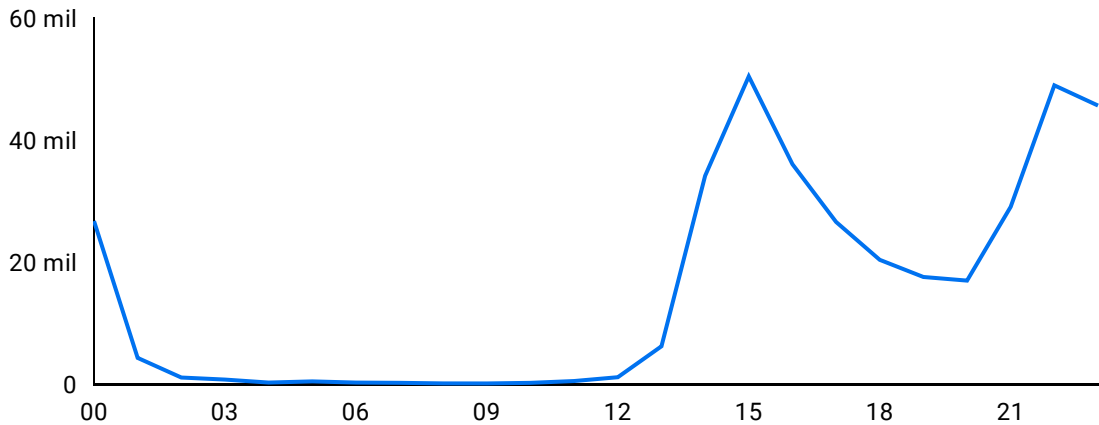
Taxa de conversão

95,40%

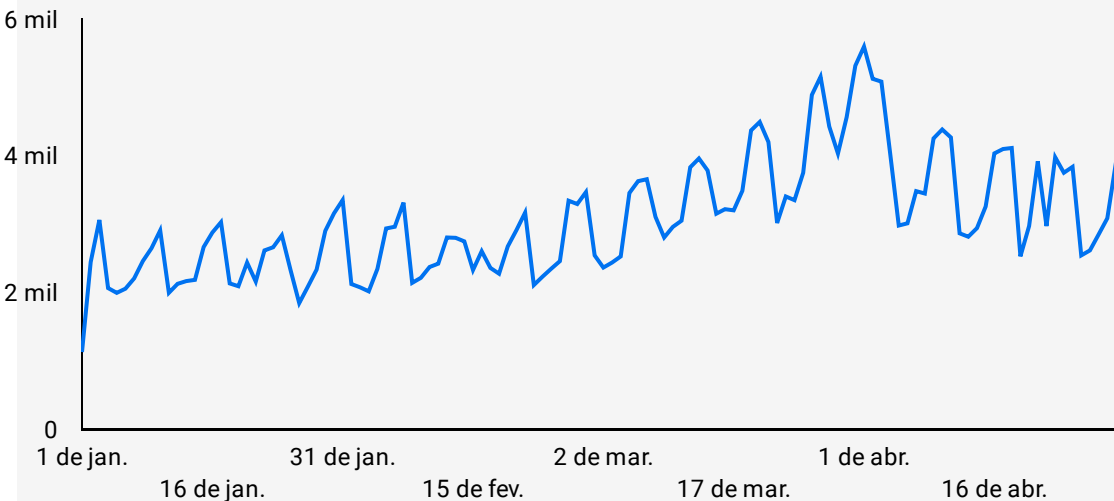
Taxa de rejeição

4,60%

Pedidos Pedidos (120 dias anteriores)

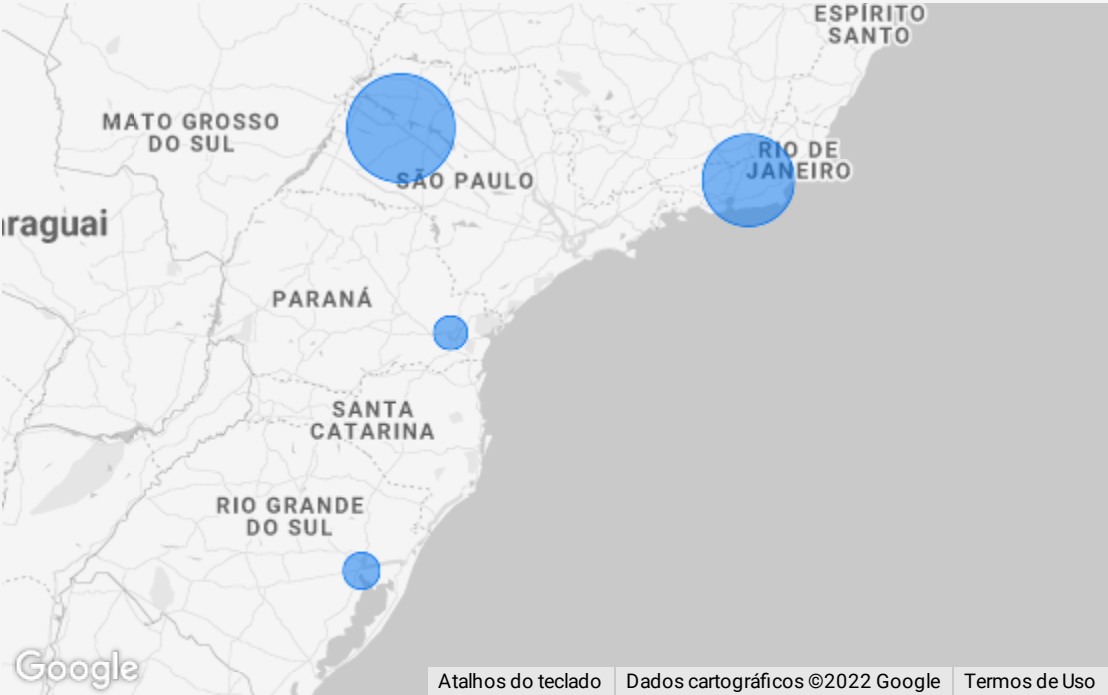


Pedidos Pedidos (120 dias anteriores)



	Aplicativo	Pedidos ▾	Valor dos pedidos	Concluídos	Cancelados
1.	FOOD PLACE	288.723	24.703.719,56	96,85% <div></div>	3,15% <div></div>
2.	EATS PLACE	15.109	894.900,32	93,9% <div></div>	6,1% <div></div>
3.	LONDON PLA...	12.474	1.613.592,97	74,14% <div></div>	25,86% <div></div>
4.	CHOCO PLACE	10.367	2.391.361,04	94,92% <div></div>	5,08% <div></div>
5.	OTHER PLACE	9.204	1.929.736,1	96,36% <div></div>	3,64% <div></div>
6.	VELOCITY PL...	9.103	808.754,73	93,45% <div></div>	6,55% <div></div>
7.	LISBON PLACE	8.589	3.720.221,89	95,05% <div></div>	4,95% <div></div>
8.	WHATS PLACE	4.753	1.112.923,2	94,85% <div></div>	5,15% <div></div>
9.	SHOPP PLACE	3.222	456.197,41	66,79% <div></div>	33,21% <div></div>
10.	BRAZIL PLACE	1.509	333.308,68	94,1% <div></div>	5,9% <div></div>

1 - 10 / 39



Atalhos do teclado

Dados cartográficos ©2022 Google

Termos de Uso