

# API EXPLORATEUR DE METIERS

Rapprochement de métiers et de compétences





## DESCRIPTION :

Mise à disposition, au travers de cette API en version beta, d'un algorithme, issu de la R&D de Pôle emploi, permettant le rapprochement de métiers et de compétences.

L'API Explorateur de métiers suggère des métiers et des compétences à partir de mots clés saisis par l'utilisateur.

L'API a été développée à l'aide d'un algorithme d'analyse sémantique apprenant sur les titres et descriptions d'offres.

## POURQUOI UTILISER CETTE API ?

-  Qualification rapide des profils
-  Mise en adéquation de l'offre et de la demande
-  Gain de temps – Cohérence des résultats
-  Données ouvertes et gratuites

## INFORMATIONS CLÉS

Type d'API :

 **Public**

Licence :

**Licence ouverte etalab**

Fréquence de mise à jour :

**Temps réel**

## Que contient cette API ?

Rechercher un métier et/ ou des compétences : libellé du métier ou compétence, score du matching, type de recherche.

## Obtenir cette API :

[www.pole-emploi.io](http://www.pole-emploi.io)

**2 900**

Appels à cette API  
chaque mois

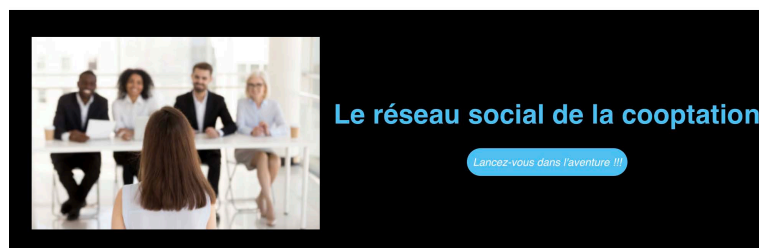
**45**

Services ont utilisés  
cette API dans l'année

*\* Chiffres de l'année 2021*

## ILS UTILISENT NOTRE API

CooptEasy



**TROUVER-ALTERNANCE.COM**



**COOPTeasy** est un réseau social de recrutement via la cooptation.

Pour permettre une diffusion automatique des offres d'emploi des sociétés aux réseaux sociaux de leurs salariés, ce projet a besoin de qualifier les profils des demandeurs d'emploi afin de les faire correspondre avec les postes dans une société. L'algorithme de l'API EXPLORATEUR DE METIERS les aide dans cette tâche.

Besoin d'une information, d'un conseil ?

[contact@pole-emploi.io](mailto:contact@pole-emploi.io)

Un problème dans l'utilisation de l'API ?

[support@pole-emploi.io](mailto:support@pole-emploi.io)