




PROGRAM DEFINITION

프로그램 번호	프로그램 이름	설명
Re001	Main	사용자가 가장 먼저 접하는 화면 Todo 삭제, 생성, 수정이 가능
Re002	Category	Tag, Category 명칭 확립 X 사용자가 만든 Todo 리스트를 품목화 하여 볼 수 있음
Re003	Mypage	Mypage 사용자의 정보 수정 혹은 Category 페이지 들어 가기

1


Category

2

3

Oct

s

m

t

w

t

f

s

1

2

3

4

5

6

7

8

9

10

11

12

13

14

15

16

17

18

19

20

21

22

23

24

25

26


27

28

29

4


5



Todo


입력창.....

입력



go to the gym

☐



study with me

☒

Description

1. Nav바

Main화면에서 표기 되는 날짜의
년도와 달을 알려줌

2. Mypage로 들어갈 수 있는 곳

User가 지정한 프로필 사진이
보이며 클릭 시 Mypage로 페이
지가 이동한다.

3. 달력

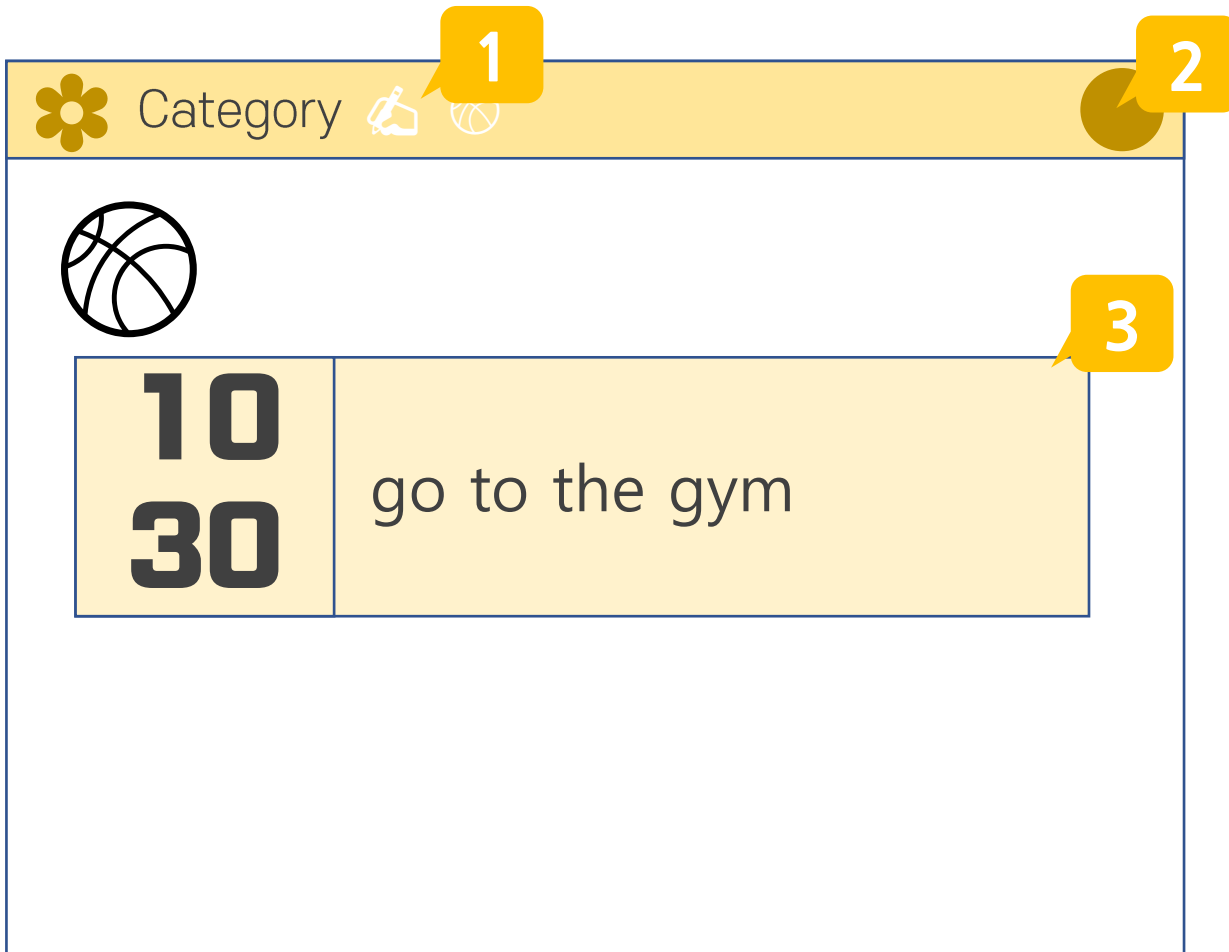
달력을 보여 주며 해당하는 일을
클릭하면 생성했던 Todo 리스트
를 보여준다. 날짜는 색이 다르
게 표기 됨.

4. Todo 생성란

임티/입력창/btn으로 구성

5. Todo 확인 및 삭제란

흰 네모 누르면 check표가 나타
나며 완료됨.



Description

1. Nav바
현 페이지의 이름을 알려줌
(지금 페이지는 Category)
2. Mypage로 들어갈 수 있는 곳
User가 지정한 프로필 사진
이 보이며 클릭 시 Mypage
로 페이지가 이동한다.
3. Category별로 자신이 무슨
Todo를 만들었는지 알 수 있
는 모듈?
날짜(Big)과 한 일을 보여줌
해당하는 날짜로 갈 수 있도록 할 수
있을까?



1

2

환경설정
비번 바꾸기
어찌구저찌구

1. Nav바
 유저의 프로필 사진, 유저 닉
 네임, 짧은 한 문장을 기입할
 수 있음
2. 환경 설정