

## 附件：玻璃工坊參考資料

### 一、 產品

#### 窯燒玻璃壁掛式花器

窯燒玻璃壁掛式花器：不同尺寸，溫度不同




#### 酒瓶切割



【單堂體驗課】酒瓶切割、研磨、鑽洞、刻字教學課程  
NT\$1000

#### 琉璃項鍊系列



彩色琉璃金箔小魚 NT\$390







紫色琉璃金箔小魚  
NT\$390

藍色琉璃金箔小魚 NT\$390

綠色琉璃金箔小魚 NT\$390

 <p>自然的故事系列_紅蜻蜓琉璃項鍊 NT\$890</p>	 <p>自然的故事系列_小蝸牛(藍) 琉璃項鍊 NT\$890</p>	 <p>自然的故事系列_四季琉璃項鍊 NT\$890</p>	 <p>自然的故事系列_淡紫蝴蝶琉璃項鍊 NT\$890</p>
 <p>星球系列_木星琉璃項鍊 NT\$590</p>	 <p>星球系列_海王星琉璃項鍊 NT\$590</p>	 <p>星球系列_孔雀綠混色琉璃項鍊 NT\$590</p>	 <p>星球系列_冥王星琉璃項鍊 NT\$590</p>
 <p>手工玻璃作品</p>			

## 二、教學

 <p>玻璃、銀飾教學</p>	 <p>學生作品</p>	 <p>企業 diy</p>
 <p>純銀黏土教學 琉璃與銀飾 3 件作品/3 堂課</p>	 <p>銀土壓紋項鍊體驗課程 銀土(5g)一堂 2 小時</p>	 <p>銀土壓紋項鍊</p>



<p>NT\$ 6500</p>  <p>窯燒玻璃厚度文鎮 一層一層堆疊出內在空間感。</p>	<p>NT\$ 1900</p>  <p>金字塔玻璃熔合文鎮 溫度設定剛剛好熔合，玻璃邊緣不銳利， 又沒有塌。</p>	 <p>三角點珠：點的位置不同，可以呈現三角 形的變化喔！</p>
 <p>學員 DIY</p>	 <p>學員 DIY</p>	 <p>學員創作</p>
 <p>學員 DIY</p>	 <p>玻璃燭台示範</p>	 <p>楊琇芬老師示範夜光玻璃</p>

### 三、 其他

		
---	--	--

\*以上資料僅作為此競賽用，不得做為其他用途。