

2019~2021 체류 외국인 데이터 시각화  
2023 이후 외국인 대상 비즈니스 타겟팅 유추

# 천제웅

# POWER BI PORTFOLIO

.....천제웅.....

.....010-5514-4736.....

.....javacpython2099@gmail.com.....

.....동산2로 18 2102동 1103호.....



# POWER BI



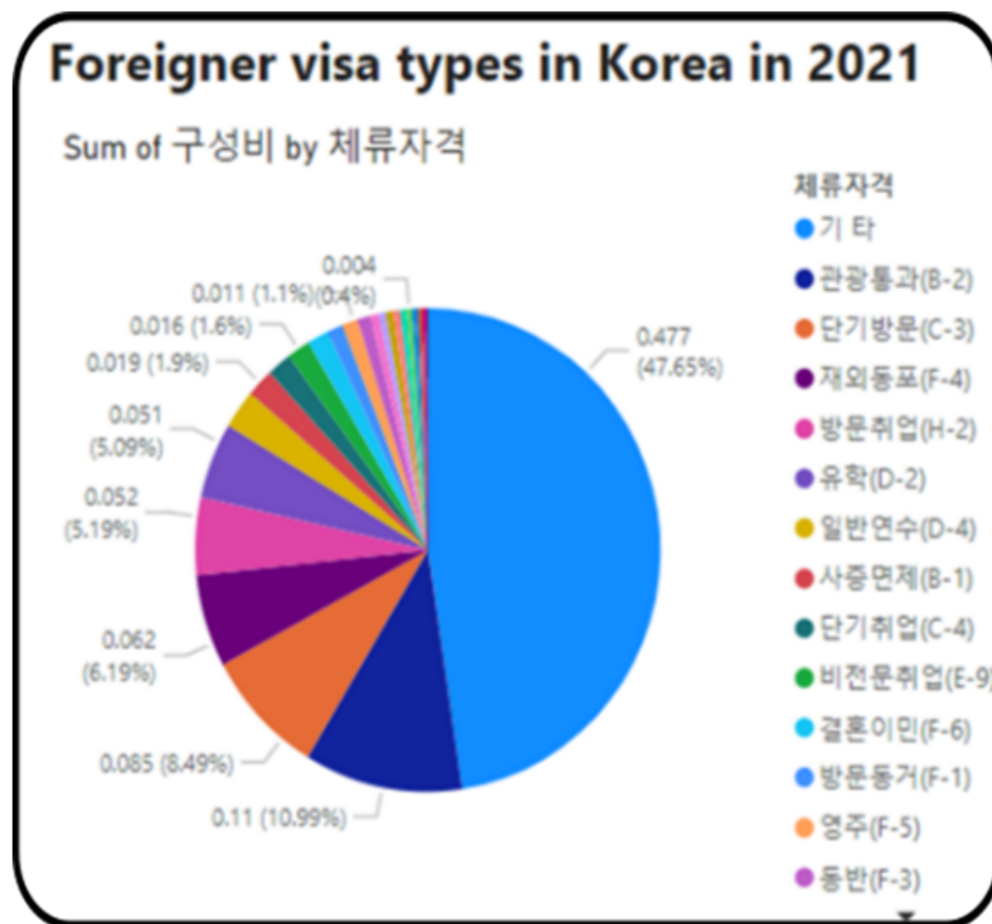
## <선택 이유>

Excel, Web, SQL Server 및 Azure SQL Server의 데이터와 연동 가능  
PC, 모바일 등을 통해 조직 구성원들과 함께 사용 가능  
데스크톱 버전을 무료로 사용 가능  
자연어 쿼리 및 Q&A 가능

# CASE STUDY

1

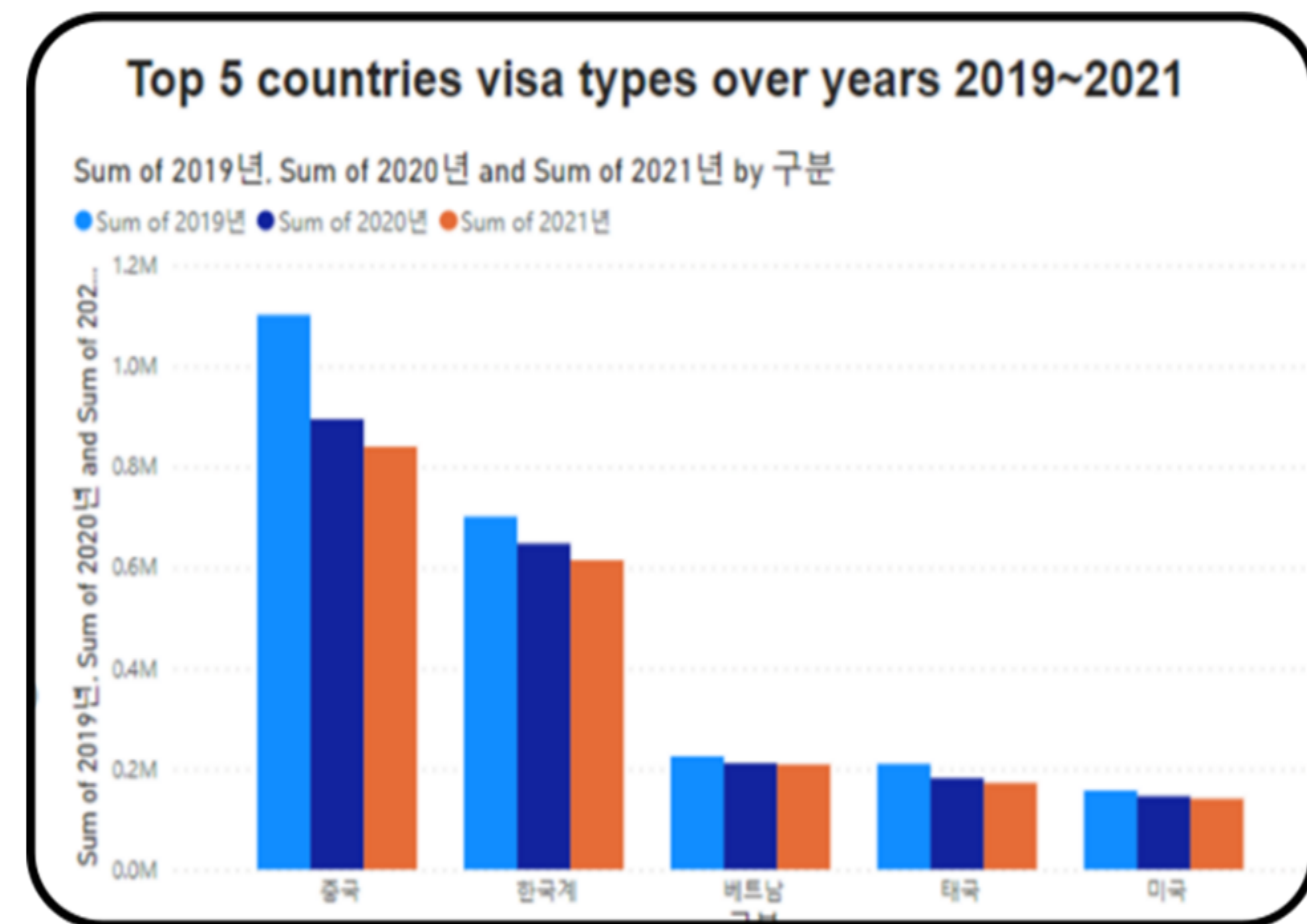
2021년 대한민국 체류 외국인 비자 유형



기타는 체류자격에 포함되지 않는 유형 및 승무원의 총계를 의미함

2

2019~2021년 간 체류 국가 비율



# 국적별 체류 외국인 분석

## 상위 5개국 추이

- 중국: 최다 체류
- 한국계: 중국 다음 2순위
- 베트남, 태국: 2020년 후 베트남 근소 우위
- 미국: 안정적 유지

## 국적별 비율 변화

전체적으로 코로나 팬데믹 때문에 2019년 대비 감소하는 경향을 보임

## 비자 유형 분석

- 관광의 비율이 약 20%로 가장 큼
- 유학 및 방문 취업이 약 10%로 관광의 뒤를 따름

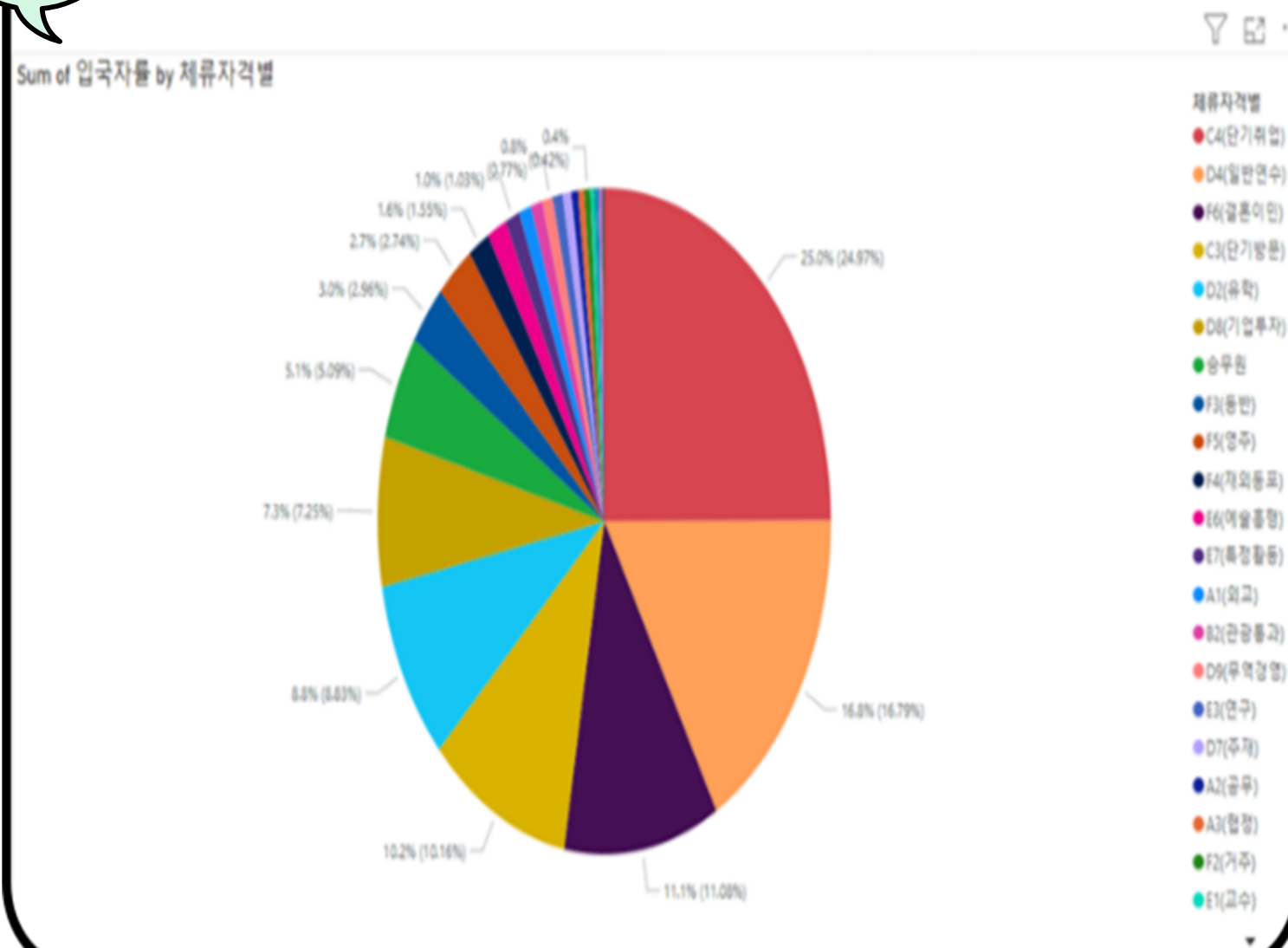
## 시사점

- 코로나로 인한 급격한 입국 저하
- 팬데믹 종식 이후의 상황 고려
  - 수요 대응 필요
- 외국인 근로자 증가 대응 서비스 구축

# 2021 일본 체류 외국인 비자 유형

1

일본의 체류자격별 입국자률



2

2021년 일본 비자 유형 순위

1. 단기취업
2. 일반 연수
3. 결혼 이민
4. 단기방문
5. 유학
6. 기업투자
7. 승무원
8. 동반
9. 영주
10. 재외동포

# 한국과 일본 체류목적 비교

국가별 주요 체류 목적과 특이 패턴 분석

## 국가별 주요 체류 목적

- 한국 : 관광 비율 1위
- 일본 : 취업, 연수 비율 1위
- 관광 비율은 두 국가 모두 비슷
- 재외동포 비율은 한국이 더 높음



## 시사점

- 관광 상품의 강화 필요
- 외국인 취업 시장의 확대 필요
- 재외동포를 위한 적응 서비스 구축 필요
- 영미권 관광객 유치 확대

PS : 팬데믹 종식으로 인한 입국자 폭증 대비

# 2023년 이후 외국인 비즈니스 서비스 구축 방안

## -서비스 유형

현대화된 한국 도시를 중심으로 한 서울 수도권 관광 :  
제2롯데월드-코엑스-63빌딩-청와대-광화문

지하철 노선 선택을 통한 수도권 투어(EX : 3호선 - 압구정, 경복궁, 독립문, 강남 등)

외국인 근로자를 위한 안전 노동 보험 및 지리 정보 서비스

## -이유

한국의 지하철은 세계 최상위 수준의 밀도를 가지고 있습니다. 이러한 점을 살려 아시아 관광객 뿐 아니라 서양 관광객 유치도 확대할 수 있다고 생각했습니다.

국내 입국 외국인 노동자를 위한 노동보험 제도는 국민에 비해 상대적으로 덜 발달되어 있습니다. 외국인이 안심하고 국내에서 일할 수 있는 환경을 조성해 외국인 노동 시장을 확대할 수 있다고 생각합니다.



**THANK YOU!**  
**감사합니다!**