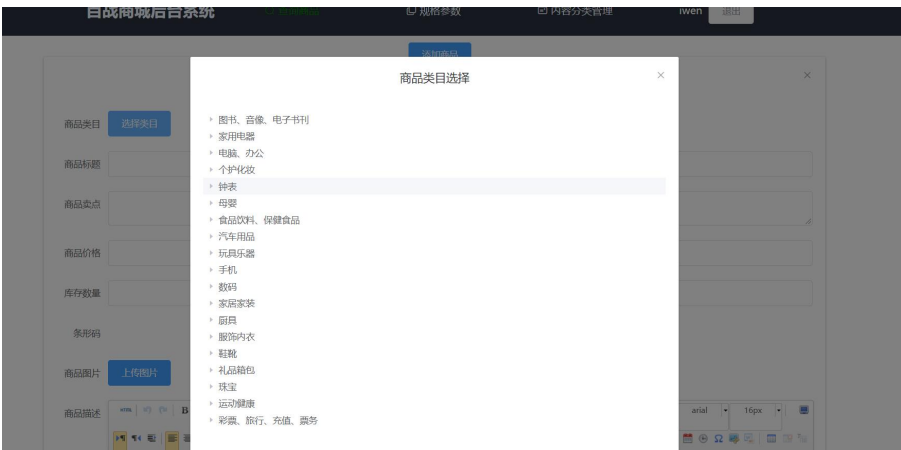


1. 查询商品列表接口

编写人					
接口定义	/backend/item/selectTbItemAllByPage				
接口名称	商品列表				
参数说明：	含义	必填	参数名	类型	
	请求方式			get	
	页码	否	page	string	默认为：1
返回值	{ status:200, msg：“OK” }				
返回实例					
解说说明					

2. 查询商品类目接口

编写人					
接口定义	/backend/itemCategory/selectItemCategoryByParentId				
接口名称	类目选择				
参数说明	含义	必填	参数名	类型	
	请求方式			get	
	类目 id	是	id	number	
返回值	{ status:200, msg：“OK” }				

返回实例	
解释说明	

3. 查询商品添加接口

编写人					
接口定义	/backend/item/insertTbItem				
接口名称	添加商品				
参数说明	含义	必填	参数名	类型	
	请求方式			get	
	商品名称	是	title	string	
	商品卖点	是	sellPoint	string	
	商品价格	是	price	number	
	商品数量	是	num	number	
	商品描述	是	desc	string	
	商品图片	是	image	string	
	商品 id	是	cid	number	
返	{				

回 值	<pre>status:200, msg : "OK" }</pre>
返 回 实 例	
解 释 说 明	

4. 查询商品 商品删除地址

编 写 人						
接 口 定义	/backend/item/deleteItemById					
接 口 名称	删除商品					
参 数 说明	含义	必填	参数名	类型		
	请求方式			post		
	删除行 id	是	itemId	number		
返 回 值	{ status:200, msg : “OK” }					

返回实例


添加商品

商品ID	商品标题	商品图片	商品卖点	商品价格	商品类目	商品库存	条形码	状态	创建日期	更新日期	操作
15648996...	一加 One...	http://12...	6期免息, ...	449900	560	20		1	2019-08-...	2019-08-...	<div><div>编辑</div><div>删除</div></div>
15656851...	Redmi K2...	http://12...	【限时6期...	249900	560	99		1	2019-08-...	2019-08-...	<div><div>编辑</div><div>删除</div></div>

< 1 2 3 4 5 6 ... 100 >

解释说明

5. 查询商品预更新商品接口

编 写 人					
接 口 定义	/backend/item/preUpdateItem				
接 口 名称	预更新商品				
参 数 说明	含义	必填	参数名	类型	
	请求方式			post	
	删除行 id	是	itemId	number	
返 回 值	{ status:200, msg : “OK” }				
返 回 实例	<div><div>添加商品</div><div>添加商品</div><div>商品类目 选择类目 手机</div><div>商品标题 Redmi K20Pro 骁龙855 索尼4800万超广角三摄 AMOLED弹出式全面屏 8GB+128GB 冰川蓝 游戏智能手机 小米 红米</div><div>商品卖点 【限时6期白条免息】骁龙855旗舰处理器, 索尼4800万超广角三摄, 前置2000万升降式相机!品质好物购不停</div><div>商品价格 249900</div><div>库存数量 99</div><div>条形码</div><div>商品图片 上传图片 </div></div>				
解 释					

商品价格

库存数量

条形码


商品图片

上传图片



说明	
----	--

## 6. 修改商品信息接口


编写人					
接口定义	/backend/item/updataTbItem				
接口名称	修改商品				
参数说明	含义	必填	参数名	类型	
	请求方式			get	
	商品卖点	是	sellPoint	string	
	商品价格	是	price	number	
	商品数量	是	num	string	
	商品描述	是	desc	string	
	商品图片	是	image	string	
	商品 id	是	id	number	
	类目 id	是	cid	number	
	商品名称	是	title	string	
返回值	{ status:200, msg : “OK” }				
返回实例	<div><div>添加商品</div><div><div>商品类目</div><div>选择类目 手机</div></div><div><div>商品标题</div><div>Redmi K20Pro 骁龙855 索尼4800万超广角三摄 AMOLED弹出式全面屏 8GB+128GB 冰川蓝 游戏智能手机 小米 红米</div></div><div><div>商品卖点</div><div>【限时6期白条免息】骁龙855旗舰处理器,索尼4800万超广角三摄,前置2000万升降式相机!品质好物购不停</div></div><div><div>商品价格</div><div>249900</div></div><div><div>库存数量</div><div>99</div></div><div><div>条形码</div><div></div></div><div><div>商品图片</div><div>上传图片</div><div></div></div></div>				
解释说明					

## 7. 规格参数查询接口

编写人	
接口定义	/backend/itemParam/selectItemParamAll

接口名称	规格参数查询				
参数说明	含义	必填	参数名	类型	
	请求方式			get	
返回值	{  status:200, msg : “OK”  }				
返回实例					
解释说明					

8. 规格参数删除接口

编写人					
接口定义	/backend/itemParam/deleteItemParamById				
接口名称	规格参数删除				
参数说明	含义	必填	参数名	类型	
	请求方式			get	
	当前规格参数 id	是	id	number	
返回值	{  status:200, msg : “OK”  }				
返回实例					

解释说明	
------	--

## 9. 规格参数添加接口

编写人					
接口定义	/backend/itemParam/insertItemParam				
接口名称	规格参数添加				
参数说明	含义	必填	参数名	类型	
	请求方式			get	
	分类的 id	是	itemCatId	number	
	分类规格参数	是	paramData	string	
返回值	<pre>{   status:200,   msg : "OK" }</pre>				
返回实例					
解释说明					

## 10. 分类内容管理 查询接口

编写人					
接口定义	/content/selectContentCategoryByParentId				
接口名称	分类内容管理 查询				
参数说明	含义	必填	参数名	类型	
	请求方式			post	
	分类 id	是	id	number	
返回值	<pre>{   status:200,   msg : "OK" }</pre>				

	}
返回实例	
解释说明	

11. 内容分类管理 添加接口

编写人					
接口定义	/content/insertContentCategory				
接口名称	分类内容管理 添加				
参数说明	含义	必填	参数名	类型	
	请求方式			post	
	父级 id	是	parentId	number	
	添加名字	是	name	string	
返回值	{ status:200, msg : "OK" }				
返回实例					
解释说明					




12. 分类内容管理 删除接口

编写人					
接口定义	/content/deleteContentCategoryById				
接口名称	分类内容管理 删除				
参数说明	含义	必填	参数名	类型	
	请求方式			post	
	当前删除数据的 id	是	categoryId	number	
返回值	{ status:200, msg : "OK" }				
返回实例					
解释说明					

13. 分类内容管理 修改接口


编写人					
接口定义	/content/updateContentCategory				
接口名称	分类内容管理 修改				
参数说明	含义	必填	参数名	类型	
	请求方式			post	

	<table><tr><td>当前修改 id</td><td>是</td><td>id</td><td>number</td><td></td></tr><tr><td>当前修改名称</td><td>是</td><td>name</td><td>string</td><td></td></tr></table>	当前修改 id	是	id	number		当前修改名称	是	name	string	
当前修改 id	是	id	number								
当前修改名称	是	name	string								
返回值	<pre>{     status:200,     msg : “OK” }</pre>										
返回实例											
解释说明											

#### 14. 内容管理 查询接口

编写人																																									
接口定义	/content/selectTbContentAllByCategoryId																																								
接口名称	内容管理 查询接口																																								
参数说明	含义	必填	参数名	类型																																					
	请求方式			post																																					
	添加到分类的 id	是	categoryId	number																																					
返回值	{ status:200, msg : “OK” }																																								
返回实例	<div><div><div>易购商城添加 删除 修改</div><div>▼ 首页添加 删除 修改</div><div>    ▶ 大广告添加 删除 修改</div><div>    ▶ 小广告添加 删除 修改</div><div>    ▶ 易购快报添加 删除 修改</div><div>    ▶ world添加 删除 修改</div><div>▼ 列表页面添加 删除 修改</div><div>    ▶ 边栏广告添加 删除 修改</div><div>    ▶ 页头广告添加 删除 修改</div><div>    ▶ 页脚广告添加 删除 修改</div><div>    ▶ 详细页面添加 删除 修改</div></div><div><div>添加大广告</div><table><tr><th>ID</th><th>标题</th><th>子标题</th><th>描述</th><th>连接</th><th>图片</th><th>创建日期</th><th>更新日期</th><th>操作</th></tr><tr><td>35</td><td>banner1</td><td>banner1</td><td></td><td>http://bj...</td><td>http://1...</td><td>2019-08...</td><td>2019-08...</td><td></td></tr><tr><td>36</td><td>banner2</td><td>banner2</td><td></td><td>banner2</td><td>http://1...</td><td>2019-08...</td><td>2019-08...</td><td></td></tr><tr><td>37</td><td>banner3</td><td>banner3</td><td></td><td>banner3</td><td>http://1...</td><td>2019-08...</td><td>2019-08...</td><td></td></tr></table></div></div>					ID	标题	子标题	描述	连接	图片	创建日期	更新日期	操作	35	banner1	banner1		http://bj...	http://1...	2019-08...	2019-08...		36	banner2	banner2		banner2	http://1...	2019-08...	2019-08...		37	banner3	banner3		banner3	http://1...	2019-08...	2019-08...	
ID	标题	子标题	描述	连接	图片	创建日期	更新日期	操作																																	
35	banner1	banner1		http://bj...	http://1...	2019-08...	2019-08...																																		
36	banner2	banner2		banner2	http://1...	2019-08...	2019-08...																																		
37	banner3	banner3		banner3	http://1...	2019-08...	2019-08...																																		
解释说明																																									

15. 内容管理 添加接口

编写人					
接口定义	/content/insertTbContent				
接口名称	内容管理 查询接口				
参数说明	含义	必填	参数名	类型	
	请求方式			post	
	当前要添加内容分类 id	是	categoryId	string	
	标题	是	title	string	
	子标题	是	subTitle	string	
	url 地址	是	url	string	
	图片	是	pic	string	
	内容描述	是	content	string	
	标题描述	是	titleDesc	string	
返回值	{ status:200, msg : "OK" }				
返回实例					
解释说明					

16. 内容管理 删除接口

编写人					
接口定义	/content/deleteContentByIds				
接口名称	内容管理 删除				
参数说明	含义	必填	参数名	类型	
	请求方式			post	
	当前删除 id	是	ids	number	
返回值	{ status:200,				

	<div>msg : “OK”</div> <div>}</div>																																																																																										
返回实例	<div><div>添加广告</div><table><tr><td>修改</td><td>ID</td><td>标题</td><td>子标题</td><td>描述</td><td>连接</td><td>图片</td><td>创建日期</td><td>更新日期</td><td>操作</td></tr><tr><td>修改</td><td>35</td><td>banner1</td><td>banner1</td><td></td><td>http://bj...</td><td>http://1...</td><td>2019-08...</td><td>2019-08...</td><td></td></tr><tr><td>修改</td><td>36</td><td>banner2</td><td>banner2</td><td></td><td>banner2</td><td>http://1...</td><td>2019-08...</td><td>2019-08...</td><td></td></tr><tr><td>修改</td><td>37</td><td>banner3</td><td>banner3</td><td></td><td>banner3</td><td>http://1...</td><td>2019-08...</td><td>2019-08...</td><td></td></tr><tr><td>修改</td><td></td><td></td><td></td><td></td><td></td><td></td><td></td><td></td><td></td></tr><tr><td>修改</td><td></td><td></td><td></td><td></td><td></td><td></td><td></td><td></td><td></td></tr><tr><td>修改</td><td></td><td></td><td></td><td></td><td></td><td></td><td></td><td></td><td></td></tr><tr><td>修改</td><td></td><td></td><td></td><td></td><td></td><td></td><td></td><td></td><td></td></tr><tr><td>修改</td><td></td><td></td><td></td><td></td><td></td><td></td><td></td><td></td><td></td></tr></table></div>	修改	ID	标题	子标题	描述	连接	图片	创建日期	更新日期	操作	修改	35	banner1	banner1		http://bj...	http://1...	2019-08...	2019-08...		修改	36	banner2	banner2		banner2	http://1...	2019-08...	2019-08...		修改	37	banner3	banner3		banner3	http://1...	2019-08...	2019-08...		修改										修改										修改										修改										修改									
	修改	ID	标题	子标题	描述	连接	图片	创建日期	更新日期	操作																																																																																	
	修改	35	banner1	banner1		http://bj...	http://1...	2019-08...	2019-08...																																																																																		
	修改	36	banner2	banner2		banner2	http://1...	2019-08...	2019-08...																																																																																		
	修改	37	banner3	banner3		banner3	http://1...	2019-08...	2019-08...																																																																																		
	修改																																																																																										
	修改																																																																																										
	修改																																																																																										
	修改																																																																																										
	修改																																																																																										
解释说明																																																																																											