



Créer un site web avec HTML, CSS et Bootstrap

GDWFSHTMLCSSBOOTEXAIII1B_332008_20220903234124

Ceci est un modèle de copie. N'oubliez pas de renseigner vos prénom/nom, ainsi que le nom et le lien vers le projet.

Vous pouvez bien sûr agrandir les cadres pour répondre aux questions sur la description du projet si nécessaire.

Prénom : Cheikh Malaini

Nom : SANE

ATTENTION ! PENSEZ À RENSEIGNER VOS NOM ET PRÉNOM DANS LE TITRE DE VOS FICHIERS / PROJETS !

Nom du projet : Coach sportif Cheikh Malaini

Lien Github du projet : <https://github.com/CMSANE/siteWebHTMLCSS.git>

Lien Drive du projet (si nécessaire) :

URL du site (si vous avez mis votre projet en ligne) :

Description du projet

1. Décrivez les tâches ou opérations que vous avez effectuées, et dans quelles conditions. Dans cette rubrique, le jury cherche à voir comment vous procédez : comment vous organisez votre travail, comment vous réalisez concrètement la tâche ou l'opération pas à pas.
Utiliser un langage professionnel. Employez-le « je », car vous parlez en votre nom. Vous pouvez écrire au temps présent.

J'ai créé un site Web de coach sportif pour que le client ou l'utilisateur puisse réserver en ligne des séances d'entraînement afin de maintenir son corps en pleine forme.

- La réservation se fait via un formulaire « Mes services » dont l'utilisateur aura trois choix pour faire sa réservation.

- En cliquant sur un choix dans le formulaire « Mes services », il sera redirigé vers une page qui lui demande de remplir ces coordonnées bancaires.

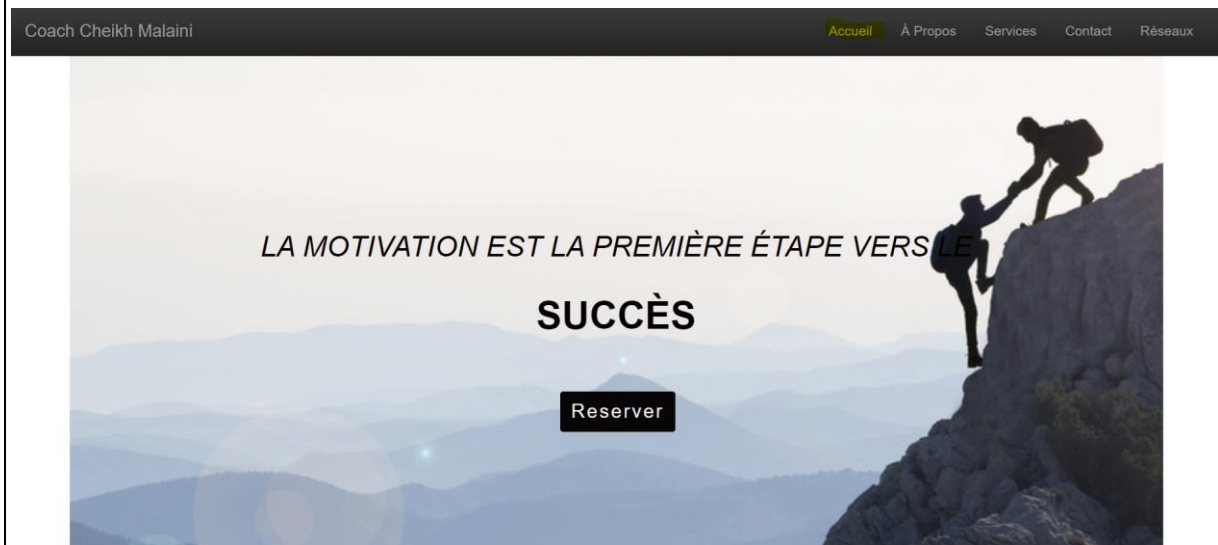
Architecture du site :

J'ai utilisé une **navbar** de Bootstrap permettant de simplifier la navigation vers les différentes parties du site.

J'ai ensuite séparé les différentes parties du site web par des sections :

* Section : Accueil :

Qui va permettre aux clients de pouvoir revenir sur la page d'accueil



* Section : A propos :

Permet à l'utilisateur de connaître l'historique et le parcours du coach sportif



*** Section : Services :**

Ici je propose à l'utilisateur de faire un choix sur la formule qui lui correspond

Coach Cheikh Malaini
Accueil
À Propos
Services
Contact
Réseaux

Mes Services

Individuel(le)
1 h
70 €
Réserver





Duo
1 h 45 mn
100 €
Réserver

Famille
2 h
150 €
Réserver

- Une fois la réservation faite, une nouvelle page s'ouvre pour permettre à l'utilisateur de rentrer ces coordonnées bancaires afin de s'abonner à la formule choisie en lui précisant les différents moyens de paiement accepté.

Coach Cheikh Malaini
Accueil
À Propos
Services
Contact
Réseaux

Détails des Payments disponible

NUMERO CARTE

DATE D'EXPIRATION

CODE CVC

NOM DU PROPRIETAIRE DE LA CARTE

Confirmez le Paiement

* Section : Contact :

J'ai mis un formulaire de contact pour que l'utilisateur puisse contacter le coach sportif en lui laissant un message accompagné de ses coordonnées personnels.

Coach Cheikh Malaini

Accueil À Propos Services **Contact** Réseaux

Contact

Prenom *

Nom *

Email *

N° de téléphone

Message *

Envoyer

* Section : Réseaux :


Cette section permet à l'utilisateur de pouvoir suivre leur coach sportif sur les réseaux sociaux

Coach Cheikh Malaini


Accueil À Propos Services Contact **Réseaux**

Envoyer


Rejoignez-moi!




FACEBOOK




TWITTER




YOUTUBE



LINKEDIN



INSTAGRAM



GITHUB

© 2022 Copyright: coach cheikhmalaini.com

Créer un site web avec HTML, CSS et Bootstrap

2. Précisez les moyens utilisés. Expliquez tout ce dont vous avez eu besoin pour réaliser vos tâches : langages de programmation, Framework, outils, logiciels, documentations techniques, etc...

- J'ai utilisé Visual Studio Code, logiciel libre et open source de Microsoft pour l'édition de mes codes HTML, CSS.
- Bootstrap/3.4.1 : pour le Framework HTML / CSS
- jquery qui va avec Bootstrap
- Font-awesome/4.7.0 pour les Icons
- Git via GitHub pour la Versionning et le partage du code

3. Contexte. Les noms des organismes, entreprises ou associations, dans lesquels vous avez exercé vos pratiques.

NB : Pour le cas des exercices et évaluations demandées sur la plateforme Studi, il s'agit de...Studi.

Il s'agit d'une petite évaluation pour essayer de maitriser et de pratiquer ce qu'on a appris en cours

4. Informations complémentaires (*facultatif*)

Je me suis appuyé sur les cours et exercices de mon école (Studi), j'ai aussi obtenu de l'aide sur le discord avec la communauté de ma classe.