

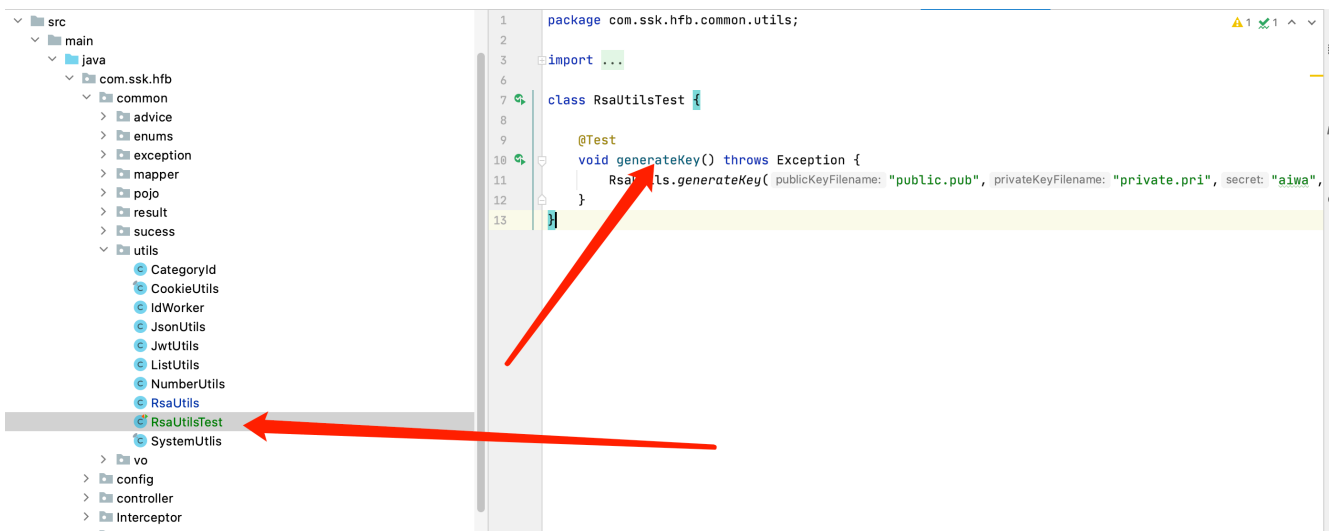
韩府帮后台

开发要求

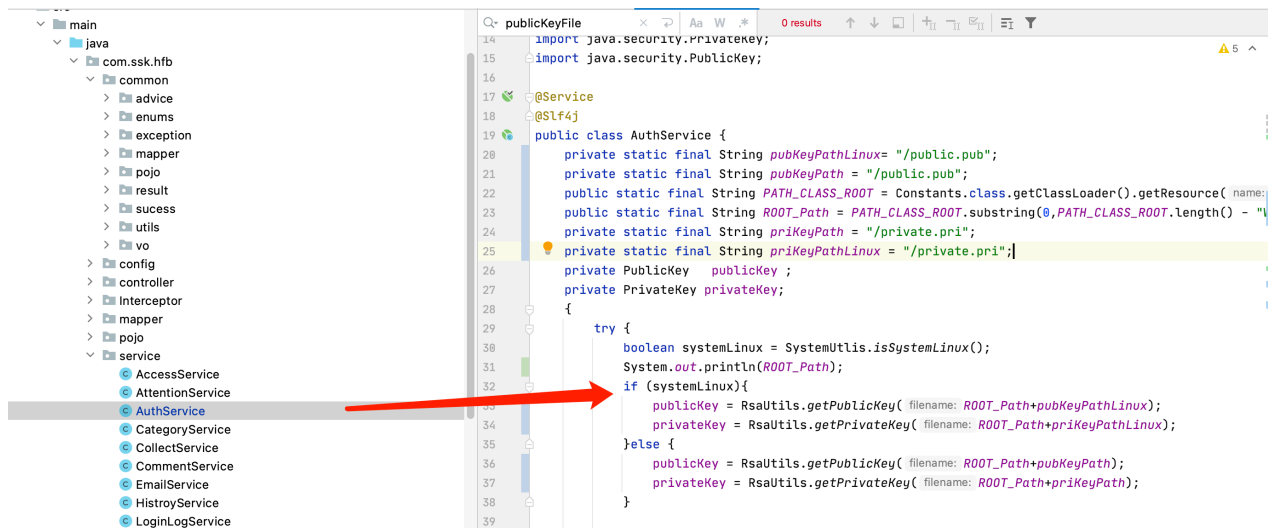
- IEDA
- Java8
- Redis
- Mysql&通用mapper
- QQ邮箱服务
- 腾讯短信服务
- 七牛云, 云存储
- 详情配置看yml文件

1、起步

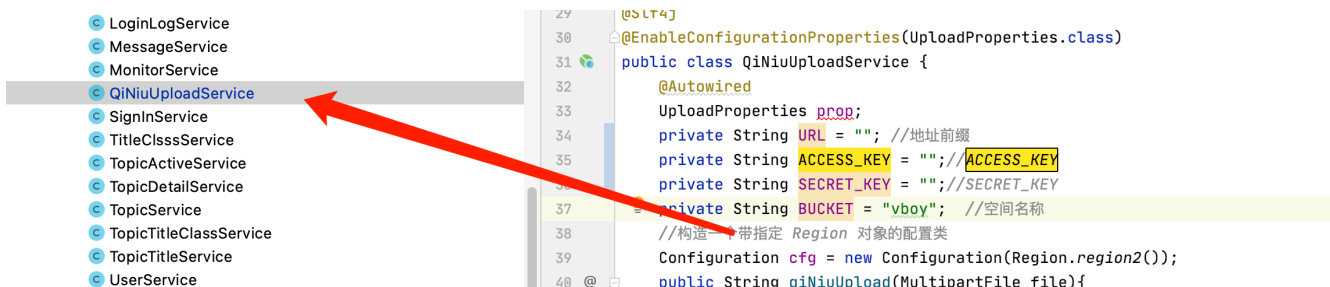
- 1、生成密钥,执行/Users/aiwa/project/java/HFB-Server/src/main/java/com/ssk/hfb/common/utis/RsaUtilsTest文件
 - 直接使用可跳过（1、2，有错误则检查重新开始），项目已有密钥对



- 2、确保密钥路径引用正确
 - 确认yml文件中密钥路径
 - 默认authService文件中路径



- 3、确认mysql数据库
- 4、确认Redis数据库
- 5、确认有七牛云存储，需配置地址



- 6、确认qq邮箱服务
- 7、确认腾讯云服务
- 8、获取登录地点需配置百度的接口，（获取登录接口地址会报错，可正常使用），详情自行百度



- 8、启动服务