



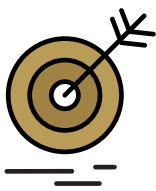
RESPONSABILIDAD SOCIAL EMPRESARIAL

DIMENSIONES ECONÓMICA

DIMENSIONES ECONÓMICA

La Responsabilidad Social Empresarial (RSE) se basa en tres dimensiones fundamentales: económica, social y ambiental. Estas áreas constituyen el pilar de la sostenibilidad, permitiendo a las organizaciones operar de manera ética y sostenible mientras generan valor para sus grupos de interés. Comprender estas dimensiones es esencial para los futuros profesionales en seguridad y salud en el trabajo, ya que su implementación fomenta entornos empresariales más responsables y equilibrados.

Dimensión económica



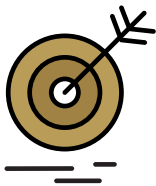
Esta dimensión se centra en la capacidad de las organizaciones para generar beneficios financieros de manera sostenible, considerando siempre el impacto de sus decisiones en los grupos de interés. No solo se trata de obtener rentabilidad, sino de hacerlo de manera ética, equitativa y transparente.

Prácticas comunes incluyen:

- **Inversión responsable:** Recursos destinados a proyectos con beneficios económicos y sociales.
- **Generación de empleo digno:** Creación de oportunidades laborales con condiciones seguras y justas.
- **Eficiencia en recursos:** Optimización de procesos para reducir costos y uso de materiales.

Ejemplo: Una empresa que invierte en tecnologías sostenibles para reducir costos energéticos logra aumentar su rentabilidad y minimizar su impacto ambiental.

Dimensión social




La dimensión social se enfoca en el bienestar de empleados, comunidades y otros actores sociales, asegurando que el desarrollo económico esté acompañado por la mejora de la calidad de vida.

Acciones destacadas:

- **Prácticas laborales responsables:** Respeto por los derechos laborales, igualdad de oportunidades y promoción de la seguridad y salud en el trabajo.
- **Desarrollo comunitario:** Proyectos que beneficien a las comunidades locales.
- **Capacitación y educación:** Formación para empleados y apoyo educativo a comunidades.

Ejemplo: Una empresa que ofrece programas de capacitación y educación mejora tanto la calidad de vida de sus empleados como su desarrollo profesional.

Dimensión ambiental



La dimensión ambiental aborda la necesidad de proteger el entorno natural y garantizar la sostenibilidad a largo plazo mediante prácticas responsables.

Prácticas fundamentales:

- **Reducción de emisiones:** Implementación de tecnologías que reduzcan gases contaminantes.
- **Gestión de residuos:** Fomento del reciclaje y manejo adecuado de desechos.
- **Uso eficiente de recursos:** Optimización del consumo de energía y agua.

Ejemplo: Una empresa que utiliza energías renovables en sus procesos no solo cumple regulaciones ambientales, sino que también mejora su competitividad.

Relación entre las tres dimensiones

Estas dimensiones están interconectadas y se complementan mutuamente. Una empresa que prioriza únicamente los beneficios económicos, ignorando sus impactos sociales y ambientales, compromete su sostenibilidad a largo plazo. En contraste, una organización que equilibra estas áreas contribuye al desarrollo sostenible y mejora su posicionamiento en el mercado.

Tabla 1. Dimensiones

Dimensión	Acción ejemplo
Económica	Inversión en tecnología para reducir costos energéticos
Social	Programas de bienestar y capacitación para empleados
Ambiental	Implementación de energías renovables en sus operaciones

La integración de las dimensiones económica, social y ambiental en las estrategias empresariales permite alcanzar objetivos financieros mientras se generan impactos positivos en la sociedad y el medio ambiente. Para los profesionales en seguridad y salud en el trabajo, comprender estas dimensiones es esencial para liderar acciones que promuevan entornos sostenibles y responsables.

Impacto de la RSE en el desarrollo humano

La Responsabilidad Social Empresarial (RSE) desempeña un papel crucial en el desarrollo humano al establecer condiciones que mejoren el bienestar individual y colectivo en las comunidades donde operan las organizaciones. Mediante medidas éticas, sostenibles y equitativas, la RSE promueve habilidades, oportunidades y calidad de vida, especialmente en contextos vulnerables.

Relación entre RSE y desarrollo humano



El desarrollo humano busca expandir libertades y oportunidades para que las personas alcancen su potencial y disfruten de una vida digna. La RSE contribuye a este objetivo a través de iniciativas en áreas clave como educación, salud, empleo y medio ambiente.

Según el Pacto Global de las Naciones Unidas (2019), las estrategias de RSE alineadas con los Objetivos de Desarrollo Sostenible (ODS) fomentan la inclusión social, reducen la pobreza y facilitan el acceso a servicios básicos. Por ejemplo, programas educativos empresariales mejoran las habilidades laborales de las personas, incrementando sus oportunidades de crecimiento profesional.

Dimensiones del impacto de la RSE en el desarrollo humano

1. Educación y capacitación

La inversión en formación técnica y educativa fortalece las competencias de empleados y comunidades.

- **Ejemplo:** Talleres de alfabetización digital en zonas rurales facilitan la inclusión tecnológica.

2. Bienestar y salud

Proyectos de salud garantizan acceso a servicios médicos, agua potable y condiciones higiénicas.

- **Ejemplo:** Programas de salud ocupacional previenen enfermedades laborales y promueven ambientes seguros.

3. Generación de empleo y reducción de la pobreza

La creación de empleo digno fomenta el desarrollo económico inclusivo en comunidades desfavorecidas.

- **Ejemplo:** PYMES que generan empleo en zonas rurales reducen la pobreza y fortalecen la economía local.

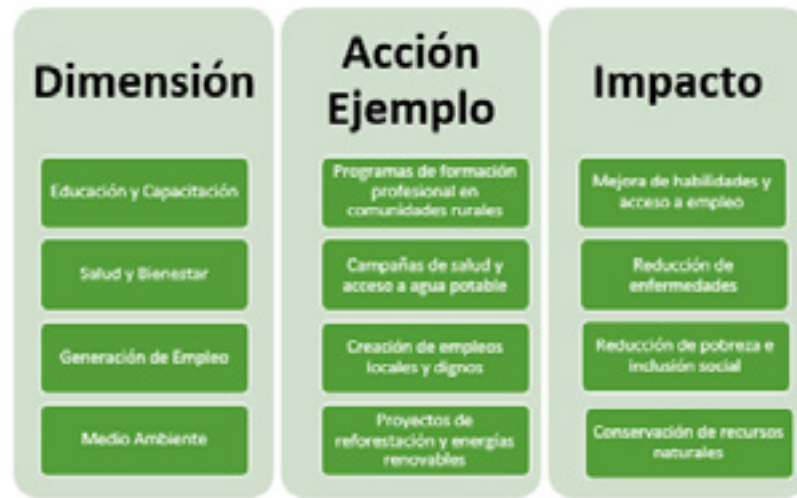
4. Medio ambiente y sostenibilidad

Proteger el entorno natural garantiza recursos para futuras generaciones.

- **Ejemplo:** Iniciativas de reforestación y reciclaje sensibilizan y mejoran condiciones ambientales.

Un caso destacado es el de las empresas certificadas como B Corporations, que implementan programas de formación profesional, promueven la equidad de género y desarrollan proyectos ambientales, impactando positivamente en las comunidades.

Figura 1. Relación entre RSE y Desarrollo Humano.



La RSE tiene un impacto significativo en el bienestar humano al establecer entornos más equitativos y sostenibles. Mediante iniciativas en educación, salud, empleo equitativo y protección ambiental, las organizaciones pueden ser agentes de transformación positiva. Para los futuros profesionales en seguridad y salud en el trabajo, integrar responsabilidad social con el bienestar humano es clave para liderar proyectos que impulsen el desarrollo sostenible.