

Hébergement chez swisscenter

===

Création d'un utilisateur et domaine (par un enseignant)

Sur demande d'un domaine (exemple : legopion.mycpnv.ch), un enseignant (exemple JCY) va créer un utilisateur (exemple : legopion) chez swisscenter et le nom de domaine.

Accès à la console d'administration (par les étudiants)

Les élèves reçoivent leur nom d'utilisateur et leur mot de passe et peuvent alors accéder par www.swisscenter.com à leur domaine.

The screenshot shows the SwissCenter user management interface. The top navigation bar includes the SwissCenter logo, language options (Français, English), and links for 'Gestion des utilisateurs', 'Mon compte', and 'Déconnexion'. The main content area is titled 'Bienvenue, legopion !' and displays a table of domains. The table has columns for 'Nom de domaine', 'Alias de', 'Service web', 'Service DNS', and 'Service mail'. The first row shows 'legopion.mycpnv.ch' with green checkmarks in the service columns and links for 'Gérer', 'Aperçu', and 'Supprimer'. Below the table, there are sections for 'Domaines principaux', 'Sous-domaines', and 'Domaines miroirs', all with green checkmarks. A location pin icon indicates the server location: 'CPNV, Roger-de-Guimps 41, 1401 Yverdon-les-Bains - Suisse'.

En cliquant sur le nom de domaine (en bleu ci-dessus) on accède à une console d'administration :

The screenshot shows the domain administration console for 'legopion.mycpnv.ch'. The left sidebar contains navigation links for 'Domaine', 'Données du compte', 'Statistiques', and 'Informations diverses'. The main content area is titled 'Tableau de bord du domaine legopion.mycpnv.ch !' and features a grid of icons for various services. The 'Messagerie' section includes 'Gestion des adresses E-mail', 'Listes de diffusion', 'Alias de mail', and 'Configuration DKIM'. The 'Base de données' section includes 'Gestionnaire MySQL' and 'phpMyAdmin'. The 'Site web' section includes 'Comptes SSH', 'Comptes FTP', 'Configuration PHP', 'Configuration Apache', 'Gestion des redirections', 'Gestion des pages d'erreur', and 'Protection des répertoires'. The 'Outils' section includes 'Gestionnaire DNS', 'Alias de domaine', 'Sous-domaines', 'Gestionnaire de fichiers', 'Statistiques', 'Afficher le log d'erreur', and 'Gestion des applications'. A location pin icon indicates the server location: 'CPNV, Roger-de-Guimps 41, 1401 Yverdon-les-Bains - Suisse'.

Configuration d'un accès ftp

- Depuis la console il faut créer un compte ftp

Nouveau compte FTP

Utilisez le formulaire ci-dessous pour créer ou éditer un compte FTP

Dossier de départ *	<input type="text" value="/"/>
Quota pour l'espace disque *	<input type="text" value="100"/> Mo <input type="range"/>
Nom d'utilisateur *	<input type="text" value="legopion_1"/>
Mot de passe *	<input type="password"/>
Confirmation du mot de passe *	<input type="password"/>
<input type="button" value="Sauvegarder"/> ou Retour	

- Puis configurer une connexion dans un client ftp, par exemple dans FileZilla. Attention, choisir un chiffrement « Connexion FTP simple (non sécurisé) ».

Gestionnaire de Sites

Sélectionnez une entrée :

- Mes Sites
 - Globescope
 - legopion**

Nouveau Site Nouveau Dossier

Nouveau Favori Renommer

Supprimer Dupliquer

Général Avancé Paramètres de transfert Jeu de caractères

Hôte : Port :

Protocole :

Chiffrement :

Type d'authentification :

Identifiant :

Mot de passe :


Couleur de fond :

Commentaires :

Connexion OK Annuler

Dépose du site

C'est à l'endroit racine qu'il faut poser le site, à la place de swisscenter.php

Site distant : /						
						
Nom de fichier	Taille d'...	Type de ...	Dernière modification	Droits d'...	Propriét...	
..						
TeteProfil.png	530	Image P...	15.12.2017 08:45:55	0644	687 688	
.ftpquota	6	Fichier F...	15.12.2017 08:45:55	0600	687 688	
.php.ini	781	Paramèt...	15.12.2017 08:40:32	0644	0 0	
swisscenter.php	3'593	Fichier P...	15.12.2017 08:40:30	0644	687 688	

Vérification de la configuration PHP

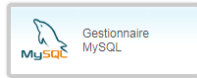
Il est recommandé de vérifier la configuration PHP, en particulier la version de PHP utilisée.

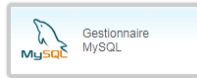
Configuration PHP

Utilisez le formulaire ci-dessous afin de choisir vos paramètres PHP.

Version de PHP *	<input type="text" value="PHP 7.1"/>
Taille maximum pour l'upload *	<input type="text" value="16"/> Mo
Temps d'exécution maximum *	<input type="text" value="60"/> s
Balises courtes de PHP (<? ?>) *	<input checked="" type="radio"/> Oui <input type="radio"/> Non
Autoriser url_fopen *	<input type="radio"/> Oui <input checked="" type="radio"/> Non
Affiche les erreurs PHP *	<input checked="" type="radio"/> Oui <input type="radio"/> Non
Types d'erreurs PHP *	<input type="text" value="Seulement les erreurs d'exécution de script"/>
Fonctions désactivées	<div><div>Fonctions désactivées</div><div>exec passthru shell_exec system proc_open popen proc_terminate curl_multi_exec inject_code</div><div>Fonctions activées</div></div>
magic_quotes_gpc	<input type="radio"/> Oui <input checked="" type="radio"/> Non
register_globals	<input type="radio"/> Oui <input checked="" type="radio"/> Non
output_buffering	<input type="radio"/> Oui <input checked="" type="radio"/> Non
allow_call_time_pass_reference	<input type="radio"/> Oui <input checked="" type="radio"/> Non
suhosin.cookie.encrypt	<input type="radio"/> Oui <input checked="" type="radio"/> Non
<input type="button" value="Sauvegarder"/> ou Retour	

Création d'une base de données



Depuis la console, par , il est possible d'ajouter une base de données MySQL. Attention son nom commencera par le nom d'utilisateur (exemple : legopion) et il n'est pas possible de le changer.

Ajouter une base de données

Utilisez le formulaire ci-dessous pour ajouter une base de données.

Nom de la base de données *	<input type="text" value="legopion_ db"/>
Description	<input type="text" value="Base de données principale du site"/>
Mot de passe *	<input type="password"/> ?
Confirmation du mot de passe *	<input type="password"/>

ou [Retour](#)

Remarque générale :

L'hébergement chez swisscenter est sensible à la casse pour les noms de fichiers (code ou images). Attention donc aux majuscules.