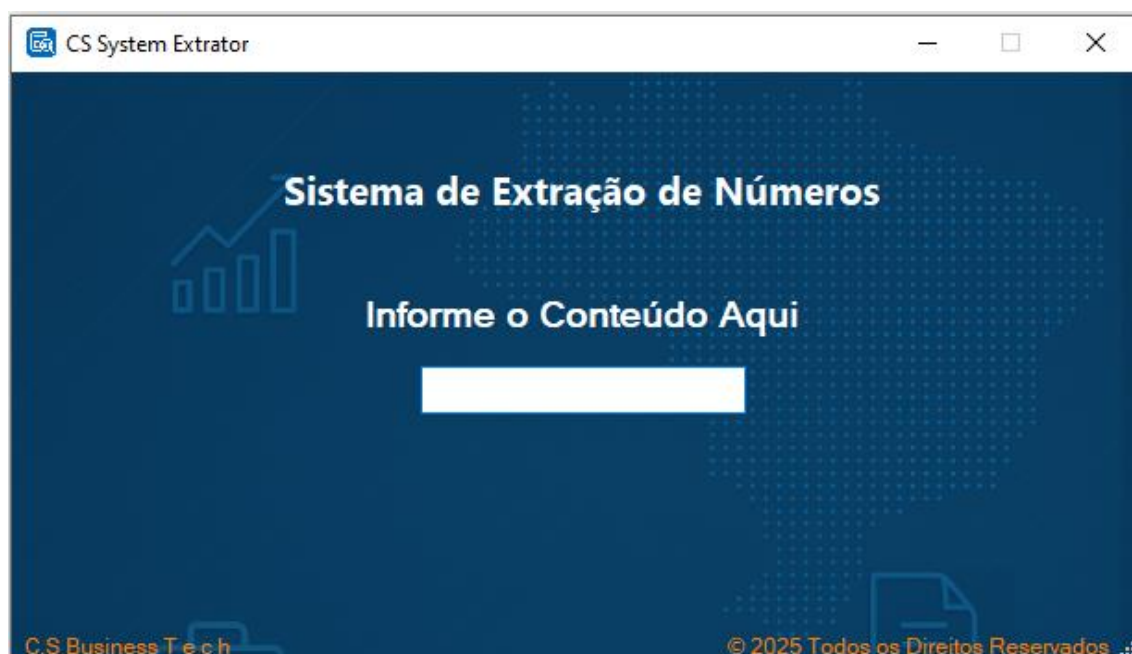


## 1 – Após criar sua conta faça login no sistema



## 2 – Será exibido essa tela, onde deverá informar o conteúdo que deseja extrair os números



### 3 – Copie o conteúdo desejado (aqui usaremos um CNPJ como exemplo)



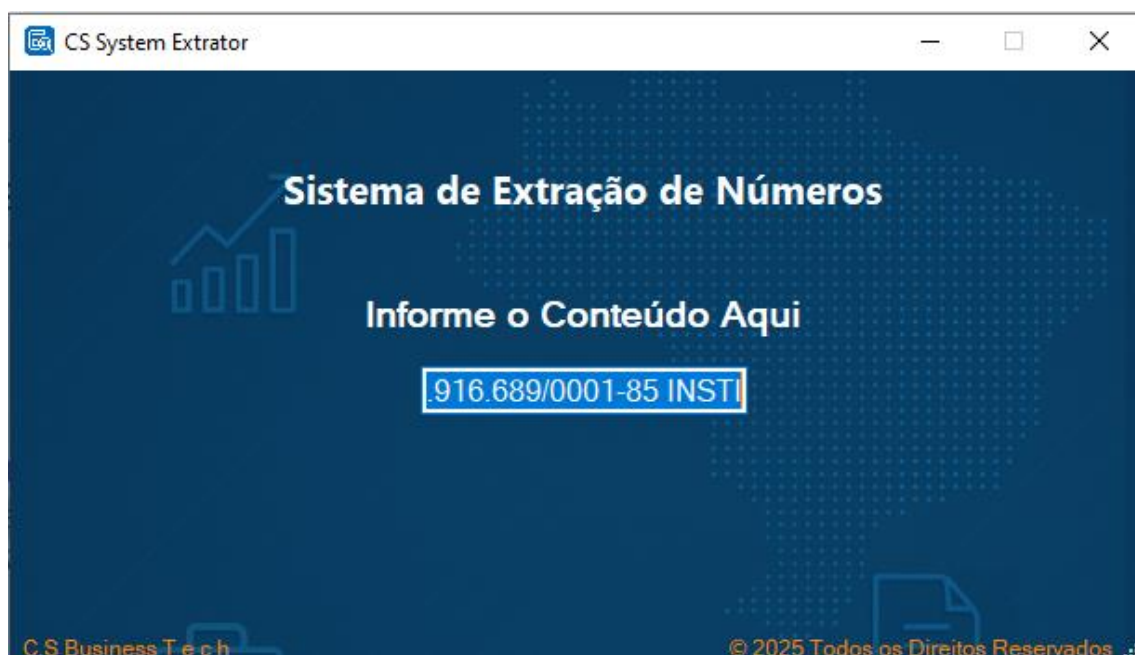
Banco do Brasil

<https://bb.com.br> > Pra você > Servidor de São Paulo

#### Consulte o CNPJ - Portal BB

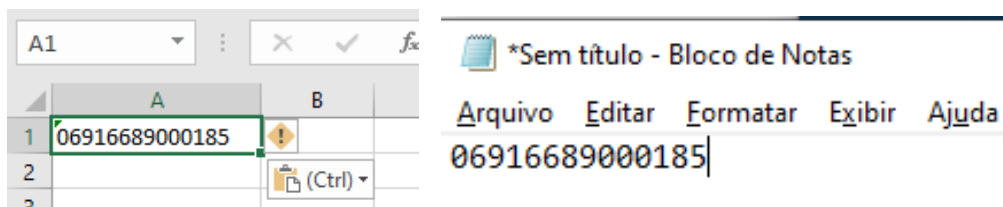
Nº CNPJ Razão Social 06.916.689/0001-85 INSTITUTO DE PREVIDENCIA SOCIAL DO MUNICIPIO DE CAMPINAS 13.626.334/0001-17 FUNDO MUNICIPAL DE ASSISTENCIA SOCIAL

### 4 – Cole o conteúdo no campo do sistema (apenas isso)



**OBS.:** Nesse momento o sistema já fez a extração dos números. Note que o conteúdo informado ficou selecionado, isso acontece justamente para facilitar a próxima extração, ou seja, se você precisar fazer outra extração não precisa apagar o conteúdo anterior, basta colar o novo direto no sistema.

**5 – Cole os números que já foram extraídos no local de destino (pode ser, outro sistema, bloco de nota, planilha eletrônica, etc.**



## **6 – Fluxo do processo:**

- I. Copia o conteúdo para extração dos números;
- II. Cole direto no CS System Extrator;
- III. Cole no local de destino.