

# **Manual de Usuario**

## **Instalación para Android**

**RSA**


	<b>INSTITUTO NACIONAL DE MIGRACIÓN</b> DIRECCIÓN GENERAL DE TECNOLOGÍAS DE LA INFORMACIÓN Y COMUNICACIONES COORDINACIÓN DE DESARROLLO DE TECNOLOGÍAS DE OPERACIÓN MIGRATORIA DIRECCIÓN DE INFRAESTRUCTURA TECNOLÓGICA	HOJA	2 DE 8
		FECHA DEL DOCUMENTO	
	<b>MANUAL DE USUARIO RSA</b>		

## Configuración de RSA

### 1. Descargar la app RSA SecureID

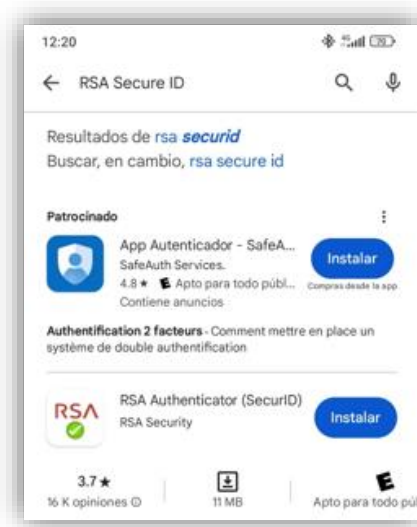
Instale la aplicación (es gratuita y solo tiene como finalidad brindarnos una clave única y aleatoria para el 2 factor de autenticación) desde su **Tienda de Aplicaciones**.



	<b>INSTITUTO NACIONAL DE MIGRACIÓN</b> DIRECCIÓN GENERAL DE TECNOLOGÍAS DE LA INFORMACIÓN Y COMUNICACIONES COORDINACIÓN DE DESARROLLO DE TECNOLOGÍAS DE OPERACIÓN MIGRATORIA DIRECCIÓN DE INFRAESTRUCTURA TECNOLÓGICA	HOJA	3 DE 8
		FECHA DEL DOCUMENTO	
	<b>MANUAL DE USUARIO RSA</b>		

Para instalar la aplicación:

- 1.1 Asegúrese de que el dispositivo tenga conexión a Internet.
- 1.2 En aplicaciones, toque en el icono de Play Store.
- 1.3 Toque Buscar e introduzca RSA SecurID.
- 1.4 Seleccione RSA SecurID Software Token.
- 1.5 Toque Instalar (ocupa muy poco espacio en nuestro dispositivo 37.6 MB).




## 2. Importar el token en la aplicación RSA SecurID Software Token

Para iniciar la aplicación:

- 2.1 Una vez descargada la APP, en la lista de aplicaciones o escritorio del dispositivo, toque el **icono RSA**.



	<b>INSTITUTO NACIONAL DE MIGRACIÓN</b> DIRECCIÓN GENERAL DE TECNOLOGÍAS DE LA INFORMACIÓN Y COMUNICACIONES COORDINACIÓN DE DESARROLLO DE TECNOLOGÍAS DE OPERACIÓN MIGRATORIA DIRECCIÓN DE INFRAESTRUCTURA TECNOLÓGICA	HOJA	4 DE 8
		FECHA DEL DOCUMENTO	
	<b>MANUAL DE USUARIO RSA</b>		

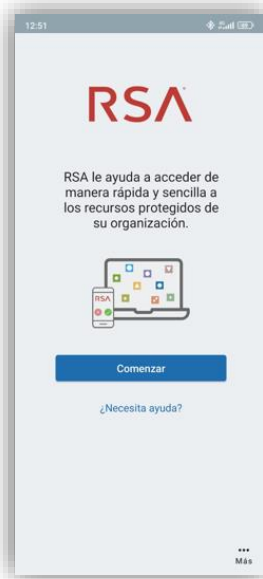
2.2 Lea las Condiciones del servicio y la Política de privacidad. Toque **Aceptar**.




Paso siguiente

Después de aceptar las Condiciones del servicio y la Política de privacidad, está listo para importar un token de software.

2.3 En la pantalla de bienvenida, **toque comenzar**.

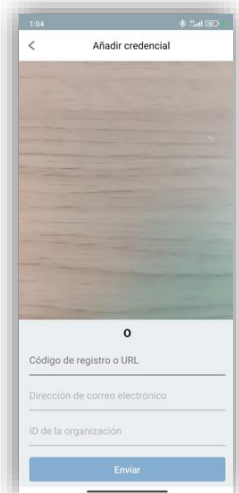



	<b>INSTITUTO NACIONAL DE MIGRACIÓN</b> DIRECCIÓN GENERAL DE TECNOLOGÍAS DE LA INFORMACIÓN Y COMUNICACIONES COORDINACIÓN DE DESARROLLO DE TECNOLOGÍAS DE OPERACIÓN MIGRATORIA DIRECCIÓN DE INFRAESTRUCTURA TECNOLÓGICA	HOJA	5 DE 8
		FECHA DEL DOCUMENTO	
	<b>MANUAL DE USUARIO RSA</b>		

2.4 A continuación selecciona **no permitir**. Si el administrador le envió la URL, habrá que copiarla completa y pegarla en la sección **código de registro o URL**.

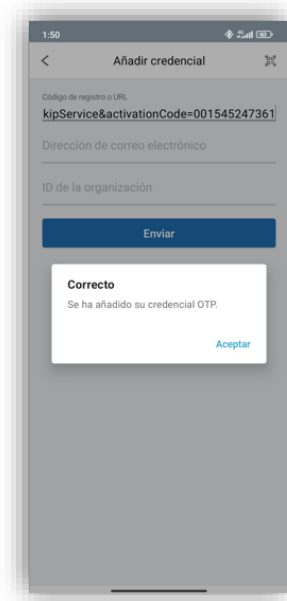


3. En la siguiente pantalla **pegue la URL** (en la sección Código de registro o URL solo se utiliza este campo) proporcionada por el administrador **sin dejar espacios**. A continuación toque **enviar**.

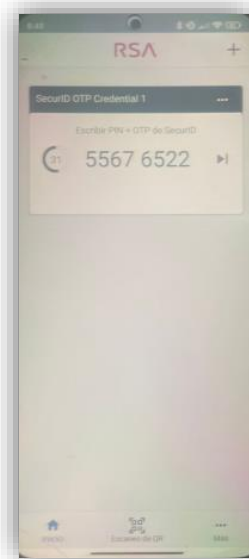


	<b>INSTITUTO NACIONAL DE MIGRACIÓN</b> DIRECCIÓN GENERAL DE TECNOLOGÍAS DE LA INFORMACIÓN Y COMUNICACIONES COORDINACIÓN DE DESARROLLO DE TECNOLOGÍAS DE OPERACIÓN MIGRATORIA DIRECCIÓN DE INFRAESTRUCTURA TECNOLÓGICA	HOJA	6 DE 8
		FECHA DEL DOCUMENTO	
	<b>MANUAL DE USUARIO RSA</b>		


4. Una vez que se envía concluimos el proceso de importación del token. **Toque Aceptar.**



5. Se mostrará el token (la App puede ser abierta y cerrada cuantas veces sea necesario).

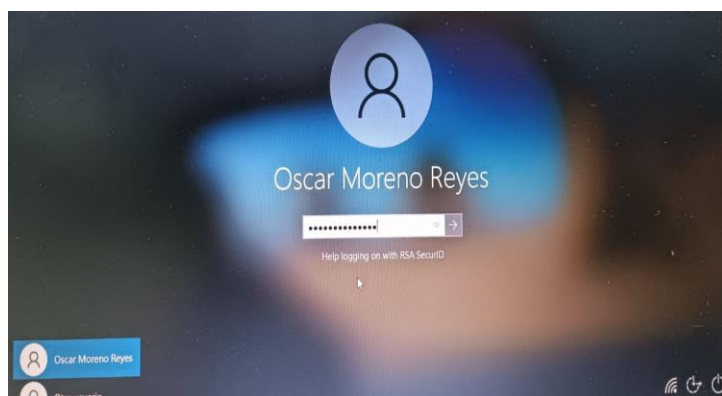


Nota: el usuario podrá acceder en cualquier equipo del Instituto, siempre y cuando tenga instalado el 2FA (2 factor de autenticación).

	<b>INSTITUTO NACIONAL DE MIGRACIÓN</b> DIRECCIÓN GENERAL DE TECNOLOGÍAS DE LA INFORMACIÓN Y COMUNICACIONES COORDINACIÓN DE DESARROLLO DE TECNOLOGÍAS DE OPERACIÓN MIGRATORIA DIRECCIÓN DE INFRAESTRUCTURA TECNOLÓGICA	HOJA	7 DE 8
		FECHA DEL DOCUMENTO	
	<b>MANUAL DE USUARIO RSA</b>		


6. **Acceder al equipo** una vez instalado el 2FA (2 factor de autenticación).

6.1 En la pantalla de inicio o regresando de tener bloqueado el equipo, selecciona tu **usuario**, en el siguiente campo introduce **número de empleado** seguido sin espacios de la **numeración del Token RSA** y presiona **Enter**.



6.2 Si ingresaste correctamente los datos, se desplegará la siguiente pantalla y das **Aceptar**.



	<b>INSTITUTO NACIONAL DE MIGRACIÓN</b> DIRECCIÓN GENERAL DE TECNOLOGÍAS DE LA INFORMACIÓN Y COMUNICACIONES COORDINACIÓN DE DESARROLLO DE TECNOLOGÍAS DE OPERACIÓN MIGRATORIA DIRECCIÓN DE INFRAESTRUCTURA TECNOLÓGICA	HOJA	8 DE 8
		FECHA DEL DOCUMENTO	
	<b>MANUAL DE USUARIO RSA</b>		

6.3 Por último ingresa la **contraseña de Windows** para acceder al equipo.

