

User Guide Sistem Informasi Pemilihan Mahasiswa Berprestasi (SIPIMAPRES)

2021



DAFTAR ISI

Daftar Isi.....	1
1 SIPIMAPRES.....	2
1.1 Deskripsi Sistem	2
2 Role User : Mahasiswa	3
2.1 Login	3
2.2 Prestasi Kompetisi	5
2.3 Prestasi Non Kompetisi	8
3 Role User : Administrator	11
3.1 Dashboard	11
3.2 Peringkat Tertinggi Universitas	13
3.3 Peringkat Mahasiswa	15
3.4 Analisis Peringkat Fakultas	16
3.5 Analisis Peringkat Bidang	17
3.6 Kelola User	18
3.7 Kelola Bidang.....	20
4 Role User : Admin fakultas.....	22
4.1 Dashboard	22
4.2 Input Prestasi.....	24
4.3 Analisis Peringkat	28
4.3.1 Analisis Peringkat Per Prodi	28
4.3.2 Analisis Peringkat Per Bidang.....	30
4.4 Verifikasi Data	31
4.5 Profile	35
4.6 Logout.....	36

1 SIPIMAPRES

1.1 Deskripsi Sistem

Pada saat user akan melakukan akses pendataan prestasi mahasiswa melalui SIPIMAPRES dapat diakses melalui url :

<https://sipimapres.unsri.dev/sipimapres-unsri/>

Kemudian sistem akan menampilkan halaman login seperti gambar dibawah ini :



Pada tampilan login diatas pengguna, diharuskan untuk memasukkan “ID PENGENAL” untuk admin dan administrator atau “NIM” untuk mahasiswa yang akan mengakses halaman SIPIMAPRES. User penggunaa sistem SIPIMAPRES dibagi menjadi tiga level yaitu :

1. Mahasiswa
2. Administrator Sistem
3. Admin Fakultas

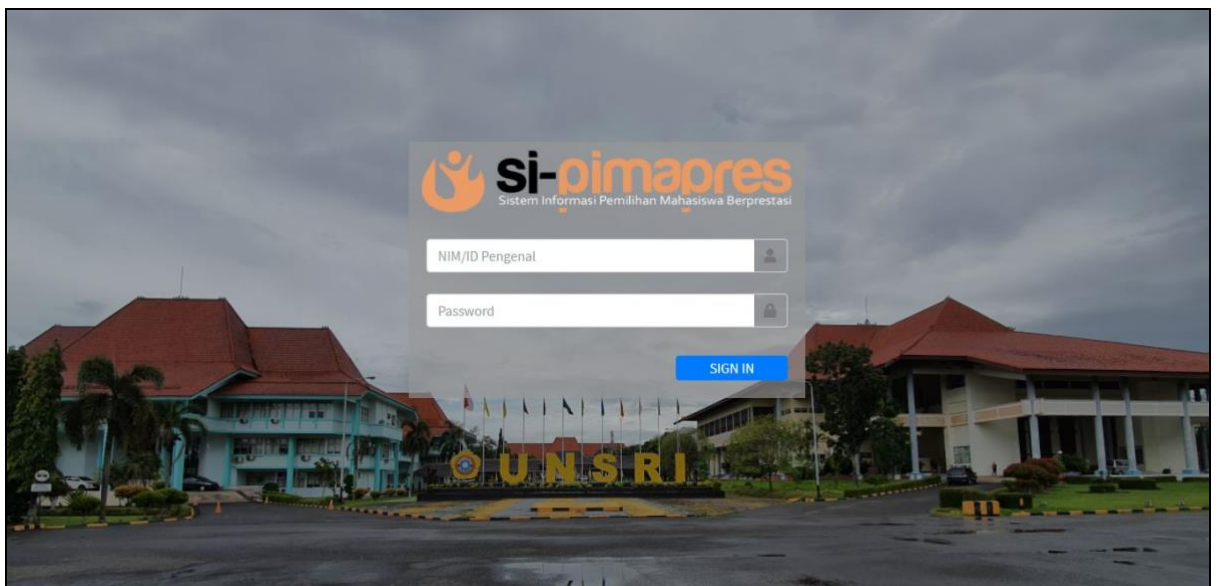
2 ROLE USER : MAHASISWA

2.1 Login

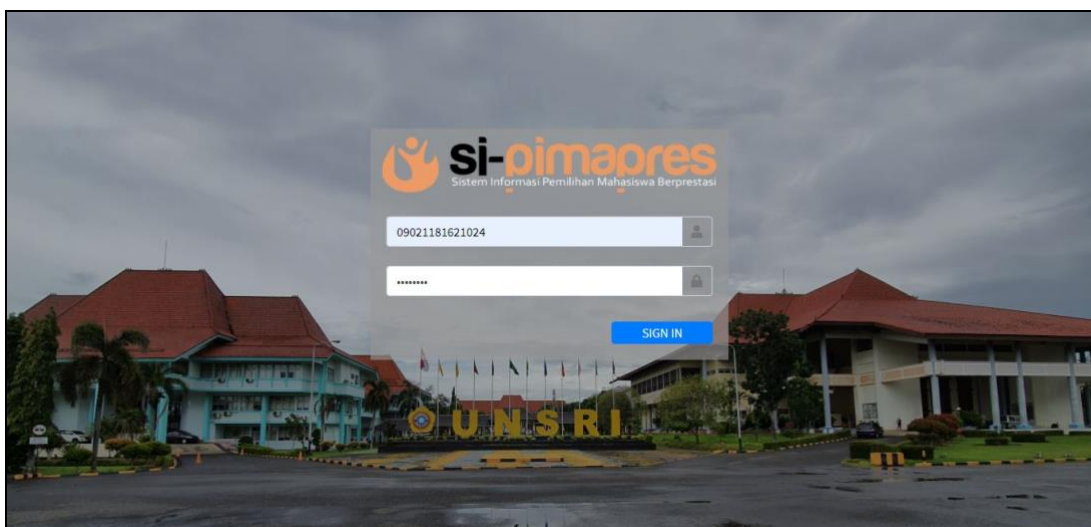
Pada saat user mahasiswa akan melakukan pendaftaran prestasi, user mahasiswa diharuskan untuk login terlebih dahulu. Berikut langkah – langkah login pada website Sipimapres :

1. User mahasiswa melakukan akses website SIPIMAPRES ke url :

<https://sipimapres.unsri.dev/sipimapres-unsri/>



2. User mahasiwa memasukkan username dan password yang telah didaftarkan kemudian klik SIGN IN.



3. Setelah itu user mahasiswa akan diarahkan pada tampilan dashboard website SIPIMAPRES mahasiswa. Pada tampilan dashboard mahasiswa dapat melihat data pribadi mahasiswa dan prestasi kompetisi dan prestasi non kompetisi yang telah di unggah serta telah diverifikasi oleh admin fakultas.

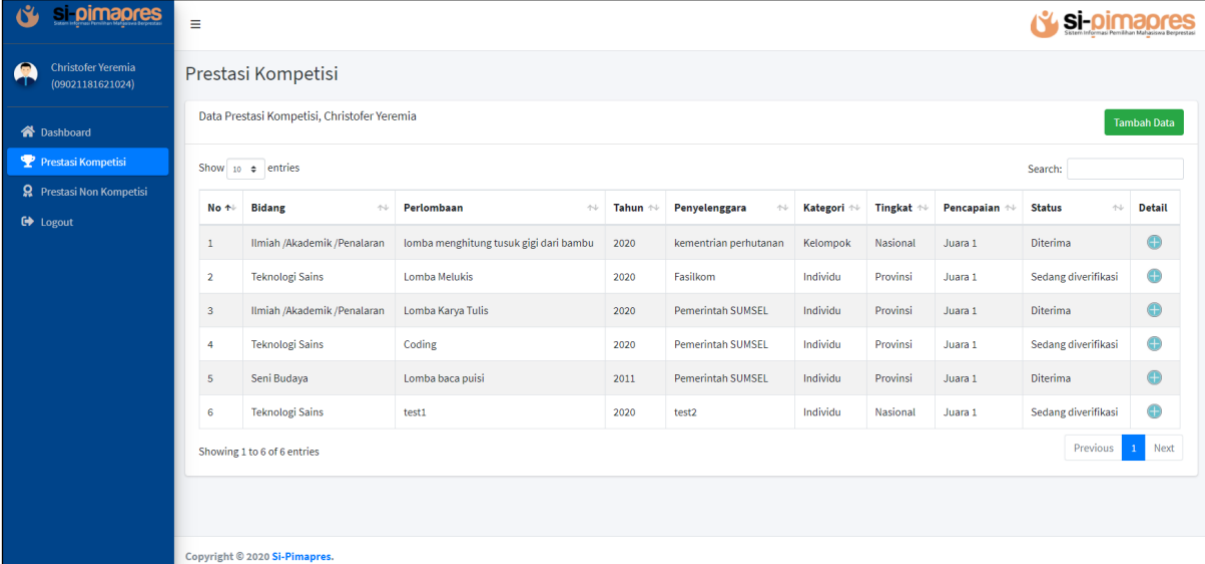
The screenshot shows the SIPIMAPRES student dashboard. On the left is a dark blue sidebar with the user's name and ID, and navigation links for Dashboard, Prestasi Kompetisi, Prestasi Non Kompetisi, and Logout. The main content area is titled 'Dashboard' and features a user profile card with a placeholder image and a table of personal details. To the right of the profile card are two large teal boxes showing performance scores: 3 for 'Prestasi Kompetisi' and 6 for 'Prestasi Non Kompetisi'. The footer indicates 'Copyright © 2020 Si-Pimapres'.

Field	Value
Nama	Christofer Yeremia
Nim	09021181621024
Program Studi	Teknik Informatika (S1)
Fakultas	Fakultas Ilmu Komputer
Email	cyeremia5@gmail.com
IPK	4.00
No. Telp	081273318792

2.2 Prestasi Kompetisi

Pada saat user mahasiswa akan mengunggah prestasi kompetisi, user mahasiswa dapat memilih menu “Prestasi Kompetisi”. Berikut langkah – langkah menambahkan data prestasi kompetisi :

1. User mahasiswa memilih menu “Prestasi Kompetisi”.



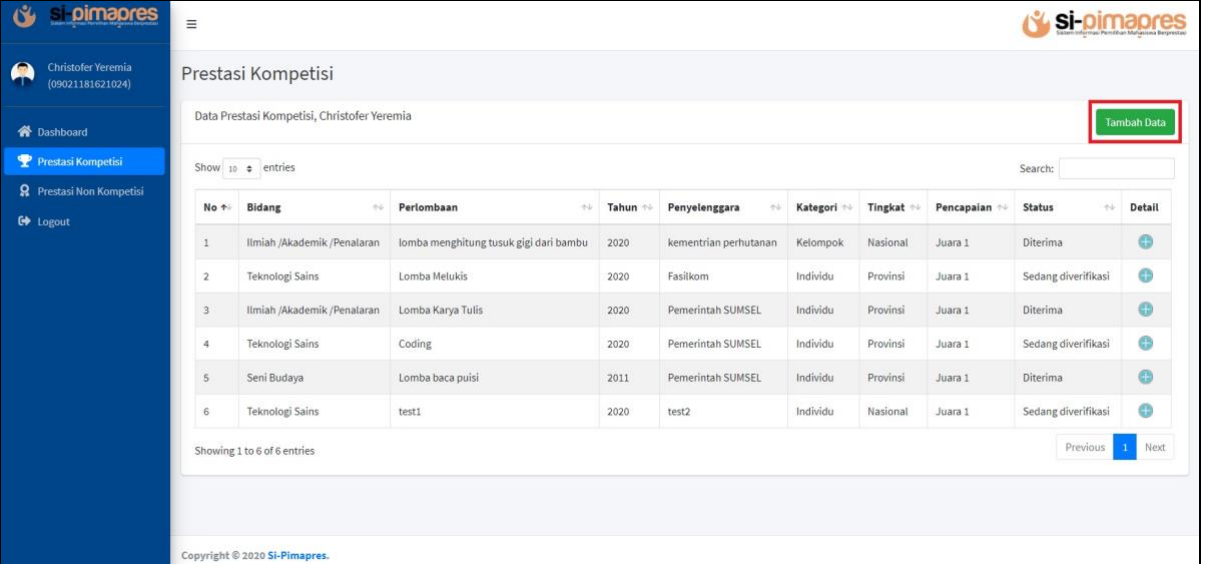
The screenshot shows the 'Prestasi Kompetisi' page for user Christofer Yeremia. The page displays a table with 6 entries of competition achievements. The table columns are: No, Bidang, Perlombaan, Tahun, Penyelenggara, Kategori, Tingkat, Pencapaian, Status, and Detail. The entries are as follows:

No	Bidang	Perlombaan	Tahun	Penyelenggara	Kategori	Tingkat	Pencapaian	Status	Detail
1	Ilmiah /Akademik /Penalaran	lomba menghitung tusuk gigi dari bambu	2020	kementrian perhutanan	Kelompok	Nasional	Juara 1	Diterima	+
2	Teknologi Sains	Lomba Melukis	2020	Fasilkom	Individu	Provinsi	Juara 1	Sedang diverifikasi	+
3	Ilmiah /Akademik /Penalaran	Lomba Karya Tulis	2020	Pemerintah SUMSEL	Individu	Provinsi	Juara 1	Diterima	+
4	Teknologi Sains	Coding	2020	Pemerintah SUMSEL	Individu	Provinsi	Juara 1	Sedang diverifikasi	+
5	Seni Budaya	Lomba baca puisi	2011	Pemerintah SUMSEL	Individu	Provinsi	Juara 1	Diterima	+
6	Teknologi Sains	test1	2020	test2	Individu	Nasional	Juara 1	Sedang diverifikasi	+

Showing 1 to 6 of 6 entries

Copyright © 2020 SI-Pimapres.

2. Selanjutnya user mahasiswa melakukan klik pada tombol “Tambah Data”.



This screenshot is identical to the previous one, but the 'Tambah Data' button in the top right corner is highlighted with a red rectangle, indicating the next step in the process.

3. Kemudian sistem akan menampilkan form tambah prestasi kompetisi.

The screenshot shows the 'Tambah Prestasi Kompetisi' (Add Competition Achievement) form in the SI-PIMAPRES system. The form is displayed on a dashboard with a sidebar menu on the left containing 'Dashboard', 'Prestasi Kompetisi' (selected), 'Prestasi Non Kompetisi', and 'Logout'. The top right corner features the SI-PIMAPRES logo and the text 'Sistem Informasi Manajemen Akademik Berprestasi'. The form fields include: 'Judul Perlombaan' (text), 'Penyelenggara' (text), 'Tahun' (dropdown), 'Pilih Bidang' (dropdown), 'Pilih Kategori' (dropdown), 'Tingkat' (dropdown), 'Jumlah Peserta' (text), 'Pencapaian' (dropdown), 'Jumlah Penghargaan' (text), 'Link Berita' (text), and 'Choose file' (file upload) with a 'Browse' button. A red note at the bottom states: '*Maksimal Ukuran Gambar : 1024kb dengan Maksimal Resolusi : (1024x768)'. A 'Submit' button is located at the bottom right of the form.

4. User mahasiswa mengisi form tersebut sesuai prestasi yang diperoleh. Jika selesai user mahasiswa dapat menekan tombol “submit”.

The screenshot shows the 'Tambah Prestasi Kompetisi' form filled with data. The sidebar menu and top header are the same as in the previous screenshot. The form fields are now populated: 'Judul Perlombaan' is 'Penrograman', 'Penyelenggara' is 'Universitas Sriwijaya', 'Tahun' is '2020', 'Pilih Bidang' is 'Teknologi Sains', 'Pilih Kategori' is 'Individu', 'Tingkat' is 'Regional', 'Jumlah Peserta' is '30', 'Pencapaian' is 'Juara 2', 'Jumlah Penghargaan' is '1', 'Link Berita' is 'www.Lomba-Unsri.com', and 'Choose file' is 'Lomba Pemrograman.png' with a 'Browse' button. The same red note about image size and resolution is present. The 'Submit' button is at the bottom right.

- Setelah itu sistem akan diarahkan ke menu prestasi kompetisi dan sistem akan menampilkan pesan “Data berhasil Ditambahkan”.

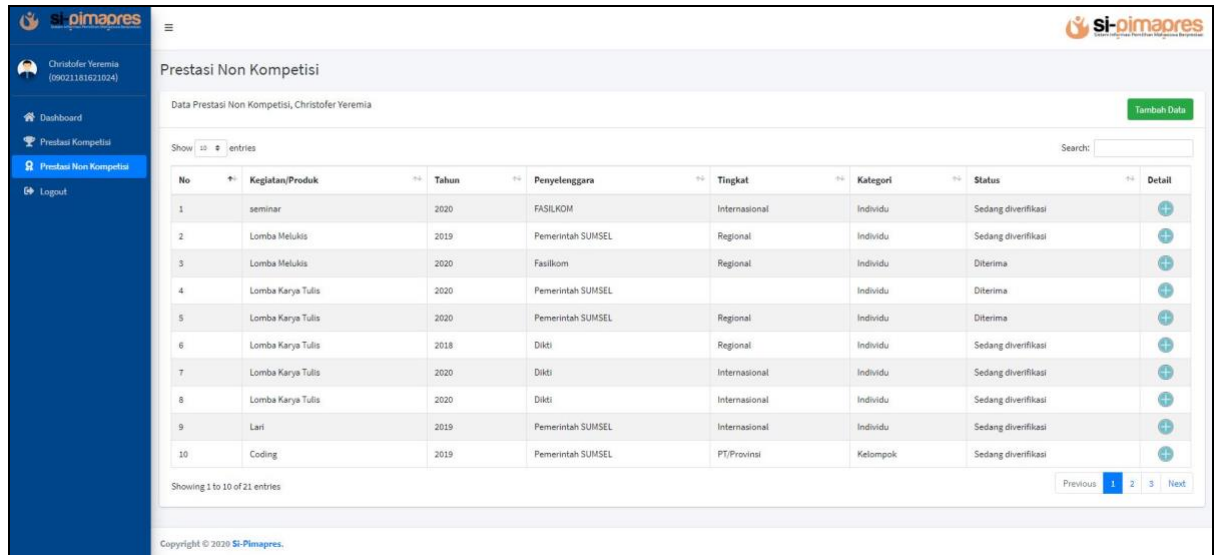
The screenshot displays the 'Prestasi Kompetisi' (Competition Achievement) page in the SI-PIMAPRES system. The page header shows the user's name 'Christofer Yerima' and ID '09021181621024'. The left sidebar contains navigation links: Dashboard, Prestasi Kompetisi (active), Prestasi Non Kompetisi, and Logout. The main content area features a green success message 'Data Berhasil Ditambahkan' (Data Successfully Added). Below this, the title 'Data Prestasi Kompetisi, Christofer Yerima' is followed by a 'Tambah Data' (Add Data) button. A table lists 7 competition entries with columns: No, Bidang, Perlombaan, Tahun, Penyelenggara, Kategori, Tingkat, Pencapaian, Status, and Detail. The entries include various academic and technical competitions like 'Lomba menghitung tusuk gigi dari bambu', 'Lomba Melukis', 'Lomba Karya Tulis', 'Coding', 'Lomba baca puisi', 'test1', and 'Pemrograman'. The status of these entries varies from 'Diterima' (Accepted) to 'Sedang diverifikasi' (Being verified). At the bottom, it indicates 'Showing 1 to 7 of 7 entries' with 'Previous' and 'Next' navigation buttons.

No	Bidang	Perlombaan	Tahun	Penyelenggara	Kategori	Tingkat	Pencapaian	Status	Detail
1	Ilmiah /Akademik /Penalaran	Lomba menghitung tusuk gigi dari bambu	2020	kementrian perhutanan	Kelompok	Nasional	Juara 1	Diterima	+
2	Teknologi Sains	Lomba Melukis	2020	Fasilkom	Individu	Provinsi	Juara 1	Sedang diverifikasi	+
3	Ilmiah /Akademik /Penalaran	Lomba Karya Tulis	2020	Pemerintah SUMSEL	Individu	Provinsi	Juara 1	Diterima	+
4	Teknologi Sains	Coding	2020	Pemerintah SUMSEL	Individu	Provinsi	Juara 1	Sedang diverifikasi	+
5	Seni Budaya	Lomba baca puisi	2011	Pemerintah SUMSEL	Individu	Provinsi	Juara 1	Diterima	+
6	Teknologi Sains	test1	2020	test2	Individu	Nasional	Juara 1	Sedang diverifikasi	+
7	Teknologi Sains	Pemrograman	2020	Universitas Sriwijaya	Individu	Regional	Juara 2	Sedang diverifikasi	+

2.3 Prestasi Non Kompetisi

Pada saat user mahasiswa akan mengunggah prestasi non kompetisi, user mahasiswa dapat memilih menu “Prestasi Non Kompetisi”. Berikut langkah – langkah menambahkan data prestasi non kompetisi :

1. User mahasiswa memilih menu “Prestasi Non Kompetisi”.



Prestasi Non Kompetisi

Data Prestasi Non Kompetisi, Christofer Yermia

Search:

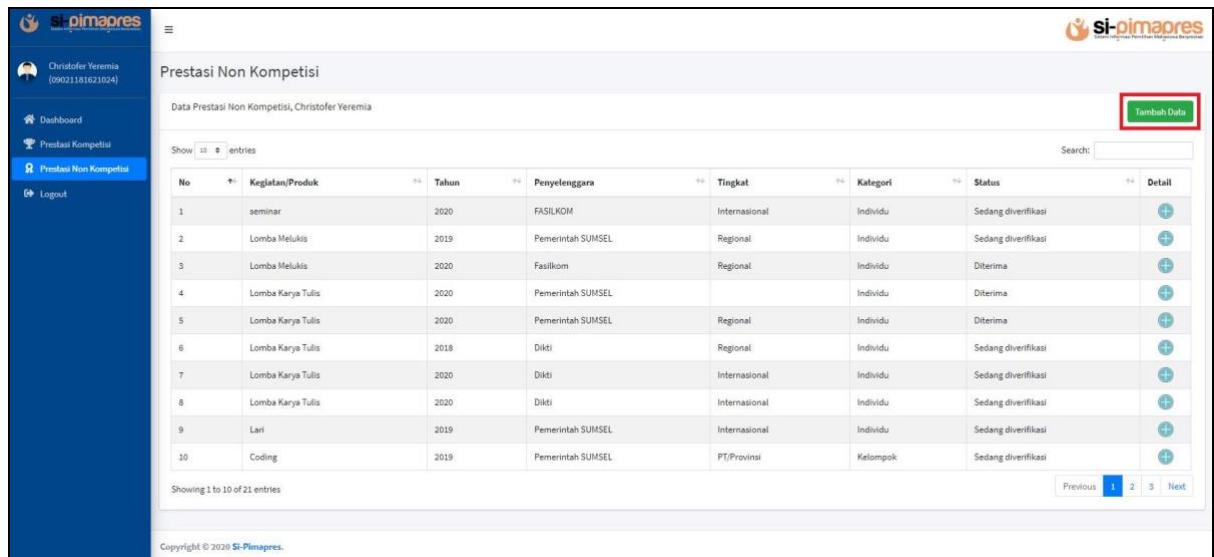
No	Kegiatan/Produk	Tahun	Penyelenggara	Tingkat	Kategori	Status	Detail
1	seminar	2020	FASILKOM	Internasional	Individu	Sedang diverifikasi	+
2	Lomba Melukis	2019	Pemerintah SUMSEL	Regional	Individu	Sedang diverifikasi	+
3	Lomba Melukis	2020	Fasilkom	Regional	Individu	Diterima	+
4	Lomba Karya Tulis	2020	Pemerintah SUMSEL		Individu	Diterima	+
5	Lomba Karya Tulis	2020	Pemerintah SUMSEL	Regional	Individu	Diterima	+
6	Lomba Karya Tulis	2018	Dikti	Regional	Individu	Sedang diverifikasi	+
7	Lomba Karya Tulis	2020	Dikti	Internasional	Individu	Sedang diverifikasi	+
8	Lomba Karya Tulis	2020	Dikti	Internasional	Individu	Sedang diverifikasi	+
9	Lari	2019	Pemerintah SUMSEL	Internasional	Individu	Sedang diverifikasi	+
10	Coding	2019	Pemerintah SUMSEL	PT/Provinsi	Kelompok	Sedang diverifikasi	+

Showing 1 to 10 of 21 entries

Previous 1 2 3 Next

Copyright © 2020 SI-PIMAPRES.

2. Selanjutnya user mahasiswa melakukan klik pada tombol “Tambah Data”.



Prestasi Non Kompetisi

Data Prestasi Non Kompetisi, Christofer Yermia

Search:

No	Kegiatan/Produk	Tahun	Penyelenggara	Tingkat	Kategori	Status	Detail
1	seminar	2020	FASILKOM	Internasional	Individu	Sedang diverifikasi	+
2	Lomba Melukis	2019	Pemerintah SUMSEL	Regional	Individu	Sedang diverifikasi	+
3	Lomba Melukis	2020	Fasilkom	Regional	Individu	Diterima	+
4	Lomba Karya Tulis	2020	Pemerintah SUMSEL		Individu	Diterima	+
5	Lomba Karya Tulis	2020	Pemerintah SUMSEL	Regional	Individu	Diterima	+
6	Lomba Karya Tulis	2018	Dikti	Regional	Individu	Sedang diverifikasi	+
7	Lomba Karya Tulis	2020	Dikti	Internasional	Individu	Sedang diverifikasi	+
8	Lomba Karya Tulis	2020	Dikti	Internasional	Individu	Sedang diverifikasi	+
9	Lari	2019	Pemerintah SUMSEL	Internasional	Individu	Sedang diverifikasi	+
10	Coding	2019	Pemerintah SUMSEL	PT/Provinsi	Kelompok	Sedang diverifikasi	+

Showing 1 to 10 of 21 entries

Previous 1 2 3 Next

Copyright © 2020 SI-PIMAPRES.

3. Kemudian sistem akan menampilkan form tambah prestasi non kompetisi.

The screenshot shows the 'Tambah Prestasi Non Kompetisi' form in the SI-PIMAORES system. The left sidebar contains the user profile 'Christofer Yerima (09021181621024)' and navigation links: 'Dashboard', 'Prestasi Kompetisi', 'Prestasi Non Kompetisi' (highlighted), and 'Logout'. The form fields are as follows:

- Judul Perlombaan
- Penyelenggara
- Tahun
- Pilih Bidang
- Pilih Kategori
- Peran / Pengakuan
- Pilih Tingkat
- Jumlah Peserta
- Jumlah Penghargaan
- Link Berita
- Choose file (with a 'Browse' button)

A red note at the bottom of the form states: '*Maksimal Ukuran Gambar : 1024kb dengan Maksimal Resolusi : (1024x768)'. A blue 'Submit' button is located at the bottom right of the form.

4. User mahasiswa mengisi form tersebut sesuai prestasi yang diperoleh. Jika selesai user mahasiswa dapat menekan tombol "submit".

The screenshot shows the 'Tambah Prestasi Non Kompetisi' form with sample data filled in. The left sidebar is identical to the previous screenshot. The form fields are filled with the following values:

- Melukis
- Pemerintah Sumsel
- 2020
- Literatur berupa buku, artikel, karya tulis, cerpen, novel, lagu/hasil seni yang dipublikasikan/diterbitkan
- Individu
- Peserta
- PT/Provinsi
- 70
- 1
- www.Lomba-Sumsel.com
- Lomba-Melukis.jpg (with a 'Browse' button)

The same red note about image size and resolution is present. The blue 'Submit' button is at the bottom right.

5. Setelah itu sistem akan diarahkan ke menu prestasi kompetisi dan sistem akan menampilkan pesan “Data berhasil Ditambahkan”.

SI-PIMAPRES

Christofer Yeremia
(09021181621024)

Dashboard
Prestasi Kompetisi
Prestasi Non Kompetisi
Logout

Prestasi Non Kompetisi

Data Berhasil Ditambahkan

Data Prestasi Non Kompetisi, Christofer Yeremia [Tambah Data](#)

Show 10 entries Search:

No	Kegiatan/Produk	Tahun	Penyelenggara	Tingkat	Kategori	Status	Detail
21	Lari	2018	Ilkom	PT/Provinsi	Individu	Diterima	+
22	Melukis	2020	Pemerintah Sumsel	PT/Provinsi	Individu	Sedang diverifikasi	+

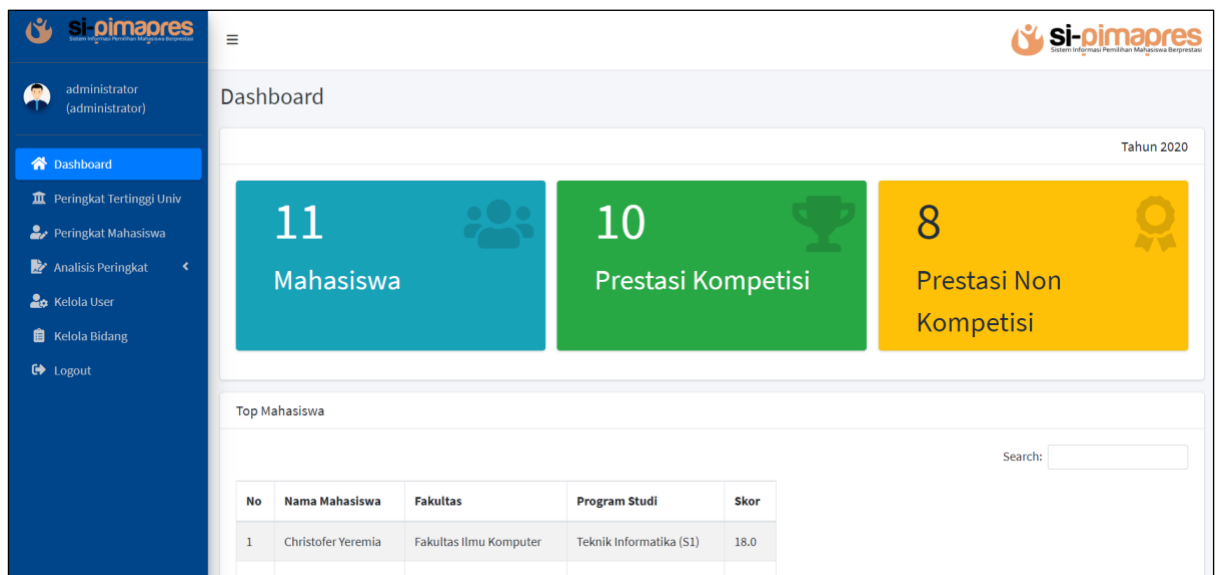
Showing 21 to 22 of 22 entries [Previous](#) 1 2 **3** [Next](#)

Copyright © 2020 SI-Pimapres.

3 ROLE USER : ADMINISTRATOR

3.1 Dashboard

Setelah user administrator melakukan login pada website SIPIMAPRES maka administrator akan diperlihatkan pada halaman **Dashboard** sipimapres sebagai berikut:



Pada halaman **Dashboard** terdapat beberapa fitur yaitu :

1. Widget pendataan secara umum



Menampilkan data berupa total mahasiswa pada kotak berwarna biru. Menampilkan total prestasi kompetisi yang telah terdaftar pada SIPIMAPRES pada kotak berwarna hijau. Menampilkan total prestasi non-kompetisi yang telah terdaftar pada SIPIMAPRES pada kotak berwarna kuning. Keseluruhan data yang akan ditampilkan adalah data pada tahun berjalan.


2. Top Mahasiswa

Menampilkan 10 mahasiswa peringkat teratas dalam pengumpulan prestasi.


Top Mahasiswa				
Search: <input type="text"/>				
No	Nama Mahasiswa	Fakultas	Program Studi	Skor
1	Christofer Yermia	Fakultas Ilmu Komputer	Teknik Informatika (S1)	10.0
2	Rendy Wijaya	Fakultas Ilmu Komputer	Teknik Informatika (S1)	6.0
3	Mahasiswa FE2	Fakultas Ekonomi	Manajemen (S1)	4.0
4	Mahasiswa FH1	Fakultas Hukum	Ilmu Hukum (S1)	4.0
5	Mahasiswa FH2	Fakultas Hukum	Ilmu Hukum (S1)	3.0
6	Mahasiswa FK1	Fakultas Kedokteran	Psikologi (S1)	2.0
7	Mahasiswa FK2	Fakultas Kedokteran	Psikologi (S1)	2.0
8	Mahasiswa FE1	Fakultas Ekonomi	Manajemen (S1)	2.0

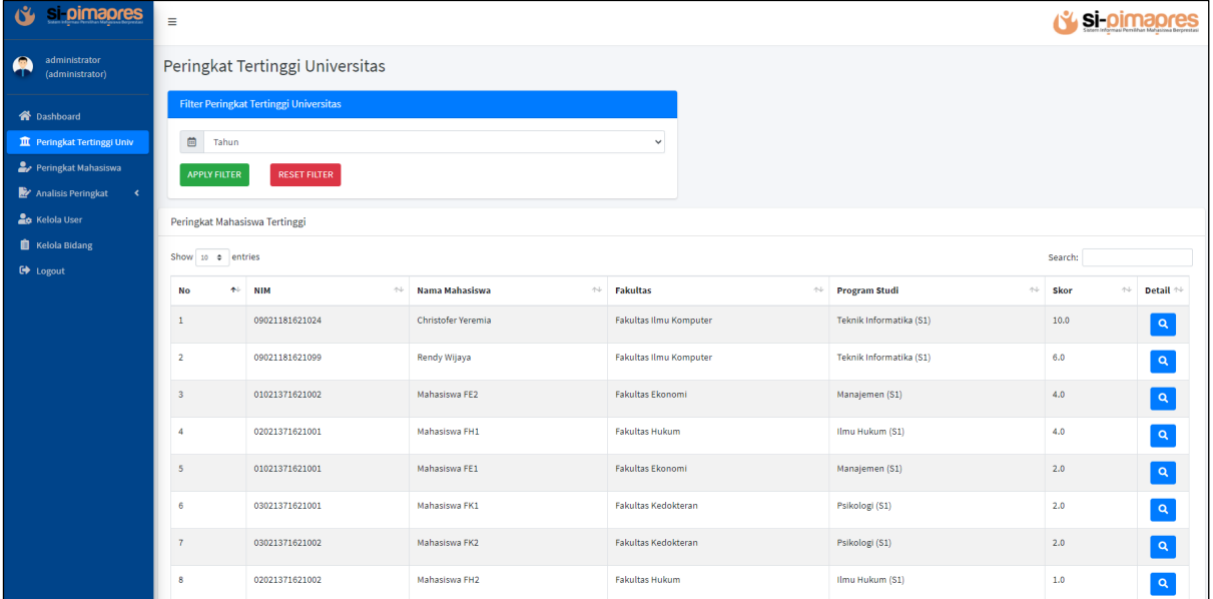
3. Penyebaran prestasi berdasarkan fakultas

Menunjukkan statistik jumlah prestasi yang telah dicapai oleh mahasiswa berdasarkan fakultasnya, statistik akan menampilkan jumlah prestasi baik prestasi kompetisi dan non kompetisi.











3.2 Peringkat Tertinggi Universitas


Pada laman ini administrator dapat melihat data mahasiswa dengan perolehan skor terbanyak dari pengumpulan prestasi yang telah dilakukan dan telah terverifikasi. Pada laman ini administrator dapat melakukan filtering berupa tahun prestasi yang dilaporkan dan juga administrator dapat melihat secara lebih detil terhadap data mahasiswa dengan menekan tombol .




The screenshot displays the 'Peringkat Tertinggi Universitas' (University Top Ranking) page in the SI-PIMAPRES system. The interface includes a sidebar with navigation options like Dashboard, Peringkat Tertinggi Univ, and Peringkat Mahasiswa. The main content area features a filter for 'Tahun' (Year) with 'APPLY FILTER' and 'RESET FILTER' buttons. Below the filter is a table titled 'Peringkat Mahasiswa Tertinggi' (Top Student Ranking) showing a list of students with their NIM, names, faculties, programs, and scores. Each row has a 'Detail' button with a magnifying glass icon.


No	NIM	Nama Mahasiswa	Fakultas	Program Studi	Skor	Detail
1	09021181621024	Christofer Yerima	Fakultas Ilmu Komputer	Teknik Informatika (S1)	10.0	
2	09021181621099	Rendy Wijaya	Fakultas Ilmu Komputer	Teknik Informatika (S1)	6.0	
3	01021371621002	Mahasiswa FE2	Fakultas Ekonomi	Manajemen (S1)	4.0	
4	02021371621001	Mahasiswa FH1	Fakultas Hukum	Ilmu Hukum (S1)	4.0	
5	01021371621001	Mahasiswa FE1	Fakultas Ekonomi	Manajemen (S1)	2.0	
6	03021371621001	Mahasiswa FK1	Fakultas Kedokteran	Psikologi (S1)	2.0	
7	03021371621002	Mahasiswa FK2	Fakultas Kedokteran	Psikologi (S1)	2.0	
8	02021371621002	Mahasiswa FH2	Fakultas Hukum	Ilmu Hukum (S1)	1.0	


Pada saat user menekan tombol tersebut administrator akan diarahkan menuju laman “Data Prestasi Mahasiswa” yang berisikan data mahasiswa beserta dengan daftar prestasi yang telah dilaporkan oleh mahasiswa melalui laman SIPIMAPRES.






Data Prestasi Mahasiswa

Data Mahasiswa
 Peringkat Tertinggi Univ

 Christofer Yeremia

 09021181621024

 Fakultas Ilmu Komputer

 Teknik Informatika (S1)

Show 10 entries
 Search:

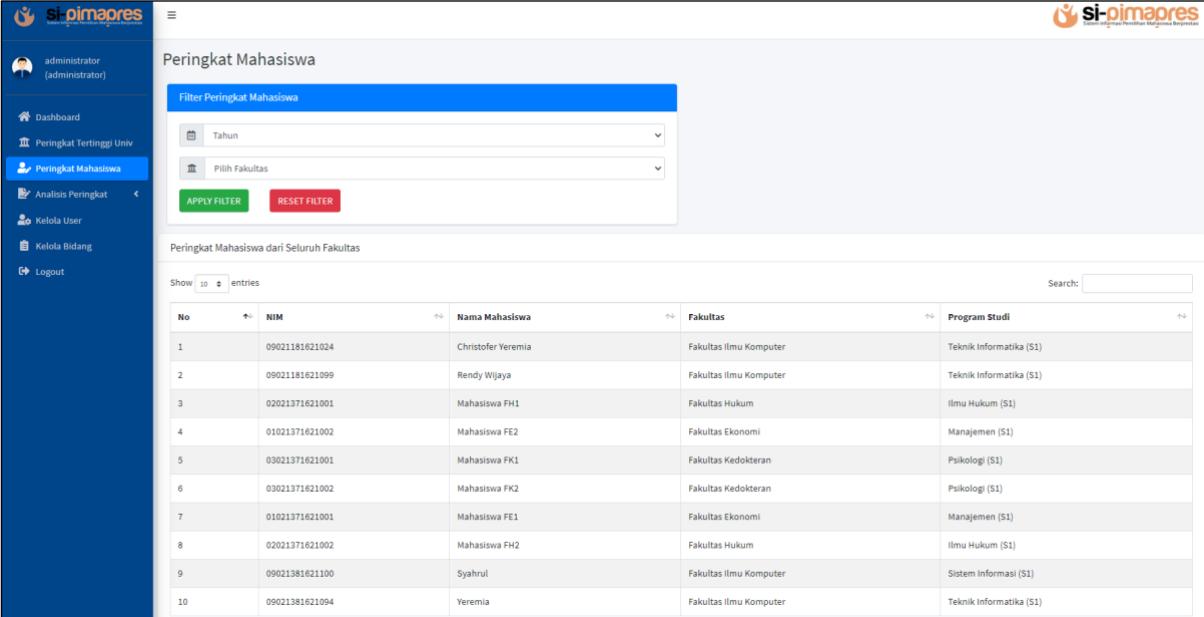
No	Kegiatan	Pencapaian/Peran	Tahun	Penyelenggara	Kategori	Tingkat	Jumlah Peserta	Jumlah Penghargaan	Skor
1	Wirausahawan (Entrepreneur)	Peserta	2020	Pemerintah SUMSEL	Individu	Regional	50	1	8.0
2	Ilmiah /Akademik /Penalaran	Juara 1	2020	kementrian perhutanan	Kelompok	Nasional	0	0	2.0
3	Ilmiah /Akademik /Penalaran	Juara 1	2020	Pemerintah SUMSEL	Individu	Provinsi	50	2	0.0
4	Literatur berupa buku, artikel, karya tulis, cerpen, novel, lagu/hasil seni yang dipublikasikan/diterbitkan		2020	Fasikom	Individu	Regional	0	0	0.0
5	Pemakalah/Penyaji/Narasumber/Pemandu, Moderator Dalam Forum Ilmiah/ Seminar/ FGD/ Konferensi/ Lokakarya/Pelatihan		2020	Pemerintah SUMSEL	Individu		50	2	0.0

Showing 1 to 5 of 5 entries
 Previous
1
Next

Pada saat user administrator akan kembali menuju laman sebelumnya administrator dapat menekan tombol “Back” pada browser atau dengan menekan tombol biru bertuliskan “Peringkat Tertinggi Univ” yang berada pada pojok kanan atas.

3.3 Peringkat Mahasiswa

Pada laman ini administrator dapat melihat daftar mahasiswa dengan peringkat tertinggi, pada laman ini administrator dapat melakukan filtering data dengan memasukkan data tahun dan fakultas pada kotak “Filter Peringkat Mahasiswa” dan menekan tombol hijau bertuliskan “APPLY FILTER”.

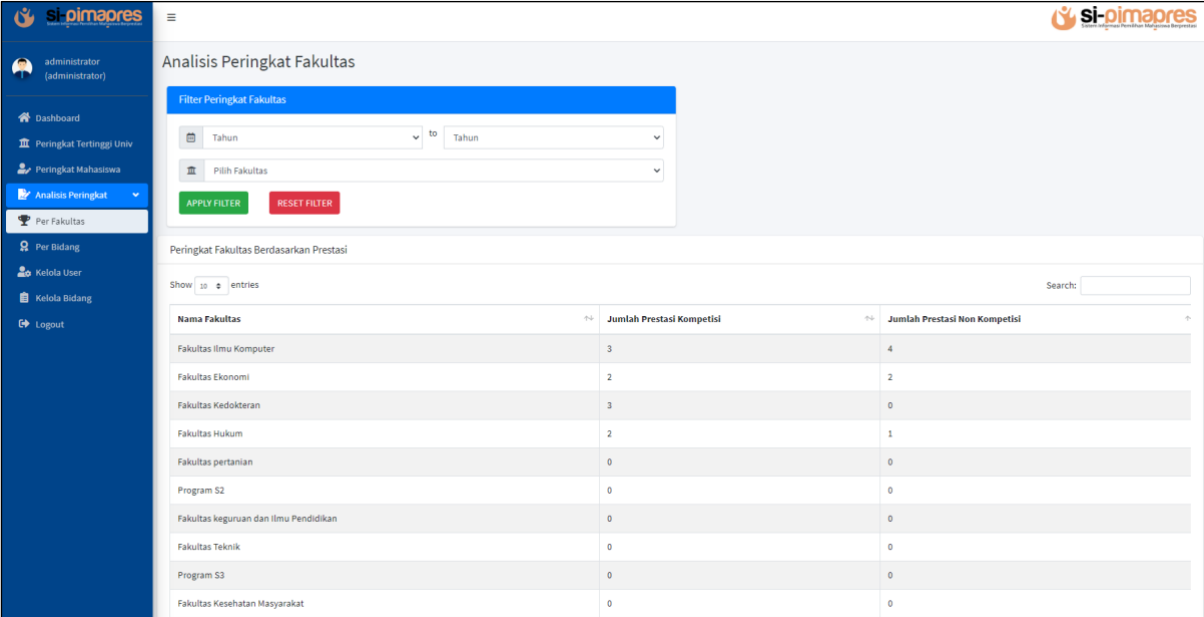


The screenshot displays the 'Peringkat Mahasiswa' web application. The interface features a sidebar menu on the left with the following items: 'administrator (administrator)', 'Dashboard', 'Peringkat Tertinggi Univ', 'Peringkat Mahasiswa' (highlighted), 'Analisis Peringkat', 'Kelola User', 'Kelola Bidang', and 'Logout'. The main content area is titled 'Peringkat Mahasiswa' and contains a 'Filter Peringkat Mahasiswa' section. This section has two dropdown menus: 'Tahun' and 'Pilih Fakultas', and two buttons: 'APPLY FILTER' (green) and 'RESET FILTER' (red). Below the filter section, there is a table titled 'Peringkat Mahasiswa dari Seluruh Fakultas'. The table has a search bar and a 'Show 10 entries' indicator. The table columns are 'No', 'NIM', 'Nama Mahasiswa', 'Fakultas', and 'Program Studi'. The table contains 10 rows of student data.

No	NIM	Nama Mahasiswa	Fakultas	Program Studi
1	09021181621024	Christofer Veremia	Fakultas Ilmu Komputer	Teknik Informatika (S1)
2	09021181621099	Rendy Wijaya	Fakultas Ilmu Komputer	Teknik Informatika (S1)
3	02021371621001	Mahasiswa FH1	Fakultas Hukum	Ilmu Hukum (S1)
4	01021371621002	Mahasiswa FE2	Fakultas Ekonomi	Manajemen (S1)
5	03021371621001	Mahasiswa FK1	Fakultas Kedokteran	Psikologi (S1)
6	03021371621002	Mahasiswa FK2	Fakultas Kedokteran	Psikologi (S1)
7	01021371621001	Mahasiswa FE1	Fakultas Ekonomi	Manajemen (S1)
8	02021371621002	Mahasiswa FH2	Fakultas Hukum	Ilmu Hukum (S1)
9	09021381621100	Syahrul	Fakultas Ilmu Komputer	Sistem Informasi (S1)
10	09021381621094	Yeremia	Fakultas Ilmu Komputer	Teknik Informatika (S1)

3.4 Analisis Peringkat Fakultas

Pada laman ini Administrator dapat melihat peringkat fakultas dengan total prestasi terbanyak baik prestasi non-kompetisi maupun prestasi kompetisi. Pada laman ini administrator dapat melakukan filtering pada kotak filtering dengan memasukkan tahun awal dan tahun akhir yang menjadi rentang filtering dan fakultas untuk memfokuskan terhadap fakultas mana yang akan ditampilkan.



Analisis Peringkat Fakultas

Filter Peringkat Fakultas

Tahun to Tahun

Pilih Fakultas

APPLY FILTER **RESET FILTER**

Peringkat Fakultas Berdasarkan Prestasi

Show 10 entries Search:

Nama Fakultas	Jumlah Prestasi Kompetisi	Jumlah Prestasi Non Kompetisi
Fakultas Ilmu Komputer	3	4
Fakultas Ekonomi	2	2
Fakultas Kedokteran	3	0
Fakultas Hukum	2	1
Fakultas pertanian	0	0
Program S2	0	0
Fakultas keguruan dan Ilmu Pendidikan	0	0
Fakultas Teknik	0	0
Program S3	0	0
Fakultas Kesehatan Masyarakat	0	0

3.5 Analisis Peringkat Bidang

Pada laman ini administrator dapat melihat peringkat bidang prestasi yang paling banyak dilaporkan melalui SIPIMAPRES. Pada laman ini juga administrasi dapat filtering data pada kotak filtering untuk melakukan berdasarkan tahun, jenis prestasi dan bidang prestasi yang ingin ditampilkan.

Analisis Peringkat Bidang

Filter Peringkat Bidang

Tahun: [Dropdown] to [Dropdown]

Pilih Jenis Prestasi: [Dropdown]

Pilih Bidang: [Dropdown]

APPLY FILTER RESET FILTER



Peringkat Berdasarkan Bidang

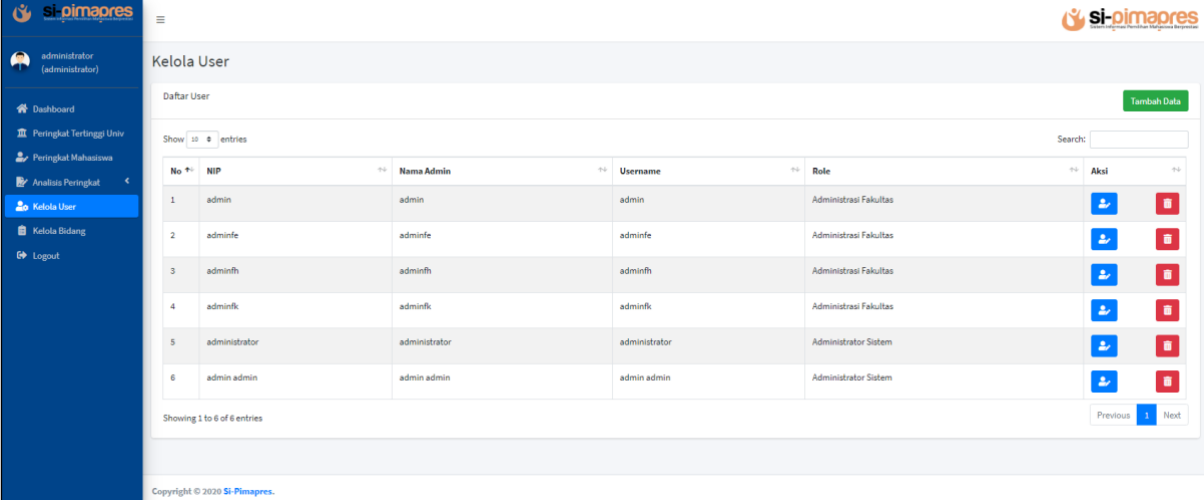
Show: 10 entries Search: [Input]













No	Bidang	Jumlah Prestasi
1	Ilmiah /Akademik /Penalaran	9
2	Pemakalah/Penyaji/Narasumber/Pemandu, Moderator Dalam Forum Ilmiah/ Seminar/ FGD/ Konferensi/ Lokakarya/Pelatihan	5
3	Wirausahawan (Entrepreneur)	1
4	Literatur berupa buku, artikel, karya tulis, cerpen, novel, lagu/hasil seni yang dipublikasikan/diterbitkan	1
5	Seni Budaya	1
6	Temuan Inovatif	0
7	Karya yang telah mendapatkan Hakl	0
8	Unit Kegiatan Mahasiswa	0
9	Keagamaan	0
10	Ketua/Koordinator Kepanitiaan	0

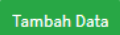
Showing 1 to 10 of 22 entries Previous 1 2 3 Next

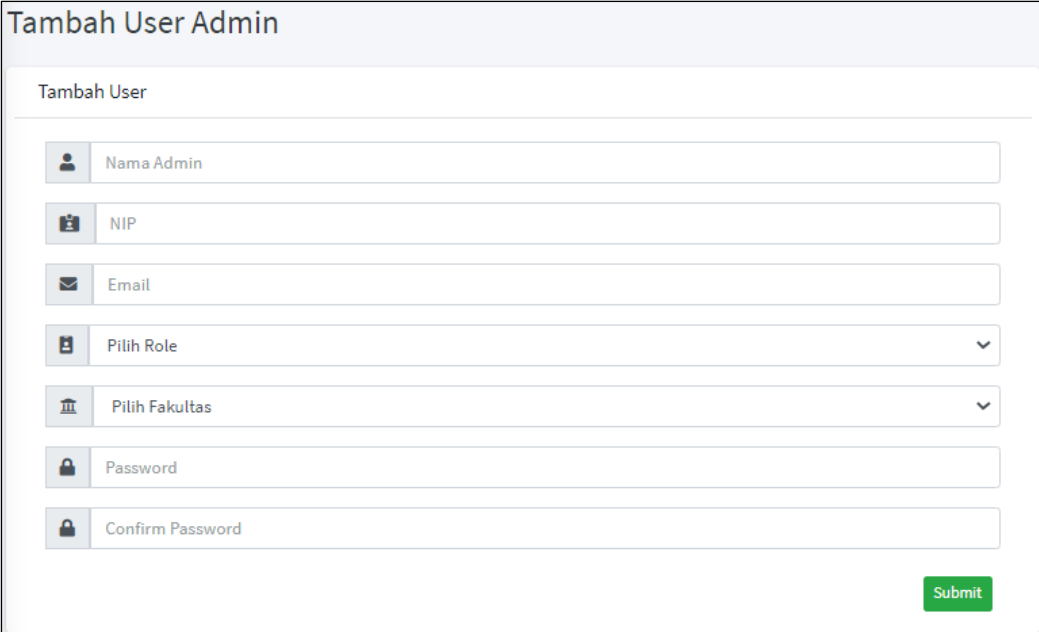
3.6 Kelola User

Pada laman Kelola user, pada laman ini administrator dapat melihat daftar user berupa admin fakultas, dan tiap data admin fakultas terdapat dua tombol berupa tombol edit data admin fakultas pada tombol  dan tombol hapus pengguna .




No	NIP	Nama Admin	Username	Role	Aksi
1	admin	admin	admin	Administrasi Fakultas	 
2	adminfe	adminfe	adminfe	Administrasi Fakultas	 
3	adminfh	adminfh	adminfh	Administrasi Fakultas	 
4	adminfk	adminfk	adminfk	Administrasi Fakultas	 
5	administrator	administrator	administrator	Administrator Sistem	 
6	admin admin	admin admin	admin admin	Administrator Sistem	 


Fitur pertama yang dapat dilakukan administrator pada laman ini adalah penambahan data, dengan menekan tombol  dan akan menampilkan form seperti berikut :





Tambah User Admin


Tambah User


 Nama Admin


 NIP


 Email

 Pilih Role


 Pilih Fakultas

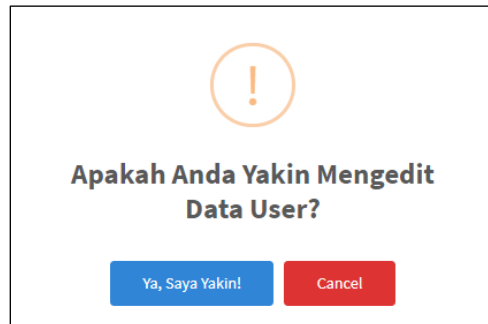
 Password


 Confirm Password

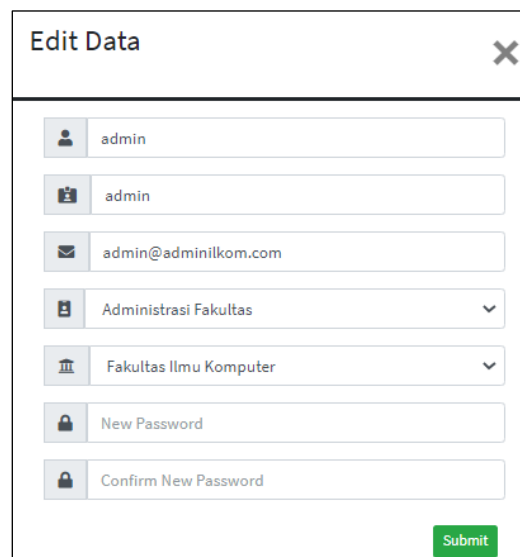


Administrator harus memasukkan data pengguna baru dan menekan tombol “SUBMIT” untuk mendaftarkan pengguna.

Lalu pada fitur edit pengguna dengan menekan tombol  maka akan menampilkan popup sebagai berikut:





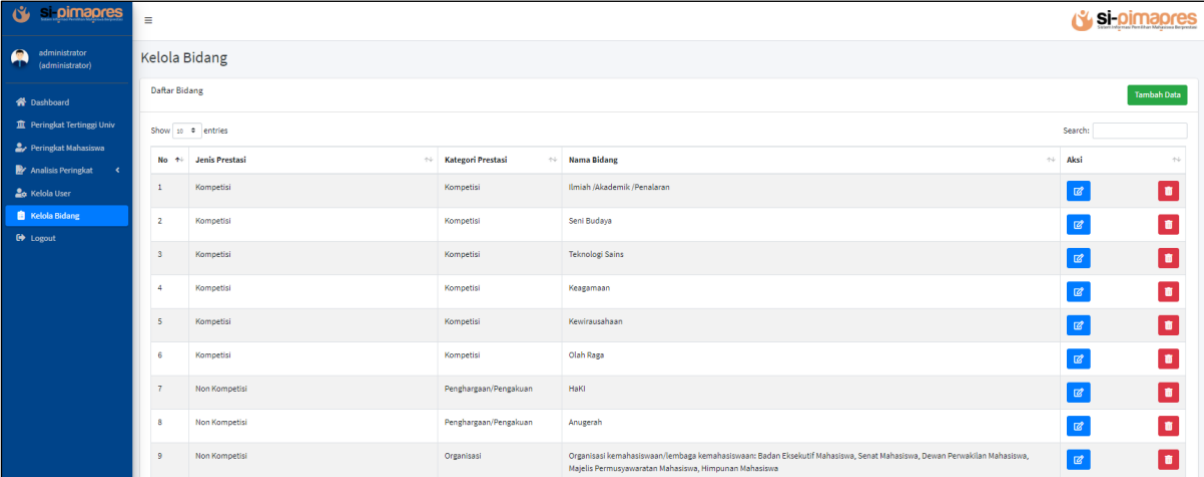
Dan jika administrator menekan tombol  maka akan menampilkan form sebagai berikut untuk melakukan edit data pengguna.





















An "Edit Data" form with a white background and a thin black border. The title "Edit Data" is in the top left corner, and a close button (X) is in the top right corner. The form contains several input fields, each with a small icon on the left: a user icon for the "admin" username field, a calendar icon for the "admin" date field, an envelope icon for the "admin@adminilkom.com" email field, a book icon for the "Administrasi Fakultas" dropdown menu, a building icon for the "Fakultas Ilmu Komputer" dropdown menu, a lock icon for the "New Password" field, and another lock icon for the "Confirm New Password" field. A green "Submit" button is located at the bottom right of the form.

3.7 Kelola Bidang

Pada laman ini administrator dapat melihat daftar bidang prestasi yang dapat dilaporkan oleh mahasiswa. Sama seperti laman sebelumnya, tiap field data terdapat tombol edit yang digambarkan dengan tombol  dan tombol hapus yang digambarkan dengan .

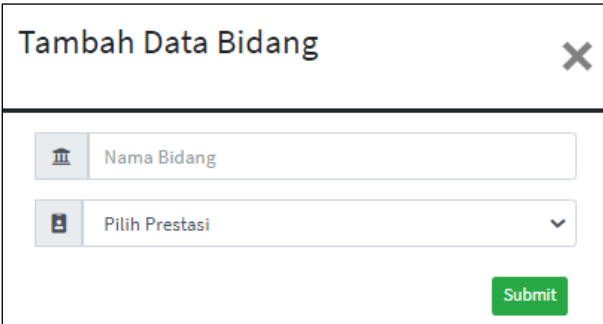


No	Jenis Prestasi	Kategori Prestasi	Nama Bidang	Aksi
1	Kompetisi	Kompetisi	Simiah/Akademik/Penalaran	 
2	Kompetisi	Kompetisi	Seni Budaya	 
3	Kompetisi	Kompetisi	Teknologi Sains	 
4	Kompetisi	Kompetisi	Keagamaan	 
5	Kompetisi	Kompetisi	Kewirausahaan	 
6	Kompetisi	Kompetisi	Olah Raga	 
7	Non Kompetisi	Penghargaan/Pengakuan	Hakl	 
8	Non Kompetisi	Penghargaan/Pengakuan	Anugerah	 
9	Non Kompetisi	Organisasi	Organisasi kemahasiswaan/ lembaga kemahasiswaan: Badan Eksekutif Mahasiswa, Senat Mahasiswa, Dewan Perwakilan Mahasiswa, Majelis Permusyawaratan Mahasiswa, Himpunan Mahasiswa	 

Fitur pertama pada laman ini adalah penambahan bidang dengan menekan tombol

Tambah Data

dan akan menampilkan form penambahan data sebagai berikut:




Tambah Data Bidang

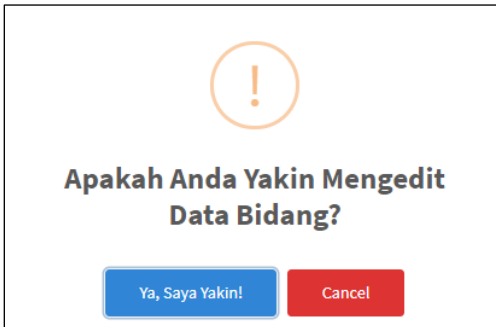
 Nama Bidang


 Pilih Prestasi

Submit

Administrator harus memasukkan data berupa nama bidang, dan jalur perolehan prestasi.

Kemudian fitur edit data dengan menekan tombol  maka akan menampilkan pop-up berupa konfirmasi pengeditan data :





Apakah Anda Yakin Mengedit Data Bidang?

Ya, Saya Yakin! Cancel

Dan jika administrator melakukan konfirmasi maka akan menampilkan form sebagai berikut :



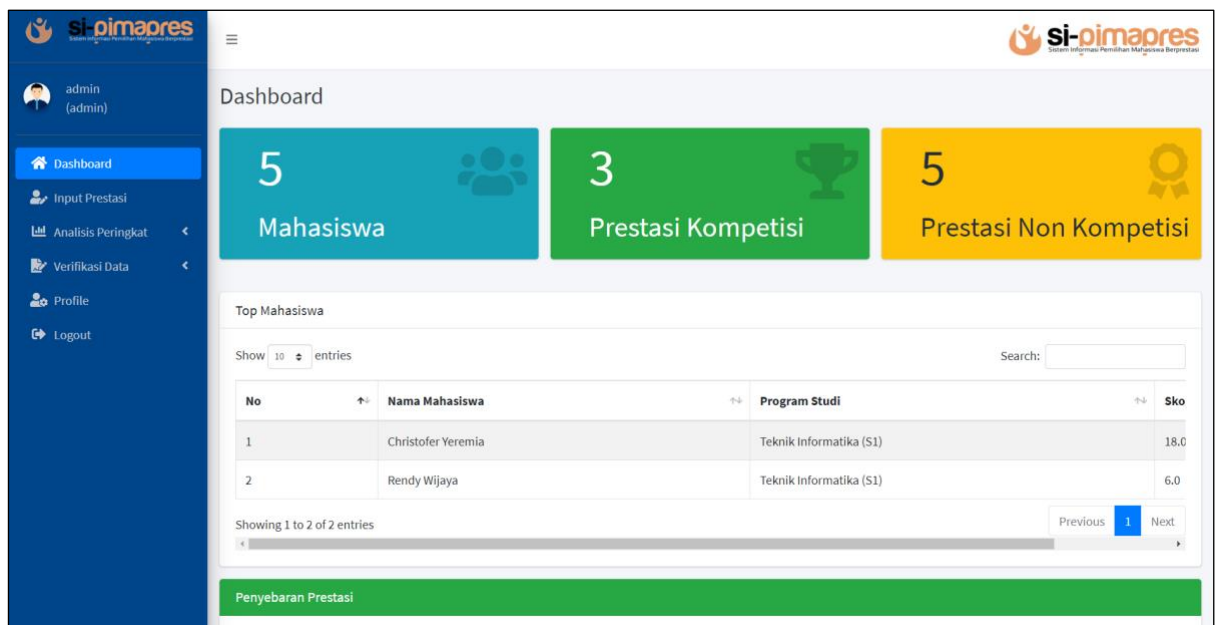
The image shows a web form titled "Edit Data Bidang". It features two input fields. The first field has a building icon and the text "Ilmiah /Akademik /Penalaran". The second field has a trophy icon, the text "Kompetisi", and a small downward arrow indicating a dropdown menu. A green "Submit" button is located at the bottom right of the form.

Dan untuk menyimpan data yang di edit, tinggal menekan tombol “submit”.

4 ROLE USER : ADMIN FAKULTAS

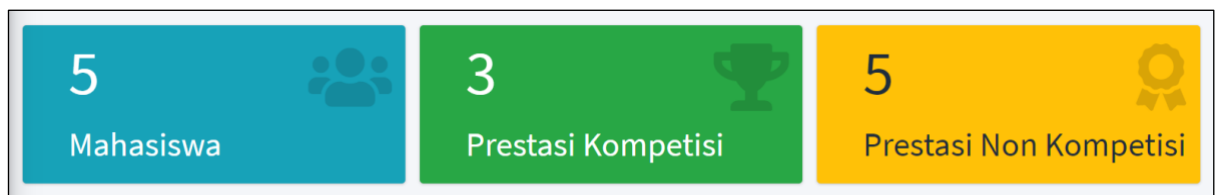
4.1 Dashboard

Setelah melakukan login pada laman SIPIMAPRES sebagai admin fakultas, akan diperlihatkan pada laman **Dashboard** sipimapres sebagai berikut :



Pada halaman **Dashboard** terdapat beberapa fitur yaitu :

1. Widget pendataan secara umum



Menampilkan data berupa total mahasiswa pada fakultas yang bersangkutan pada kotak berwarna biru. Menampilkan total prestasi kompetisi pada fakultas yang bersangkutan dan telah terdaftar pada SIPIMAPRES pada kotak berwarna hijau. Menampilkan total prestasi non-kompetisi pada fakultas yang bersangkutan dan telah terdaftar pada SIPIMAPRES pada kotak berwarna kuning. Keseluruhan data yang ditampilkan adalah data pada tahun berjalan.

2. Top Mahasiswa

Menampilkan mahasiswa peringkat teratas dalam pengumpulan prestasi pada fakultas yang bersangkutan.

Top Mahasiswa			
Show 10 entries		Search: <input type="text"/>	
No	Nama Mahasiswa	Program Studi	Skor
1	Christofer Yerima	Teknik Informatika (S1)	18.0
2	Rendy Wijaya	Teknik Informatika (S1)	6.0
Showing 1 to 2 of 2 entries			Previous 1 Next

3. Penyebaran prestasi berdasarkan jurusan

Menunjukkan statistik jumlah prestasi yang telah dicapai oleh mahasiswa pada fakultas yang bersangkutan dan dibagi lagi berdasarkan jurusan pada fakultas tersebut. Statistiknya akan menampilkan jumlah prestasi baik prestasi kompetisi dan non kompetisi.



4.2 Input Prestasi

Pada laman ini akan ditampilkan data mahasiswa berdasarkan fakultas yang bersangkutan. Fungsi laman ini adalah untuk memasukkan prestasi mahasiswa yang bersangkutan baik itu prestasi kompetisi maupun non kompetisi.

Prestasi Mahasiswa

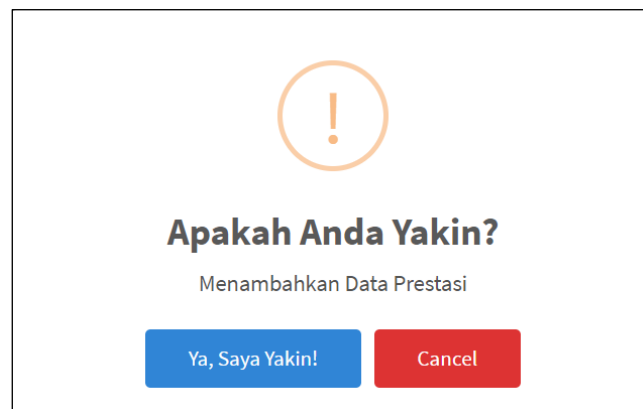
Data Mahasiswa

Show 10 entries Search:

No	NIM	Nama	Program Studi	Aksi
1	09021181621024	Christofer Yeremia	Teknik Informatika (S1)	Input Data
2	09021381621094	Yeremia	Teknik Informatika (S1)	Input Data
3	09021181621099	Rendy Wijaya	Teknik Informatika (S1)	Input Data
4	09021181621011	Rendy Wijaya	Teknik Informatika (S1)	Input Data
5	09021381621100	Syahrul	Sistem Informasi (S1)	Input Data










Showing 1 to 5 of 5 entries Previous 1 Next

Untuk memasukkan prestasi mahasiswa, silahkan tekan tombol Input data pada mahasiswa yang bersangkutan.



Tekan tombol “Ya, Saya Yakin!” apabila ingin lanjut dan tekan “Cancel” jika ingin membatalkan.

Detail Mahasiswa

	Christofer Yerima
	09021181621024
	Teknik Informatika (S1)
	Fakultas Ilmu Komputer
	cyerima58@gmail.com
	4.00
	081273318752
	Pilih Prestasi 

Tambah Prestasi

Setelah menekan tombol “Ya, Saya Yakin !”, akan tampil *pop up* seperti gambar diatas, kemudian lakukan pemilihan jenis prestasi (Kompetisi / Non-Kompetisi) sesuai dengan prestasi mahasiswa yang bersangkutan. Setelah memilih jenis prestasi maka tekan tombol Tambah Prestasi.

Tambah Prestasi Kompetisi

Data Mahasiswa

Christofer Yeremia

09021181621024

Data Prestasi Kompetisi

Judul Perlombaan

Penyelenggara

Tahun

Pilih Bidang

Pilih Kategori

Tingkat

Jumlah Peserta

Pencapaian

Jumlah Penghargaan

Link Berita

Choose file

Browse

*Maksimal Ukuran Gambar : 1024kb dengan Maksimal Resolusi : (1024x768)

Submit

Gambar diatas merupakan tampilan apabila jenis yang prestasi yang dipilih merupakan kompetisi.

Tambah Prestasi Kompetisi

Data Mahasiswa

Christofer Yeremia

09021181621024

Data Prestasi Non Kompetisi

Judul Perlombaan

Penyelenggara

Tahun

Pilih Bidang

Pilih Kategori

Peran / Pengakuan

Pilih Tingkat

Jumlah Peserta

Jumlah Penghargaan

Link Berita

Choose file

Browse

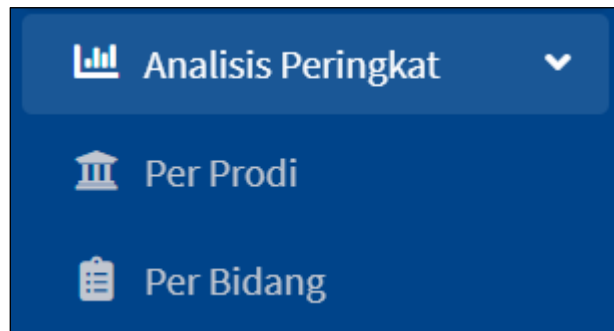
*Maksimal Ukuran Gambar : 1024kb dengan Maksimal Resolusi : (1024x768)

Submit

Gambar diatas merupakan tampilan apabila jenis yang prestasi yang dipilih merupakan non kompetisi. Apabila data prestasi sudah selesai diisi, maka tekan tombol Submit untuk memasukkan data prestasi mahasiswa.

4.3 Analisis Peringkat

Pada Menu analisis peringkat akan dibagi menjadi dua yaitu : Per Prodi dan Per Bidang. Laman analisis peringkat bertujuan untuk menampilkan peringkat prestasi berdasarkan prodi dan bidang prestasi.





4.3.1 Analisis Peringkat Per Prodi



Pada menu analisis peringkat per prodi ada fitur filter peringkat fakultas berdasarkan rentang tahun dan prodi, apabila filter tersebut tidak dipilih, maka data yang akan ditampilkan berdasarkan rentang tahun berjalan dan keseluruhan prodi. Dibawah ini merupakan tampilan filter peringkat fakultas dan tabel peringkat prodi berdasarkan prestasi :



Analisis Peringkat Prodi

Filter Peringkat Fakultas

 Tahun 

to

 Tahun 

 Pilih Prodi 

APPLY FILTER

RESET FILTER

Peringkat Prodi Berdasarkan Prestasi			
Show 10 entries		Search:	
Nama Prodi	Jumlah Prestasi Kompetisi	Jumlah Prestasi Non Kompetisi	Total
Teknik Informatika (S1)	3	5	8
Sistem Informasi (S1)	0	0	0
Teknik Komputer dan Jaringan (S0/D3)	0	0	0
Teknik Informatika (Kelas Bilingual S1)	0	0	0
Sistem Informasi (Kelas Bilingual S1)	0	0	0
Manajemen Informatika (S0/D3)	0	0	0
Sistem Komputer (S1)	0	0	0
Sistem Informasi (Kelas Profesional S1)	0	0	0
Komputerisasi Akuntansi (S0/D3)	0	0	0
Sistem Komputer (Kelas Profesional S1)	0	0	0
Showing 1 to 10 of 11 entries			
		Previous 1 2 Next	

Gambar diatas merupakan peringkat prodi berdasarkan prestasi kompetisi dan non kompetisi.

Peringkat Prodi Berdasarkan Mahasiswa Berprestasi	
Show 10 entries	
Search:	
Nama Prodi	Jumlah Mahasiswa
Teknik Informatika (S1)	2
Teknik Informatika (Kelas Bilingual S1)	0
Sistem Komputer (S1)	0
Sistem Komputer (Kelas Profesional S1)	0
Sistem Informasi (S1)	0
Sistem Informasi (Kelas Bilingual S1)	0
Sistem Informasi (Kelas Profesional S1)	0
Teknik Komputer (S0/D3)	0
Teknik Komputer dan Jaringan (S0/D3)	0
Manajemen Informatika (S0/D3)	0
Showing 1 to 10 of 11 entries	
Previous 1 2 Next	


Gambar diatas merupakan peringkat prodi berdasarkan mahasiswa berprestasi.


4.3.2 Analisis Peringkat Per Bidang


Pada bagian atas analisis peringkat per bidang ada fitur filter peringkat fakultas berdasarkan rentang tahun, jenis prestasi (Kompetisi / Non Kompetisi) dan bidang, apabila filter tersebut tidak dipilih, maka data yang akan ditampilkan berdasarkan rentang tahun berjalan, keseluruhan jenis prestasi dan bidang. Dibawah ini merupakan tampilan filter peringkat Bidang dan tabel peringkat berdasarkan bidang :

Analisis Peringkat Bidang

Filter Peringkat Bidang

 Tahun to

 Pilih Jenis Prestasi

 Pilih Bidang

APPLY FILTER

RESET FILTER

Peringkat Berdasarkan Bidang		
Show 10 entries		Search: <input type="text"/>
No	Bidang	Jumlah Prestasi
1	Pemakalah/Penyaji/Narasumber/Pemandu, Moderator Dalam Forum Ilmiah/ Seminar/ FGD/ Konferensi/ Lokakarya/Pelatihan	3
2	Ilmiah /Akademik /Penalaran	2
3	Seni Budaya	1
4	Wirausahawan (Entrepreneur)	1
5	Literatur berupa buku, artikel, karya tulis, cerpen, novel, lagu/hasil seni yang dipublikasikan/diterbitkan	1
6	Anugerah	0
7	Produk di bidang seni/olah raga/ teknologi	0
8	Badan Semi Otonom	0
9	HaKI	0
10	Teknologi Sains	0

Showing 1 to 10 of 22 entries

Previous123Next

Gambar diatas merupakan peringkat bidang berdasarkan jumlah prestasi pada bidang tersebut.

4.4 Verifikasi Data

Pada menu verifikasi data akan dibagi menjadi dua yaitu : Prestasi Kompetisi dan Prestasi Non Kompetisi. Laman verifikasi data bertujuan untuk melakukan verifikasi prestasi yang dimasukkan oleh mahasiswa, tujuan proses verifikasi ini adalah menjamin bahwa data prestasi yang dimasukkan oleh mahasiswa adalah benar dan bukan data fiktif atau data yang tidak sesuai.



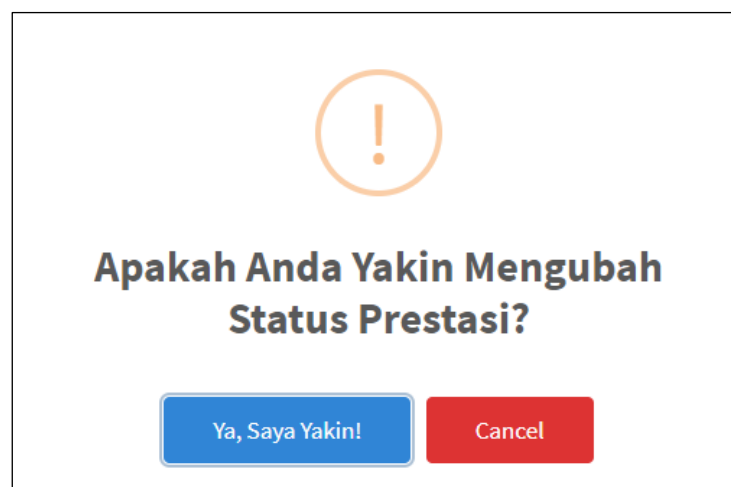
Ada 3 Status verifikasi data yang tersedia pada fitur verifikasi data yaitu : Sedang diverifikasi, Diterima dan Ditolak. Sedang diverifikasi merupakan data yang belum diverifikasi oleh admin fakultas. Apabila data prestasi dimasukkan oleh admin fakultas, maka status default dari data prestasi tersebut yaitu diterima, sedangkan apabila data prestasi dimasukkan oleh mahasiswa, maka status default dari data prestasi tersebut yaitu Sedang diverifikasi.

Apabila data prestasi adalah benar maka status prestasi yang seharusnya dimasukkan yaitu Diterima dan apabila data prestasi yang dimasukkan adalah tidak benar maka status prestasi yang seharusnya dimasukkan yaitu Ditolak.

Verifikasi Data Prestasi Kompetisi							
Data Mahasiswa							
Show 10 entries				Search: <input type="text"/>			
No	NIM	Nama	Program Studi	Judul Lomba	Penyelenggara	Status	Aksi
1	09021181621024	Christofer Yeremia	Teknik Informatika (S1)	Lomba Melukis	Fasilkom	Sedang diverifikasi	<button>Ubah Status</button>
2	09021181621024	Christofer Yeremia	Teknik Informatika (S1)	Coding	Pemerintah SUMSEL	Sedang diverifikasi	<button>Ubah Status</button>
3	09021181621024	Christofer Yeremia	Teknik Informatika (S1)	test1	test2	Sedang diverifikasi	<button>Ubah Status</button>
4	09021381621094	Yeremia	Teknik Informatika (S1)	test	test	Sedang diverifikasi	<button>Ubah Status</button>
5	09021381621094	Yeremia	Teknik Informatika (S1)	test	test	Sedang diverifikasi	<button>Ubah Status</button>
6	09021381621094	Yeremia	Teknik Informatika (S1)	test1	test1	Sedang diverifikasi	<button>Ubah Status</button>
7	09021381621094	Yeremia	Teknik Informatika (S1)	test112	test112	Sedang diverifikasi	<button>Ubah Status</button>
8	09021381621094	Yeremia	Teknik Informatika (S1)	test12	test12	Sedang diverifikasi	<button>Ubah Status</button>
9	09021381621094	Yeremia	Teknik Informatika (S1)	test112	test112	Sedang diverifikasi	<button>Ubah Status</button>
10	09021381621094	Yeremia	Teknik Informatika (S1)	test123	test123	Sedang diverifikasi	<button>Ubah Status</button>

Gambar diatas merupakan tampilan laman verifikasi data prestasi kompetisi


Jika akan mengubah status data prestasi kompetisi yang ada, silahkan tekan tombol Ubah Status pada data prestasi yang bersangkutan, sehingga akan muncul *pop up* seperti dibawah ini :



Tekan tombol “Ya, Saya Yakin!” apabila ingin lanjut dan tekan “Cancel” jika ingin membatalkan.

Verifikasi Data Prestasi Kompetisi

Detail Data Prestasi

Nama Mahasiswa	Christofer Yeremia
NIM	09021181621024
Judul Perlombaan	Lomba Melukis
Bidang	Teknologi Sains
Penyelenggara	Fasilkom
Kategori	Individu
Pencapaian	Juara 1
Tahun	2020
Tingkat	Provinsi
Link Berita	www.fasilkom.com
Bukti Prestasi	
Status	Sedang diverifikasi

Submit

Silahkan pilih status verifikasi data sesuai dengan data prestasi yang bersangkutan, kemudian tekan submit. Berikut gambar diatas merupakan tampilan laman verifikasi data prestasi non kompetisi

Verifikasi Data Prestasi Non Kompetisi

Data Mahasiswa

Show 10 entries


Search:

No	NIM	Nama	Program Studi	Kegiatan	Penyelenggara	Status	Aksi
1	09021181621024	Christofer Yeremia	Teknik Informatika (S1)	Lomba Melukis	Pemerintah SUMSEL	Sedang diverifikasi	Ubah Status
2	09021181621024	Christofer Yeremia	Teknik Informatika (S1)	Lomba Karya Tulis	Dikti	Sedang diverifikasi	Ubah Status
3	09021181621024	Christofer Yeremia	Teknik Informatika (S1)	Lomba Karya Tulis	Dikti	Sedang diverifikasi	Ubah Status
4	09021181621024	Christofer Yeremia	Teknik Informatika (S1)	Lomba Karya Tulis	Dikti	Sedang diverifikasi	Ubah Status
5	09021181621024	Christofer Yeremia	Teknik Informatika (S1)	Lari	Pemerintah SUMSEL	Sedang diverifikasi	Ubah Status
6	09021181621024	Christofer Yeremia	Teknik Informatika (S1)	Coding	Pemerintah SUMSEL	Sedang diverifikasi	Ubah Status
7	09021181621024	Christofer Yeremia	Teknik Informatika (S1)	Lomba Renang	Pemerintah SUMSEL	Sedang diverifikasi	Ubah Status
8	09021181621024	Christofer Yeremia	Teknik Informatika (S1)	Lari	Pemerintah SUMSEL	Sedang diverifikasi	Ubah Status
9	09021181621024	Christofer Yeremia	Teknik Informatika (S1)	Coding	Pemerintah SUMSEL	Sedang diverifikasi	Ubah Status
10	09021181621024	Christofer Yeremia	Teknik Informatika (S1)	test1	test2	Sedang diverifikasi	Ubah Status

Jika akan mengubah status data prestasi non kompetisi yang ada, silahkan tekan tombol Ubah Status pada data prestasi yang bersangkutan, sehingga akan muncul *pop up* seperti dibawah ini :



Tekan tombol “Ya, Saya Yakin!” apabila ingin lanjut dan tekan “Cancel” jika ingin membatalkan.

Verifikasi Data Prestasi Non Kompetisi	
Detail Data Prestasi	
Nama Mahasiswa	Christofer Yeremia
NIM	09021181621024
Kegiatan	Lomba Melukis
Peran	
Penyelenggara	Pemerintah SUMSEL
Tahun	2019
Kategori	Individu
Tingkat	Regional
Link Berita	www.sumsel.com
Bukti Prestasi	
Status	<div>Sedang diverifikasi</div>
<div>Submit</div>	

Silahkan pilih status verifikasi data sesuai dengan data prestasi yang bersangkutan, kemudian tekan submit.

4.5 Profile

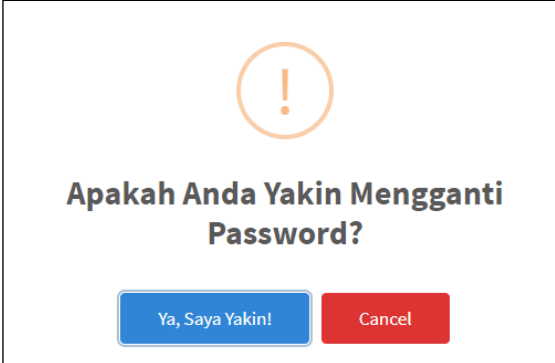
Pada laman profile akan menampilkan data admin fakultas yang bersangkutan, dan juga terdapat fitur ubah password yang dapat digunakan dengan menekan tombol "Change Password".



The screenshot shows a 'Profile' page. On the left is a placeholder for a user profile picture. To the right, under the heading 'Detail Data', is a table of user information. A 'Change Password' button is located in the top right corner of the profile section.

Detail Data	
Nama	admin
ID Pegawai	admin
Fakultas	Fakultas Ilmu Komputer
Email	admin@adminikom.com
No. Telp	081112345678

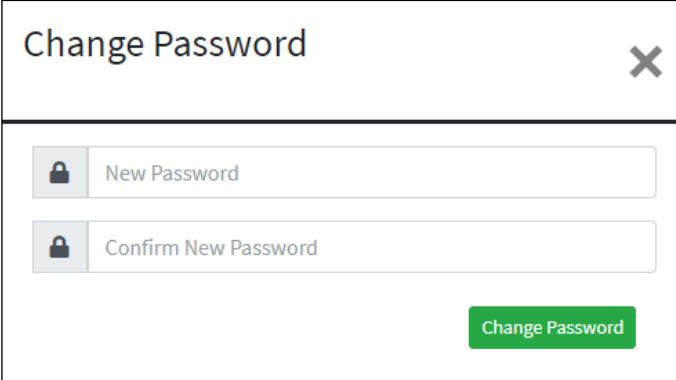
Berikut tampilan pada saat user admin fakultas menekan tombol "Change Password" :



A confirmation dialog box with a yellow warning icon at the top. The text inside asks 'Apakah Anda Yakin Mengganti Password?'. At the bottom, there are two buttons: 'Ya, Saya Yakin!' (Yes, I am sure!) and 'Cancel'.

Tekan tombol "Ya, Saya Yakin!" apabila ingin lanjut dan tekan "Cancel" jika ingin membatalkan.

Setelah menekan tombol "Ya, Saya Yakin !" akan muncul *pop up* seperti gambar diatas. Setelah memasukkan password dan konfirmasi password kemudian tekan tombol "Change Password".



A 'Change Password' dialog box with a close button (X) in the top right corner. It contains two input fields, each with a lock icon on the left: 'New Password' and 'Confirm New Password'. A green 'Change Password' button is located at the bottom right.

4.6 Logout

Jika user admin fakultas selesai melakukan tugasnya maka dapat menekan tombol “Logout” kemudian sistem otomatis akan mengeluarkan pengguna dan kembali ke halaman login.

