

Developed by CS.KIM

아무튼 필요했음

# 휴가 계산기 사용 방법

# 이 기본 화면 소개

### 휴가 계산기

#### 휴가 추가

연차 발생일

08/25/2025

대체휴가 수동 입력

08/25/2025

일수

1

추가

추가

내보내기

불러오기

#### 남은 기간

0%  
남은 0 / 0

0  
대체휴가

#### 캘린더

08/25/2025 이동

August 2025

today < >

Sun	Mon	Tue	Wed	Thu	Fri	Sat
27	28	29	30	31	1	2
3	4	5	6	7	8	9
10	11	12	13	14	15	16
17	18	19	20	21	22	23

#### 사용 기간

발생 연차 발생 대휴 사용 연차 사용 대휴

발생 연차 리스트

PC 및 태블릿의 기본 화면 입니다.

# 이 | 기본 화면 소개

휴가 계산기

사용 방법

휴가 추가

연차 발생일

08/25/2025

대체휴가 수동 입력

08/25/2025

일수

1

추가

추가

내보내기

불러오기

캘린더

08/25/2025

이동

August 2025

today

<

>

Sun	Mon	Tue	Wed	Thu	Fri	Sat
27	28	29	30	31	1	2
3	4	5	6	7	8	9
10	11	12	13	14	15	16

2025년 08월 25일 서비스 정식 시작

모바일의 기본 화면 입니다.

# 02

# 연차 및 대체 휴가 추가

휴가 계산기

사용 방법

휴가 추가

연차 발생일

08/25/2025

대체휴가 수동 입력

08/25/2025

일수

1

추가

추가

내보내기

불러오기

캘린더

08/25/2025

이동

August 2025

today

<

>

Sun	Mon	Tue	Wed	Thu	Fri	Sat
27	28	29	30	31	1	2
3	4	5	6	7	8	9
10	11	12	13	14	15	16

2025년 08월 25일 서비스 정식 시작

연차 및 대체 휴가 추가 할 수 있는 항목

연차 발생 날짜 선택 및 연차 개수 기입 후  
추가 버튼으로 입력.

대체 휴가 (주말이 아닌 경우) 수동 입력 후  
추가 버튼으로 입력.

DSE

# 02

# 연차 및 대체 휴가 추가

휴가 계산기

사용 방법

휴가 추가

연차 발생일

08/25/2025

대체휴가 수동 입력

08/25/2025

August 2025

Su

Mo

Tu

We

Th

Fr

Sa

27

28

29

30

31

1

2

3

4

5

6

7

8

9

10

11

12

13

14

15

16

17

18

19

20

21

22

23

24

25

26

27

28

29

30

31

1

2

3

4

5

6

Clear

Today

이동

Sun	Mon	Tue	Wed	Thu	Fri	Sat
27	28	29	30	31	1	2
3	4	5	6	7	8	9
10	11	12	13	14	15	16

2025년 08월 25일 서비스 정식 시작



예시) 2024년 08월 25일 입사.

- 연차 발생일 2025년 8월 25일 선택
- 연차 발생 개수 입력
  - 예시) 일수 : 15일
- 연차 입력 아래 "추가 버튼" 입력
  - 주의
    - 좌측 "추가 버튼" : 연차 추가
    - 우측 "추가 버튼" : 대휴 추가

# 02

# 연차 및 대체 휴가 추가

휴가 계산기

사용 방법

휴가 추가

연차 발생일

08/25/2025

대체휴가 수동 입력

08/25/2025

일수

추가

내보내기

캘린더

August 2025

Su

Mo

Tu

We

Th

Fr

Sa

27

28

29

30

31

1

2

3

4

5

6

7

8

9

10

11

12

13

14

15

16

17

18

19

20

21

22

23

24

25

26

27

28

29

30

31

1

2

3

4

5

6

Clear

Today

Sun	Mon	Tue	Wed	Thu	Fri	Sat
27	28	29	30	31	1	2
3	4	5	6	7	8	9
10	11	12	13	14	15	16

2025년 08월 25일 서비스 정식 시작

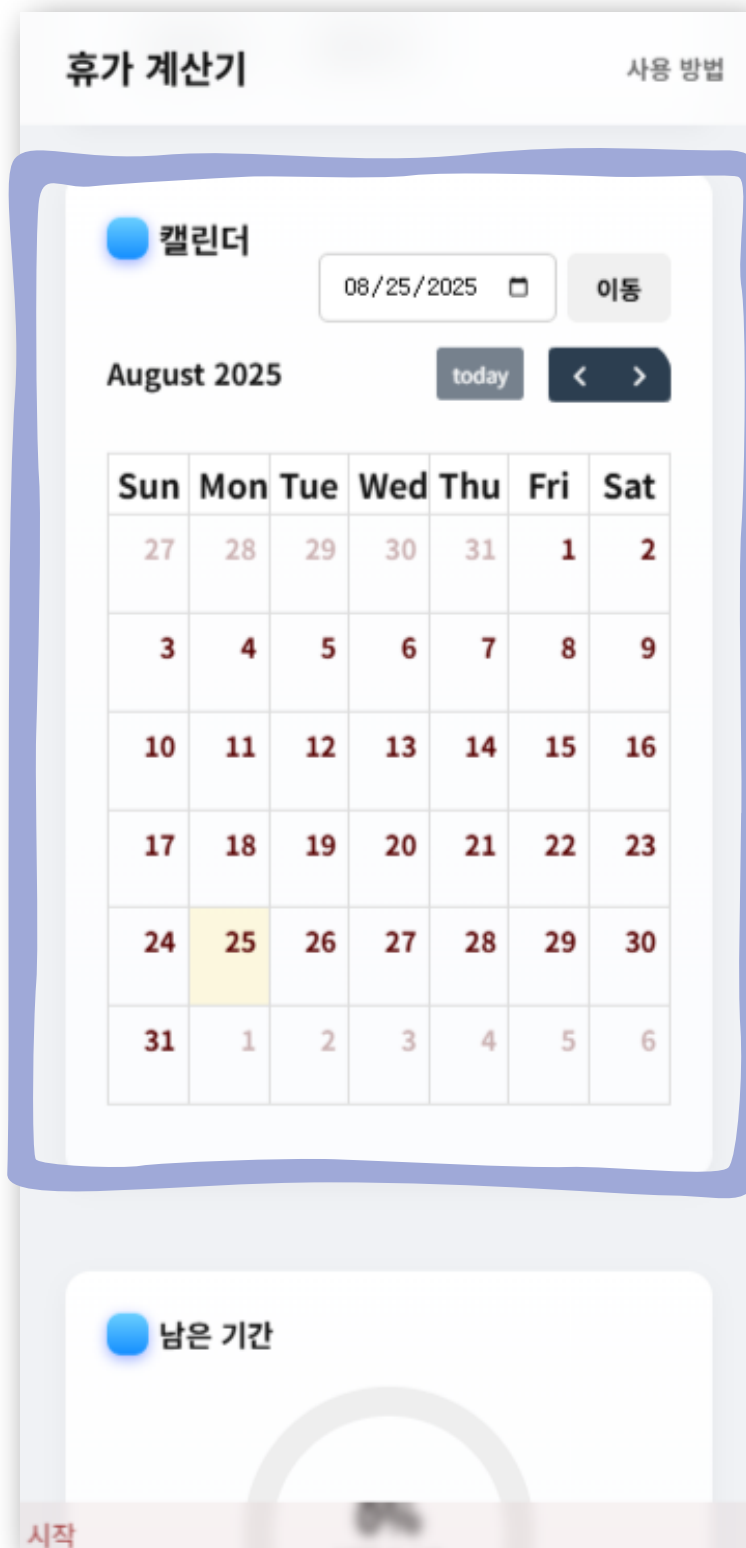


예시) 2025년 08월 25일 대체 휴가 발생

- 대휴 발생일 2025년 8월 25일 선택
- 연차 입력 아래 "추가 버튼" 입력
  - 주의
    - 좌측 "추가 버튼" : 연차 추가
    - 우측 "추가 버튼" : 대휴 추가

## 02

# 연차 및 대체 휴가 추가

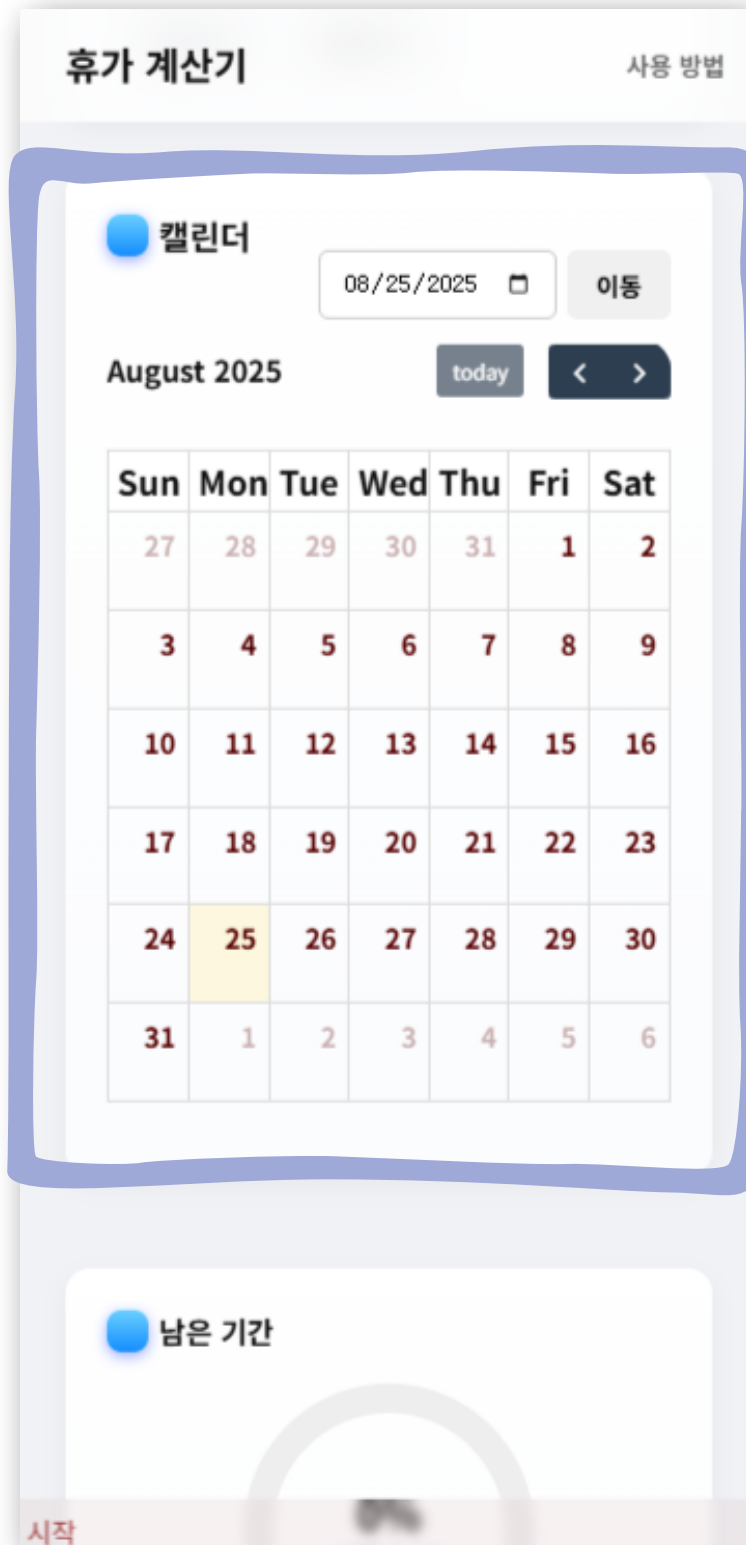


캘린더 이동 방법

- 상단 날짜 선택 칸에서 지정 후 이동 가능
- 상단 "TODAY" 버튼 선택으로 이동 가능
- 상단 "좌우 버튼" 으로 월 단위 이동 가능

## 02

# 연차 및 대체 휴가 추가



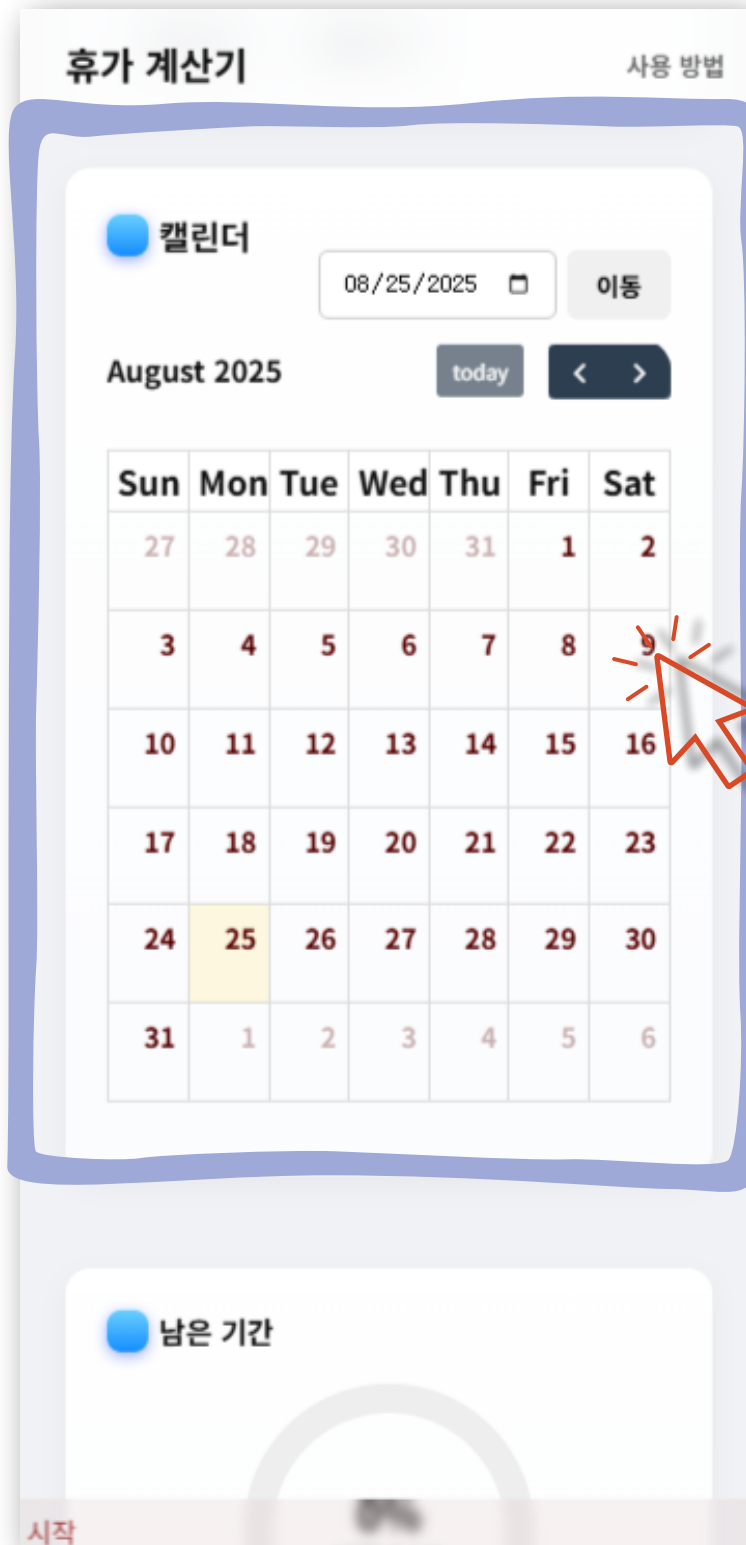
캘린더 사용 방법

- 캘린더의 주말 날짜 선택 시 대체 휴가 자동 추가
- 캘린더의 평일 날짜 선택 시 휴가 사용



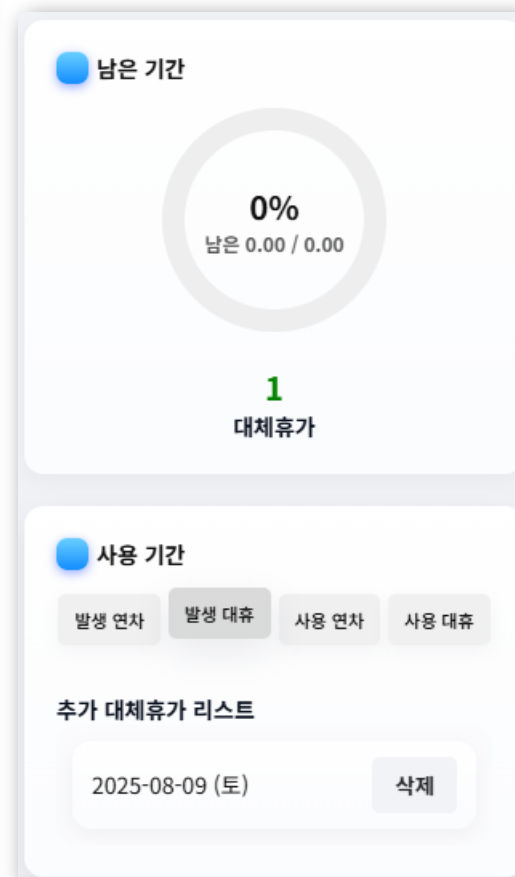
# 02

# 연차 및 대체 휴가 추가



예시) 대체휴가 추가 방법

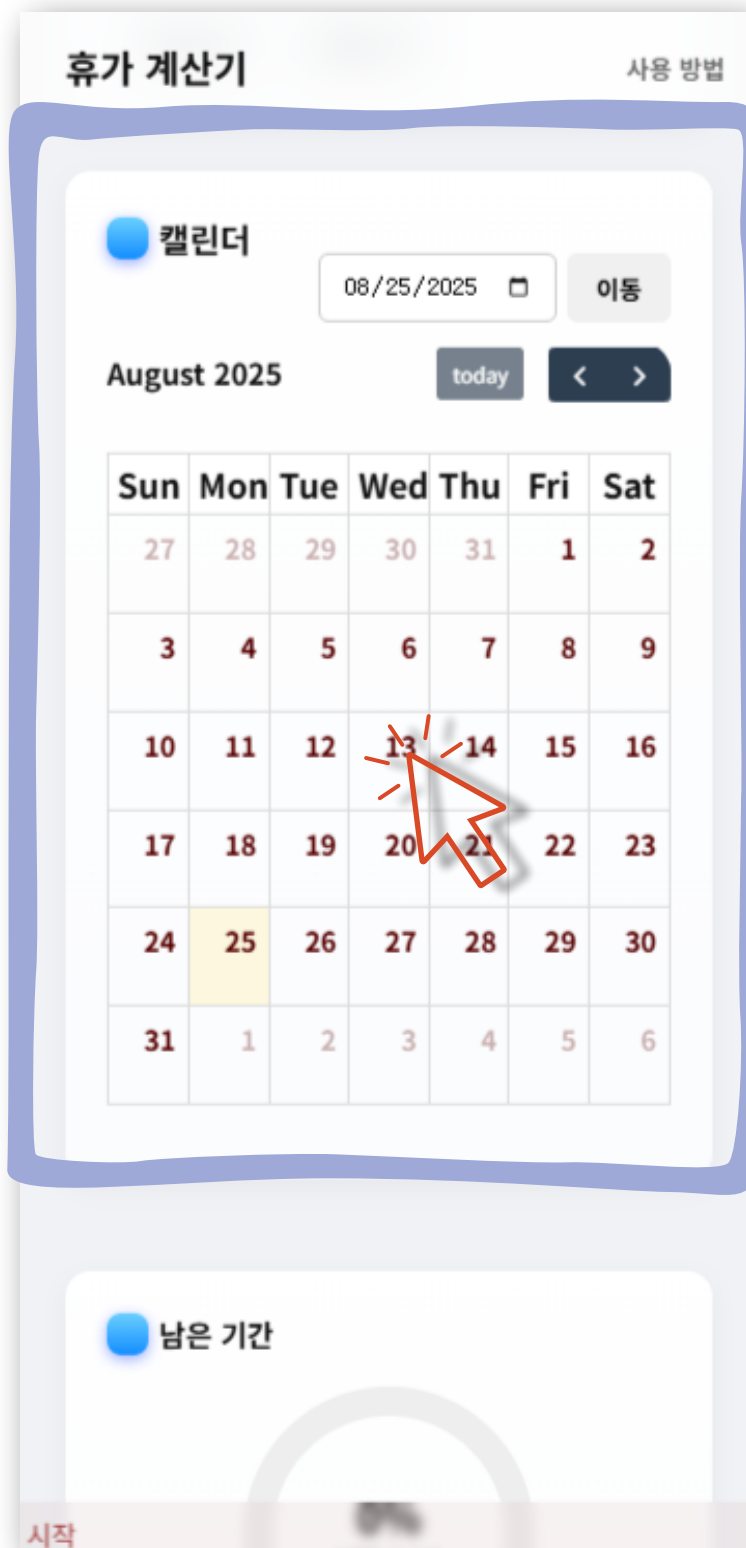
- 가정) 2025년 08월 09일 출장
- 2025년 08월 09일 선택



- 하단 남은 기간 항목에서 남은 대체 휴가 확인 가능
- 하단 사용 기간 항목에서 "발생 대휴" 선택 후 추가 날짜 확인 및 삭제 가능

## 02

# 연차 및 대체 휴가 추가



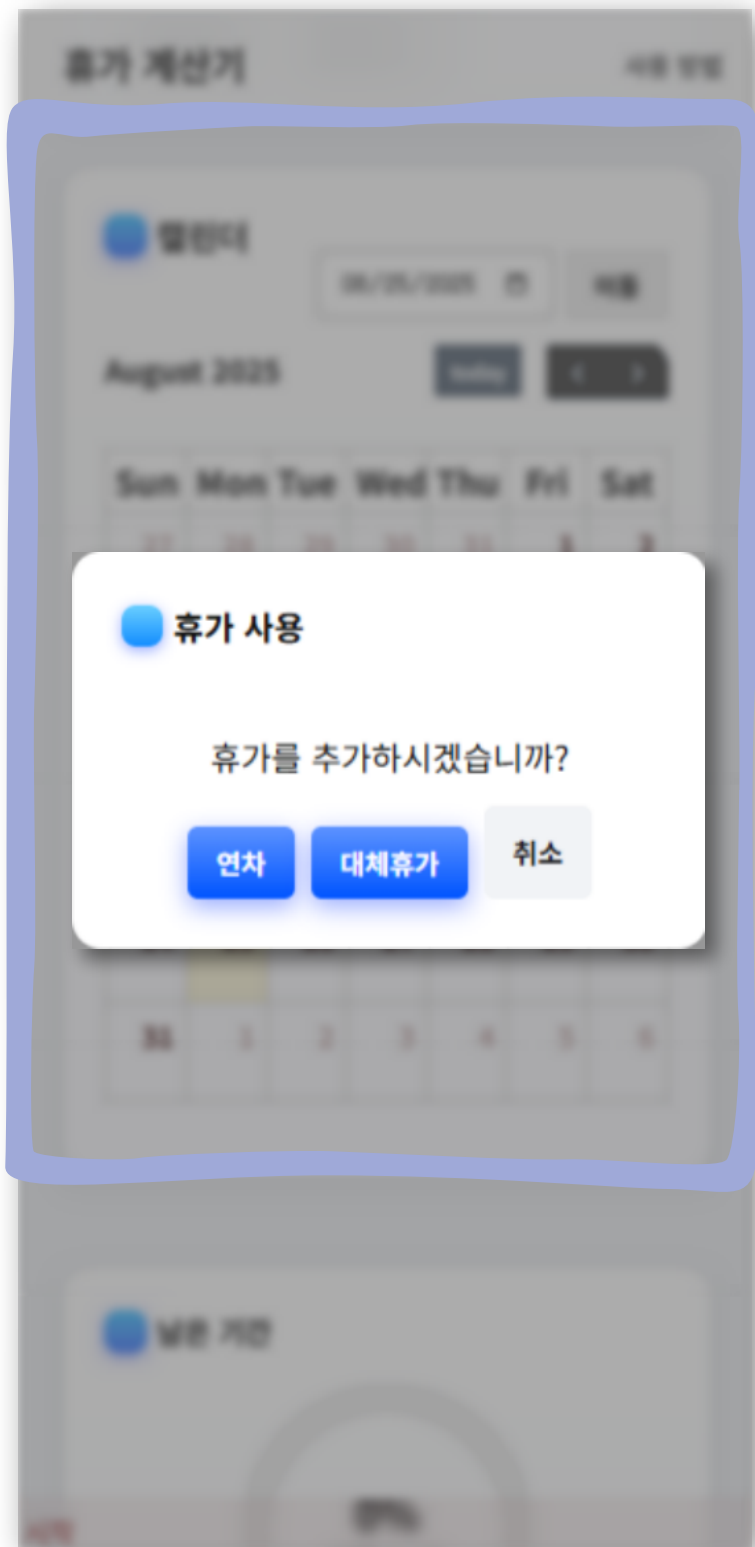
예시) 사용 휴가 추가 방법

- 가정) 2025년 08월 13일 반차 사용
- 2025년 08월 13일 선택
  - 선택 시 휴가 종류 팝업 생성

다음 페이지에서 계속

## 02

# 연차 및 대체 휴가 추가



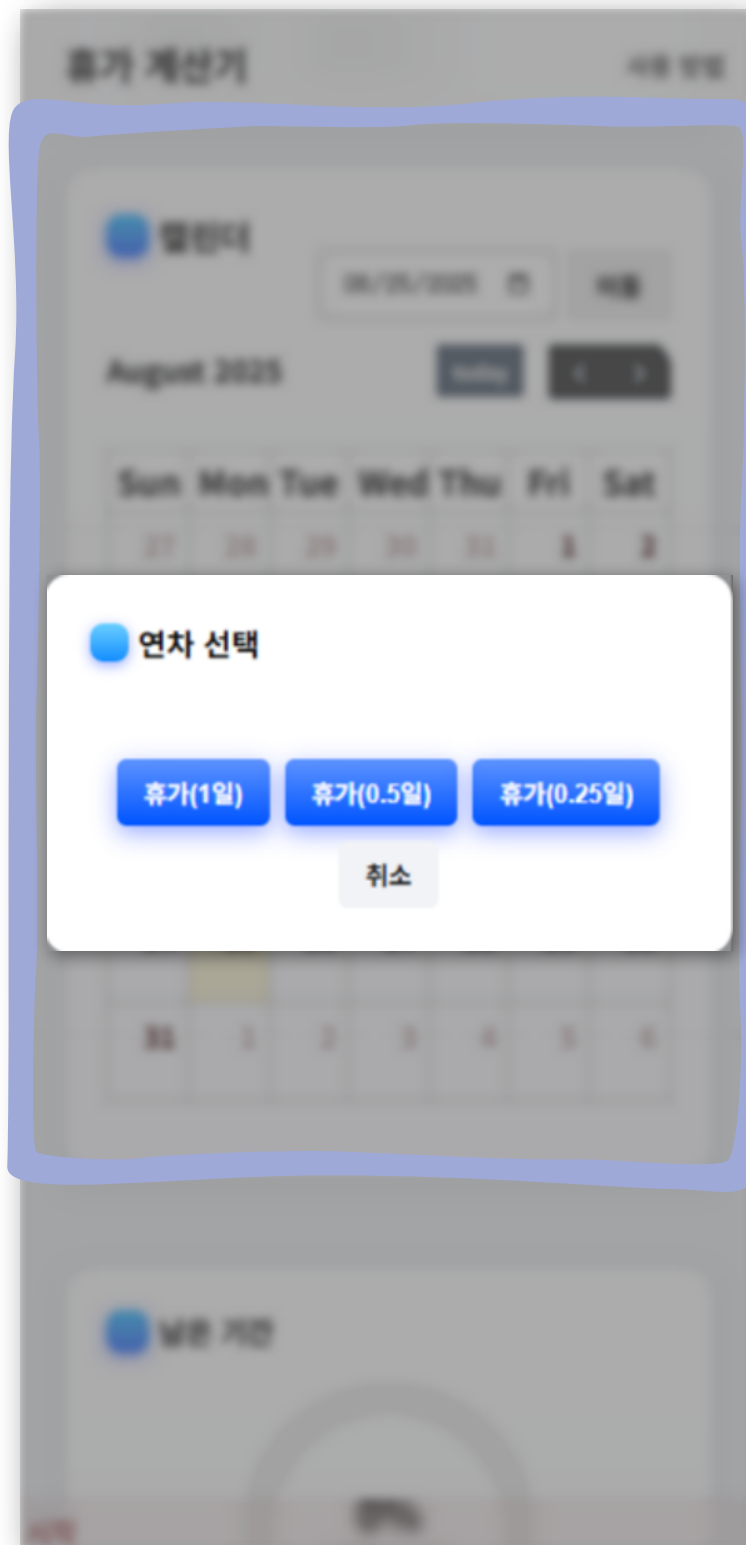
예시) 사용 휴가 추가 방법

- 연차 선택
  - 선택 시 연차 종류 팝업 생성

다음 페이지에서 계속

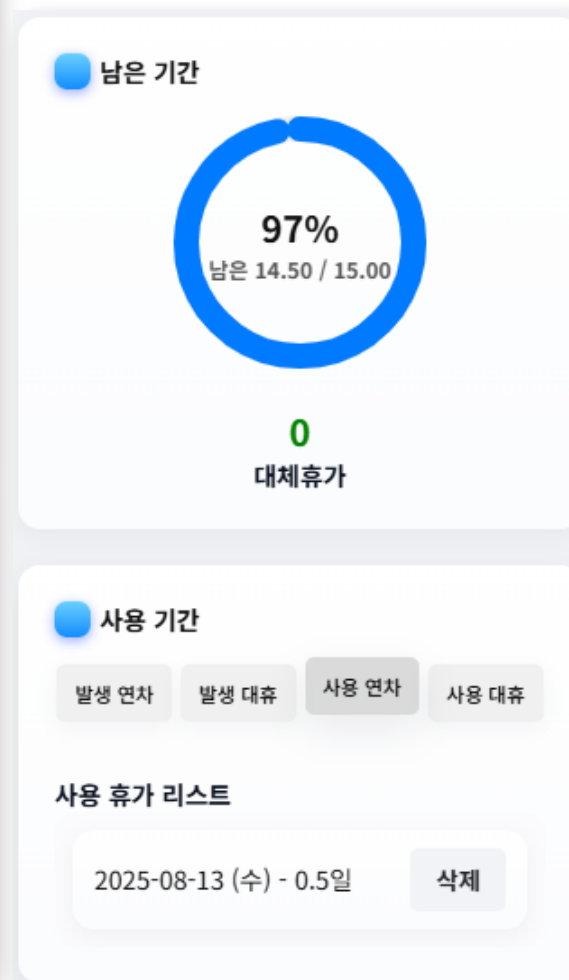
## 02

# 연차 및 대체 휴가 추가



예시) 사용 휴가 추가 방법

- 휴가(0.5일) 선택



- 하단 남은 기간 항목에서 남은 연차 확인 가능
- 하단 사용 기간 항목에서 "사용 연차" 선택 후 추가 날짜 확인 및 삭제 가능